

# Анализ заведений общепита Москвы

Гарнец АА 18.04.2022г

КУАЮ  
Много  
КУШАЮ  
Вкусно



МакДоставка®

# Задача проекта

Вы решили открыть небольшое кафе в Москве. Оно оригинальное - гостей должны обслуживать роботы. Проект многообещающий, но дорогой. Вместе с партнёрами вы решились обратиться к инвесторам. Их интересует текущее положение дел на рынке - сможете ли вы снискать популярность на долгое время, когда все зеваки насмотрятся на роботов-официантов?

# Общие выводы по исследованию

По результатам анализа можно сделать следующие выводы:

1. По типу распространенности:

- Кафе - самый распространенный тип объекта
- Буфет, закусочная и кулинария - самые малочисленные заведения.

2. Сетевых мест гораздо меньше несетевых.

- 41% всех предприятий быстрого питания - сетевые
- лишь 22% кафе - сетевые
- Менее 5% баров, буфетов и столовых - сетевые

3. Для сетевых мест характерно большое количество заведений с малым количеством посадочных мест

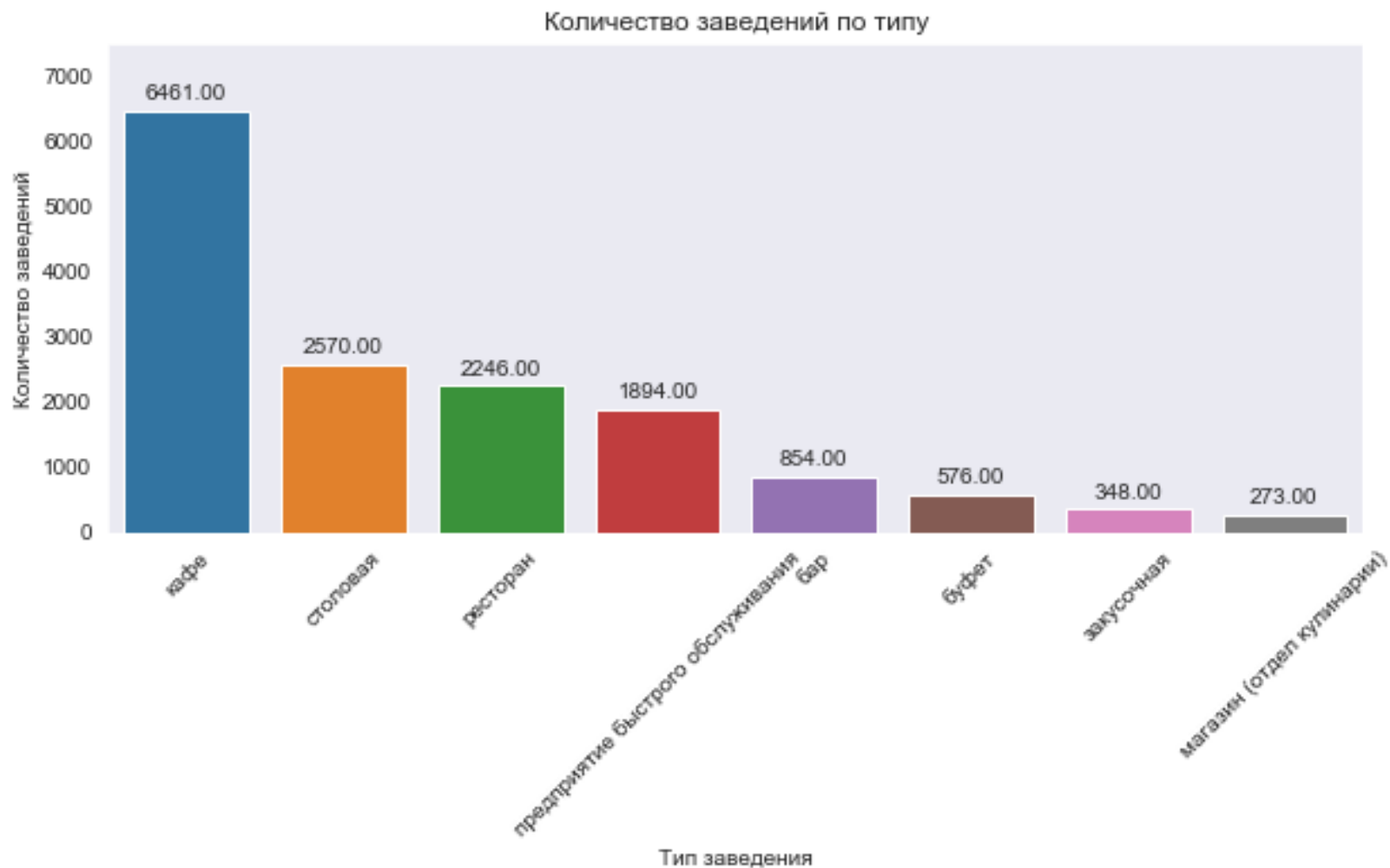
4. Среднее количество мест в сетевых кафе - 45, в несетевых 35

5. В столовой самое большое среднее количество посадочных мест

7. Рассмотрев топ 200 улиц с большим количеством объектов питания, можно заметить, что распределение посадочных мест похоже на нормальное, со средним значением 60 мест.

18.04.2022г

# Виды объектов общественного питания

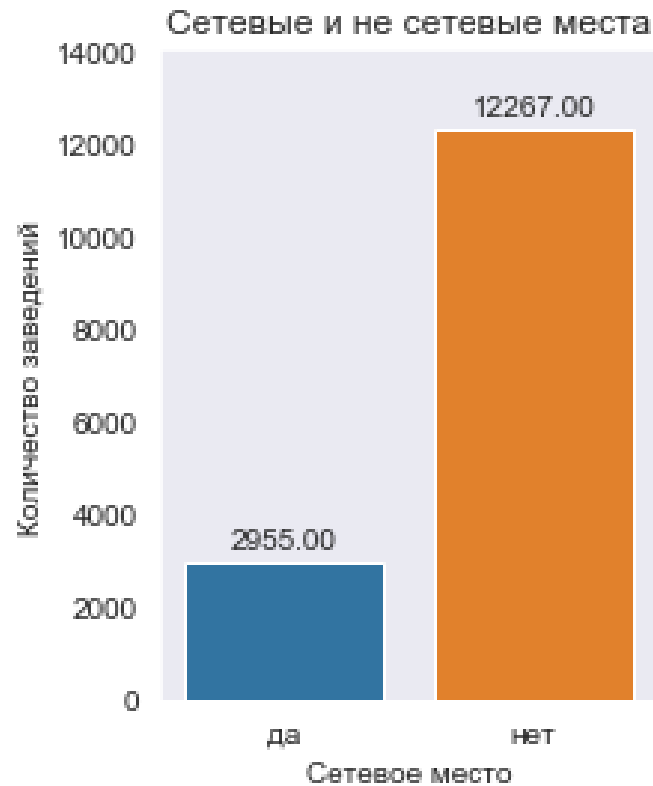


Кафе - самый распространенный тип объекта.

Буфет, закусочная и кулинария - самые малочисленные заведения.

18.04.2022г

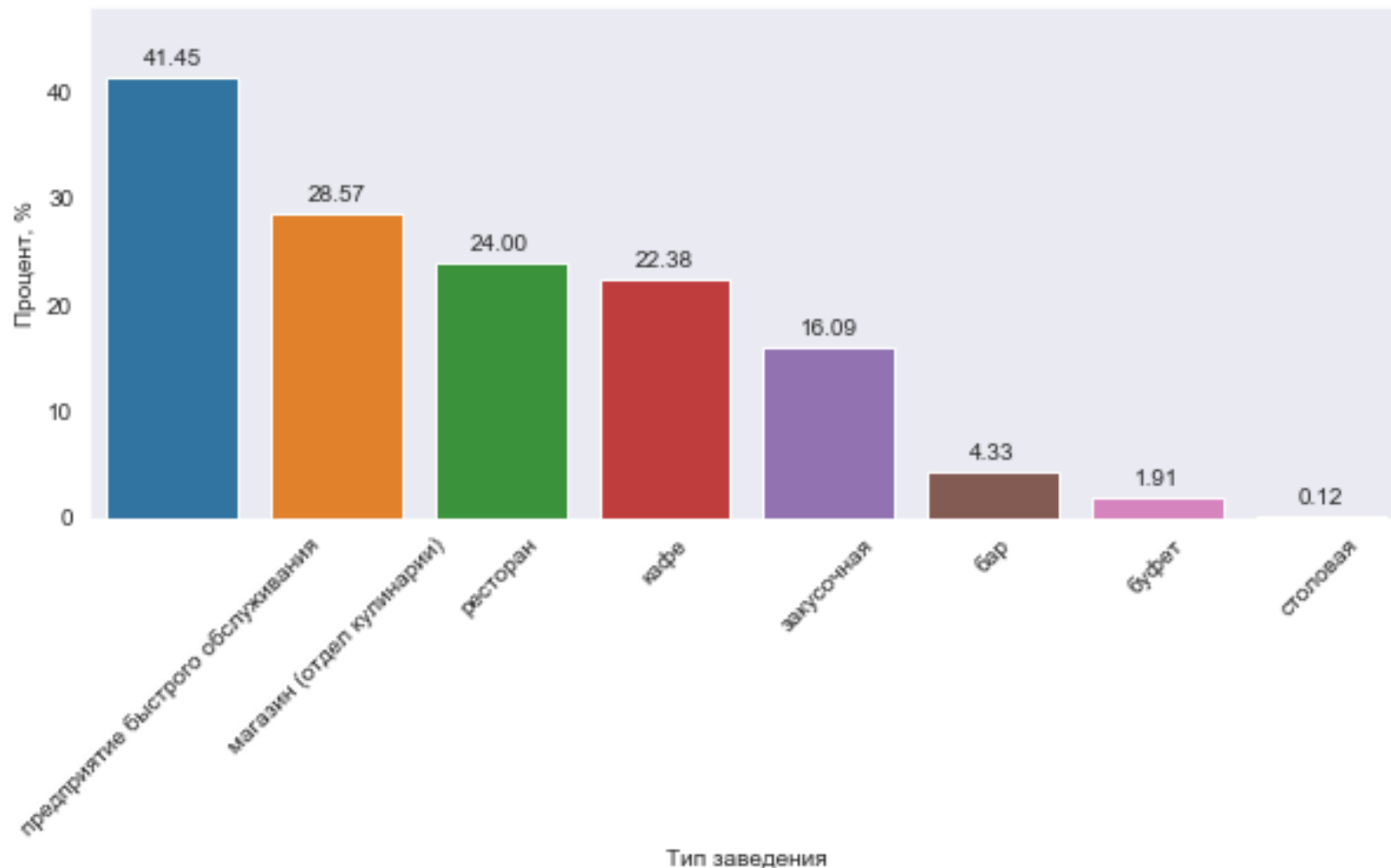
# Сетевые и несетевые места



Сетевых мест гораздо меньше несетевых.

# Сетевые и несетевые места

Процент сетевых мест от общего количества



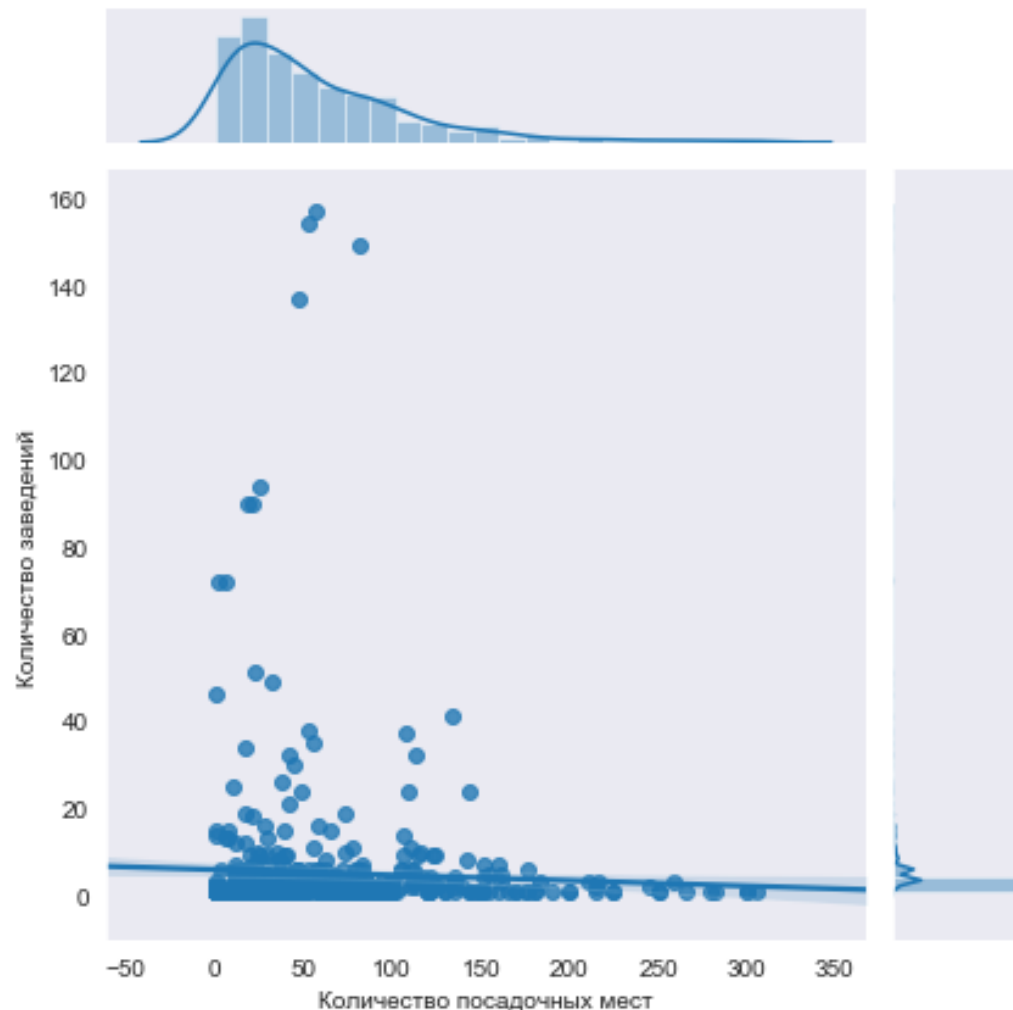
41% всех предприятий  
быстрого питания -  
сетевые

22% кафе - сетевые

Менее 5% баров, буфетов  
и столовых - сетевые

18.04.2022г

# Что характерно для сетевых заведений

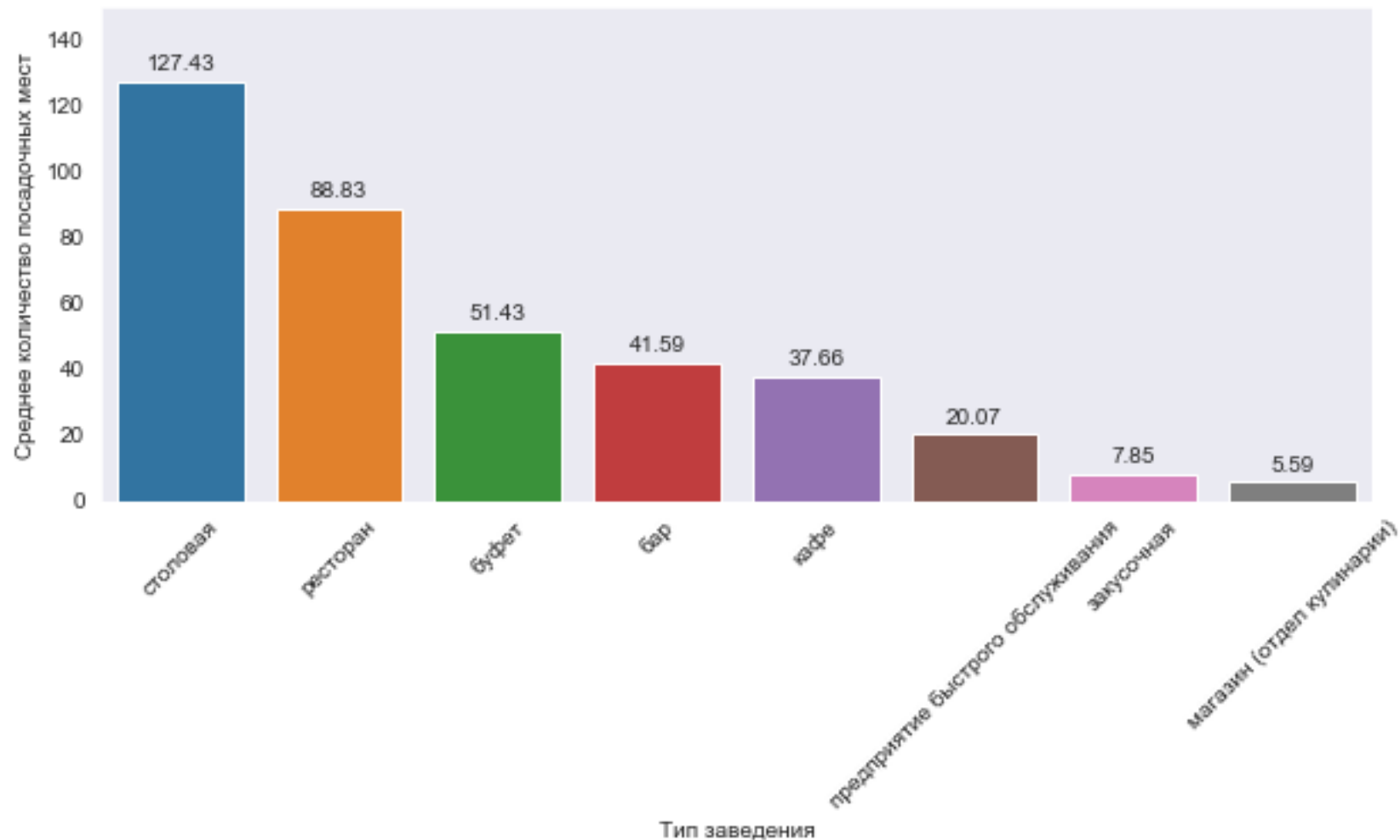


Для сетевых мест  
характерно большое  
количество заведений с  
малым количеством  
посадочных мест

Среднее количество  
мест в сетевых кафе - 45, в  
несетевых 35

# Среднее количество посадочных мест

Среднее количество посадочных мест по типам заведения

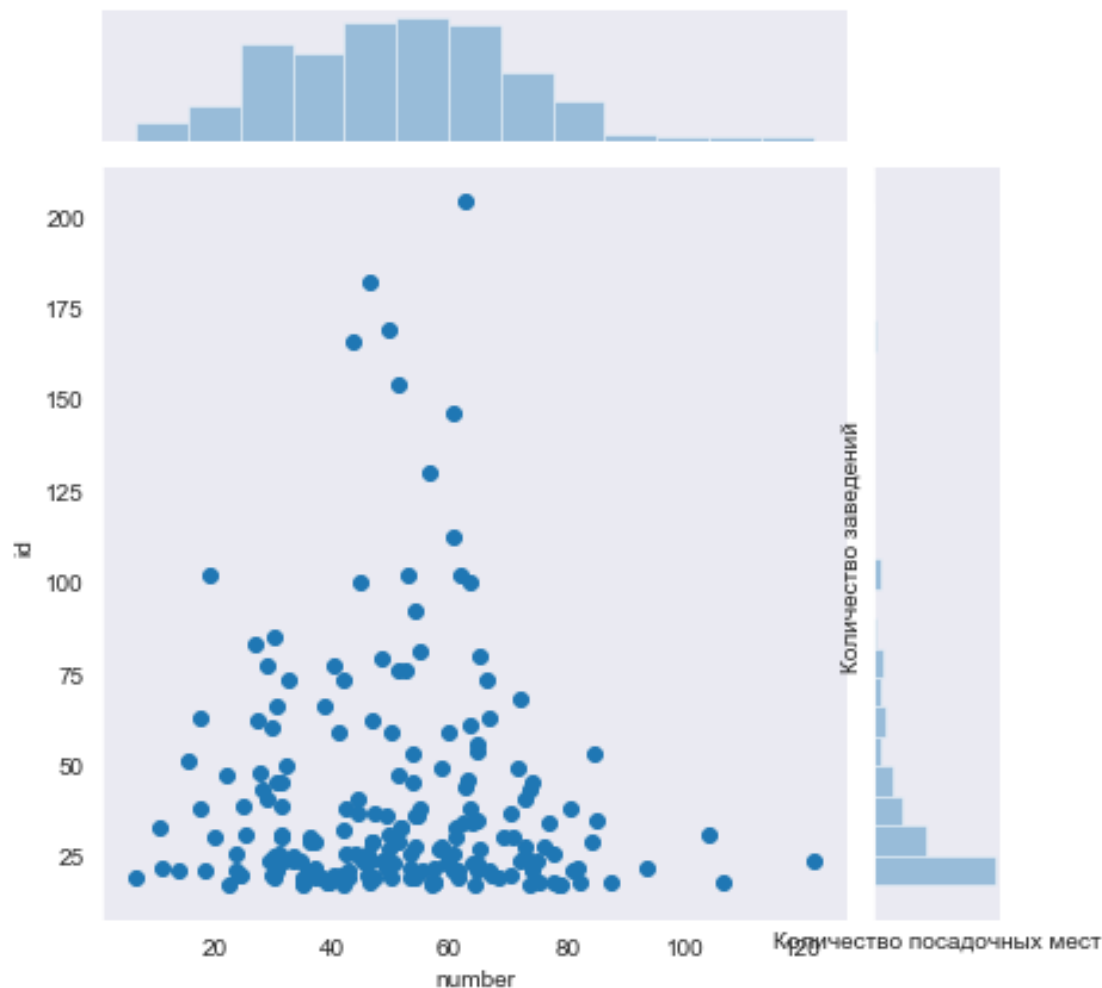


В столовой  
самое  
большое  
среднее  
количество  
посадочных  
мест

18.04.2022г



# Распределение количества посадочных мест



Рассмотрев топ 200 улиц с большим количеством объектов питания, можно заметить, что распределение посадочных мест похоже на нормальное, со средним значением 60 мест.

18.04.2022г

# Рекомендация

**Конкуренция среди кафе, самая большая, из-за их количества. Но, идея с роботами интересная и может привлечь клиентов своей эксклюзивностью. Расположив кафе на одной из крупных улиц, с большим количеством конкурентов, оно будет выгодно выделяться и привлекать много клиентов)**