



**Secretaría
de Transporte**
Ministerio de Economía

**SEGURIDAD
VIAL**

Manual SINALIC

Dirección Nacional de Licencias de
Conducir y Antecedentes de Tránsito.

INTRODUCCIÓN

La Dirección del Sistema Nacional de Licencias de Conducir entrega el presente instructivo como material de apoyo al usuario Sistema Nacional de Licencias de Conducir (SINALIC), a fin de aportar una guía respecto de la gestión del Sistema.

1.- Destinatarios:

El sistema está destinado a los Centros Emisores de Licencias (CEL's) pertenecientes a organismos Jurisdiccionales (Provinciales o Municipales), que se encuentren certificados y habilitados a emitir la Licencia Nacional de Conducir.

2.- Consideraciones Generales:

El SINALIC consiste en un Sistema que registra todas las Licencias de Conducir otorgadas por los diferentes CEL's. Dentro del marco de las Leyes Nacionales 24.449 y 26.363 sus decretos reglamentarios y Disposición ANSV Nro. 207/09.

3.- Tipos de trámites:

- **Licencia Original:** Licencia de Conducir expedida a un conductor por primera vez (principiante) o a un conductor una vez caduca su licencia (vencido su plazo de gracia). Requisitos: En este caso se deberá rendir los exámenes previstos en los incisos a.3 (Curso teórico-Práctico), a.4 (Examen psicofísico), a.5 (Examen teórico), a.6 (Examen teórico práctico de detección de fallas) y a.7 (Examen práctico de idoneidad conductiva) del Artículo 14 de la Ley N° 24.449.
- **Licencia Renovada:** Licencia expedida en reemplazo de su licencia vigente, (aquella que se encuentre dentro del período de gracia o ventana). Requisitos: En este caso se deberá rendir los exámenes previstos en el inciso a.4 (Examen psicofísico). Para las personas mayores de 65 años, se debe cumplimentar con todos los exámenes requeridos en los incisos a.4 (Examen psicofísico), a.5 (Examen teórico) y a.6 (Examen teórico práctico de detección de fallas) del artículo 14 de la ley 24.449.
- **Licencia Duplicada por cambio de datos:** Licencia expedida por razones de todo cambio de datos consignados en la licencia (art. 18 de la ley 24.449) Requisitos: En este caso se deberá rendir los exámenes previstos en el inciso a.4 (Examen

psicofísico), del Artículo 14 de la Ley N° 24.449. **Se mantendrá la fecha de vencimiento de la licencia vigente.**

- **Licencia Duplicada:** Licencia expedida en razón de haber existido un robo, hurto y/o extravío de la licencia. Requisitos: En este caso se deberá rendir los exámenes previstos en el inciso a.4 (Examen psicofísico), del Artículo 14 de la Ley N° 24.449. **Se mantendrá la fecha de vencimiento de la licencia vigente.**
- **Licencia Ampliada con cambio de clase:** Licencia expedida por haberse solicitado la incorporación de una nueva clase a la licencia existente. Requisitos: el ciudadano deberá rendir un modulo correspondiente a la clase solicitada y los exámenes previstos en los incisos a.3 (Curso teórico-Práctico), a.4 (Examen psicofísico), a.5 (Examen teórico, del módulo respectivo a la/s clase/s a ampliar), a.6 (Examen teórico práctico de detección de fallas) y a.7 (Examen práctico de idoneidad conductiva) del Artículo 14 de la Ley N° 24.449. Se mantendrá la fecha de vencimiento. **Se mantendrá la fecha de vencimiento de la licencia vigente.**
- **Licencia Ampliada:** Licencia expedida por haberse solicitado la incorporación de una nueva sub clase a la licencia existente siempre dentro de la misma clase. Requisitos: en este caso se deberá rendir los exámenes previstos en los incisos a.3 (Curso teórico-Práctico), a.4 (Examen psicofísico) y de acuerdo a la sub clase a solicitar el a.5 (Examen teórico, a la sub clase a ampliar), a.6 (Examen teórico práctico de detección de fallas) y a.7 (Examen práctico de idoneidad conductiva) del Artículo 14 de la Ley N° 24.449. **Se mantendrá la fecha de vencimiento de la licencia vigente.**
- **Licencia Renovada y Ampliada:** Licencia que en un mismo acto es expedida en reemplazo de una licencia vigente e incorpora una nueva clase o sub clase. Requisitos: en este caso se deberá rendir los exámenes previstos en los incisos a.3 (Curso teórico-Práctico), a.4 (Examen psicofísico) y de acuerdo a la sub clase a solicitar el a.5 (Examen teórico, a la sub clase a ampliar), a.6 (Examen teórico práctico de detección de fallas) y a.7 (Examen práctico de idoneidad conductiva) del Artículo 14 de la Ley N° 24.449.-

AUTENTICACIÓN

INGRESAR AL SISTEMA A TRAVES DEL SIGUIENTE LINK.

[https://app1.seguridadvial.gob.ar/sinalic.\(Jurisdicción al que corresponda\)](https://app1.seguridadvial.gob.ar/sinalic.(Jurisdicción al que corresponda))

PANTALLA DE INICIO

Se debe ingresar al sistema nombre de usuario (DNI del operador) y la contraseña que se le suministre (que luego será modificada por el operador).

SINALIC 1.7.3

Seguridad Vial

Ministerio del Interior y Transporte
Presidencia de la Nación

viernes, 30 de mayo de 2014

[Autoridades](#) [Misión y Funciones](#) [Prensa](#) [Consultas](#)

AUTENTICACIÓN

AUTENTICACIÓN DE USUARIOS

Nombre de usuario (*):

Contraseña (*):

Ingresar

VeriSign Secured
VERIFICAR

Agencia Nacional de Seguridad Vial - Ministerio del Interior - República Argentina

Pantalla Principal

ADMINISTRACIÓN

INSUMOS

CENAT

TRÁMITE LICENCIA

• FORMULARIO ÚNICO DE TRÁMITE

• ASISTENCIA A CURSO

• RESULTADO PSICOFÍSICO

• RESULTADO TEÓRICO

• RESULTADO PRÁCTICO

• APROBACIÓN EMISIÓN DE LICENCIA

• EMITIR LICENCIA DE CONDUCIR

• ASIGNAR INSUMO A LICENCIA

• ANULACIÓN DE TRÁMITE


• CONSULTAR LICENCIAS

• CONSULTAR TRÁMITES

SEGURIDAD

LICENCIA ANTERIOR

AUTENTICACIÓN



La Agencia Nacional de Seguridad Vial fue creada mediante la Ley 26.363, sancionada el 09 de abril del año 2008, por pedido de la presidenta Cristina Fernández de Kirchner y del ministro del Interior, Florencio Randazzo con el objetivo de reducir la tasa de siniestralidad en la Argentina, mediante la promoción, coordinación, control y seguimiento de las políticas de seguridad vial.

Los cinco ejes centrales de la entidad son el Sistema Nacional de Licencia de Conducir, el Registro Nacional de Antecedentes de Tránsito (RENAT), las medidas de Control y Sanción, el Observatorio Vial y la Educación, Capacitación y Sanción.

La ANSV es un organismo descentralizado en el ámbito del Interior, con autarquía económica financiera, personería jurídica propia y capacidad de actuación en el ámbito del derecho público y privado.

La Agencia trabaja permanentemente, en conjunto, con diferentes organismos involucrados en materia de seguridad vial como: la Comisión Nacional de Regulación del transporte (CNRT), Vialidad Nacional, el Órgano de Control de Concesiones Viales (OCCOVI), las diferentes Fuerzas de Seguridad, ONG, entidades afines y fundamentalmente la colaboración de todas las provincias.

Sobre el margen izquierdo, el sistema muestra el menú de acceso principal correspondiente a las actividades generales, tales como “Administración”; “Insumos”; “CeNAT”, “Trámite de Licencia”; “Seguridad”; “Licencia anterior”; “Autenticación”. Si clickeamos sobre uno de ellos, se despliega una serie de ítems que corresponde a las actividades específicas que le permite realizar al usuario logueado.

IMPORTANTE: En cada ítem del proceso los datos que deben ser completados obligatoriamente son aquellos que poseen la marca (*).

1. Emitir boleto de pago

Solapa: CeNAT

Ítem: Emitir boleto de pago

The screenshot shows the SINALIC 1.7.3 web application interface. The header includes the 'Seguridad Vial' logo and the 'Ministerio del Interior y Transporte' logo. The date 'viernes, 30 de mayo de 2014' is displayed. The main navigation bar contains links for 'Autoridades', 'Misión y Funciones', 'Prensa', and 'Consultas'. The left sidebar menu lists 'ADMINISTRACIÓN', 'INSUMOS', 'CENAT', 'TRÁMITE LICENCIA', 'SEGURIDAD', 'LICENCIA ANTERIOR', and 'AUTENTICACIÓN'. The 'CENAT' section is expanded, showing 'EMITIR BOLETA DE PAGO' (highlighted with a red circle), 'CONSULTAR CENAT', 'ANULAR CENAT', and 'VERIFICAR DATOS EN RENAPER'. The main content area displays the 'EMITIR BOLETA PAGO CENAT' form with fields for 'Tipo de Documento (*)' (DNI), 'Nro. Documento (*)', 'Fecha Nacimiento' (30/05/2014), 'Sexo (*)' (Seleccione), 'Apellido', and 'Nombre'. 'Consultar' and 'Limpiar' buttons are at the bottom of the form. The footer reads 'Agencia Nacional de Seguridad Vial - Ministerio del Interior - República Argentina'.


Se coloca el tipo, N° de documento y sexo, luego se presiona la opción “consultar” automáticamente el sistema sustrae de la base de datos del ReNaPer la información restante del apellido, nombre y fecha de nacimiento, y podremos visualizar que donde teníamos la opción “consultar” ahora nos aparece la opción “emitir” al pulsarla nos generara en formato PDF la boleto para proceder a su impresión.

2. Carga de la persona:

Solapa: Administración

Ítem: Persona

SINALIC 1.7.3

 **Seguridad Vial**

Ministerio del Interior y Transporte
Presidencia de la Nación

viernes, 30 de mayo de 2014

[Autoridades](#) [Misión y Funciones](#) [Prensa](#) [Consultas](#)

Usuario Activo: . Entidad: | Salir

ADMINISTRACIÓN

- PERSONAS**
- FUNCIONARIO

INSUMOS

- CENAT
- TRÁMITE LICENCIA
- SEGURIDAD
- LICENCIA ANTERIOR
- AUTENTICACIÓN

CONSULTAR PERSONAS

Número de documento (*):

Sexo (*):

☐ Incluir datos de baja

Agencia Nacional de Seguridad Vial - Ministerio del Interior - República Argentina

Se procede a realizar una consulta en la base de datos, colocando el N° de DNI y el sexo, se consulta, en caso de no encontrarse la persona ingresada en la base de datos, aparecerá la siguiente leyenda:

CONSULTAR PERSONAS

Número de documento (*):

Sexo (*):

☐ Incluir datos de baja

No se encontraron resultados con los datos de búsqueda ingresados.

Total: 0

Se debe proceder a AGREGAR, si se encontrase la persona cargada se visualizarán los datos pudiendo EDITAR/MODIFICAR la información cargada (ej. La MODIFICACION DE DOMICILIO para el caso de las personas que cambien el mismo y se presenten a realizar el cambio en su licencia).

The screenshot shows the SINALIC 1.7.3 web application interface. The top header includes the 'Seguridad Vial' logo and the 'Ministerio del Interior y Transporte' logo. The navigation sidebar on the left lists 'ADMINISTRACIÓN' with sub-items 'PERSONAS' and 'FUNCIONARIO', and 'INSUMOS' with sub-items 'CENAT', 'TRÁMITE LICENCIA', 'SEGURIDAD', 'LICENCIA ANTERIOR', and 'AUTENTICACIÓN'. The main content area is titled 'AGREGAR' and contains two sections: 'AGREGAR' and 'DOMICILIO'. The 'AGREGAR' section includes fields for 'Tipo de documento (*)', 'CUIL', 'Apellido (*)', 'País emisor de documento (*)', 'Fecha de nacimiento (*)', 'Teléfono', 'Mayor Nivel Educativo alcanzado', 'Observaciones', 'Tipo sanguíneo (*)', 'Nro. documento (*)', 'Sexo (*)', 'Nombre (*)', 'Nacionalidad (*)', 'Email', 'Celular', and 'Factor sanguíneo (*)'. The 'DOMICILIO' section includes fields for 'Tipo domicilio (*)', 'País', 'Provincia (*)', 'Dpto./Partido (*)', 'Localidad (*)', 'Barrio', 'Calle (*)', 'Altura (*)', 'Código postal', 'CPA', 'Torre', 'Piso', 'Dpto.', 'Fecha última modificación (*)', and 'Observaciones'. The form also includes 'Aceptar' and 'Cancelar' buttons at the bottom. The footer indicates the system is from the 'Agencia Nacional de Seguridad Vial - Ministerio del Interior - República Argentina'.

El menú que se despliega indica los datos del solicitante que deben ser completados; aquellos que poseen la marca (*) deben ser ingresados obligatoriamente para completar correctamente el proceso. Antes de registrar la operación, **(ES OBLIGATORIO EL CUIL/CUIT Y LA PERSONA DEBE INFORMAR UN MAIL DE CONTACTO)** el sistema evalúa si se han ingresado correctamente los datos, y en caso contrario muestra un mensaje indicando el error encontrado. En este sentido, el sistema no permite continuar con el proceso si no se ingresan los datos requeridos o si al ingresar datos éstos son erróneos o no corresponden.

- Ítem especial dentro de la carga de **PERSONA**: Fecha de última modificación

DOMICILIO

| | | | | | | | | | |
|--------------------------------|------|--------------------|-----------|--------|--|-------|--|-------|--|
| Tipo domicilio (*): | REAL | País: | ARGENTINA | | | | | | |
| Provincia (*): | | Dpto./Partido (*): | | | | | | | |
| Localidad (*): | | Barrio: | | | | | | | |
| Calle (*): | | Altura (*): | | | | | | | |
| Código postal: | | CPA: | | Torre: | | Piso: | | Dpto: | |
| Fecha última modificación (*): | | | | | | | | | |
| Observaciones: | | | | | | | | | |

Aceptar Cancelar

El mismo corresponde a la fecha de la última modificación del DOMICILIO en cumplimiento con el artículo 18 de la ley 24.449, que establece un plazo de 90 días para denunciar cualquier cambio de datos, entre ellos el cambio de jurisdicción, y reemplazar su licencia, bajo pena de caducidad de la misma; el campo debe completarse con la FECHA DE CAMBIO DE DOMICILIO, en el caso de no haberse realizado ningún cambio se deberá colocar nuevamente la FECHA DE NACIMIENTO para que el sistema no realice la lógica del cambio de domicilio.

Una vez ingresados los datos, se debe presionar la opción ACEPTAR, si el sistema lo registra correctamente aparecerá la siguiente pantalla:

The screenshot shows a web application interface. On the left is a sidebar menu with the following items: ADMINISTRACIÓN, PERSONAS, FUNCIONARIO, INSUMOS, CENAT, TRÁMITE LICENCIA, SEGURIDAD, and LICENCIA ANTERIOR. The main area is titled 'VER DATOS' and contains a form with the following fields: Tipo de documento (*): DNI, Nro. documento (*): 36231201, CUIL: (empty), Sexo (*): MASCULINO, Mayor Nivel Educativo alcanzado: (dropdown menu), Observaciones: (text area), Tipo sanguíneo (*): A, Factor sanguíneo (*): +, and Domicilio (REAL, dropdown menu). A white modal box with a blue information icon and the text 'Se guardó el registro exitosamente' is overlaid on the form, with an 'Aceptar' button.

3. Carga de Licencia anterior:

Este ítem es aleatorio, depende el tramite que la persona se presenta a realizar puede o no requerirse que debamos registrar los datos de su licencia anterior, Debemos observar que tipo de trámite va a realizar la persona para saber cómo continuar. En el caso de poseer una licencia previa o más de una, éstas se deben cargar en el sistema, en su totalidad, las licencias anteriores deben cargarse en el sistema, aunque las mismas se encuentren excedidas en su fecha de vencimiento, ya que representan un antecedente de manejo para el contribuyente. LAS LICENCIAS NACIONALES NO DEBEN SER CARGADAS

Solapa: Licencia Anterior


Ítem: Licencia Anterior


En todos los ítems siempre nos va a requerir la consulta previa, para corroborar si existe un antecedente cargado y para identificar el trámite que se encuentra en proceso.

Procedemos a Colocar el N° de DNI o N° de Licencia (opcional)

Para luego presionar CONSULTAR

SINALIC 1.7.3




Ministerio del Interior y Transporte
 Presidencia de la Nación

viernes, 30 de mayo de 2014

[Inicio](#)
[Correo](#)
[Autoridades](#)
[Misión y Funciones](#)
[Prensa](#)
[Consultas](#)

Usuario Activo:
Entidad:
Salir

ADMINISTRACIÓN
 INSUMOS
 TRÁMITE LICENCIA
 SEGURIDAD
LICENCIA ANTERIOR
 AUTENTICACIÓN


CONSULTAR LICENCIAS ANTERIORES


Nro. de licencia:
 Nro. de documento del conductor:
☐ Incluir datos de baja

Total: 0

Agencia Nacional de Seguridad Vial - Ministerio del Interior - República Argentina

Al igual que en la carga de las personas de no encontrarse un resultado procedemos a AGREGAR.




Ministerio de Transporte
 Presidencia de la Nación

martes, 27 de diciembre de 2016

[Inicio](#)
[Correo](#)
[Autoridades](#)
[Misión y Funciones](#)
[Prensa](#)
[Consultas](#)

ansvqa02
Usuario Activo: Entidad: ROCA Salir

ADMINISTRACIÓN
 INSUMOS
 CENAT
 TRÁMITE LICENCIA
 SEGURIDAD
LICENCIA ANTERIOR
 • LICENCIA ANTERIOR

 AUTENTICACIÓN

AGREGAR

Tipo documento (*): Seleccione ▼

Nro. documento (*):

Sexo(*): Seleccione ▼

Nombre (*):

Apellido (*):

Provincia (*):

Localidad (*):

Fecha emisión (*):

Fecha vencimiento (*):

Clase (*):

☐ A.1 ☐ A.3 ☐ B.1 ☐ C ☐ D.2 ☐ E.1 ☐ E.3 ☐ G.1
☐ A.2.1 ☐ A.4 ☐ B.2 ☐ D.1 ☐ D.3 ☐ E.2 ☐ F ☐ G.2
☐ A.2.2

Observaciones:

Completar todos los campos en este caso en base a los datos de las licencias que presenta la persona.

4. Inicio de Tramite Nuevo

Formulario único de trámite (FUT)

Solapa: Tramite de licencia

Ítem: Formulario único de trámite

SINALIC 1.7.3

viernes, 30 de mayo de 2014

Seguridad Vial

Ministerio del Interior y Transporte
Presidencia de la Nación

Autoridades

Misión y Funciones

Prensa

Consultas

Usuario Activo: . Entidad: | Salir

ADMINISTRACIÓN

INSUMOS

CENAT

TRÁMITE LICENCIA

FORMULARIO ÚNICO DE TRÁMITE

- ASISTENCIA A CURSO
- RESULTADO PSICOFÍSICO
- RESULTADO TEÓRICO
- RESULTADO PRÁCTICO
- APROBACIÓN EMISIÓN DE LICENCIA
- EMITIR LICENCIA DE CONDUCIR
- ASIGNAR INSUMO A LICENCIA
- ANULACIÓN DE TRÁMITE
- CONSULTAR LICENCIAS
- CONSULTAR TRÁMITES

SEGURIDAD

LICENCIA ANTERIOR

AUTENTICACIÓN

CONSULTAR PERSONAS

Número de documento (*):

Sexo (*): Seleccione


☐ Incluir datos de baja

Consultar

Agregar Imprimir


Agencia Nacional de Seguridad Vial - Ministerio del Interior - República Argentina






Procedemos a realizar la consulta con los campos indicados.

Si procedimos correctamente la persona nos debe aparecer cargada, dándonos la posibilidad de seleccionarla para ingresar a realizar su formulario, caso contrario debemos realizar nuevamente el paso  2)


Al Seleccionar la persona ingresaremos al menú para completar los datos pertinentes al nuevo trámite que quedaran plasmados en el FUT.

SINALIC 1.7.3

Seguridad Vial  Ministerio del Interior y Transporte
Presidencia de la Nación

viernes, 30 de mayo de 2014 |    [Autoridades](#) |  [Misión y Funciones](#) |  [Prensa](#) |

[Consultas](#)

Usuario Activo: . Entidad: |  Salir

ADMINISTRACIÓN

INSUMOS

CENAT

TRÁMITE LICENCIA


- FORMULARIO ÚNICO DE TRÁMITE
- ASISTENCIA A CURSO
- RESULTADO PSICOFÍSICO
- RESULTADO TEÓRICO
- RESULTADO PRÁCTICO
- APROBACIÓN EMISIÓN DE LICENCIA
- EMITIR LICENCIA DE CONDUCIR
- ASIGNAR INSUMO A LICENCIA
- ANULACIÓN DE TRÁMITE
- CONSULTAR LICENCIAS

SEGURIDAD

LICENCIA ANTERIOR

AUTENTICACIÓN


PERSONA SELECCIONADA

Tipo de documento: DOCUMENTO NACIONAL DE IDENTIDAD Nro. de documento: 36763971
CUIL: Sexo: MASCULINO
Apellido: RAMIRO Nombre: CAÑETE
País emisor de documento: ARGENTINA Nacionalidad: ARGENTINA
Fecha de nacimiento: 03/05/1992
Domicilio: AV.BRASIL 55, SALTA, SALTA, ARGENTINA



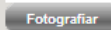
FORMULARIO ÚNICO DE TRÁMITE




Tipo de trámite (*):

Datos del pago del CENAT

Código de barra (*): Importe abonado (*):
Fecha de pago (*):  Número de comprobante:
Donante de órganos (*): ☐ SI ☐ No Observaciones:

Clase (*): ☐ A1 ☐ A21 ☐ A22 ☐ A3 ☐ A4 ☐ B1 ☐ B2 ☐ C
☐ D1 ☐ D2 ☐ D3 ☐ E1 ☐ E2 ☐ E3 ☐ F ☐ G1 ☐ G2

Foto de la persona (*): 


Firma de la persona (*): 
 

- Cuando se abre la pantalla del FUT aparece una ventana que permite seleccionar el tipo de trámite a iniciar:

- Original
- Renovación
- Renovación con ampliación
- Ampliación con cambio de clase
- Ampliación
- Duplicado
- Duplicado por cambio de datos
- **IMPORTANTE: SI EL TIPO DE TRAMITE SELECCIONADO ES “ORIGINAL” ENCONTRAREMOS UN ITEM CON POSIBILIDAD DE TILDE DENOMINADO PRINCIPIANTE, DEBEMOS PROCEDER A TILDAR LA OPCION SIEMPRE QUE LA PERSONA SE ENCUENTRE REALIZANDO SU LICENCIA NACIONAL DE CONDUCIR POR PRIMERA VEZ**

FORMULARIO ÚNICO DE TRÁMITE

Tipo de trámite (*):

☐ Principiante

Datos del pago del CENAT

Código de barra (*):

Importe abonado (*):

Fecha de pago (*):

Número de comprobante:

Donante de órganos (*): ☐ Si ☐ No ☒ No informa

Observaciones:

Clase (*):

| | | | | | | | |
|-----------------------------|------------------------------|------------------------------|-----------------------------|-----------------------------|-----------------------------|-----------------------------|---|
| <input type="checkbox"/> A1 | <input type="checkbox"/> A21 | <input type="checkbox"/> A22 | <input type="checkbox"/> A3 | <input type="checkbox"/> A4 | <input type="checkbox"/> B1 | <input type="checkbox"/> B2 | <input type="checkbox"/> C |
| <input type="checkbox"/> D1 | <input type="checkbox"/> D2 | <input type="checkbox"/> D3 | <input type="checkbox"/> E1 | <input type="checkbox"/> E2 | <input type="checkbox"/> E3 | <input type="checkbox"/> F | <input type="checkbox"/> G1 <input type="checkbox"/> G2 |

- Completar los datos del pago del CeNAT: código de barras de la boleta de pago (leer con la lectora el código de barras que figura en la boleta de pago emitida al inicio del trámite); colocar así mismo el importe abonado y la fecha de pago.
- Procedemos a tildar la/s subclase/s de licencia que solicita.

- Tomar la foto con las cámaras web proporcionadas e insertar la firma digital del solicitante con el pad de firmas. -
- Luego se Procede a aceptar el Trámite, es en este momento donde se realiza la consulta de antecedentes de tránsito y se constata si la persona posee alguna inhabilitación que podría tener como consecuencia el bloqueo del trámite y su imposibilidad de continuar, de encontrarse todo en condiciones el trámite va a ser aceptado y registrado exitosamente, sin otro obstáculo.

Una vez registrado exitosamente, en la misma pantalla donde nos encontramos, podremos verificar que nos habilitaron las opciones de imprimir CENAT e imprimir FUT (en la misma pantalla aparecen debajo los ítems correspondientes), al seleccionarlos se generaran en formato PDF para poder realizar la impresión.

4.1 Reimpresión CENAT

El CENAT puede ser reimpreso

Solapa: CENAT

Ítem: Consultar CENAT

ADMINISTRACIÓN

INSUMOS

CENAT

- EMITIR BOLETA DE PAGO
- **CONSULTAR CENAT**
- ANULAR CENAT
- VERIFICAR DATOS EN RENAPER

TRÁMITE LICENCIA

SEGURIDAD

CONSULTAR PERSONAS

Número de documento (*): 34068987

Sexo (*): MASCULINO

☐ Incluir datos de baja

Consultar

| Nombre | Apellido | Tipo documento | Nro. documento | Fecha baja | Seleccionar | Ver |
|----------------|----------------|----------------|----------------|------------|-------------------------------------|-----|
| NAHUEL ERNESTO | MARCHESINI MOI | DNI | 34068987 | | <input checked="" type="checkbox"/> | |

Total: 1

Imprimir

Se coloca el N° de documento y sexo, se hace click en CONSULTAR. El sistema nos devuelve los datos correspondientes, se hace click en SELECCIONAR

ADMINISTRACIÓN

INSUMOS

CENAT

- EMITIR BOLETA DE PAGO
- CONSULTAR CENAT
- ANULAR CENAT
- VERIFICAR DATOS EN RENAPER

PERSONA SELECCIONADA

Tipo de documento:DOCUMENTO NACIONAL DE IDENTIDAD

Nro. de documento:34068987

CUIL:

Sexo:MASCULINO

Apellido:MARCHESINI MOI

Nombre:NAHUEL ERNESTO

País emisor de documento:ARGENTINA

Nacionalidad:ARGENTINA

Fecha de nacimiento:06/06/1989

Domicilio:MARTINEZ DE ROSAS 6070, (1439) C.A.B.A., CIUDAD AUTÓNOMA DE BS. AS., ARGENTINA

Cancelar

CERTIFICADO DE ANTECEDENTES

| Fecha | Tipo de certificado | Ver |
|--------------------------|---------------------|-----|
| 26/02/2016 10:04:21 A.M. | PROVISORIO | |

Total: 1

Cuando el sistema arroja el resultado, se hace Click en VER y se abre el CeNAT

- **CONTENIDO DEL CENAT**

1. Inhabilitaciones Penales y Administrativas (SINAT)

| Provincia | Localidad | Autoridad Informante | Vencimiento | Causa | Fecha novedad |
|--------------|-----------|----------------------|-------------|--------|---------------|
| Buenos Aires | Dolores | Juzgado Informante | 2016-01-02 | 291/08 | 2016-01-01 |

1 Inhabilitaciones penales y administrativas (SINAT)

En este supuesto, la persona se encuentra imposibilitada para continuar con el trámite, pues posee una inhabilitación administrativa o penal, la cual surge del Sistema Nacional de Antecedentes de Tránsito (SINAT). Por consiguiente, se informa lo detallado en el formulario y se le entrega una copia.

A) Pendiente de resolución. Debe volver a consultar.

2 Inhabilitaciones penales (DNREC)

A) Pendiente de Resolución

En este supuesto, se le informa a la persona que en el formulario nos figura “Pendiente de Resolución”. Debe volver a consultar, por lo cual se debe realizar nuevamente la consulta para constatar si realmente posee o no antecedentes. Para ello es conveniente solicitarle que regrese al día siguiente y así evitar demoras o pérdida de tiempo del contribuyente.

En caso de existir rebeldía (notificación o certificación de domicilio, pedido de captura) el solicitante deberá regularizar su situación previa o continuar con el trámite.

B) La persona se encuentra inhabilitada para conducir vehículos motorizados.

| Provincia | Localidad | Autoridad Informante | Vencimiento | Causa | F. novedad |
|--------------|-----------|----------------------|-------------|--------|------------|
| Buenos Aires | Dolores | Juzgado Informante | 01-02-2016 | 291/08 | 2016-01-01 |

B) Inhabilitaciones Penales en Ocasión de Tránsito

En este supuesto, la persona se encuentra imposibilitada para continuar con el trámite.

Razón por la cual se le informa lo detallado en el formulario y se le entrega una copia.

3. Infracciones de Tránsito (SAFIT-SINAI)

BUENOS AIRES (BUENOS AIRES)

| Nº Acta | Dominio | Código | Fecha de inf. | Hora de inf. | Lugar | Monto |
|---------|---------|--------|---------------|--------------|------------|-------------|
| 0000001 | 000000 | 00 | 2016-01-01 | 01:01:01 | Ruta N° 63 | \$ 1,111.11 |

Normas infringidas

18 - -1 Por Conducir: Estando inhabilitado

3 Infracciones de tránsito (SAFIT - SINAI)

Este supuesto es solo informativo sobre multas en otras jurisdicciones. No bloquea la continuación del trámite.

4. Antecedentes de tránsito

| Jurisdicción | Causa | Fecha | Descripción | Fecha de Aprobación |
|--------------|--------|------------|-------------------|---------------------|
| Dolores | 291/08 | 2016-01-01 | Licencia retenida | 2016-01-01 |

4 Antecedentes de tránsito

En este supuesto, existe una “Licencia Retenida” por la autoridad de constatación, el solicitante a de regularizar su situación previo a continuar con cualquier tipo de trámite.

5. Cursos de seguridad vial (RENATEDU)

| Provincia | Localidad | Entidad Prestadora | Cursos Realizados | Fecha de Aprobación |
|--------------|-----------|--------------------|------------------------------------|---------------------|
| Buenos Aires | Dolores | Entidad Prestadora | Curso para la Licencia de Conducir | 2016-01-01 |

5 Cursos de Seguridad Vial (RENATEDU)

En este supuesto, figuran los cursos de Seguridad Vial, que suministra el registro Nacional de Antecedentes en Educación y Capacitación Vial (RENATEDU).

4.2 Reimpresión FUT

El FUT puede ser reimpresso

Solapa: Tramite licencia
Ítem: Consultar tramite

ADMINISTRACIÓN

INSUMOS

CENAT

TRÁMITE LICENCIA

• FORMULARIO ÚNICO DE TRÁMITE

• ASISTENCIA A CURSO

• RESULTADO PSICOFÍSICO

• RESULTADO TEÓRICO

• RESULTADO PRÁCTICO

• APROBACIÓN EMISIÓN DE LICENCIA

• EMITIR LICENCIA DE CONDUCIR

• ASIGNAR INSUMO A LICENCIA

• ANULACIÓN DE TRÁMITE

• CONSULTAR LICENCIAS

• CONSULTAR TRÁMITES

SEGURIDAD

LICENCIA ANTERIOR

AUTENTICACIÓN

CONSULTAR TRÁMITES DE LICENCIAS

CONDUCTOR

Nombre:

Apellido:

Nro. documento:

Sexo: M

Fecha de nacimiento: 06/06/1989

Nacionalidad: ARGENTINA

Donante: No

Grupo sanguíneo: 0 -

DOMICILIO

Domicilio:

DATOS DEL TRÁMITE

Nro. trámite: 3376734

Categoría: RENOVACIÓN

Clases: B.1

Estado: APROBADO

Motivo de anulación:

Fecha de inicio: 25/02/2016

Fecha de vigencia: 25/02/2021

CEL emisor: ROCA

Generado por: SISTEMA

Número formulario CENAT:

DATOS DEL PAGO DEL CENAT

Código de barra: 165465262165165545656654546546546456545646464

Importe abonado: 125

Fecha de pago: 25/02/2016

Número de comprobante:

ETAPAS DEL TRÁMITE

| Orden | Etapas | Estado | Fecha |
|-------|--------------------|----------|------------|
| 1 | EXAMEN PSICOFÍSICO | APROBADO | 25/02/2016 |

EXAMEN PSICOFÍSICO

| Fecha | Resultado | Observaciones | Legajo funcionario | Ver |
|------------|-----------|---------------|--------------------|-----|
| 25/02/2016 | APTO | | -400 | |

Imprimir FUT

Imprimir

Volver

Se coloca el N° de documento y sexo, se hace click en CONSULTAR y luego en VER, El sistema nos devuelve el detalle del trámite, con la opción de IMPRIMIR FUT habilitada, la misma al seleccionarla abre el archivo PDF para su reimpresión.

5. Asistencia al Curso

Solapa: Tramite de licencia

Ítem: Asistencia al curso

Se debe ubicar el trámite y seleccionar al solicitante mediante número de trámite o número de documento y sexo.

The screenshot shows the 'REGISTRAR ASISTENCIA A CURSO' form. On the left is a sidebar menu with categories: ADMINISTRACIÓN, INSUMOS, CENAT, and TRÁMITE LICENCIA. Under TRÁMITE LICENCIA, 'ASISTENCIA A CURSO' is highlighted with a red circle. The main form area has input fields for 'Número de trámite:' (3325900), 'Número de documento:', and 'Sexo:' (Selecione). A 'Consultar' button is present. Below these is a table with columns: Nombre, Apellido, Tipo documento, Nro. documento, Fecha baja, Seleccionar, Ver, and Activar. The table contains one entry: CAÑETE, RAMIRO, DNI, 36763971, with a blue checkmark in the 'Seleccionar' column. A 'Total: 1' label is at the bottom left of the table.

| Nombre | Apellido | Tipo documento | Nro. documento | Fecha baja | Seleccionar | Ver | Activar |
|--------|----------|----------------|----------------|------------|-------------------------------------|-----|---------|
| CAÑETE | RAMIRO | DNI | 36763971 | | <input checked="" type="checkbox"/> | | |

Total: 1

Seleccionamos la opción “consultar” y luego en “seleccionar”.

The screenshot shows the 'REGISTRAR ASISTENCIA A CURSO' form with the 'DATOS TRÁMITE' and 'DATOS PERSONALES' sections filled out. The 'DATOS TRÁMITE' section includes: Nro. trámite: 6980133, Fecha de inicio del trámite: 20/08/2014, Categoría: RENOVACIÓN CON AMPLIACIÓN, and Clases: B.2 C D.2 E.3. The 'DATOS PERSONALES' section includes: Nombre: GUSTAVO DAVID, Apellido: D'OLIVEIRA, Tipo de documento: DOCUMENTO NACIONAL DE IDENTIDAD, Nro. documento: 24111216, Sexo: MASCULINO, Fecha de nacimiento: 07/03/1969, Nacionalidad: ARGENTINA, and CUIL: [empty]. A 'Volver' button is below this section. The 'DATOS ASISTENCIA A CURSO' section has fields for: Fecha de asistencia (*): [empty], Resultado (*): with radio buttons for 'Aprobado' and 'No aprobado', Observaciones: [empty], and Legajo del instructor (*): [empty]. 'Aceptar' and 'Cancelar' buttons are at the bottom.

DATOS TRÁMITE

Nro. trámite: 6980133 Fecha de inicio del trámite: 20/08/2014
Categoría: RENOVACIÓN CON AMPLIACIÓN Clases: B.2 C D.2 E.3

DATOS PERSONALES

Nombre: GUSTAVO DAVID Apellido: D'OLIVEIRA
Tipo de documento: DOCUMENTO NACIONAL DE IDENTIDAD Nro. documento: 24111216
Sexo: MASCULINO Fecha de nacimiento: 07/03/1969
Nacionalidad: ARGENTINA CUIL: [empty]

DATOS ASISTENCIA A CURSO

Fecha de asistencia (*): [empty]
Resultado (*): ☐ Aprobado ☐ No aprobado
Observaciones: [empty]
Legajo del instructor (*): [empty]

Al registrar la asistencia debemos ingresar la fecha de asistencia, el resultado (aprobado o desaprobado) y el número de legajo del instructor matriculado que dictó el curso, el mismo está compuesto por el DNI del instructor matriculado seguido de un – (guion medio) y el número 100 (cien), ej. 35784785-100.

6. Examen psicofísico

Solapa: Trámite de licencia

Ítem: Resultado psicofísico

Se puede ubicar al solicitante mediante número de trámite o numero de documento y sexo.

Presionamos la opción “consultar” y luego en “seleccionar”, para proceder a visualizar la siguiente pantalla:

| DATOS TRÁMITE | | | |
|---------------|----------|------------------------------|------------|
| Nro. trámite: | 15375737 | Fecha de inicio del trámite: | 12/01/2017 |
| Categoría: | ORIGINAL | Clase: | A.2.1 |

| DATOS PERSONALES | | | |
|--------------------|---------------------------------|----------------------|------------|
| Nombre: | A.S. | Apellido: | A.S. |
| Tipo de documento: | DOCUMENTO NACIONAL DE IDENTIDAD | Nro. documento: | 35659558 |
| Sexo: | FEMENINO | Fecha de nacimiento: | 01/01/2000 |
| Nacionalidad: | ARGENTINA | CUIL: | |

| DATOS DEL EXAMEN PSICOFÍSICO | | | | |
|------------------------------|----------------------------------|-----------------------|-----------------------|---------------|
| | Apto | No Apto | Observado | Observaciones |
| Aptitud visual (*): | <input checked="" type="radio"/> | <input type="radio"/> | <input type="radio"/> | |
| Aptitud auditiva (*): | <input checked="" type="radio"/> | <input type="radio"/> | <input type="radio"/> | |
| Aptitud psíquica (*): | <input checked="" type="radio"/> | <input type="radio"/> | <input type="radio"/> | |
| Aptitud física (*): | <input checked="" type="radio"/> | <input type="radio"/> | <input type="radio"/> | |
| Examen ampliatorio : | <input type="radio"/> | <input type="radio"/> | <input type="radio"/> | |
| Interconsulta: | <input type="radio"/> | <input type="radio"/> | <input type="radio"/> | |

Resultado (*): ☐ Apto ☐ No Apto Fecha (*):

Junta médica:

Fecha junta médica:

Resultado junta médica: ☐ Apto ☐ No Apto ☒ No Corresponde

Observaciones:

Legajo (*):

Aceptar Cancelar

Debemos ingresar la fecha en que el solicitante fue examinado físico, visual, auditivo y psicológicamente, debiendo informarse el resultado de cada examen en particular (apto o no apto) y el número de legajo del evaluador medico que realizo dicho examen. Para el supuesto concreto que sea necesaria una junta médica, también ha de cargarse la fecha en que se realizó la misma y su resultado. Cualquier observación que deba figurar en la licencia, esta se debe colocar en el recuadro de observaciones que se encuentra sobre el número de legajo. En caso de que fuese una observación que no debe figurar en la licencia, ésta se asentará en el campo derecho de cada examen (ej: menor vigencia de la licencia).

Al registrarlo debemos ingresar el legajo del médico matriculado que realizo el examen (ej. DNI - 400) para luego proceder a ACEPTAR.

7. Examen teórico

Solapa: Tramite de licencia

Ítem: Resultado Teórico

Ubicamos el trámite del solicitante mediante número de trámite o numero de documento y sexo.

Presionamos la opción “consultar” y luego en “seleccionar” para visualizar la siguiente pantalla:

ADMINISTRACIÓN
INSUMOS
CENAT
TRÁMITE LICENCIA

- FORMULARIO ÚNICO DE TRÁMITE
- ASISTENCIA A CURSO
- RESULTADO PSICOFÍSICO
- **RESULTADO TEÓRICO**
- RESULTADO PRÁCTICO
- APROBACIÓN EMISIÓN DE LICENCIA
- EMITIR LICENCIA DE CONDUCIR
- ASIGNAR INSUMO A LICENCIA
- ANULACIÓN DE TRÁMITE
- CONSULTAR LICENCIAS
- CONSULTAR TRÁMITES

SEGURIDAD
LICENCIA ANTERIOR
AUTENTICACIÓN

RESULTADO EXAMEN TEÓRICO

DATOS TRÁMITE

Nro. trámite: 6990133 Fecha de inicio del trámite: 20/08/2014
Categoría: RENOVACIÓN CON AMPLIACIÓN Clases: B.2 C D.2 E.3

DATOS PERSONALES

Nombre: GUSTAVO DAVID Apellido: D'OLIVEIRA
Tipo de documento: DOCUMENTO NACIONAL DE IDENTIDAD Nro. documento: 24111216
Sexo: MASCULINO Fecha de nacimiento: 07/03/1969
Nacionalidad: ARGENTINA CUIL:

Volver

DATOS DEL EXAMEN TEÓRICO

Fecha de examen (*):

Resultado (*): ☐ Aprobado ☐ Desaprobado

Observaciones:

Legajo (*):

Aceptar Cancelar

Quando lo cargamos debemos ingresar la fecha de asistencia, el resultado (aprobado o desaprobado) y el número de legajo del examinador teórico que tomo el examen. (Ej. DNI – 300) para luego proceder a ACEPTAR.

8. Examen práctico

Solapa: Tramite de licencia

Ítem: Resultado práctico

Ubicamos el trámite del solicitante mediante número de trámite o numero de documento y sexo.

Presionamos la opción “consultar” y luego en “seleccionar” para visualizar la siguiente pantalla:

The screenshot shows a web application interface with a sidebar menu on the left and a main content area. The sidebar menu includes sections like ADMINISTRACIÓN, INSUMOS, CENAT, and TRÁMITE LICENCIA. Under TRÁMITE LICENCIA, several options are listed, with 'RESULTADO PRÁCTICO' circled in red. The main content area is titled 'RESULTADO EXAMEN PRÁCTICO' and contains two sections: 'DATOS TRÁMITE' and 'DATOS PERSONALES'. The 'DATOS TRÁMITE' section includes fields for Nro. trámite (6990133), Fecha de inicio del trámite (20/08/2014), Categoría (RENOVACIÓN CON AMPLIACIÓN), and Clases (B.2 C D.2 E.3). The 'DATOS PERSONALES' section includes fields for Nombre (GUSTAVO DAVID), Apellido (D'OLIVEIRA), Tipo de documento (DOCUMENTO NACIONAL DE IDENTIDAD), Nro. documento (24111216), Sexo (MASCULINO), Fecha de nacimiento (07/03/1969), and Nacionalidad (ARGENTINA). Below these sections is a 'DATOS DEL EXAMEN PRÁCTICO' section with fields for Fecha de examen (*), Resultado (*), Observaciones, and Legajo (*). The Resultado (*) field has radio buttons for 'Aprobado' and 'Desaprobado'. At the bottom of the form are buttons for 'Volver', 'Aceptar', and 'Cancelar'.

Al momento de asentarlos debemos ingresar la fecha de asistencia, el resultado (aprobado o desaprobado) y el número de legajo del examinador práctico que tomo el examen. (Ej. DNI – 200) para luego presionar ACEPTAR.

IMPORTANTE: LOS EXAMENES SIEMPRE SE REGISTRARAN DE FORMA CORRELATIVA DENTRO DEL SISTEMA.

The screenshot shows a sidebar menu titled 'TRÁMITE LICENCIA'. It contains a list of options: FORMULARIO ÚNICO DE TRÁMITE, ASISTENCIA A CURSO, RESULTADO PSICOFÍSICO, RESULTADO TEÓRICO, RESULTADO PRÁCTICO, APROBACIÓN EMISIÓN DE LICENCIA, EMITIR LICENCIA DE CONDUCIR, and ASIGNAR INSUMO A LICENCIA. A black arrow points down to the 'ASISTENCIA A CURSO' option, which is highlighted with a red box. The other options are also highlighted with red boxes.

9. Aprobación de la licencia

Solapa: Trámite de licencia

Ítem: Aprobación emisión de licencia

Se debe ubicar el trámite del solicitante mediante número de trámite o numero de documento y sexo. Se clickea en “consultar” y luego en “seleccionar” para visualizar la siguiente pantalla:

ADMINISTRACIÓN

INSUMOS

CENAT

TRÁMITE LICENCIA

- FORMULARIO ÚNICO DE TRÁMITE
- ASISTENCIA A CURSO
- RESULTADO PSICOFÍSICO
- RESULTADO TEÓRICO
- RESULTADO PRÁCTICO
- **APROBACIÓN EMISIÓN DE LICENCIA**
- EMITIR LICENCIA DE CONDUCIR
- ASIGNAR INSUMO A LICENCIA
- ANULACIÓN DE TRÁMITE
- CONSULTAR LICENCIAS
- CONSULTAR TRÁMITES

SEGURIDAD

LICENCIA ANTERIOR

AUTENTICACIÓN

APROBACIÓN DE EMISIÓN DE LICENCIAS

DATOS TRÁMITE

Nro. trámite: 7010121
Fecha de inicio del trámite: 18/09/2014
Categoría: ORIGINAL
Clases: B.1

DATOS PERSONALES

Nombre: ALBA CELESTE
Apellido: BRUNO
Tipo de documento: DOCUMENTO NACIONAL DE IDENTIDAD
Nro. documento: 34205126
Sexo: FEMENINO
Fecha de nacimiento: 03/01/1989
Nacionalidad: ARGENTINA
CUIL:

Volver

Modificar datos de persona

LICENCIA DE CONDUCIR

Categoría: ORIGINAL
Clases: B.1
Grupo sanguíneo: B -
Domicilio: S/N S/N, Departamento Q, (1093) C.A.B.A., CIUDAD AUTÓNOMA DE BS. AS., ARGENTINA

CURSO TEÓRICO PRÁCTICO

Fecha: 19/09/2014
Resultado: Aprobado
Observaciones:
Legajo del examinador: 34205126-100

EXAMEN PSICOFÍSICO

Fecha: 19/09/2014
Resultado: APTO

Aptitud física: APTO
Aptitud visual: APTO
Aptitud auditiva: APTO
Aptitud psíquica: APTO
Examen ampliatorio: NO_ASIGNADO
Interconsulta: NO_ASIGNADO
Junta médica:
Fecha:
Resultado:
Observaciones:
Legajo del médico: 34205126-400

EXAMEN TEÓRICO

Fecha: 19/09/2014
Resultado: Aprobado
Observaciones:
Legajo del examinador: 34205126-300

EXAMEN PRÁCTICO

Fecha: 19/09/2014
Resultado: Aprobado
Observaciones:
Legajo del examinador: 34205126-200

RESULTADO FINAL:

Donante de órganos: ☒ Si ☐ No
Cumplió requisitos requeridos (*): ☐ Si ☒ No
Fecha de vencimiento (*): 19/09/2019
Observaciones:

Aceptar Cancelar

En esta pantalla se completa el campo donde se especifica si el solicitante ha cumplido con los requisitos previos requeridos.

La fecha de vencimiento de la licencia la ingresa automáticamente el sistema; sin embargo, puede ser modificada por un plazo menor, en el supuesto que así lo determine el examinador PSICOFÍSICO. -

Es importante este paso ya que de constatarse cualquier error en el trámite, puede modificarse (si corresponde a un dato personal del contribuyente) o anularse el trámite para volver a iniciarlo (si el error se encuentra en el mismo).

10. Emisión de la licencia

Solapa: Trámite de licencia

Ítem: Emitir licencia de conducir

Se debe ubicar el trámite del solicitante mediante número de trámite o numero de documento y sexo. Se clickea en “consultar” y luego en “seleccionar”. Para visualizar la siguiente pantalla:

The screenshot shows the CENAT system interface. On the left is a sidebar menu with the following items: CENAT, TRÁMITE LICENCIA, FORMULARIO ÚNICO DE TRÁMITE, ASISTENCIA A CURSO, RESULTADO PSICOFÍSICO, RESULTADO TEÓRICO, RESULTADO PRÁCTICO, APROBACIÓN EMISIÓN DE LICENCIA, **EMITIR LICENCIA DE CONDUCIR** (highlighted with a red circle), ASIGNAR INSUMO A LICENCIA, ANULACIÓN DE TRÁMITE, CONSULTAR LICENCIAS, and CONSULTAR TRÁMITES. Below these are sections for SEGURIDAD, LICENCIA ANTERIOR, and AUTENTICACIÓN. The main area displays the details of a license application. It includes fields for 'LICENCIA' (Número de licencia: 36231201, Número de insumo asociado, Clases: A B, Subclases: A.1 B.1, Fecha de emisión: 15/11/2013, Estado: NO_IMPRESA, CEL emisor: GUALEGUAYCHU, Categoría: ORIGINAL, Vigencia: 15/11/2018, Número formulario CENAT: 12345678) and 'CONDUCTOR' (Nombre: FERNANDO, Apellido: MONETTI, Nro. documento: 36231201, Sexo: M, Fecha de nacimiento: 22/06/1987, Nacionalidad: ARGENTINA, Donante: Si, Grupo sanguíneo: A +, Domicilio: EL BOSQUE 22, GUALEGUAYCHU). There is a 'FOTO' placeholder and a 'FIRMA' placeholder. At the bottom, there are buttons for 'Imprimir CENAT', 'Imprimir licencia', 'Asignar insumo', and 'Volver'.

| LICENCIA | |
|----------------------------|--------------|
| Número de licencia: | 36231201 |
| Número de insumo asociado: | |
| Clases: | A B |
| Subclases: | A.1 B.1 |
| Fecha de emisión: | 15/11/2013 |
| Estado: | NO_IMPRESA |
| CEL emisor: | GUALEGUAYCHU |
| Categoría: | ORIGINAL |
| Vigencia: | 15/11/2018 |
| Número formulario CENAT: | 12345678 |

| CONDUCTOR | | | |
|----------------------|----------------------------|------------------|-----------|
| Nombre: | FERNANDO | Apellido: | MONETTI |
| Nro. documento: | 36231201 | Sexo: | M |
| Fecha de nacimiento: | 22/06/1987 | Nacionalidad: | ARGENTINA |
| Donante: | Si | Grupo sanguíneo: | A + |
| Domicilio: | EL BOSQUE 22, GUALEGUAYCHU | | |

Número de insumo[*]:

Imprimir CENAT Imprimir licencia Asignar insumo Volver

Presionamos la opción IMPRIMIR LICENCIA, Una vez impresa la licencia se debe colocar el N° de insumo que posee la licencia, utilizando el lector de código de barra, para proceder a ASIGNAR INSUMO y que la licencia pase a estado VIGENTE, finalizando así el trámite de la Licencia Nacional de Conducir.

- **Estados del tramite**

El tramite nacional a partir de la creación del FUT recorre 3 estados, siendo el primero el estado GENERADO, dentro de esta etapa se encuentra las evaluaciones correspondientes al trámite, el siguiente estado es APROBADO, momento en el cual se realiza una comprobación de los requisitos y se establece la fecha de vigencia de la misma, para concluir con el estado EMITIDO, momento que incluye la impresión. -

| Nro. trámite | Estado | Fecha inicio | Nro. documento | Nombre | Apellido | Tipo de trámite | Clases | CENAT | Ver |
|--------------|----------|--------------------------------|----------------|--------|----------|-----------------|---------|----------|---|
| 16654389 | GENERADO | 23/05/2017 10:09:11 A.M. | 14443897 | | | RENOVACIÓN | A.3 B.2 | 24940979 |  |



| Nro. trámite | Estado | Fecha inicio | Nro. documento | Nombre | Apellido | Tipo de trámite | Clases | CENAT | Ver |
|--------------|----------|--------------------------------|----------------|--------|----------|-----------------|---------|----------|---|
| 16654389 | APROBADO | 23/05/2017 10:09:11 A.M. | 14443897 | | | RENOVACIÓN | A.3 B.2 | 24940979 |  |



| Nro. trámite | Estado | Fecha inicio | Nro. documento | Nombre | Apellido | Tipo de trámite | Clases | CENAT | Ver |
|--------------|---------|--------------------------------|----------------|--------|----------|-----------------|---------|----------|---|
| 16654389 | EMITIDO | 23/05/2017 10:09:11 A.M. | 14443897 | | | RENOVACIÓN | A.3 B.2 | 24940979 |  |

OTROS ITEMS

- Recepción de insumos

Solapa: Insumos

Ítem: Recepción de insumos

ADMINISTRACIÓN

INSUMOS

- **RECEPCIÓN DE INSUMOS**
- BAJA DE INSUMOS
- CONSULTAR INSUMOS
- CONSULTAR HOJA RUTA INSUMOS

CENAT

TRÁMITE LICENCIA

SEGURIDAD

LICENCIA ANTERIOR

AUTENTICACIÓN

GESTIONAR RECEPCIÓN DE INSUMOS

Stock: 2402

Nro. de envío:

Nro. insumo desde:

Fecha desde:

Estado:

Nro. insumo hasta:

Fecha hasta:

☒ Todas ☐ Seleccionar

Total: 0

Presionamos la opción CONSULTAR, para que el sistema nos arroje si existe algún kit en condiciones de ser ACEPTADO por el centro.

- Anulación de insumos

Solapa: Insumos

Ítem: Baja de insumos

ADMINISTRACIÓN

INSUMOS

- **BAJA DE INSUMOS**
- RECEPCIÓN DE INSUMOS

REGISTRAR BAJA INSUMOS

Stock: 1055

Número insumo desde (*):

☒ Individual ☐ Por Rango

Tildar la opción “individual” colocar el número de insumo utilizando el lector de código de barras sobre el plástico que se debe “anular”.

Colocar el motivo de la baja y “*aceptar*”.

• Anulación de Trámite

Solapa: Trámite de Licencia

Ítem: Anulación de trámite

Utilizando los filtros que propone el sistema en el ítem mencionado colocaremos el trámite que vamos a proceder a anular. Cuando el sistema arroja el resultado hacer click en SELECCIONAR.

Se coloca el motivo de la anulación y se hace Click en ACEPTAR.

• CAMBIO DE CONTRASEÑA

Solapa: Seguridad

Ítem: Información de usuario

Se debe colocar la contraseña actual, luego la contraseña nueva y confirmarla en el ultimo campo.

Dicha contraseña debe contener: mayúsculas, minúsculas y números/signos.

| INFORMACIÓN DEL USUARIO LOGUEADO | | | |
|----------------------------------|-----------------------|----------------------------|-------------------------|
| Entidad: | MAIPU | Tipo entidad: | CENTRO_EMISION_LICENCIA |
| Nombre de usuario: | mendoza | Email: | |
| Nombre: | mendoza | Apellido: | maipu |
| Documento: | | Teléfono: | |
| Calle: | | Ciudad: | |
| Provincia: | | Código postal: | |
| País: | 13 | Miembro de: | |
| Título organización: | ansv | Departamento organización: | |
| Estado: | ACTIVO | Fecha alta: | 24/11/2015 11:08 a.m. |
| Fecha última activación: | 24/11/2015 11:08 a.m. | Fecha anulación: | |
| Perfiles: | CEL ANSV | | |

Cambiar contraseña

Contraseña actual (*):

Nueva contraseña (*):

Confirmar nueva contraseña (*):

REIMPRESION LICENCIA DE OTRA JURISDICCION

La reimpresión de la licencia será de utilidad para los supuestos de robo, hurto o extravío de la Licencia Nacional de Conducir, ocurrido en una jurisdicción diferente a la del domicilio del titular de la misma. Tendrá una validez temporal de 30 días, permitiendo que su titular pueda conducir hasta su domicilio real y tramitar el correspondiente duplicado.

Documentación a presentar:

- Denuncia o Declaración jurada de pérdida, robo, hurto o extravío.
- Documento con fotografía que acredite identidad.

ADMINISTRACIÓN
INSUMOS
CENAT
TRÁMITE LICENCIA

- FORMULARIO ÚNICO DE TRÁMITE
- ASISTENCIA A CURSO
- RESULTADO PSICOFÍSICO
- RESULTADO TEÓRICO
- RESULTADO PRÁCTICO
- APROBACIÓN EMISIÓN DE LICENCIA
- EMITIR LICENCIA DE CONDUCIR
- ASIGNAR INSUMO A LICENCIA
- ANULACIÓN DE TRÁMITE
- CONSULTAR LICENCIAS
- CONSULTAR TRÁMITES
- REIMPRESIÓN DE LICENCIAS

REIMPRIMIR LICENCIAS

Número de licencia / Número de Documento:
Sexo:

| Nro. licencia | Estado | Categoría | Fecha de emisión | Fecha fin vigencia | Clases | CEL | Apellido | Nombre | Ver |
|---------------|---------|------------|------------------|--------------------|--------|-------------------------|----------|-------------------|-------------------------------------|
| 24653775 | VIGENTE | RENOVACIÓN | 11/08/2015 | 11/08/2020 | B | SAN CARLOS DE BARILOCHE | MARIN | SEGUNDO DESIDERIO | <input checked="" type="checkbox"/> |

Total: 1

Se coloca el N° de Documento, el sexo y se hace click en CONSULTAR, cuando el sistema arroja el resultado se hace click en VER.

ADMINISTRACIÓN
INSUMOS
CENAT
TRÁMITE LICENCIA

- FORMULARIO ÚNICO DE TRÁMITE
- ASISTENCIA A CURSO
- RESULTADO PSICOFÍSICO
- RESULTADO TEÓRICO
- RESULTADO PRÁCTICO
- APROBACIÓN EMISIÓN DE LICENCIA
- EMITIR LICENCIA DE CONDUCIR
- ASIGNAR INSUMO A LICENCIA
- ANULACIÓN DE TRÁMITE
- CONSULTAR LICENCIAS
- CONSULTAR TRÁMITES
- REIMPRESIÓN DE LICENCIAS

REIMPRIMIR LICENCIAS

LICENCIA

Número de licencia: 24653775
Estado: VIGENTE

Número de insumo asociado: 003637342
CEL emisor: SAN CARLOS DE BARILOCHE

Clases: B
Categoría: RENOVACIÓN

Subclases: B.1 B.2
Vigencia: 11/08/2020

Fecha de emisión: 11/08/2015
Número formulario CENAT: 7659562

CONDUCTOR

Nombre: SEGUNDO DESIDERIO
Apellido: MARIN

Nro. documento: 24653775
Sexo: M

Fecha de nacimiento: 08/09/1975
Nacionalidad: ARGENTINA

Donante: Si
Grupo sanguíneo: A +

DENUNCIA POLICIAL

Comisaría interviniente:
Fecha de Denuncia:

Se completan los datos de la Denuncia Policial en caso de tenerlos. Para terminar con esta etapa se debe tomar la foto y registrar la firma del solicitante. Una vez completados dichos campos se hacen click en ACEPTAR.

Si el sistema lo registra correctamente arrojará el siguiente mensaje.

ADMINISTRACIÓN
IN SUMOS
CENAT
TRÁMITE LICENCIA

- FORMULARIO ÚNICO DE TRÁMITE
- ASISTENCIA A CURSO
- RESULTADO PSICOFÍSICO
- RESULTADO TEÓRICO
- RESULTADO PRÁCTICO
- APROBACIÓN EMISIÓN DE LICENCIA
- EMITIR LICENCIA DE CONDUCIR
- ASIGNAR INSUMO A LICENCIA
- ANULACIÓN DE TRÁMITE
- CONSULTAR LICENCIAS
- CONSULTAR TRÁMITES
- REIMPRESION DE LICENCIAS
- CONSULTAR REIMPRESION DE LICENCIAS

REIMPRIMIR LICENCIAS

LICENCIA



Se ha registrado exitosamente la licencia provisoria.

Aceptar

CONDUCTOR

Nombre: SEGUNDO DESIDERIO Apellido: MARIN
Nro. documento: 24653775 Sexo: M
Fecha de nacimiento: 08/09/1975 Nacionalidad: ARGENTINA
Donante: Si Grupo sanguíneo: A +

DENUNCIA POLICIAL

Comisaría interviniente: Fecha de Denuncia:

FOTO Y FIRMA DEL CIUDADANO

Foto de la persona (*):

Se hace click en ACEPTAR.

Se coloca el N° de Documento, el sexo y se hace click en CONSULTAR, cuando el sistema arroja el resultado se hace click en IMPRIMIR

ADMINISTRACIÓN
IN SUMOS
CENAT
TRÁMITE LICENCIA

- FORMULARIO ÚNICO DE TRÁMITE
- ASISTENCIA A CURSO
- RESULTADO PSICOFÍSICO
- RESULTADO TEÓRICO
- RESULTADO PRÁCTICO
- APROBACIÓN EMISIÓN DE LICENCIA
- EMITIR LICENCIA DE CONDUCIR
- ASIGNAR INSUMO A LICENCIA
- ANULACIÓN DE TRÁMITE
- CONSULTAR LICENCIAS
- CONSULTAR TRÁMITES
- REIMPRESION DE LICENCIAS
- CONSULTAR REIMPRESION DE LICENCIAS

CONSULTAR LICENCIAS TEMPORALES

DNI: 24653775 Sexo: MASCULINO Estado: Seleccione
Fecha Desde: Fecha Hasta: Consultar

| Nro. licencia | Estado | Categoría | Fecha fin vigencia | Apellido | Nombre | Ver | Imprimir |
|---------------|------------|------------|--------------------|----------|-------------------|-----|----------|
| 24653775 | NO_IMPRESA | RENOVACIÓN | 27/01/2017 | MARIN | SEGUNDO DESIDERIO | | |

- **TOMA DE LA FOTOGRAFÍA**

1. El fondo ideal para tomar la fotografía es el fondo liso, color **BLANCO**, el mismo puede ser proporcionado por una pared, banner o similares.
2. Se requiere contar con la mayor **iluminación natural** posible, de ser necesario puede complementarse la toma con **iluminación artificial** tal como reflectores de luz blanca o flashes manuales.
3. Un factor a tener en cuenta es **la proximidad entre el retratado y el fondo**, para evitar originar sombras que desvirtúen la imagen. En este sentido, busca que haya suficiente distancia entre el sujeto y el fondo y procura que la dirección de la iluminación haga que las sombras se generen fuera del encuadre.
4. La fotografía debe **encuadrar el rostro de la persona** para la fácil detección de rasgos físicos al momento de un control, por lo tanto, la misma debe ser tomada a la altura de los hombros y sin obstrucciones en el rostro.
5. La toma debe ser **frontal y mirando directamente a la cámara**.
6. **Rostro completo** con cierto margen en la parte superior y en ambos laterales.
7. En caso de deber usar apósitos por lastimaduras u otras condiciones físicas que lo ameriten tendrán que ser de color natural.
8. La persona debe tomarse la fotografía **sin elementos** tales como gorras, bufandas, lentes, entre otros, sin importar que se trate de un elemento necesario para la conducción tal como los lentes con aumento.
9. Las **vestimentas o accesorios propios de costumbres religiosas** serán permitidas en tanto no generen como resultado la imposibilidad de reconocimiento de los rasgos del rostro.
10. No se solicitará **ningún tipo de cambio** a quienes utilicen vestimentas o maquillajes no atribuibles por usos y costumbres al sexo manifestado en el documento de identidad.

CONFIDENCIALIDAD:

- 1.- La identificación (usuario y contraseña) es personal e intransferible, la misma no debe ser compartida, cedida o transferida a ningún otro usuario o tercero.
- 2.- El titular de la identificación es el responsable por las acciones que bajo dicho usuario se realicen en el sistema.
- 3.- Ninguna persona puede autorizar u obligar a revelar la contraseña o ceder o transferir su identificación personal a un usuario, ya sea en forma temporaria o permanente.
- 4.- No divulgar información sobre los sistemas informáticos de la ANSV a terceros, como ser características de hardware/software, información sobre programas u operatorias, características o topologías de red y/o protocolos de red usados, direcciones, IP, direcciones de servidores, o servicios que los mismos proveen, características de las autorizaciones de su identificación personal o de cualquier otro usuario.
- 5.- No se debe hacer copias del software y/o datos y/o configuraciones de los sistemas para uso propio, uso personal no autorizado para ser provisto a terceros no autorizados.
- 6.- Está expresamente prohibido descargar y/o almacenar y/o instalar software y/o hardware que no esté debidamente autorizado por la ANSV.
- 7.- Los recursos informáticos de la ANSV son provistos solo para que el usuario pueda cumplir con las tareas que le son asignadas según convenio. No se deben usar los recursos informáticos para beneficio propio o de terceros.
- 8.- Se debe informar en forma fehaciente cualquier vulnerabilidad, violación o posible mal uso de los sistemas informáticos de la ANSV, a la Dirección del Sistema Nacional de Licencias de Conducir de la Agencia Nacional de Seguridad Vial.