

Einkommensunterschied
zwischen Männern und
Frauen in Deutschland nach
Berufsgruppen

Erwerbstätige und
Erwerbstätigenquote nach
Geschlecht und Alter 2007
und 2017

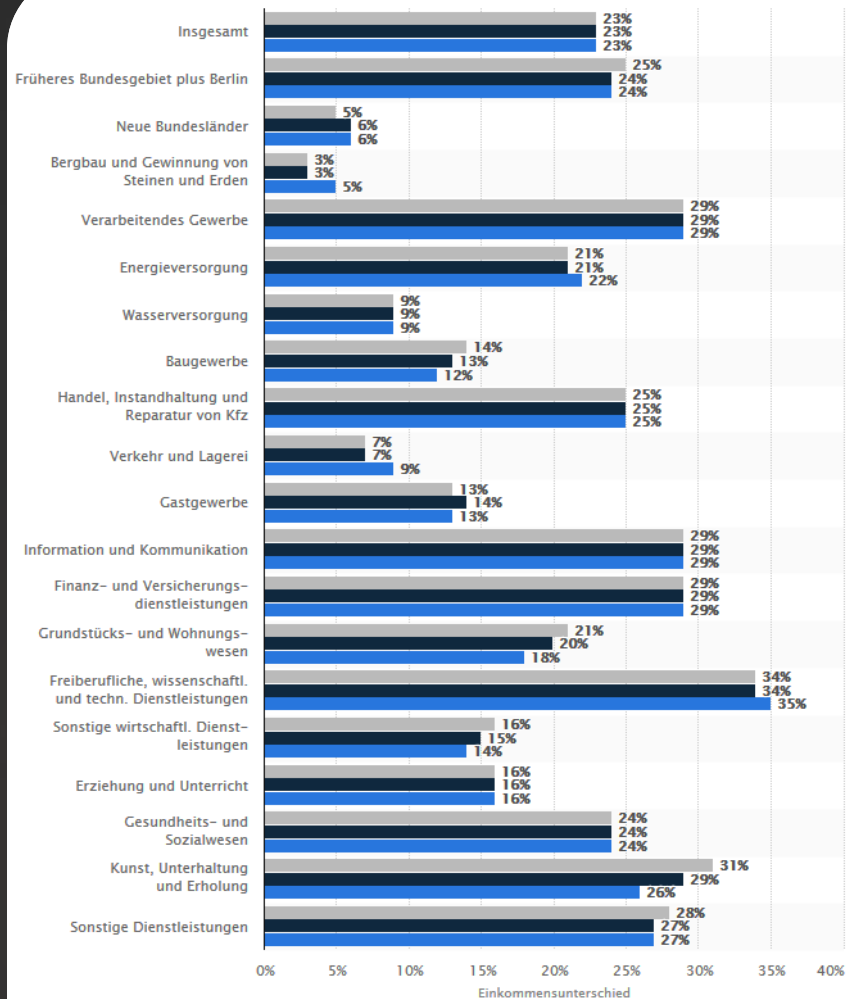
Frauen und Männer in
Deutschland nach
höchstem Schulabschluss
im Vergleich mit der
Bevölkerung

Männer & Frauen

Entwicklung der
Lebenserwartung bei
Geburt in Deutschland
nach Geschlecht in
den Jahren von 1950
bis 2060 (in Jahren)

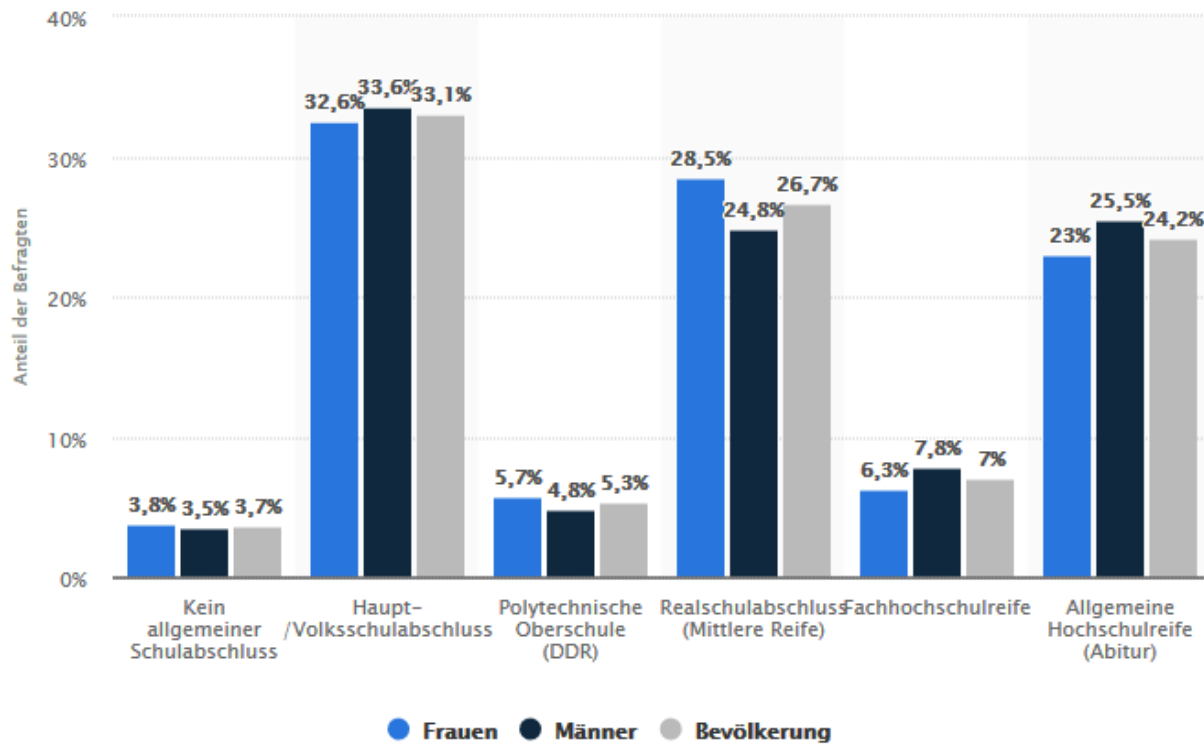
Anteil der Frauen mit
Übergewicht und
Adipositas in Deutschland
in den Jahren 2005 bis 2017

Prozentuale Verteilung der
Körpergröße nach
Geschlecht



2017 kamen Männer auf einen durchschnittlichen Stundenlohn von 21 Euro, während Frauen lediglich 16,59 Euro verdient haben. Das sind satte 21 Prozent weniger – ein Wert, der sich seit Jahren relativ konstant hält. Daraus ergeben sich auch langfristige Probleme wie geringere Renten oder große finanzielle Nachteile im Falle einer Scheidung.





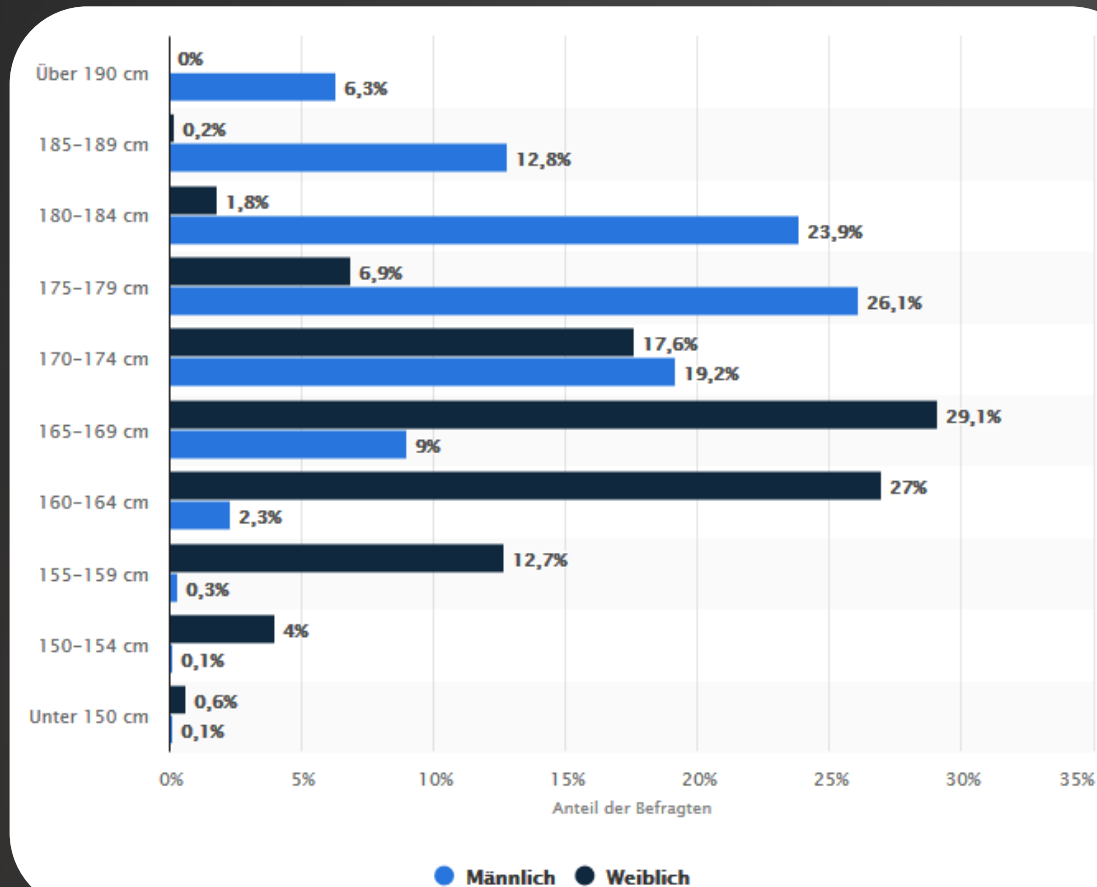
Frauen sind mit Männern juristisch nicht nur gleichberechtigt, sie haben im Schnitt auch gleiche oder höhere Bildungsabschlüsse, Qualifikationen sowie Führungskompetenzen. Obwohl Frauen 51 Prozent der deutschen Bevölkerung ausmachen, 44 Prozent der deutschen Berufstätigen weiblich sind (Wirtschaftskommission für Europa der Vereinten Nationen) und der Wunsch von Frauen sich am Erwerbsleben zu beteiligen, in den letzten Jahren kontinuierlich gestiegen ist, sind Frauen derzeit in Führungspositionen unterrepräsentiert.



Erwerbstätige und Erwerbstätigenquote nach Geschlecht und Alter 2007 und 2017

	Gesamt		Männer		Frauen	
	2007	2017	2007	2017	2007	2017
in %						
Insgesamt	53,6	58,9	60,4	63,9	47,2	54,0

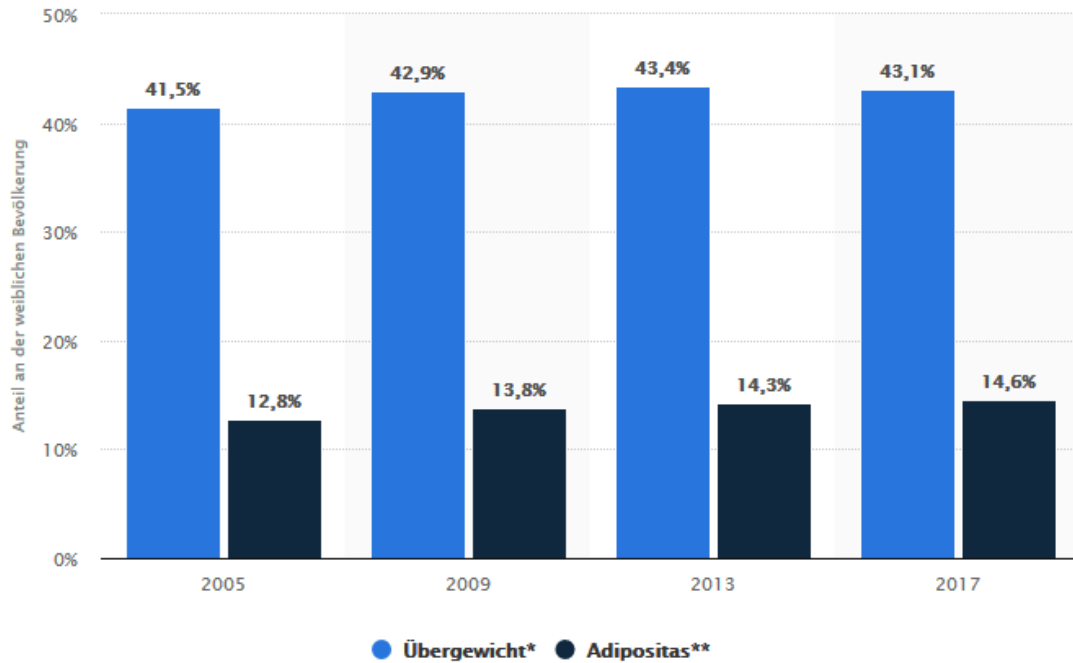




Diese Statistik zeigt eine prozentuale Verteilung der Körpergröße nach Geschlecht.



Frauen



Männer

