


# TIPOGRAFIA

---


Escala, Altura e Largura

@ origamid.com






Início




Em alta




Inscrições


BIBLIOTECA




Histórico




Assistir mais tarde



Scraper



Sing / Play



Mostrar mais

INSCRIÇÕES

Recomendado



Fábio Rabin - Arte ? / Política / Rocinha

Fábio Rabin

178 mil visualizações • 3 dias atrás



Por que estamos escolhendo cachorros ao invés de filhos?

Luiz Felipe Pondé

20 mil visualizações • 8 horas atrás



World Beard Champion Devin Cara cuts his beard off

DevinCara

722 mil visualizações • 4 anos atrás



'Dirty Paws' | Of Monsters and Men | Sound Tracks

SoundTracksQH

2,2 mi visualizações • 5 anos atrás

MOSTRAR MAIS

# Escala / Tamanho

- ◉ Definir uma escala

Identidade visual / consistência

- ◉ Até 6 variações

São suficientes para definir a hierarquia

- ◉ Contraste

Opte por valores que possuam diferenças significativas. Ex: 35px e 36px são iguais

# Escala / Tamanho

- ◉ **Legibilidade / Leiturabilidade**

Entre 14px - 21px para corpo de texto

- ◉ **Diferentes tipografias**

Possuem diferentes tamanhos de caracteres

- ◉ **Tamanho Vs Espaço**

Deve existir relação entre eles

O importante é ter  
uma escala simples, com  
contraste e consistente.

12 - 14 - 18 - 24 - 36 - 48

Este curso é para quem deseja entrar ou já está no mercado de criação de websites. Se você é um iniciante terá a oportunidade de aprender do zero e para os que já trabalham com web design/ front end é uma boa oportunidade para se atualizar/aprender uma abordagem diferente.

**1**

Este curso é para quem deseja entrar ou já está no mercado de criação de websites. Se você é um iniciante terá a oportunidade de aprender do zero e para os que já trabalham com web design/ front end é uma boa oportunidade para se atualizar/aprender uma abordagem diferente.

**1.5**

Este curso é para quem deseja entrar ou já está no mercado de criação de websites. Se você é um iniciante terá a oportunidade de aprender do zero e para os que já trabalham com web design/ front end é uma boa oportunidade para se atualizar/aprender uma abordagem diferente.

**2**

**TIPOGRAFIA  
AVANÇADA**

**1**

**TIPOGRAFIA  
AVANÇADA**

**1.5**

**TIPOGRAFIA  
AVANÇADA**

**2**

# Altura de Linha / Line-height

- ◉ **Depende da tipografia / escala**  
Entre 1.4 / 1.6 para corpo de texto. Título pode ser 1.
- ◉ **Observe os melhores**  
Google, Globo, Medium e referências
- ◉ **Não separar / grudar**  
Verifique se os caracteres estão se esbarrando



Este curso é para quem deseja entrar ou já está no mercado de criação de websites. Se você é um iniciante terá a oportunidade de aprender do zero e para os que já trabalham com web design/front end.

**22**

Este curso é para quem deseja entrar ou já está no mercado de criação de websites. Se você é um iniciante terá a oportunidade de aprender do zero e para os que já trabalham com web design/front end é uma boa oportunidade para se atualizar/aprender uma abordagem diferente. Este curso é para quem deseja entrar ou já está no mercado de criação de websites.

**60**

Este curso é para quem deseja entrar ou já está no mercado de criação de websites. Se você é um iniciante terá a oportunidade de aprender do zero e para os que já trabalham com web design/front end é uma boa oportunidade para se atualizar/aprender uma abordagem diferente. Este curso é para quem deseja entrar ou já está no mercado de criação de websites.

**113**

# Largura do Texto

- ◉ **60 - 90 caracteres**  
Por linha, podendo variar entre tipografias
- ◉ **Longa dificulta a leitura**  
Definir um max-width
- ◉ **Títulos e legendas**  
Pode ser ainda menor