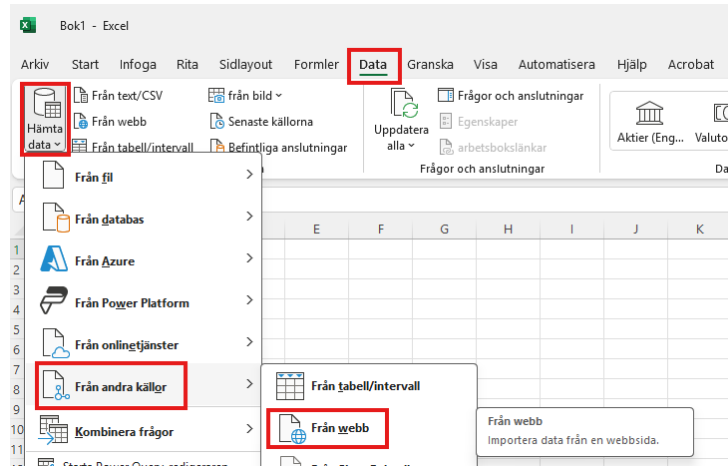


# Hämta data från GDP-API till Excel

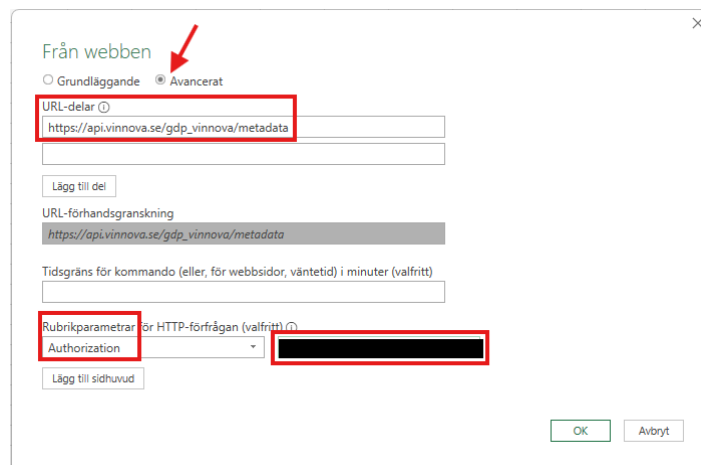
## 1. Öppna Excel

- Välj **Data -> Hämta Data -> Från andra källor -> Från webb**



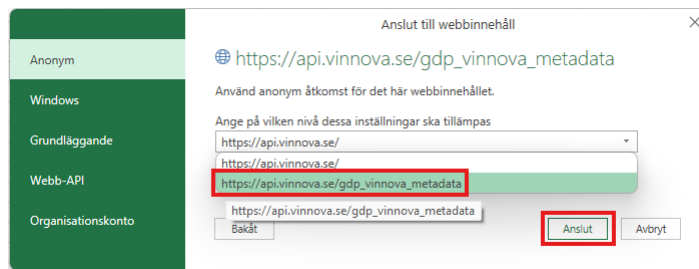
## 2. Ange information för att koppla mot API

- Välj och markera **Avancerat**
- Ange webbadress till API endpoint i fältet **URL-delar**  
Exempel: `https://api.vinnova.se/gdp_vinnova/ansokningar`
- Skriv manuellt i fältet för **Rubrikparametrar**: Authorization
- Klistra in din API-nyckel (svärtad i bilden)



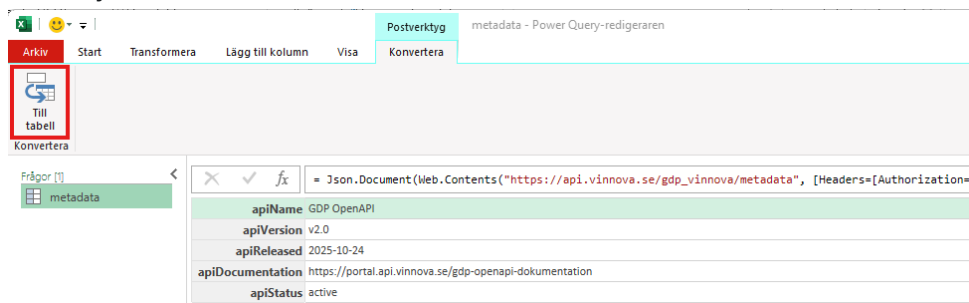
### 3. Anslut till API endpoint

- Välj den webbadress som du tidigare angett
- Klicka på **Anslut**

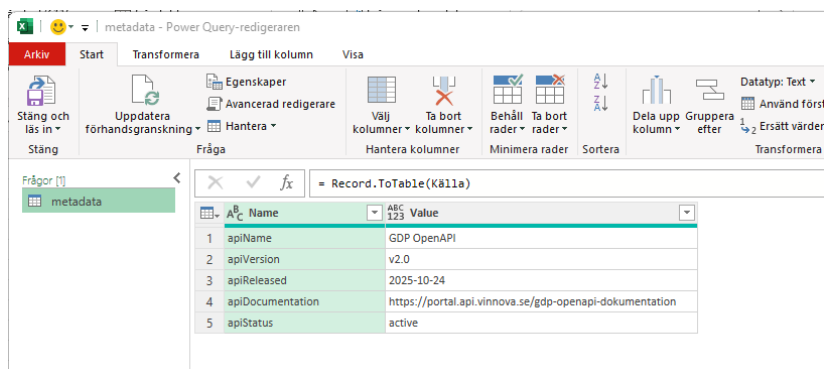


### 4. Power Query-redigeraren öppnas

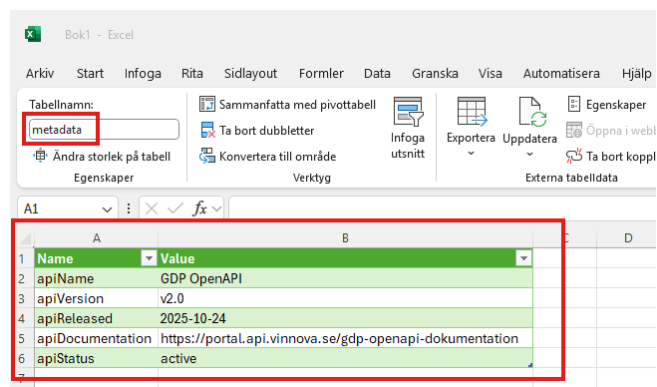
- **Välj Till tabell**



- **Välj Stäng och läs in**



## 5. Data importerad till Excel



The screenshot shows the Microsoft Excel interface with the 'Data' tab selected. A table named 'metadata' is visible in the worksheet. The table has two columns: 'Name' and 'Value'. The data is as follows:

Name	Value
apiName	GDP OpenAPI
apiVersion	v2.0
apiReleased	2025-10-24
apiDocumentation	<a href="https://portal.api.vinnova.se/gdp-openapi-dokumentation">https://portal.api.vinnova.se/gdp-openapi-dokumentation</a>
apiStatus	active