





تصور لصفحة القيم العادلة الخاصة بشركات الأبحاث

التعريف بالهدف من الصفحة:

هذه الصفحة الهدف منها عرض كل التقييمات الصادرة عن شركات الأبحاث سواءً المحلية أو الإقليمية أو العالمية، وذلك بهدف:

- مقارنة القيم العادلة الصادرة عن تلك الشركات مع السعر السوقي للسهم الصادر بحقه التقييم، وتوضيح مدى الانحراف عنها.
- مقارنة القيم العادلة الصادرة للسهم الواحد من عدد من شركات الأبحاث.

العناصر التي من المفترض أن تظهر بالصفحة:

الشركة المدرجة	شركة الأبحاث	اسم المحلل	التوصية	القيمة العادلة (ريال)	السعر وقت التوصية	الفارق %	السعر السوقي (ريال)	الفارق %	التقرير	تاريخ التوصية
سابك	الراجحي المالية	إياد غلام	تخفيض الوزن النسبي	80	97.9	-18%	105.8	-24%		١٥ ديسمبر ٢٠٢٠
المتقدمة	الرياض المالية	شيخة الدوسري	محايد	58	67.8	-14%	65.3	-11%		١١ يناير ٢٠٢١
إكسترا	الأهلي كابيتال	براتيكا كانديوال	زيادة الوزن النسبي	90.8	87.8	3%	93.4	-3%		١١ يناير ٢٠٢١
البحري	فالكم	--	محايد	40	41.4	-3%	39.9	0.3%		٦ يناير ٢٠٢١

للشركات والمحللين – يمكنكم تسجيل آخر ما صدر لكم من تقييمات عادلة من خلال [الرابط](#)

الجدول الذي سيظهر في حال تم الضغط على [الرابط](#) ↓

رمز الشركة المدرجة	شركة الأبحاث	اسم المحلل	التوصية	القيمة العادلة (ريال)	السعر وقت التوصية	تاريخ التوصية	التقرير	هاتف للتواصل	تم
؟؟	؟؟	؟؟	؟؟	؟؟	؟؟	؟؟		؟؟	
<p>↓ لإضافة تقييم آخر يمكنك الضغط على السهم لفتح نافذة أخرى</p> <p>البيانات التي توجد بجانبها علامة إلزامية لقبول التسجيل</p>									







في حالة الضغط على **تم** ومستوفى الحد الأدنى من المطلوب تظهر رسالة (شكراً لك، وسيتم الموافقة على المُدخل)

في حالة الضغط على **تم** وهو غير مستوفى الحد الأدنى من المطلوب تظهر رسالة (يمكننا مساعدتك .. أرسل لنا التقرير على الإيميل التالي maaal@maaal.com، أو اتصل بنا على 009660000000)

شرح للعناصر الموجودة بالجدول ↓

يتبع

تصور لصفحة القيم العادلة الخاصة بشركات الأبحاث




الشركة المدرجة	شركة الأبحاث	اسم المحلل	التوصية	القيمة العادلة (ريال)	السعر وقت التوصية	الفارق %	السعر السوقى (ريال)	الفارق %	التقرير	تاريخ التوصية
سابك	الراجحي المالية	إياد غلام	تخفيض الوزن النسبي	80	97.9	-18%	105.8	-24%		١٥ ديسمبر ٢٠٢٠
المتقدمة	الرياض المالية	شبيخة الدوسري	محايد	58	67.8	-14%	65.3	-11%		١١ يناير ٢٠٢١
إكسترا	الأهلي كابيتال	براتيكا كانديلو	زيادة الوزن النسبي	90.8	87.8	3%	93.4	-3%	 	١١ يناير ٢٠٢١
البحري	فالكم	--	محايد	40	41.4	-3%	39.9	0.3%	 	٦ يناير ٢٠٢١

سابك = ٢٠١٠



الراجحي المالية = الراجحي المالية - الراجحي كابيتال - شركة الراجحي المالية - الراجحي لتداول الأوراق المالية
 الرياض المالية = الرياض المالية - الرياض كابيتال - شركة الرياض المالية - الرياض لتداول الأوراق المالية
 الأهلي كابيتال = الأهلي المالية - الأهلي كابيتال - شركة الأهلي المالية - الأهلي لتداول الأوراق المالية
 فالكم = فالكم - فالكم المالية - فالكم كابيتال - شركة فالكم المالية - فالكم لتداول الأوراق المالية

زيادة الوزن النسبي = زيادة الوزن النسبي - OW - Overweight - شراء - زيادة المراكز - Buy
 تخفيض الوزن النسبي = تخفيض الوزن النسبي - UW - Underweight - بيع - تخفيض المراكز - Sell
 محايد = محايد - Neutral

الفارق % = (القيمة العادلة - السعر وقت التوصية أو السعر السوقى) / السعر وقت التوصية أو السعر السوقى × ١٠٠

-  تظهر عندما يصل السعر السوقى إلى مستوى أعلى من القيمة العادلة.
-  تظهر عندما يصل السعر السوقى إلى مستوى أقل من القيمة العادلة.
-  في هذه الخانة تظهر علامة الـ PDF وتكون مربوطة بملف على الملف المرفوع من قبل الموظف في الشركة أو شركة الأبحاث أو المحلل.
- التاريخ = يظهر التاريخ بالشكل الظاهر في الجدول أيًا كانت طريقة كتابة التاريخ.

رمز الشركة المدرجة	شركة الأبحاث	اسم المحلل	التوصية	القيمة العادلة (ريال)	السعر وقت التوصية	تاريخ التوصية	التقرير	هاتف للتواصل	تم
؟؟	؟؟	؟؟	؟؟	؟؟	؟؟	؟؟		؟؟	
لإضافة تقييم آخر يمكنك الضغط على السهم لفتح نافذة أخرى									
البيانات التي توجد بجانبها علامة إلزامية لقبول التسجيل									

- رمز الشركة المدرجة = يكون بالأرقام فقط
- التوصية = من المسموح بكتابة ثلاث كلمات فقط
-  = لا يتم تفعيل كلمة «تم» إلا إذا تم استيفاء البندين الموجود أمامها هذه العلامة
-  = في حالة الضغط عليه يتم فتح نافذة جديدة ويتم مراعاة ضرورة استيفاء البندين أيضاً

شركة الأبحاث	التوصية	القيمة العادلة (ريال)	السعر وقت التوصية	الفارق %	السعر السوقى (ريال)	الفارق %	التقرير	تاريخ التوصية
الراجحي المالية	تخفيض الوزن النسبي	80	97.9	-18%	105.8	-24%		١٥ ديسمبر ٢٠٢٠

هذا الجزء سيتم ربطه بالصفحة الخاصة بكل شركة من الشركات عن طريق رمز الشركة.

يتبع


أفضل محلل، أفضل شركة أبحاث وأفضل شركة مدرجة

أفضل ٥ محللين و٥ شركات أبحاث و ١٠ شركات مدرجة:

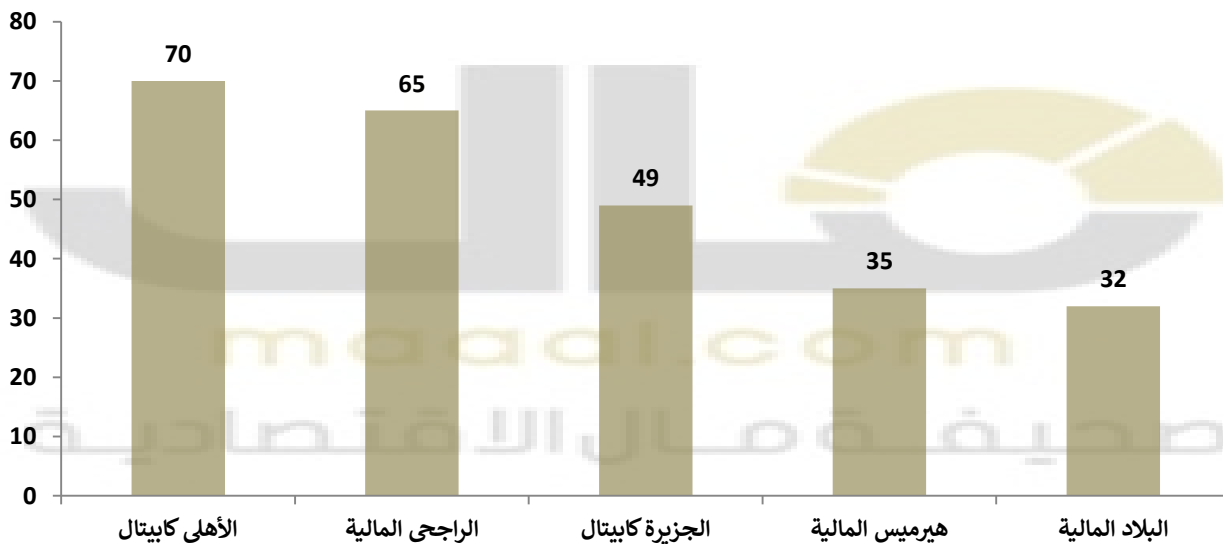
هذه الصفحة الهدف منها عرض أفضل محلل، وأفضل شركة أبحاث، والشركات الأكثر تقييماً بين الشركات المدرجة:

- مقارنة بين أفضل ٥ محللين من حيث عدد التقييمات التي تم إصدارها خلال ٣ أشهر.
- مقارنة بين أكثر ٥ شركات من حيث عدد التقييمات التي تم إصدارها خلال ٣ أشهر.
- مقارنة بين أكثر ١٠ شركات من حيث عدد التقييمات التي تم إصدارها من شركات الأبحاث خلال ٣ أشهر.

أفضل ٥ محللين من حيث عدد التقييمات التي تم إصدارها خلال ٣ أشهر



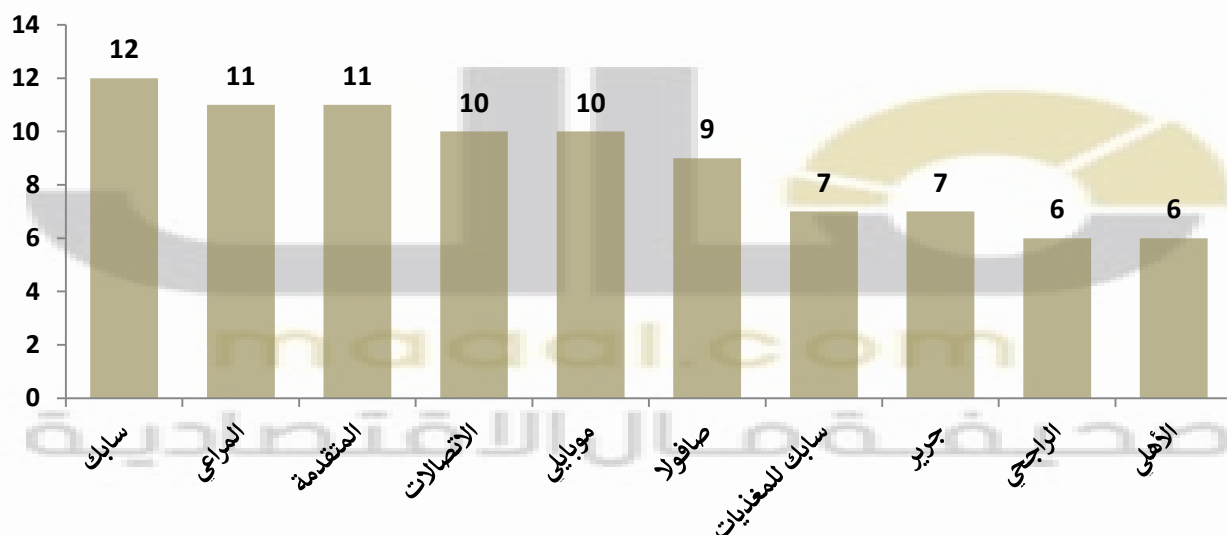
أكثر ٥ شركات من حيث عدد التقييمات التي تم إصدارها خلال ٣ أشهر



يتبع

أفضل محلل، أفضل شركة أبحاث وأفضل شركة مدرجة

أكثر ١٠ شركات تقييماً من قِبَل شركات الأبحاث خلال ٣ أشهر



طريقة العمل في الصفحة:

- سيتم عمل رصد لجميع التقييمات التي صدرت خلال ٣ أشهر ويتم ترتيبها مرة بشركة الأبحاث، ومرة باسم المحلل، ورصد أكثر ٥ في البندين وإظهارهما في صورة رسوم بيانية كما هو موضح أعلاه
- يتم عمل رصد لجميع التقييمات التي صدرت خلال ٣ أشهر ويتم ترتيبها هذه المرة بالشركات التي تم إصدار التقييم لها، ويتم رصد الشركات العشرة الأكثر تقييماً خلال الفترة في رسم بياني كما هو موضح أعلاه

انتهى