



UNIDAD EDUCATIVA MONTEPIEDRA
TRABAJOS EN CASA Y TALLERES: MODELO DE PRESENTACIÓN.

Nombre: Diogo Molina Curso: 9no A Fecha: 11/6/24

Análisis: (1 Punto)

1. Ingresar su fecha de nacimiento.
2. Ingresar su número de mes.
3. Verificar si la fecha de nacimiento y el mes están correctos.
4. Determinar cuál es su signo.
5. Presentar el Mensaje según corresponda.

Variables: (1 Punto)

Variable Signo tipo Cadena : signo= resultado variable

Variable Entera día, mes: Variable numérica.

Pseudocódigo: (4 Punto)

```
1  Algoritmo Signo_Zodiacal
2  Definir dia,mes Como Entero;
3  Definir signo Como Cadena;
4  Escribir "Ingrese su dia de nacimiento";
5  Leer dia;
6  Escribir "Ingrese su mes de nacimiento";
7  Leer mes;
8  Segun mes Hacer
9      1:
10         Si dia ≥ 1 Y dia ≤ 19 Entonces
11             signo ← "Capricornio"
12         Sino
13             signo ← "Acuario"
14         FinSi
15     2:
16         Si dia ≥ 1 Y dia ≤ 18 Entonces
17             signo ← "Acuario"
18         Sino
19             signo ← "Piscis"
20         FinSi
21     3:
22         Si dia ≥ 1 Y dia ≤ 20 Entonces
23             signo ← "Piscis"
24         Sino
25             signo ← "Aries"
26         FinSi
27     4:
28         Si dia ≥ 1 Y dia ≤ 19 Entonces
29             signo ← "Aries"
30         Sino
31             signo ← "Tauro"
32         FinSi
33     5:
34         Si dia ≥ 1 Y dia ≤ 20 Entonces
35             signo ← "Tauro"
36         Sino
37             signo ← "Géminis"
38         FinSi
39     6:
40         Si dia ≥ 1 Y dia ≤ 20 Entonces
41             signo ← "Géminis"
```

```

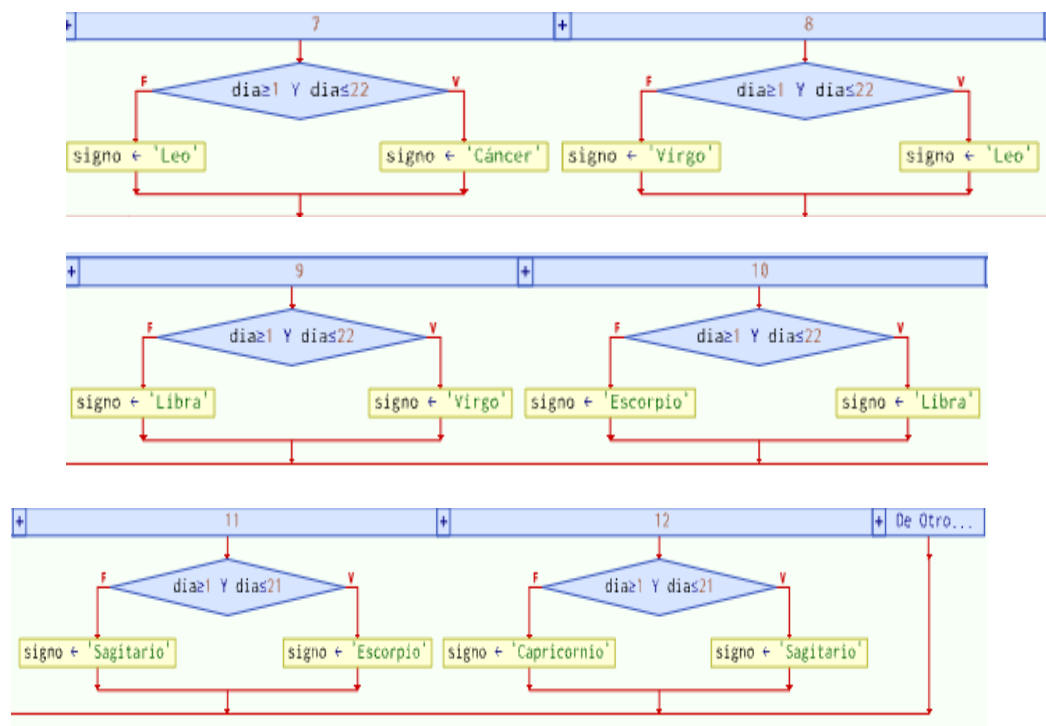
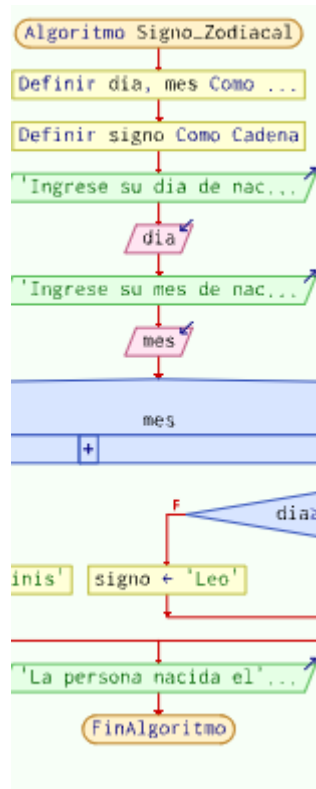
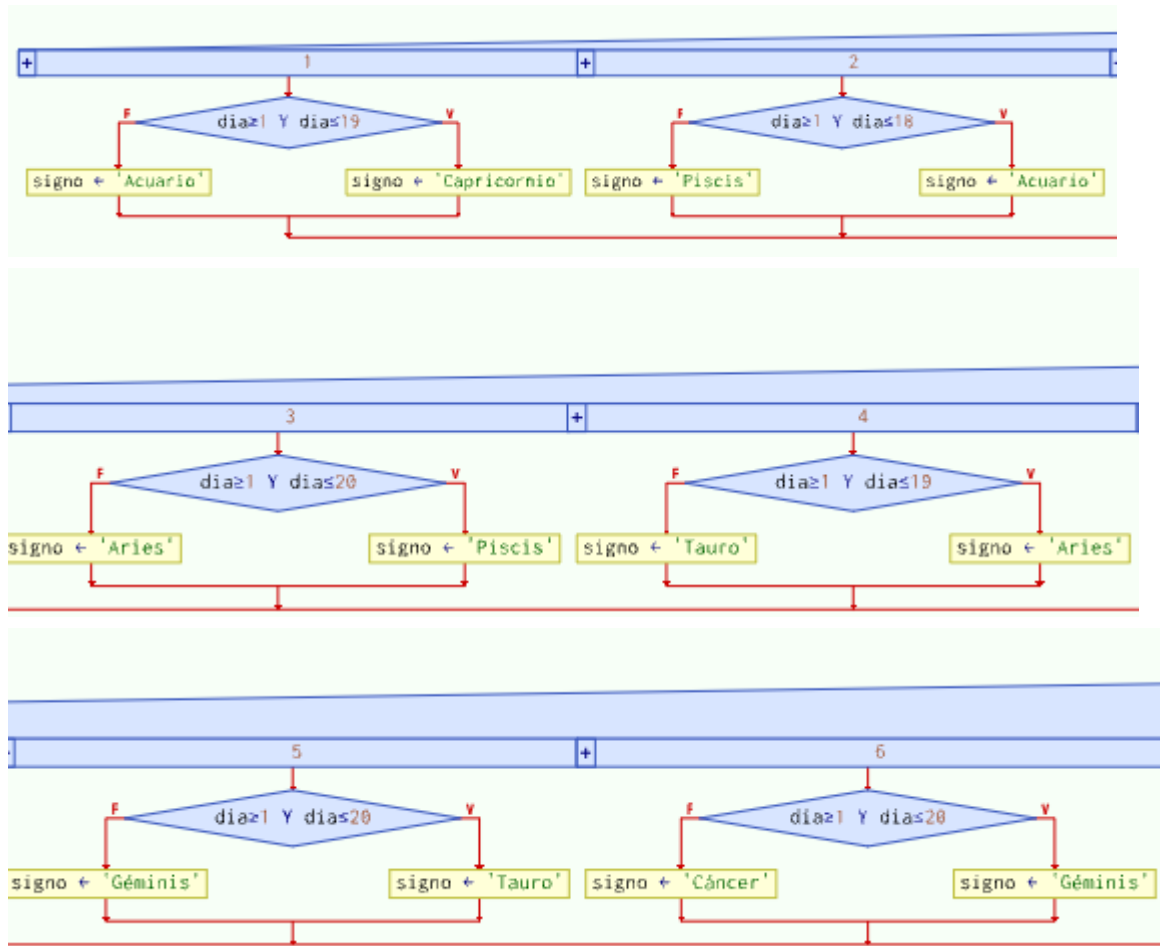
44      FinSi
45  7:
46      Si dia ≥ 1 Y dia ≤ 22 Entonces
47          signo ← "Cáncer"
48      Sino
49          signo ← "Leo"
50      FinSi
51  8:
52      Si dia ≥ 1 Y dia ≤ 22 Entonces
53          signo ← "Leo"
54      Sino
55          signo ← "Virgo"
56      FinSi
57  9:
58      Si dia ≥ 1 Y dia ≤ 22 Entonces
59          signo ← "Virgo"
60      Sino
61          signo ← "Libra"
62      FinSi
63  10:
64      Si dia ≥ 1 Y dia ≤ 22 Entonces
65          signo ← "Libra"
66      Sino
67          signo ← "Escorpio"
68      FinSi
69  11:
70      Si dia ≥ 1 Y dia ≤ 21 Entonces
71          signo ← "Escorpio"
72      Sino
73          signo ← "Sagitario"
74      FinSi
75  12:
76      Si dia ≥ 1 Y dia ≤ 21 Entonces
77          signo ← "Sagitario"
78      Sino
79          signo ← "Capricornio"
80      FinSi
81  FinSegun
82  Escribir "La persona nacida el",dia , "/", mes ,"tiene el signo zodiacal" ,signo;
83  FinAlgoritmo
84

```



UNIDAD EDUCATIVA MONTEPIEDRA
TRABAJOS EN CASA Y TALLERES: MODELO DE PRESENTACIÓN.

Diagrama de Flujo: (2 Puntos)



Prueba de escritorio: (2 Puntos)

Número que ingresa : día, mes	Proceso		Mensaje
Día	Variable=<31	Resultado: Día + Mes = Signo	Variable: "Su signo es:", signo;
Mes	Variable=<12		

▶ PSeInt - Ejecutando proceso SIGNO_ZODIACAL

*** Ejecución Iniciada. ***

Ingrese su día de nacimiento

>

▶ PSeInt - Ejecutando proceso SIGNO_ZODIACAL

*** Ejecución Iniciada. ***

Ingrese su día de nacimiento

> 19

Ingrese su mes de nacimiento

> 1

▶ PSeInt - Ejecutando proceso SIGNO_ZODIACAL

*** Ejecución Iniciada. ***

Ingrese su día de nacimiento

> 19

Ingrese su mes de nacimiento

> 2

La persona nacida el 19/2 tiene el signo zodiacal Piscis

*** Ejecución Finalizada. ***

Firma del estudiante: _____ Calificación: _____

Lcdo. Joel Hernández Calero - Informática