

00 #Zero

Final Project

사용 툴	Eclipse
작성일	2022년 12월 15일
소속	융합IT
작성자	김건호



CONTENTS

0 1

PART ONE

웹 설계서 개요

0 4

PART FOUR

화면 목록

0 2

PART TWO

개발 계획

0 5

PART FIVE

UI 및 기능구조

0 3

PART THREE

메뉴 구조

0 5

PART SIX

느낀점

01 #one

웹 설계서 개요

기획배경 / 기획목적 / 기대효과

기획 배경 및 목적



Moivig



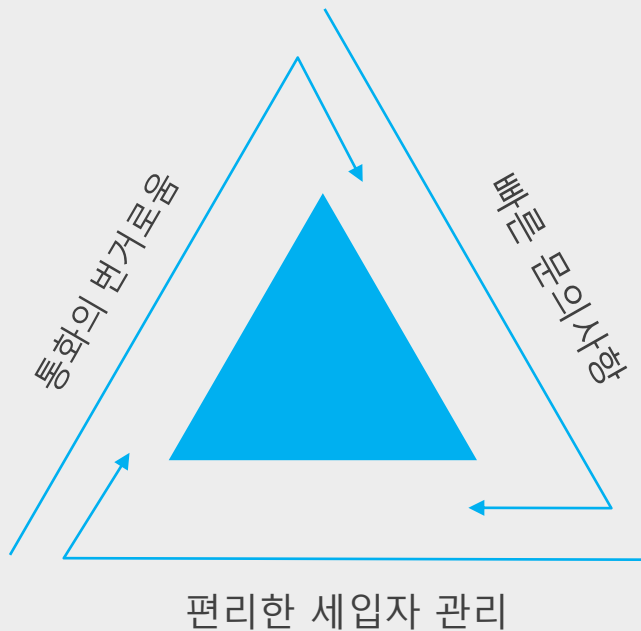
Future Dream



Management



세입자 관리



편리하고 간편하게 어디의 어떤 세입자가 살고 있는지 확인하고 관리하는 시스템

임차인과 임대인 모두가 고객센터를 통해 비대면 문의사항이나 요청사항을 쉽고 빠르게 전달

02 #two

개발 계획

일자 별 개발 계획 및 진행 상황

개발계획

일자 별 스케줄 편성

betman

12월 2일 금요일

처음 프로젝트 계획으로는 합법 배팅 사이트 스포츠 배팅을 독점하고 있는 Betman의 대항마를 만들자는 계획을 세움



12월 6일 화요일

최근 이사를 계획 하면서 '임차인 관리 시스템을 만들면 어떨까' 라는 생각을 함



12월 6일 수요일 / 홈페이지 작성

원룸 관리 시스템에 들어갈 홈페이지 코드 작성 및 결과 도출

개발계획

일자 별 스케줄 편성



12월 7일 목요일

원룸 관리 시스템 로그인 화면 코드
작성 및 결과 도출

아이디	<input type="text" value="love1004"/>
비밀번호	<input type="text" value="6~16자 숫자/문자"/>
이름	<input type="text" value="킹도라"/>
휴대폰 번호	<input type="text" value="010-1234-5678"/>
생년월일	<input type="text" value="2000-07-17"/>
성별	<input type="text" value="여자/남자"/>
가입일자	<input type="text" value="2018-07-25"/>
<input type="button" value="입력완료"/> <input type="button" value="다시작성"/>	

12월 8일 금요일

원룸 관리 시스템 회원가입 화면 코드
작성 및 결과 도출

```

1 package dto;
2
3 import java.io.Serializable;
4
5 public class Product implements Serializable{
6
7     private static final long serialVersionUID =4274708572838677000L;
8
9     private String productId;
10    private String pname;
11    private Integer number;
12    private String description;
13    private String manufacturer;
14    private String category;
15    private Long unitsInStock;
16    private String condition;
17    private String filename;
18
19    public Product() {
20        super();
21    }
22
23    public Product(String productId, String pname, Integer number) {
24        this.productId = productId;
25        this.pname = pname;
26        this.number = number;
27    }
28    public String getProductId() {
29        return productId;
30    }
31    public String getPname() {
32        return pname;
33    }
34    public Integer getNumber() {
35        return number;
36    }
37    public String getDescription() {
38        return description;
39    }
40    public String getManufacturer() {
41        return manufacturer;
42    }
43    public String getCategory() {
44        return category;
45    }
46    public Long getUnitsInStock() {
47        return unitsInStock;
48    }
49    public String getCondition() {
50        return condition;
51    }
52    public String getFilename() {
53        return filename;
54    }
55 }

```

12월 10일 일요일

세입자의 정보를 저장할 Java 파일을
작성

192.405	1534	문서작성	010-2440-5581	5000-01-11	목요일	5055-15-12 12:55:18
192.401	1534	문서작성	010-2440-5581	5000-01-11	목요일	5055-15-12 12:51:24
192.4	1534	문서작성	010-2440-5581	5000-01-11	목요일	5055-15-12 12:03:30

12월 13일 화요일

회원가입 Form과 DB와 연동하여
회원가입시 DB에 저장하도록 코드 작성

개발계획

일자 별 스케줄 편성

localhost:8080 내용:

비밀번호가 틀립니다.

확인

12월 14일 수요일

회원가입 시 DB 저장된 Id와
Password를 로그인의 적용 시켜
없거나 틀린 비밀번호는 로그인
실패로 결과를 나오게 코드 작성

```

1 package dto;
2
3 import java.io.Serializable;
4
5 public class Product implements Serializable{
6
7     private static final long serialVersionUID =4274708572838677000L;
8
9     private String productId;
10    private String pname;
11    private Integer number;
12    private String description;
13    private String manufacturer;
14    private String category;
15    private Long unitsinstock;
16    private String condition;
17    private String filename;
18
19    public Product() {
20        super();
21    }
22
23    public Product(String productId, String pname, Integer number) {
24        this.productId = productId;
25        this.pname = pname;
26        this.number = number;
27    }
28    public String getProductId() {
29        return productId;
30    }
31    public String getPname() {
32        return pname;
33    }
34
35    public Long getUnitsinstock() {
36        return unitsinstock;
37    }
38    public String getCondition() {
39        return condition;
40    }
41    public String getFilename() {
42        return filename;
43    }
44    public Integer getNumber() {
45        return number;
46    }
47    public String getDescription() {
48        return description;
49    }
50    public String getManufacturer() {
51        return manufacturer;
52    }
53    public String getCategory() {
54        return category;
55    }
56
57 }
```

12월 15일 일요일

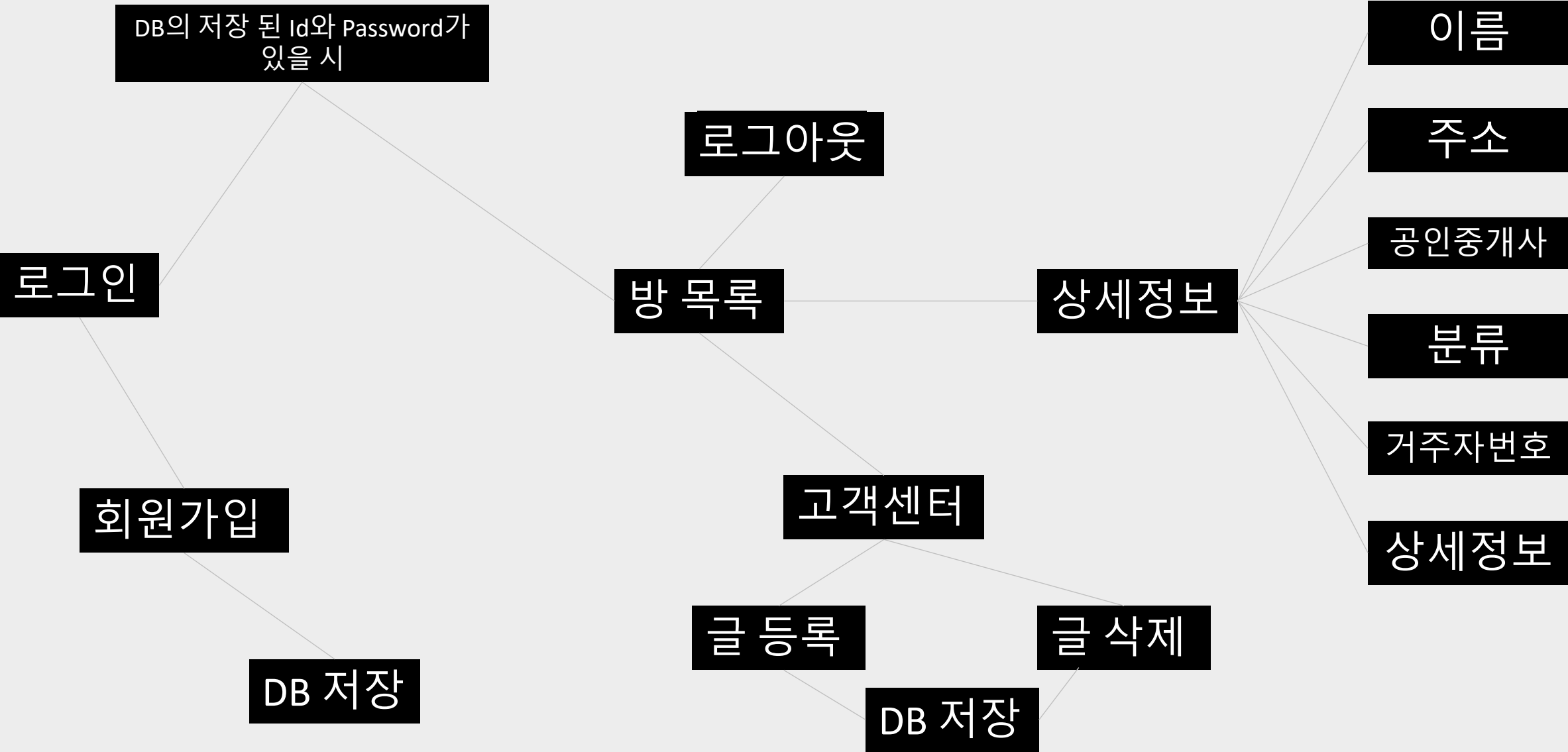
고객센터에 게시글을 작성하고 수정,
삭제를 할 수 있는 코드 작성(미완)

03 #three

메뉴 구조

메뉴 구조

메뉴 구조



04 #four

화면 목록

화면 목록

대 메뉴	중메뉴	Screen Name	Title	Description	비고
회원가입		-	Sign Up Form	개인 정보 입력	
		-	Sign Up process	입력된 개인정보 DB 전송	DB의 저장
로그인		-	Login Form	로그인 정보 입력	
		-	Login Process	로그인 정보 DB 비교	DB 저장 목록과 비교
방 목록		-	Room List	Rental 해준 Room List 출력	
	상세 정보	-	Tenant List	Java 파일에 저장 된 정보 출력	
고객센터			Customer Service	고객센터 글 등록	DB의 글 저장 후 출력(미완)



05 #five

UI 및 기능정의

UI 및 기능정의

로그인

원룸 관리 시스템

메뉴 고객센터 회원가입

WELCOME TO GH SYSTEM

로그인을 해주세요

아이디: 비밀번호:

로그인

Login

DB의 저장된 Id, Password를
비교 하여 로그인
DB의 저장이 안되어 있을 시,
오른쪽 회원가입을 통해 DB의
데이터 저장



localhost:8080 내용:

데이터베이스에 오류가 발생했습니다.

확인

localhost:8080 내용:

비밀번호가 틀립니다.

확인


Login Error

DB의 저장된 Id, Password를
비교 하였을 때,
저장된 데이터(개인 정보)가
없을 시 오류 메시지 표시



아이디	<input type="text" value="GeonHyo717"/>
비밀번호	<input type="text" value="6~16자 숫자/문자"/>
이름	<input type="text" value="김건효"/>
휴대폰 번호	<input type="text" value="010-5440-2281"/>
생년월일	<input type="text" value="2000-07-17"/>
성별	<input type="text" value="남자/여자"/>
가입일자	<input type="text" value="2022-12-16"/>
<input type="button" value="입력완료"/> <input type="button" value="다시작성"/>	

아이디	<input type="text" value="GeonHyo717"/>
비밀번호	
이름	

 이 입력란을 작성하세요.

Sign up

DB의 전송하고 저장 할
데이터(개인 정보)를 입력

원룸 관리 시스템

[고객센터](#) [로그아웃](#)



BlueHouse JG

[상세정보](#)



GreenHouse

[상세정보](#)

Rental List

Java에 저장 된 방 목록을 출력

상세정보를 누르면 상세 정보창으로 이동



[Home](#)

세입자 정보



거주자 : 김건효

주소 : 충청남도 논산시 와야길 6-3 블루하우스 201호

공인중개사 : 대운

분류 : Three Room

거주자 번호 : 1054402281

[방 목록으로 돌아가기](#)

Tenant Information

Java에 저장 된 세입자 목록을 출력

방 목록으로 돌아가기 누르면
Rental List로 이동



고객센터

로그아웃

Customer Service

- [고객센터](#)
- [홈 화면](#)

번호	제목	작성자	작성일
1	안녕하세요	김건호	2022-12-15

[글쓰기](#)

불편 사항 or 건의사항을 적을 수
있는 고객센터 페이지 입니다.



고객센터 문의하기

글 제목

작성자

글 내용

글쓰기

Customer Service

글쓰기 버튼을 누르면
고객센터 문의 작성 양식이
나오면서 작성 할 수 있습니다.

고객센터 문의하기

안녕하세요

김건희

글 내용

localhost:8080 내용:

입력이 안된 사항이 있습니다

확인

글쓰기

Customer Service

3가지 중 하나로 작성 하지 않으면
'입력이 안된 사항이 있습니다' 라는
경고 창 표시



localhost:8080 내용:

글쓰기에 실패했습니다

확인

Customer Service

하지만 아직 시험 기간이 겹쳐서
DB 연동이 마무리 되지 않아서,
글 작성이 완전히 이루어지지 않는다.



06 #Six


느낀점

느낀점



시험기간 프로젝트

더욱 더 잘하고 싶었지만 시험기간이 겹쳐서 완성하지 못한 부분도 있습니다. 하지만 결과물이 앞에 보이는 성과를 보니 더욱 더 뿌듯합니다.




DateBase 연습

3학년 때 배우는 DateBase를 조금 배우고 올라가는 것 같아 3학년 전공 대비를 한 것 같습니다.



유튜브 대체 플랫폼(?)

동영상 재생 뿐만 아니라 업로드 등을 할 수 있는 웹을 만들어서 유튜브와 같은 웹을 제작 하고 유튜브를 대체 하는 플랫폼을 만들어 보고 싶어 졌습니다.



Thank you