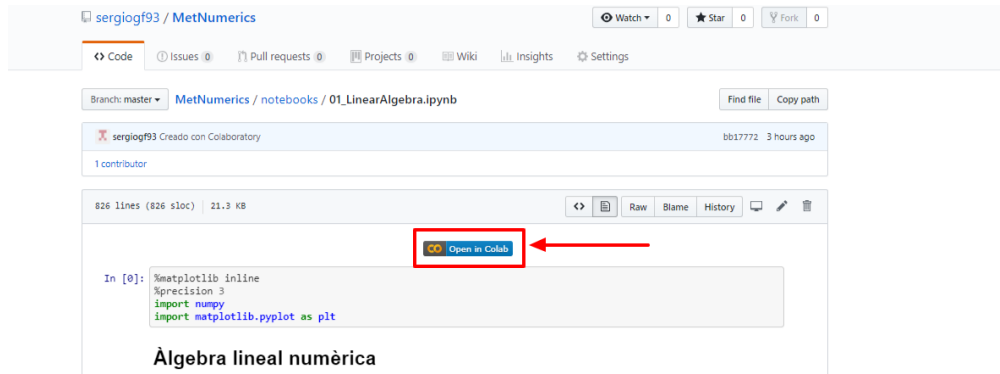
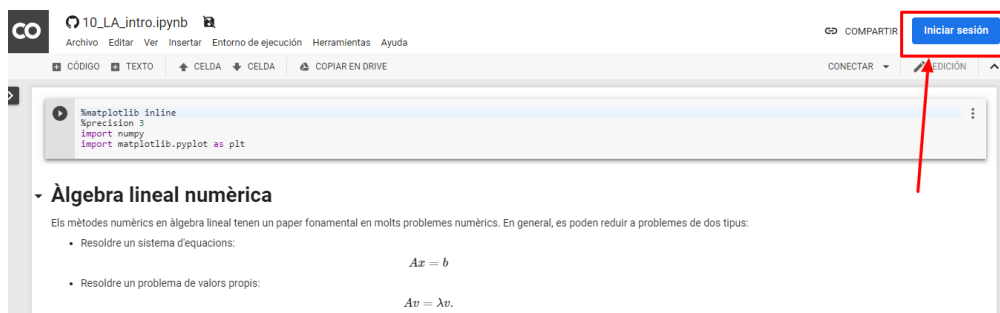


Instruccions per les pràctiques de Met Numèrics I

Les pràctiques es troben a un repository git. Per obrir-ne una feu click [aquí](#) i aneu a la carpeta **notebooks**. Allà trobareu les pràctiques, si accediu a una veureu un botó per anar a Colab:



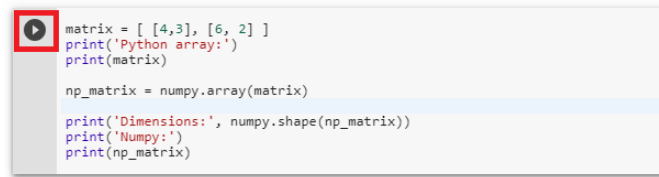
A dalt a la dreta teniu el botó per iniciar sessió. Heu de fer login amb el vostre compte de **gmail** o **e-campus**:



Les pràctiques són en format **jupyter notebook** que funciona mitjançant dos tipus de cel·les: text i codi. Podeu afegir una cel·la de diverses maneres:



Per executar una cel·la podeu fer CTRL+ENTER o SHIFT+ENTER o fer click al botó dalt a l'esquerra:



```
matrix = [ [4,3], [6, 2] ]
print('Python array:')
print(matrix)

np_matrix = numpy.array(matrix)

print('Dimensions:', numpy.shape(np_matrix))
print('Numpy:')
print(np_matrix)
```