



Panel Compuesto de Aluminio

Dale vida a tus proyectos

Mostrario Digital



Alucomex ACP

#CualEsTuColor?
Alucomex.com



Club Hondureño Árabe, Honduras



Camara de conciertos Aguascalientes



Palenque de León, Guanajuato



Cancún Center



Gasolineras GGP, Honduras



ACP Alucomex cuenta con una amplia gama de colores de línea, teniendo la posibilidad de obtener sobre pedido cualquier variedad en cortes, anchos y longitudes especiales según se requieran, ofreciéndote asesoría necesaria.

Alucomex ACP has a wide range of colors, with the possibility of obtaining; upon request, any variety of cuts, widths and special lengths as required, since we offer our customers any guidance they might require.


Igualamos cualquier color existente con la finalidad de ofrecer una solución adecuada para todo tipo de proyectos.

We match any existing color in order to offer an adequate solution for all types of projects.

Composición/Composition

- ① Película protectora/Protective film
- ② Segunda capa PVDF Kynar/Second PVDF Kynar
- ③ Primer capa PVDF Kynar/First PVDF Kynar
- ④ Capa PRIMER/PRIMER cover
- ⑤ Capa exterior de aluminio/Aluminum core
- ⑥ Película de bondeo/Bondeo layer
- ⑦ Núcleo de polietileno/Polyethylene core
- ⑧ Película de bondeo/Bondeo layer
- ⑨ Capa interior de aluminio/Interior aluminum core
- ⑩ Capa PRIMER/PRIMER cover

Aleación de aluminio/Aluminum Alloy 3003



Ventajas/Advantages

Rígido y Ligero/
Rigid and Light



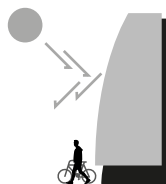
Excelente para aplicaciones con **curvas y dobleces**/
Excellent for applications with curves and bends

Fácil mantenimiento/
Easy Maintenance



Bajo costo de mantenimiento utilizando agua y trapo humedo/
Low maintenance cost due to the use of water and a damp cloth

Larga durabilidad/
Long durability



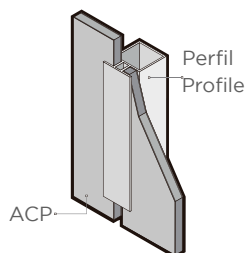
Durabilidad del color de hasta **30 años** expuesto a los rayos UV/
Color durability for up to 30 years exposed to UV rays

Fácil transformación/
Easy to modify with many tools

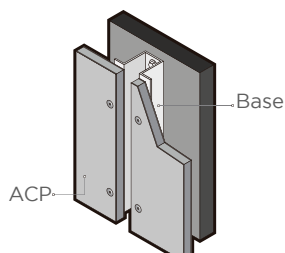


Compatible con diversas herramientas de corte (CNC) para su adaptación/
Compatible with different cutting tools (CNC) for adaptation

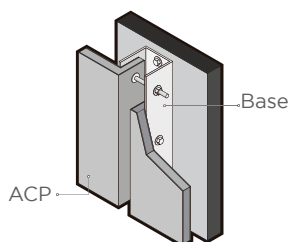
Sistemas de Instalación/ cladding systems



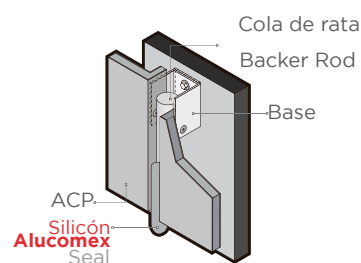
Por inserción
Insertion Installation



Con remache expuesto
Riveted exposed



Suspendida
Suspended



Con sellado de juntas
Fixing with sealant joints applications.

Muestrario de Color/Color Chart

Básicos / Basics PVDF / Garantía 30 años



Metálicos / Metallic PVDF / Garantía 30 años




Mármol / PVDF / Garantía 30 años



Espejo / Anodizado / Garantía 4 años




Maderas / PVDF / Garantía 30 años



Brillantes / Gloss+FEVE / Garantía 30 años




Chispeantes / Sparkling+2PE / Garantía 10 años



Spectra / Garantía 30 años



Maderas Texturizadas / PVDF / Garantía 30 años



#CuálEsTuColor?

PVDF / Garantía 15 años



MEDIDAS Y COLORES DISPONIBLES

MEASUREMENTS AND AVAILABLE COLORS

	Color / Color	Código Code	POP ¹	Acabado finishes	Ancho (m) Width	Largo (m) Length	Duración	
Básicos / Basics	Amarillo / Yellow	YEL	B	PVDF	1.27	3.10 / 5.55	30 años	
	Amarillo Intenso / Intense Yellow	CTL	C	PVDF	1.27			
	Azul Capri / Capri Blue	CBL	S	PVDF	1.55			
	Azul Claro / Light Blue	LBL	A	PVDF	1.27/1.55			
	Azul Real / Royal Blue	BRY	N	PVDF	1.27/1.55			
	Azul Zafiro / Sapphire Blue	SHB	A	PVDF	1.27/1.55			
	Blanco / White	SAX	A	PVDF	1.27/1.55			
	Café Claro / Light Coffee	LCF	S	PVDF	1.55			
	Celeste / Celestial	CLS	S	PVDF	1.55			
	Grafito / Graphite	GTO	A	PVDF	1.27/1.55			
	Gris / Gray	CVG	A	PVDF	1.27			
	Morado / Purple	PUR	C	PVDF	1.27			
	Naranja / Orange	ORG	C	PVDF	1.55			
	Naranja Nuevo / New Orange	NOR	N	PVDF	1.55			
	Negro / Black	BLK	A	PVDF	1.27/1.55			
	Ostión / Oyster	OYS	B	PVDF	1.27			
	Rojo / Red	RED	A	PVDF	1.27/1.55			
	Rosa / Pink	PIN	B	PVDF	1.27/1.55			
	Rosa Claro / Light Pink	LPI	N	PVDF	1.55			
	Titanio / Titanium Gray	GTI	C	PVDF	1.55			
	Turquesa / Turquoise	BTU	N	PVDF	1.55/1.57			
	Verde Fresco / Fresh Green	GFR	N	PVDF	1.27			
	Verde Manzana / Apple Green	APL	B	PVDF	1.27			
	Verde Oscuro / Dark Green	DGN	P	PVDF	1.55			
	Vino / Wine	WNE	C	PVDF	1.55			
Metálicos/Metallics	Bronce Oscuro / Dark Bronze	DBZ	A	PVDF	1.27/1.55	3.10 / 5.55	30 años	
	Cepillado Pintado / Painted Brushed	PBS	B	PVDF	1.57			
	Champagne / Champagne	CMX	C	PVDF	1.55			
	Cobre / Cooper	COP	C	PVDF	1.55			
	Oro Cepillado* / Gold Brushed*	GBS	C	PVDF	1.25			
	Oro Metálico / Gold Metallic	GMX	C	PVDF	1.55			
	Plata Brillante / Bright Silver	BSX	B	PVDF	1.27/1.55			
	Plata Metálico / Silver Metallic	SMX	A	PVDF	1.27/1.55			
Mármol Marble	Mármol Gris / Gray Marble	GMB	S	PVDF	1.22	3.05	30 años	
	Mármol Natural / Naural Marble	NMB	S	PVDF	1.22			
	Mármol Oscuro / Dark Marble	DMB	S	PVDF	1.22			
Brillantes Gloss	Azul Gloss / Gloss Blue	GBE	B	PVDF	1.27/1.55	3.10 / 5.55	30 años	
	Blanco Gloss / Gloss White	GW	B	PVDF	1.27/1.55			
	Naranja Gloss / Gloss Orange	GOR	B	PVDF	1.27			
	Negro Gloss / Gloss Black	GBK	B	PVDF	1.27/1.55			
	Rojo Gloss / Gloss Red	GRD	B	PVDF	1.27/1.55			
	Terracota / Spectra	CUP	S	PVDF	1.27	3.10 / 5.55		
Chispeante Sparkling	Azul Chispeante / Sparkling Blue	ASP	C	2 PE	1.25	5.00	10 años	
	Blanco Chispeante / Sparkling White	WSP	C	2 PE	1.25			
	Negro Chispeante / Sparkling Black	BSP	C	2 PE	1.25			
	Rojo Chispeante / Sparkling Red	RSP	C	2 PE	1.25			
Maderas / Wood	Madera Chocolate pintada / Painted Chocolate Wood	CHT	N	PVDF	1.22	3.05	30 años	
	Madera Maple pintada / Painted Maple Wood	MPL	B	PVDF	1.22			
	Madera Nogal pintada / Painted Walnut Wood	WLT	B	PVDF	1.22			
	Madera Roja pintada / Painted Red Wood	RWD	B	PVDF	1.22			
	Madera Chocolate texturizada / Embossed Chocolate Wood	TCH	N	PVDF	1.22	3.05		
	Madera Maple texturizada / Embossed Maple Wood	TMP	N	PVDF	1.22			
	Madera Nogal texturizada / Embossed Walnut Wood	TWL	N	PVDF	1.22			
	Madera Roja texturizada / Embossed Red Wood	TRW	N	PVDF	1.22			
Espejo Mirror	Espejo Oro / Gold Mirror	GMR	B	Anodizado	1.22	5.00	4 años	
	Espejo Plata / Silver Mirror	SMR	B	Anodizado	1.22			
Alucomex 15	Amarillo / Yellow	YEC	B	PVDF	1.27	3.10 / 5.55	15 años	
	Blanco / White	SAX	A	PVDF	1.27/1.55			
	Cepillado Natural* / Silver Brushed*	BSH	A	—	1.25			
	Negro / Black	BLK	A	PVDF	1.27/1.55			
	Plata metálico / Silver Metallic	SMX	A	PVDF	1.27/1.55			
	Rojo / Red	RED	A	PVDF	1.27/1.55			
	Verde nuevo / New Green	NGR	A	PVDF	1.27	3.10/3.40/5.55		

¹POP: **A**- Alto movimiento, **B**- Mediano movimiento, **C**- Bajo movimiento, **N**- Nuevo, **P**- Bajo pedido, **S**- Sujeto a inventario.

*Por el tipo de acabado natural, no aplica la garantía al exterior.



Contacta a tu bodega más cercana y pide tu cotización.

Bodegas

Aguascalientes

Tel. (449) 911 8855
aguascalientes@alucomex.com

Cancún

Cel. (998) 409 1040
cancun@alucomex.com

Ciudad Juárez

Cel. (656) 130 3027
cdjuarez@alucomex.com

Ciudad de México

Cel. (55) 2390 5975
cdmx@alucomex.com

Chihuahua

Cel. (614) 136 9444
chihuahua@alucomex.com

Coyoacán

Cel. (55) 46 79 0266
coyoacan@alucomex.com

Culiacán

Of. (667) 766 1902
culiacan@alucomex.com

Distrito Federal

Cel. (55) 1503 9321
df@alucomex.com

Durango

Cel. (618) 317 3355
durango@alucomex.com

Guadalajara

Cel. (33) 3485 8929
guadalajara@alucomex.com

Hermosillo

Cel. (662) 176 5943
hermosillo@alucomex.com

La Paz

Cel. (612) 177 9653
lapaz@alucomex.com

León

Cel. (462) 107 6513
leon@alucomex.com

Mérida

Cel. (998) 409 1040
merida@alucomex.com

Mexicali

Cel. (686) 140 6481
mexicali@alucomex.com

Monterrey

Cel. (81) 1050 7616
monterrey@alucomex.com

Morelia

Cel. (443) 396 1589
morelia@alucomex.com

Naucalpan

Cel. (55) 1908 7299
naucalpan@alucomex.com

Polanco

Cel. (462) 107 6513
polanco@alucomex.com

Puebla

Cel. (222) 653 8697
puebla@alucomex.com

Puerto Vallarta

Cel. (311) 193 7978
vallarta@alucomex.com

Querétaro

Cel. (442) 128 1676
queretaro@alucomex.com

Saltillo

Cel. (844) 350 5656
saltillo@alucomex.com

San Luis Potosí

Cel. (444) 171 2419
sanluispotosi@alucomex.com

Tampico

Cel. (833) 100 3651
tampico@alucomex.com

Tijuana

Of. (664) 634 3064
tijuana@alucomex.com

Tlalnepantla

Cel. (55) 5414 3901
tlalnepantla@alucomex.com

Toluca

Cel. (55) 461 80 772
toluca@alucomex.com

Torreón

Cel. (871) 287 9899
torreon@alucomex.com

Tuxtla

Cel. (961) 612 2834
tuxtla@alucomex.com

Veracruz

Cel. (229) 177 7639
veracruz@alucomex.com

Villahermosa

Cel. (993) 224 5598
villahermosa@alucomex.com

Zacatecas

Cel. (492) 242 2964
zacatecas@alucomex.com



Laredo TX

Cel. +1 (832) 593 3844
contact@alutec.us



Honduras

Cel. +504 2544 0233
honduras@alucomex.com

Síguenos:



Atención al cliente:
800 33 PANEL (72635)

Alucomex.com