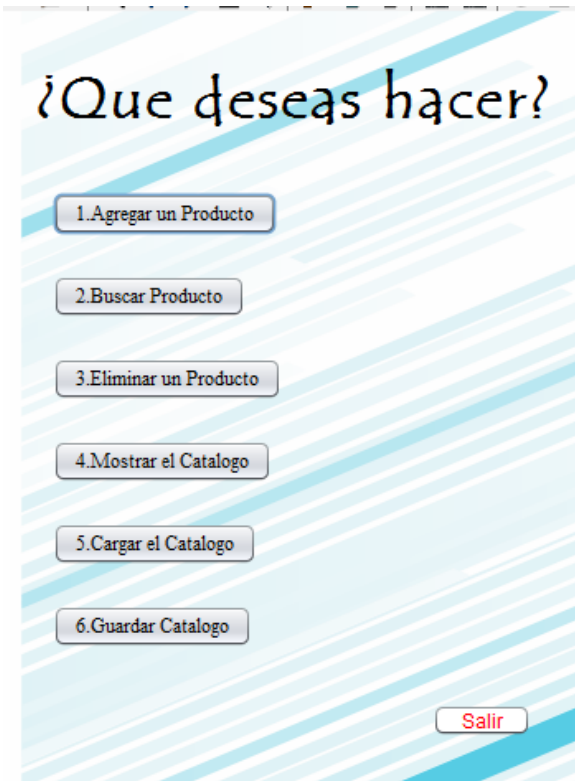



Menú Principal.



1. AGREGAR PRODUCTO



AGREGANDO UN PRODUCTO.

CD

Id:

Nombre:

Costo:

Descripcion:

Autor:

Interprete:

Genero:

Numero de Canciones:

Numero de Discos:

MENEJO DE EXCEPCIONES.

CD

Id:

Nombre:

Costo:

Mensaje

 Hubo un error, verifique sus datos

Numero de Canciones:

Numero de Discos:


CD

Id:

Nombre:

Costo:

Mensaje

 Guardado Exitoso

Numero de Canciones:

Numero de Discos:

2. BUSCAR PRODUCTO

Buscar Producto

Ingrese el nombre del producto

ProyectoFinal (run) % ProyectoFinal (ru

Sku: 1

Costo: 150.00 MXN

Descripcion: CD

Autor: CAIFANES

interprete: CAIFANES

Numero de Canciones: 15

Genero: ROCK

3. ELIMINAR UN PRODUCTO

ELIMINAR PRODUCTO

ID:

Mensaje



Producto eliminado

ELIMINAR PRODUCTO

ID:

4. MOSTRAR EL CATALOGO



ProyectoFinal (run) ✖ ProyectoFinal (run)

```
run:
-----
PRODUCTO: CD
-----
Nombre: CAIFANES
Sku: 1
Costo: 150.00 MXN
Descripcion: CD

Autor: CAIFANES
interprete: CAIFANES
Numero de Canciones: 15
Genero: ROCK
-----
PRODUCTO: CD
-----
Nombre: CAIFANES
Sku: 1
Costo: 150.00 MXN
Descripcion: CD

Autor: CAIFANES
interprete: CAIFANES
Numero de Canciones: 15
Genero: ROCK
```

5. CARGAR EL CATALOGO


CARGAR CATALOGO

Nombre del Catalogo:

CARGAR CATALOGO

Nombre del Catalogo:

Mensaje

 Cargado exitoso

6. GUARDAR EL CATALOGO

GUARDAR CATALOGO


Nombre del Catalogo:









GUARDAR CATALOGO

Nombre del Catalogo:

CATALOGO1

Mensaje

 Guardado exitoso

Nombre	
	build
	dist
	nbproject
	src
	test
	build
	CATALOGO1
	manifest.mf