



GUIDE UTILISATEUR

www.actu-reims.fr

Table des matières

Introduction.....	3
Besoins du client.....	3
Outils	3
Responsive.....	3
Adresse du site	3
Comptes utilisateurs.....	3
Comptes administrateurs	3
Comptes « contributeurs ».....	3
comptes éditeurs.....	3
Le site Internet	4
Accueil	4
Actualités.....	4
Plus d'infos	4
Activités du mois	5
Liste des activités.....	5
Formulaire d'inscription	5
Contact	6
Divers.....	6
Commun	6
En tête	7
Menu	7
Recherche.....	7
Pied de page	7
Administration.....	7
Se connecter.....	7
Créer un article pour la page « Actualités » ou « plus d'infos ».....	8
Créer un évènement.....	9

Introduction

Besoins du client

La mairie de Reims souhaite avoir un site permettant de promouvoir les activités culturelles de la ville et être en mesure de le mettre à jour sans faire appel à un prestataire dans le futur.

Outils

Les outils utilisés sont le CMS WordPress et le logiciel Brackets pour travailler sur le langage PHP et sur les ajouts ou modifications HTML/CSS.

Responsive

Le site est responsive ; il fonctionne sur tous les navigateurs web, tablettes et mobiles de manière naturelle.

Adresse du site

Le site est hébergé sur un espace en ligne et est consultable à l'adresse suivante :
www.actu-reims.fr

Comptes utilisateurs

Huit comptes sont créés pour ce site.

Comptes administrateurs

- Geteo : compte administrateur du créateur du site
- admin, pass madara : compte administrateur
- ville de reims, pass madara : compte administrateur

Comptes « contributeurs »

- contributeur1, contributeur2, contributeur3, pass madara : comptes qui permettent de proposer un article sans pouvoir le publier

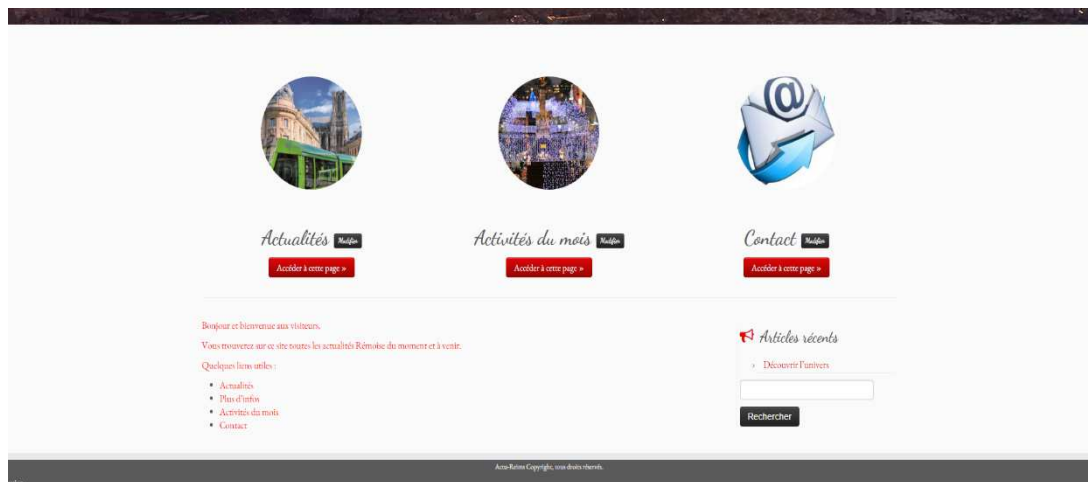
comptes éditeurs

- editeur1, editeur2, pass madara : comptes qui permettent de créer et publier un article. Ils peuvent également publier les articles proposés par les comptes contributeurs

Le site Internet

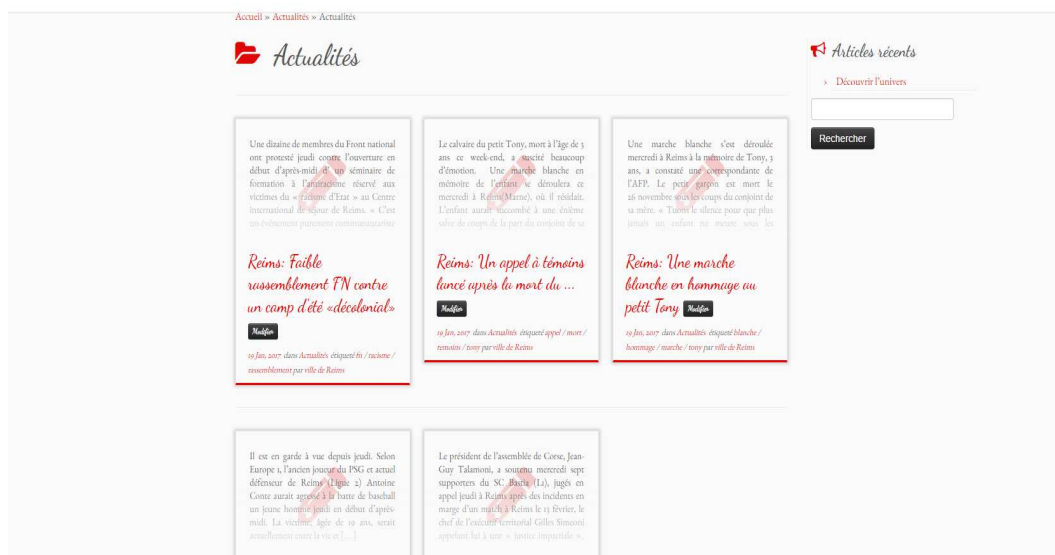
Accueil

La page d'accueil est essentiellement graphique possédant une galerie d'images, 3 pages mises en avant pour faciliter l'accès aux visiteurs ainsi qu'un texte de présentation du site avec des liens vers les autres pages.



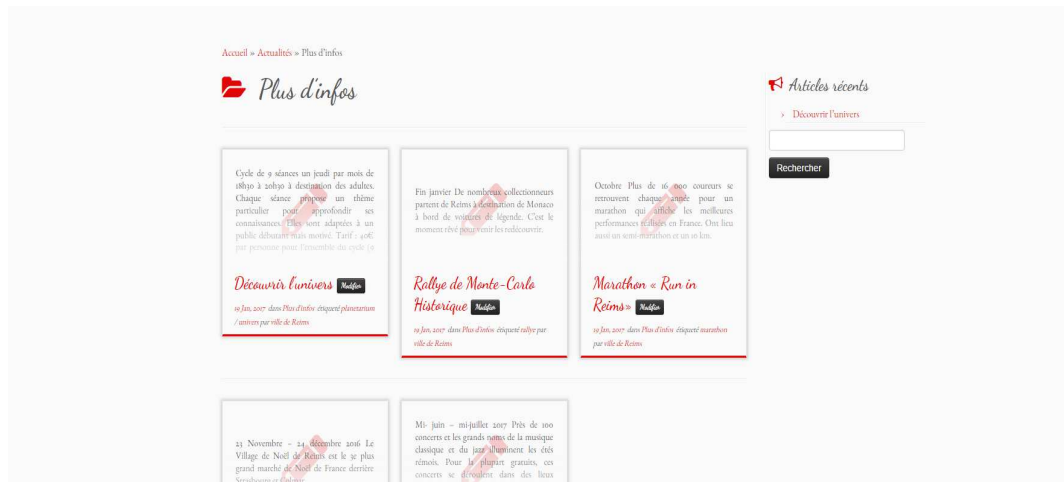
Actualités

La page possède cinq billets d'actualités par page. En bas des billets, un lien vers les actualités plus anciennes est affiché. Dans les pages plus anciennes, un lien vers les activités plus anciennes et un lien vers les plus récentes sont affichées. Chaque billet est signé par la ville de Reims.



Plus d'infos

La page possède des articles sur différents types d'activités culturelles organisées. Les articles peuvent posséder un nom, une description et une image.



Activités du mois

Liste des activités

Cette page affiche un tableau d'activités à venir dans le mois. Les lignes se colorient au survol de la souris pour se repérer plus facilement. Au bout de chaque ligne, un bouton permet de s'inscrire à l'activité choisie.

Accueil » Activités du mois

Activités du mois Modifier

Articles récents

> Découvrir l'univers

Rechercher

Jan 2017

Date / Heure	Événement	Inscription
27/01/2017 - 31/01/2017	Tourismex vous 2017	INSCRIPTION
Toute la journée	reims, REIMS	
27/01/2017 - 31/01/2017	XXe RALLYE MONTE-CARLO 2017	INSCRIPTION
Toute la journée	Parc des Expositions (PE), Reims	
29/01/2017 - 31/01/2017	30ème SALON CHAMPENOIS DU VEHICULE DE COLLECTION	INSCRIPTION
Toute la journée	Parc des Expositions (PE), REIMS	
29/01/2017 - 31/01/2017	FESTIVAL DU BON & DU GOÛT 2017	INSCRIPTION
Toute la journée	Parc des Expositions (PE), REIMS	
29/01/2017 - 31/01/2017	SALON STUDYRAMA	INSCRIPTION
Toute la journée	Parc des Expositions (PE), REIMS	
30/01/2017 - 31/01/2017	REIMS EN SELLE 2017	INSCRIPTION
Toute la journée	Parc des Expositions (PE), REIMS	
31/01/2017	FISHING EXHIBITION	INSCRIPTION
Toute la journée	Parc des Expositions (PE), REIMS	
31/01/2017	TENDANCE NATURE 2017	INSCRIPTION
Toute la journée	Parc des Expositions (PE), REIMS	

Formulaire d'inscription

En cliquant sur le bouton d'inscription, un formulaire s'ouvre, permettant au visiteur d'écrire son nom et de l'envoyer afin d'être inscrit à l'activité.

TENDANCE NATURE 2017 [Modifier](#)

31 Jan. 2017 par ville de Reims

Carte non disponible

REIMS EVENEMENTS

Le salon le plus green de Champagne fête ses 20 ans ! Retrouvez les différentes thématiques : jardin, tourisme vert, bien-être, produits bio, artisanat, activités de plein air, habitat sain, ainsi que de nombreuses animations pour toute la famille.

Réservation

Places

Nom

[Envoyer votre demande de réservation](#)

Contact

Cette page affiche un formulaire dans lequel le visiteur pourra contacter les services de la mairie en écrivant le titre du message, son nom, sa date de naissance, son email, sa nationalité et son message. Une case sera à cocher pour savoir si oui ou non, le visiteur réside en ville.

Accueil > Contact

Contact [Modifier](#)

Votre nom

Votre date de naissance

Saisissez votre date au format JJ/MM/AAAA

Votre e-mail (obligatoire)

Résident en ville
☐ Oui ☐ Non

Nationalité

Votre message

[Envoyer](#)

Articles récents
 > [Découvrir l'univers](#)

[Rechercher](#)

Divers

Commun

Chaque page possède un menu de navigation, une barre de recherche ainsi qu'un encart avec un lien vers le dernier article publié.

En tête


Le nom du site se trouve en haut à gauche de la page.

Menu

Le menu de navigation suit le visiteur lorsqu'il va plus bas dans la page. Le menu contient les pages :

- Accueil
- Activités
- Plus d'infos
- Activités du mois
- Contact

Actu-Reims



Recherche

Un champ de recherche est présent pour faciliter l'accès au contenu.

Pied de page

Un lien permet d'accéder à la page d'administration du site pour les services de la mairie.

Administration

Se connecter

Pour accéder à l'administration du site, un lien en bas à droite du site existe, permettant de se connecter pour avoir accès au Back-end du site.

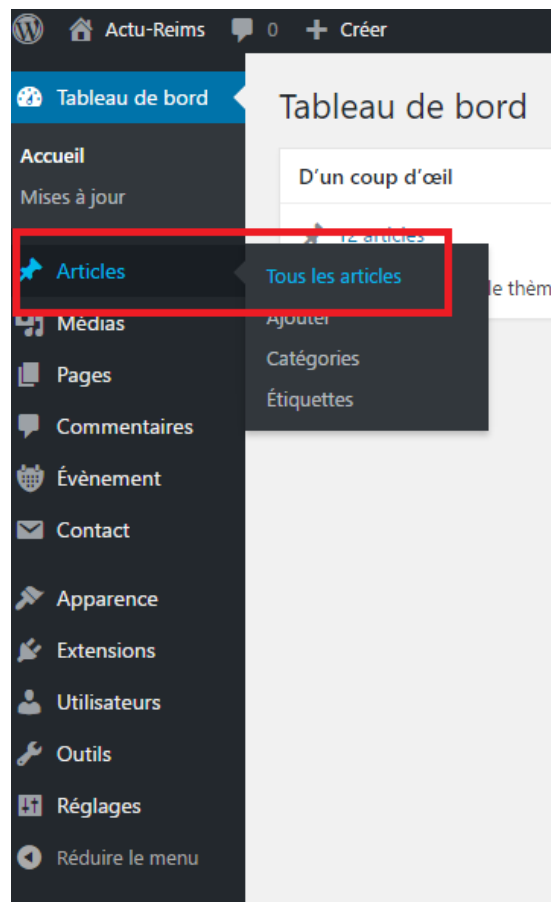


Une page s'affichera, il faudra ici saisir votre identifiant et votre mot de passe.

 A screenshot of the WordPress login page. At the top center is the WordPress logo (a blue 'W' inside a circle). Below it is a white rectangular box containing the login form. The form has two input fields: the first is labeled "Nom d'utilisateur ou adresse e-mail" and contains the text "contributeur1"; the second is labeled "Mot de passe" and contains a series of dots. Below the input fields is a checkbox labeled "Se souvenir de moi" and a blue button labeled "Se connecter". At the bottom of the form box, there is a link "Mot de passe oublié ?" and a link "← Retour vers Actu-Reims".

Créer un article pour la page « Actualités » ou « plus d'infos »

Pour créer un article, cliquez sur « article » dans le menu de gauche puis « tous les articles » :

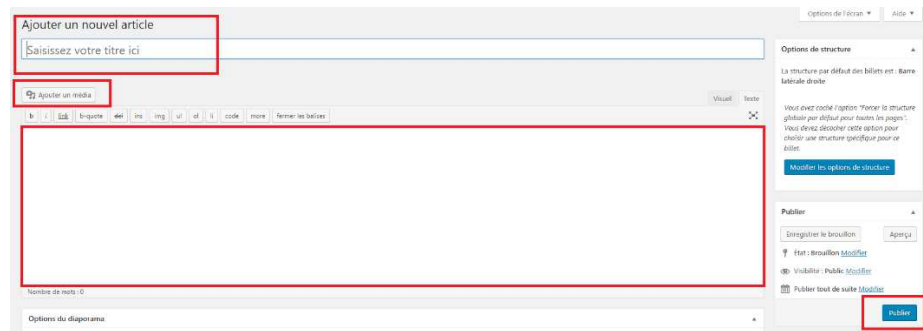


Cela vous permettra de voir les articles déjà existants, ainsi que d'en créer de nouveaux :

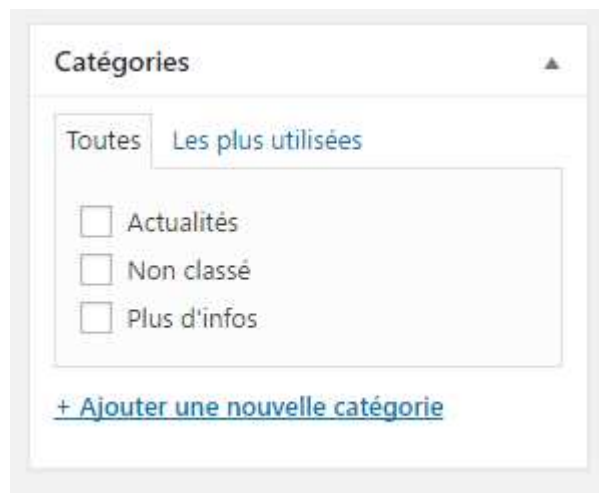


Ensuite, insérer un titre, du texte, puis une fois terminé, cliquez sur le bouton « publier ».

Il est également possible d'insérer une image.

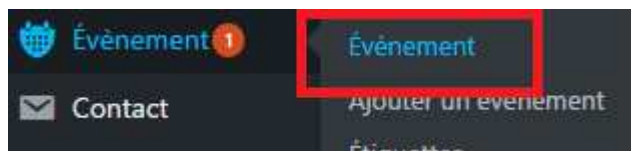


Pour choisir si l'article doit être présent sur la page « actualités » ou dans la page « plus d'infos », il faut définir sa catégorie :



Créer un évènement

Pour créer un évènement, cliquez sur « évènement » dans le menu de gauche puis « évènement »



Sur cette page, vous pouvez consulter les évènements déjà créés.

Pour en ajouter, cliquez sur le bouton « ajouter un évènement » en haut de la page :

Ici, vous pourrez ajouter un titre et du texte comme pour un article.
Un encart à droite permet de choisir une date et durée de l'évènement.

Plus bas dans la page, vous pourrez renseigner un lieu.
Si aucun lieu n'est prévu, il suffit de cocher la case « Cet évènement n'a pas d'emplacement. »

Il est également possible de dire si oui ou non il est possible de réserver une place en ligne.

Réervations/Inscription

☒ Permettre les réservations sur cet événement.

Billets

Vous pouvez avoir des billets simples ou multiples, où certains billets deviendront disponibles sous certaines conditions, par ex. réservations tardives, réductions de groupes, nombre de réservations, etc. Du HTML simple est autorisé dans les libellés de billets et les descriptions.

Nom du billet	Prix	Min/Max	Début/Fin	Places disponibles	Places réservées
■ Billet standard Modifier Effacer	Libre	- / -		10/ 10	0

[Ajouter un nouveau billet](#)

Options pour les événements

Places totales
Les billets individuels ne seront plus disponibles une fois la limite de places vendues atteinte. Laissez vide pour ne pas fixer de limite.

Nombre maximum de places par réservation
Si activé, le nombre total de places pour une seule réservation à cet événement ne pourra pas dépasser ce nombre. Laissez vide pour ne pas mettre de limite.

Date de réservation limite 00:00
Il s'agit de la date limite pour les réservations de cet événement, quelques soient les réglages ci-dessus. La valeur par défaut est la date de l'évènement.

Si tel est le cas, alors il est possible de gérer les réservations via l'onglet « réservations » dans « événement ».

Tableau de bord

Articles

Médias

Pages

Commentaires

Événement

Événement

Ajouter un événement

Étiquettes d'événement

Catégories

Emplacements

Événements récurrents

Réervations

Réglages

Aide

Contact

Réervations d'évènement

Réervations récentes

Événement futurs

20 Lignes

Nécessite une attention

Filtrer

Nom	Événement	Places	Statut	Total	
ville de Reims	TENDANCE NATURE 2017	1	En attente	\$0,00	Approuver Rejeter Effacer Modifier / Voir

Évènement avec réservations

Événement futurs

Filtrer

Événement	Date et heure
Tourismes vous 2017 – Places réservées: 0/10 En attente: 0	27 janvier 2017 - 31 janvier 2017 – 00:00 - 00:00
XXe RALLYE MONTE-CARLO 2017 – Places réservées: 0/10 En attente: 0	27 janvier 2017 - 31 janvier 2017 – 00:00 - 00:00
30ème SALON CHAMPENOIS DU VEHICULE DE COLLECTION – Places réservées: 0/10 En attente: 0	29 janvier 2017 - 31 janvier 2017 – 00:00 - 00:00
FESTIVAL DU BON & DU GOÛT 2017 – Places réservées: 0/10 En attente: 0	29 janvier 2017 - 31 janvier 2017 – 00:00 - 00:00