

PENJELASAN PROJECT DESAIN UI
APLIKASI PEREKAMAN DATA MAHASISWA



Diajukan untuk memenuhi syarat Ujian Akhir Semester

Dosen Pengampu : Priyanto Tamami., S.Kom

Disusun oleh :

AMALIYAH GIAN FADILAH

18090085

4D

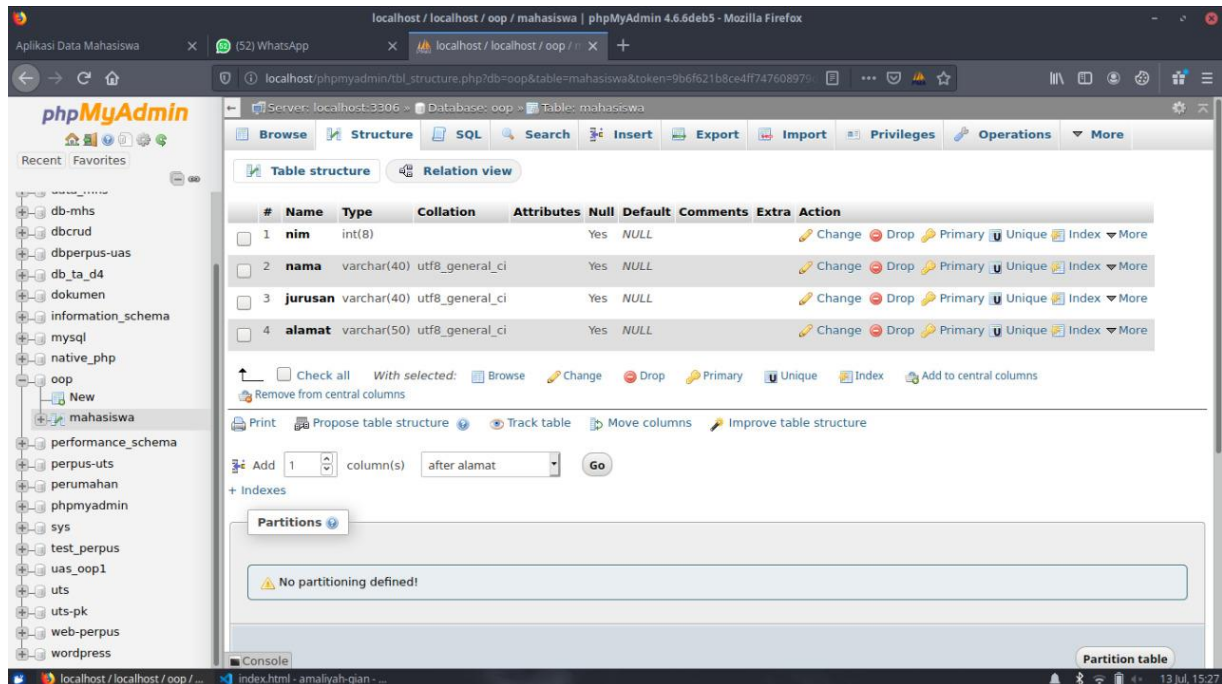
PROGRAM STUDI DIV TEKNIK INFORMATIKA

POLITEKNIK HARAPAN BERSAMA

TEGAL

2020

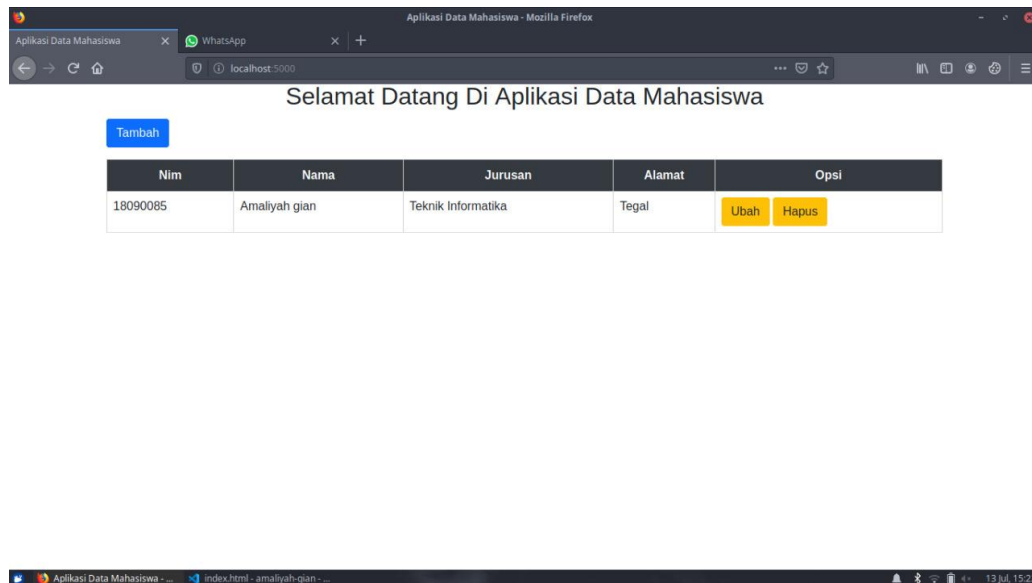
I. PEMBENTUKAN STRUKTUR TABEL



Nama database yang saya buat bernama oop yang memuat tabel data_mahasiswa dengan struktur nim (int) , nama (Varchar) , jurusan (varchar) , dan alamat (Varchar). Database diatas digunakan untuk menyimpan data yang sudah saya masukan.

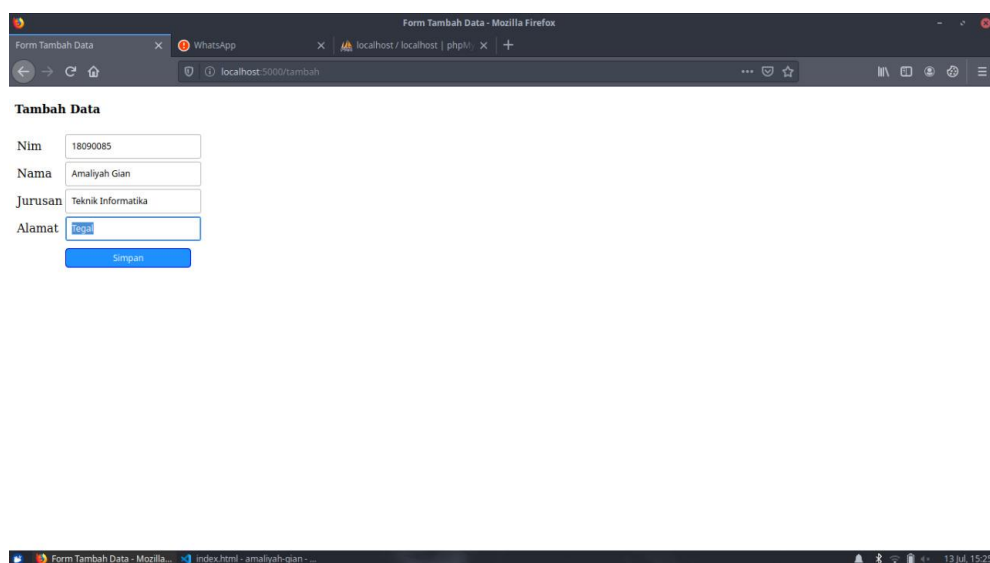
II. DESAIN APLIKASI

1. Tampilan halaman utama



Tampilan diatas merupakan tampilan awal yang kita buat sebelumnya, Setelah kita uas project di Intelegg lalu kita run dengan perintah `mvn spring —boot:run` lalu kita masuk ke browser terserah kalian saja ingin menggunakan apa jenis browser yang mana.

2. Tampilan tambah data



Pada fitur tambah data terdapat textfield untuk memuat nim, nama, jurusan, dan alamat jika kita memasukan variable diatas lalu kita klik simpan maka data yang kita masukan tadi akan masuk ke dalam database yang sudah kita buat.

3. Tampilan edit data

The screenshot displays a web browser window titled 'Form Ubah Data - Mozilla Firefox'. The address bar shows the URL 'localhost:5000/ubah/18090085'. The page content is titled 'Ubah Data' and features a form with the following fields:

- Nim: 18090085
- Nama: Amaliyah gian
- Jurusan: Teknik Informatika
- Alamat: Tegal

Below the input fields is a blue button labeled 'Simpan' (Save).

Pada fitur ubah data berjalan apabila data yang kita inputkan kurang tepat atau kurang sesuai sehingga datanya harus diubah. Tinggal kita klik ubah untuk mengubah data dan ganti sesuai dengan data yang kita inputkan dengan benar .

4. Tampilan hapus data

Pada fitur hapus data berjalan ketika si user meginputkan data salah makanya harus dihapus, jika kita pilih hapus maka data yang kita pilih akan terhapus.