



# San Martín

GOBIERNO REGIONAL

*¡El pueblo está primero!*

## RECURSOS PARA EL COVID-19

Consulta de Ejecución del Gasto

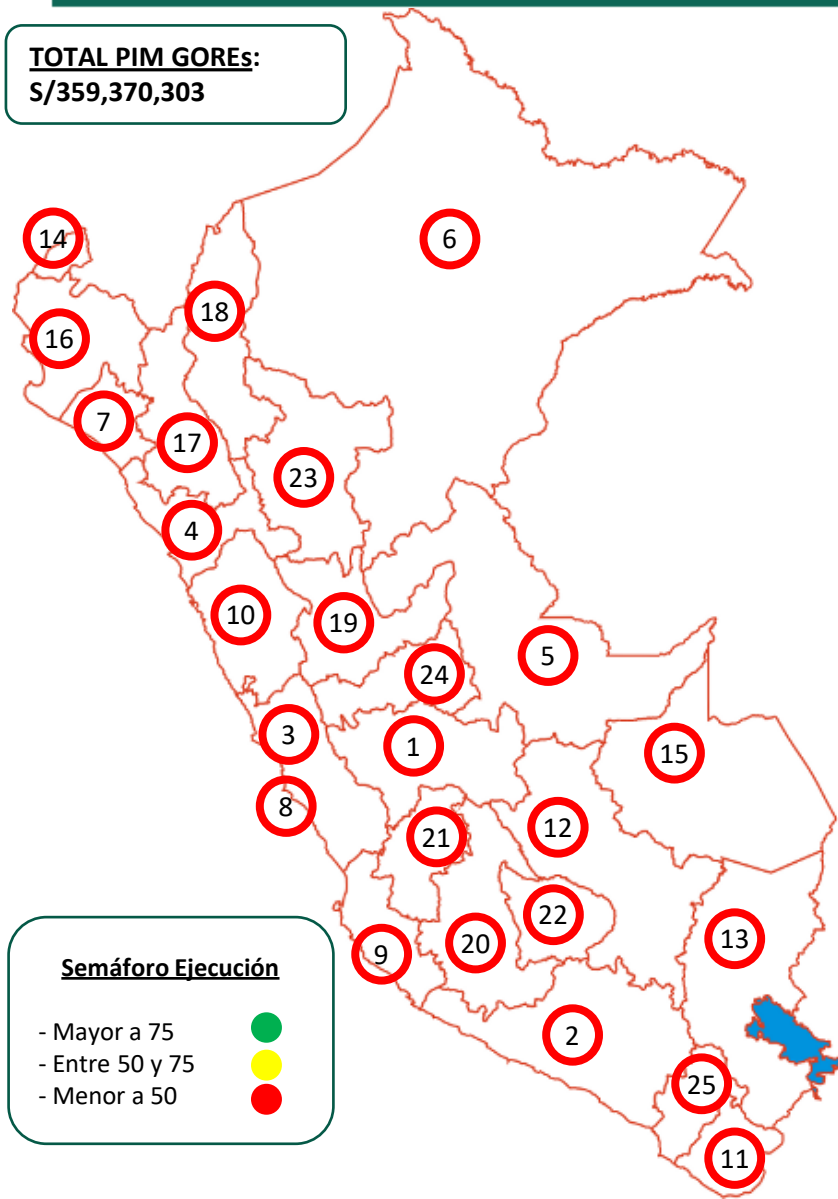
---

# GOREs - RECURSOS CORRIENTES Y DE PROYECTOS PARA EL COVID-19



**San Martín**  
GOBIERNO REGIONAL

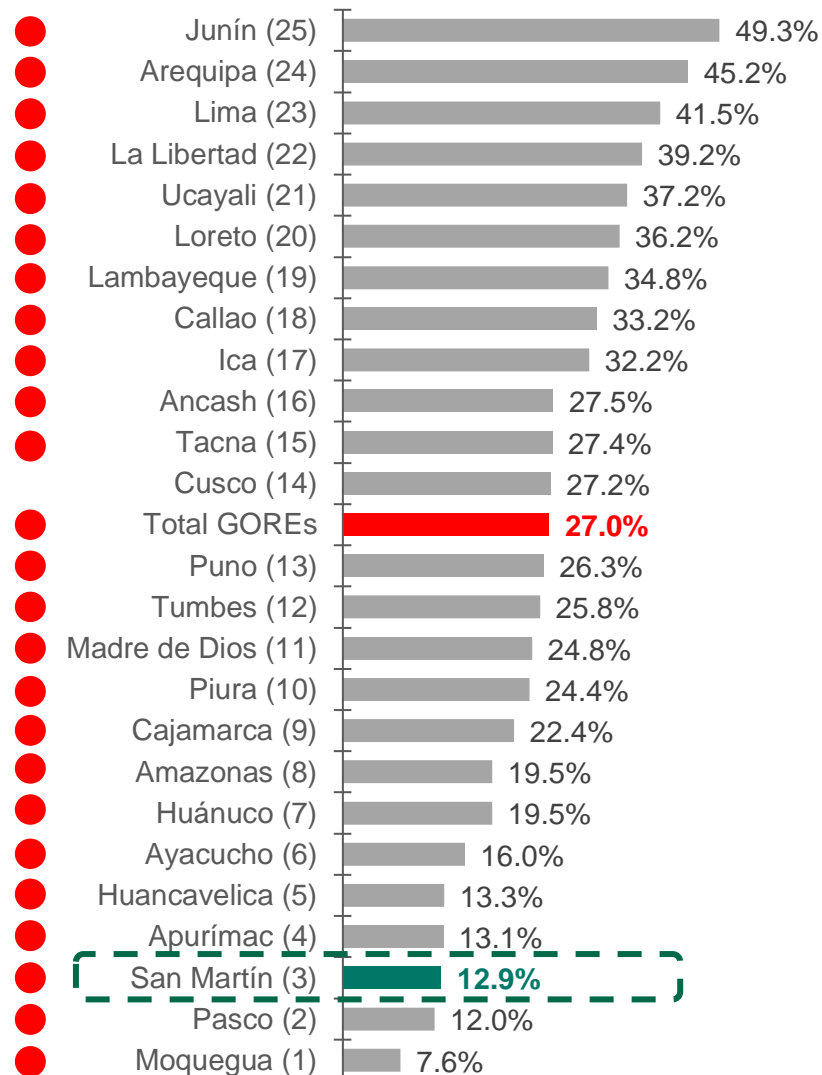
**TOTAL PIM GOREs:**  
**S/359,370,303**



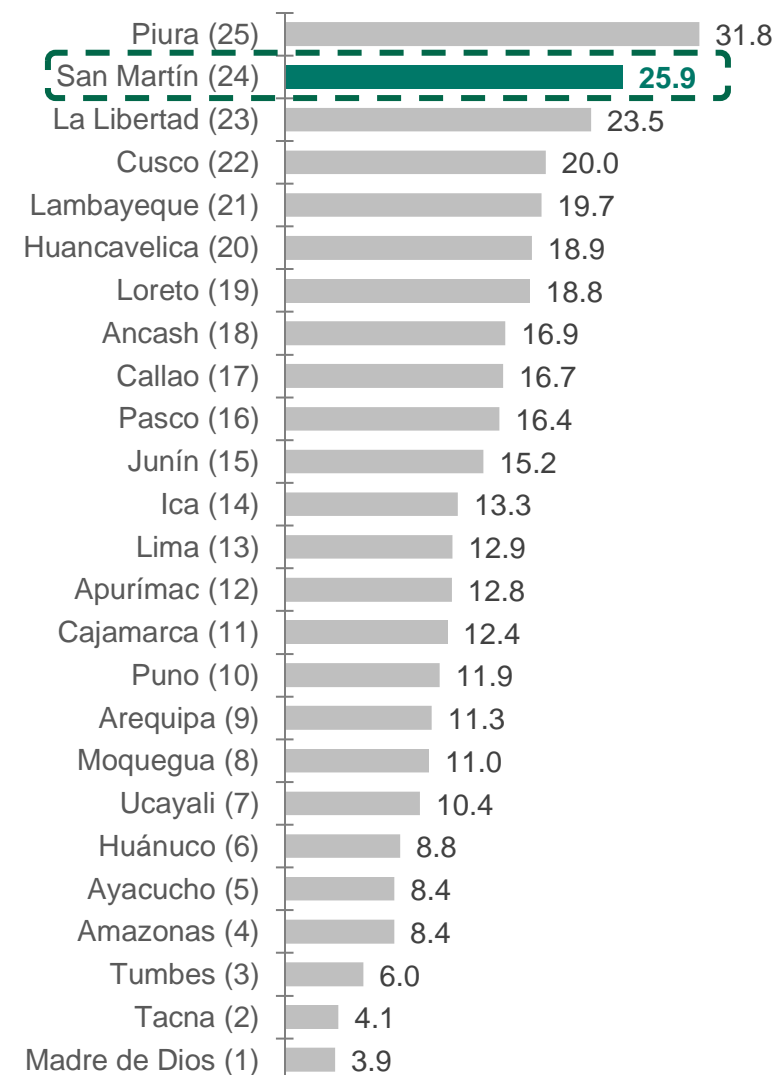
## Semáforo Ejecución

- Mayor a 75 ●
- Entre 50 y 75 ●
- Menor a 50 ●

## Ejecución del PIM COVID-19



## PIM COVID-19 (millones S/)



# SAN MARTÍN - RECURSOS CORRIENTES Y DE PROYECTOS PARA EL COVID-19



**San Martín**  
GOBIERNO REGIONAL

**12.9%**  
Ejecución

**S/25.9**  
millones de PIM

**89%**  
Modificaciones

S/23.1 millones

**11%**  
Transferencias

S/2.8 millones

- DU 026 (1.1 mm)
- RM 096 (0.4 mm)
- RM 069 (0.1 mm)
- DU 039 (0.4 mm)
- DS 098 (0.9 mm)



**58%**  
Corriente  
(15.0 millones)



**42%**  
Proyectos  
(10.8 millones)

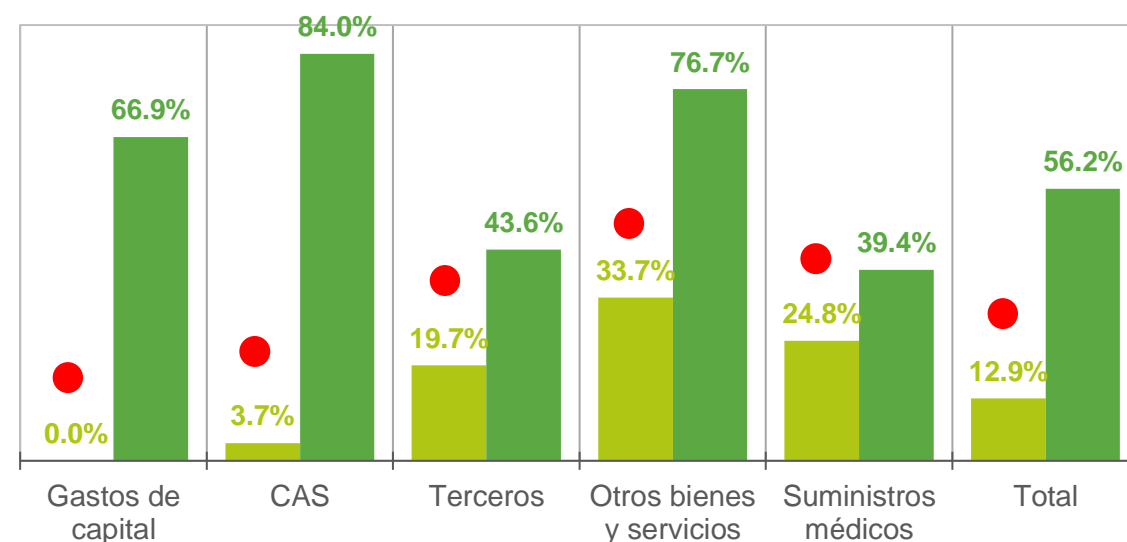


**PIM por Genérica de Gasto (millones S/)**

Genérica de Gasto	PIM	%
Gastos de capital	11.5	44%
Bienes y servicios	14.4	56%
CAS	1.4	5%
Terceros	1.3	5%
Otros bienes y servicios	1.4	5%
Suministros médicos	10.3	40%
<b>Total</b>	<b>25.9</b>	

**Ejecución del PIM por Genérica de Gasto**

■ % ejecución ■ % certificación

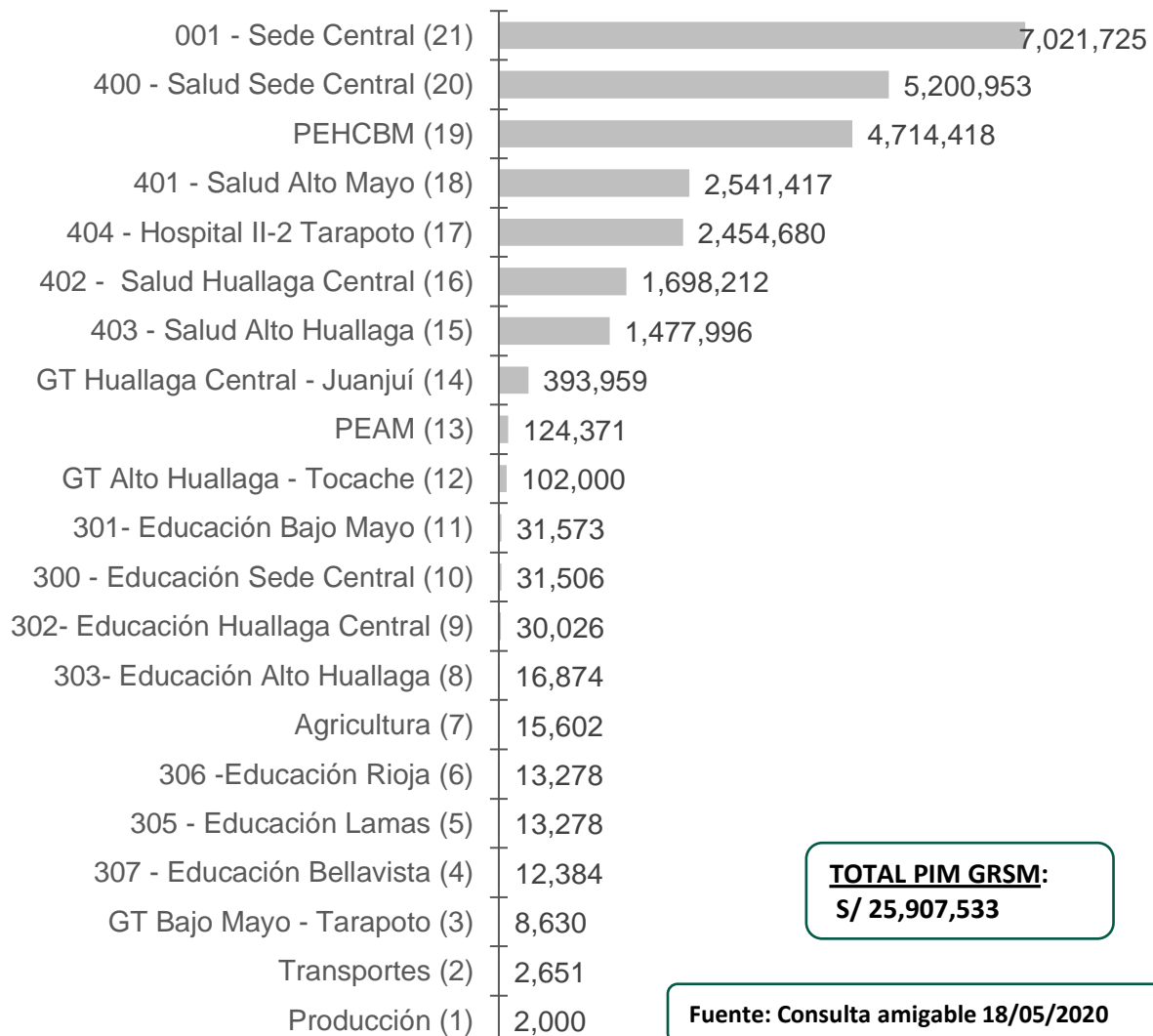


# SAN MARTÍN - RECURSOS PARA EL COVID-19 POR UNIDAD EJECUTORA



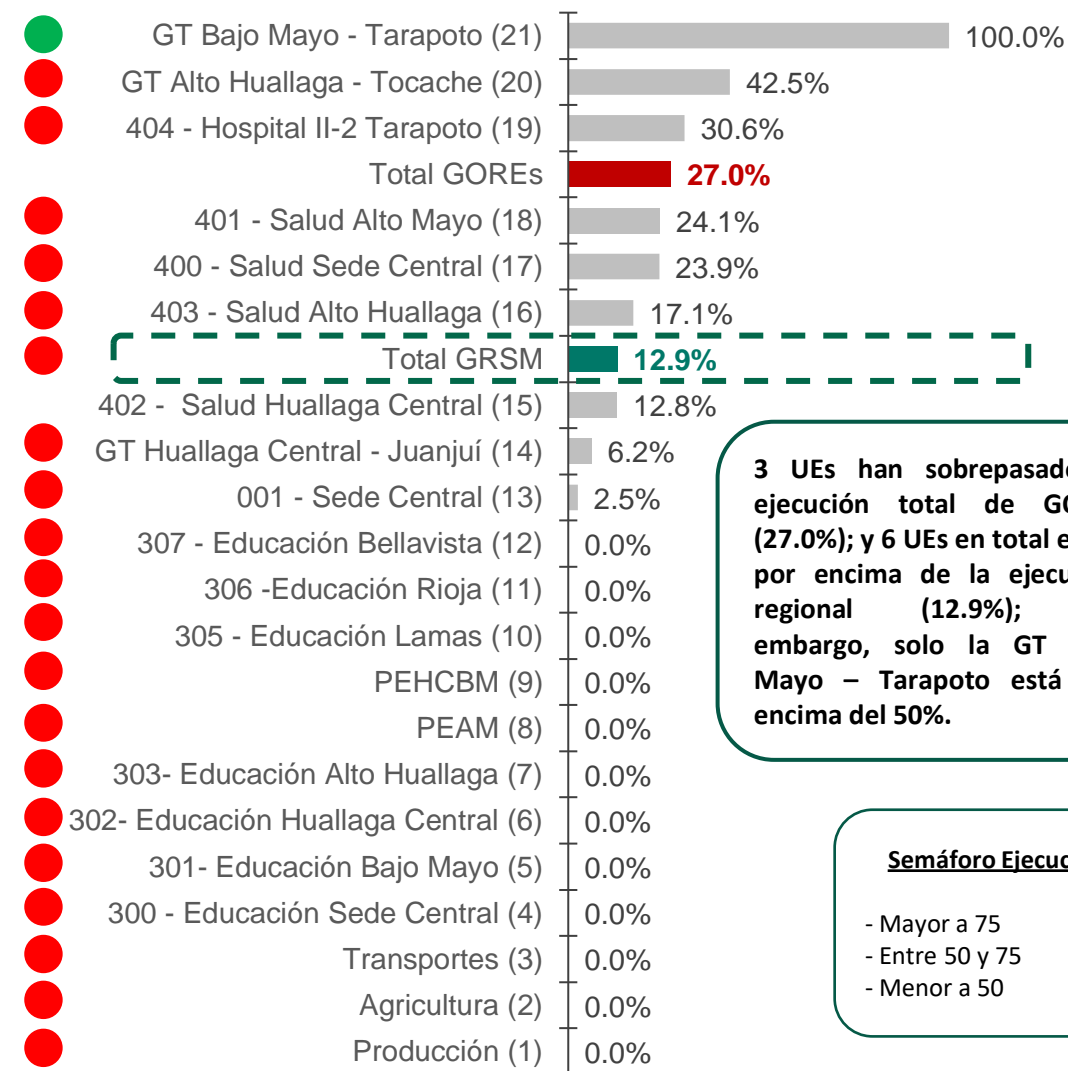
**San Martín**  
GOBIERNO REGIONAL

## Región San Martín - PIM por UE para el COVID-19 (S/)



Fuente: Consulta amigable 18/05/2020

## Región San Martín – Ejecución del PIM por UE (%)



3 UEs han sobrepasado la ejecución total de GOREs (27.0%); y 6 UEs en total están por encima de la ejecución regional (12.9%); sin embargo, solo la GT Bajo Mayo – Tarapoto está por encima del 50%.

### Semáforo Ejecución

- Mayor a 75
- Entre 50 y 75
- Menor a 50

