

PRAKTIKUM

PEMROGRAMAN BERBASIS WEB

Untuk memenuhi tugas praktikum pemrograman berbasis web



Oleh:

Gina Annisa

4522210154

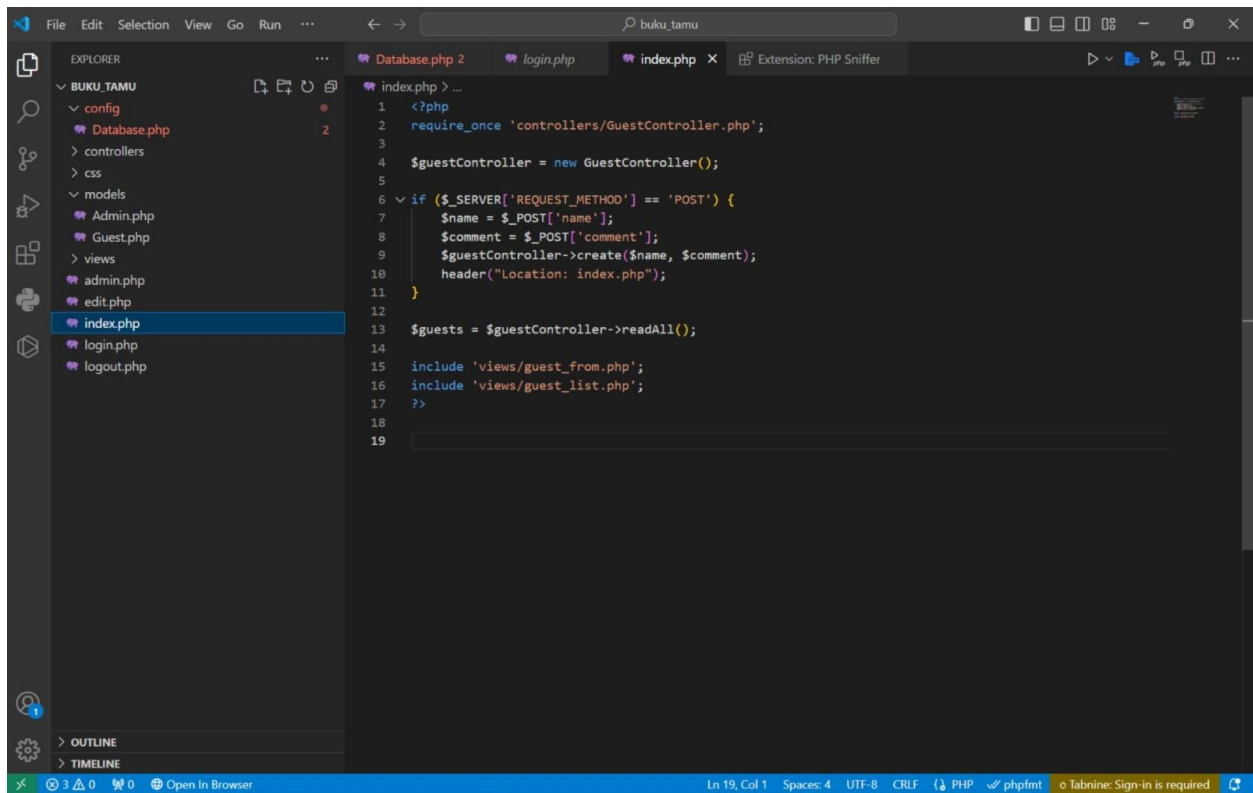
Dosen:

Adi Wahyu Pribadi, S.SI., M.Kom

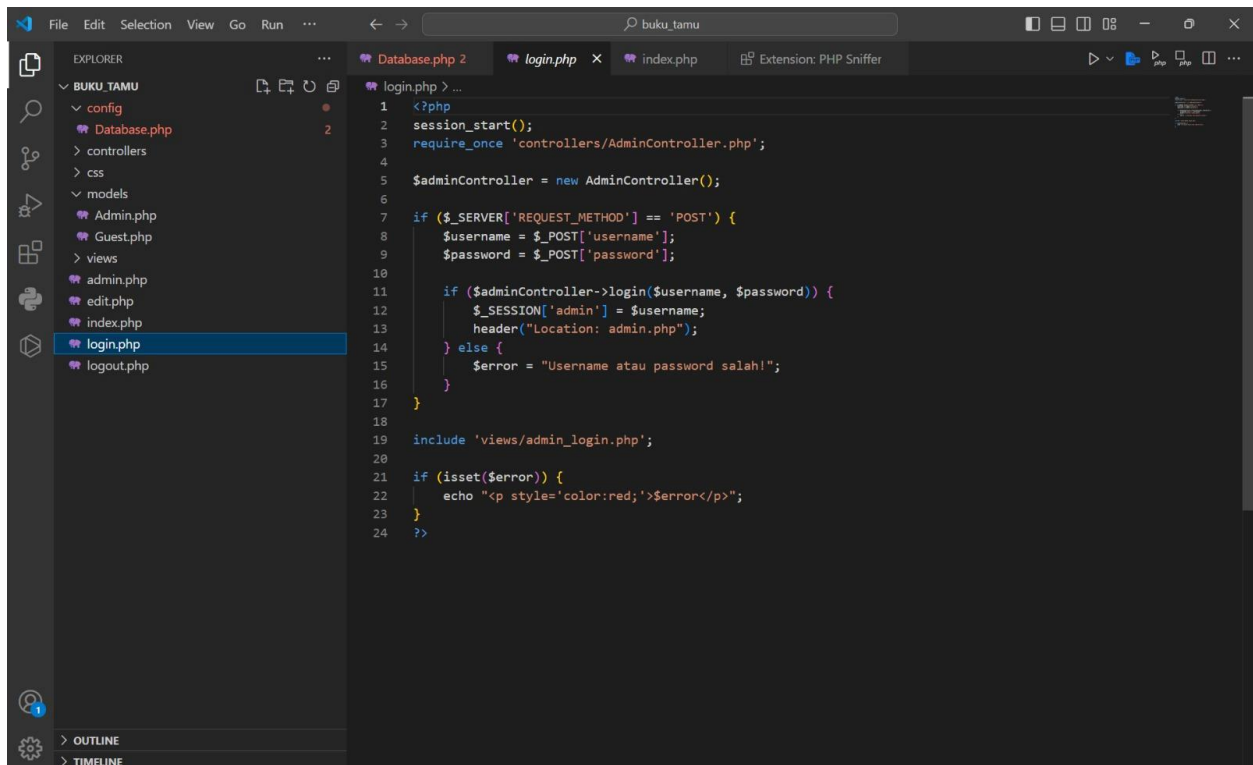
S1-Teknik Informatika

Fakultas Teknik Universitas Pancasila

2024/2025



```
1 <?php
2 require_once 'controllers/GuestController.php';
3
4 $guestController = new GuestController();
5
6 if ($_SERVER['REQUEST_METHOD'] == 'POST') {
7     $name = $_POST['name'];
8     $comment = $_POST['comment'];
9     $guestController->create($name, $comment);
10    header("Location: index.php");
11 }
12
13 $guests = $guestController->readAll();
14
15 include 'views/guest_from.php';
16 include 'views/guest_list.php';
17 ?>
```



```
1 <?php
2 session_start();
3 require_once 'controllers/AdminController.php';
4
5 $adminController = new AdminController();
6
7 if ($_SERVER['REQUEST_METHOD'] == 'POST') {
8     $username = $_POST['username'];
9     $password = $_POST['password'];
10
11     if ($adminController->login($username, $password)) {
12         $_SESSION['admin'] = $username;
13         header("Location: admin.php");
14     } else {
15         $error = "Username atau password salah!";
16     }
17 }
18
19 include 'views/admin_login.php';
20
21 if (isset($error)) {
22     echo "<p style='color:red;'>$error</p>";
23 }
24 ?>
```

```
1 <?php
2 session_start();
3 if (!isset($_SESSION['admin'])) {
4     header("Location: login.php");
5     exit();
6 }
7
8 require_once 'controllers/GuestController.php';
9
10 $guestController = new GuestController();
11
12 if (isset($_GET['delete_id'])) {
13     $id = $_GET['delete_id'];
14     $guestController->delete($id);
15     header("Location: admin.php");
16 }
17
18 $guests = $guestController->readAll();
19
20 include 'views/admin_dashboard.php';
21 ?>
```

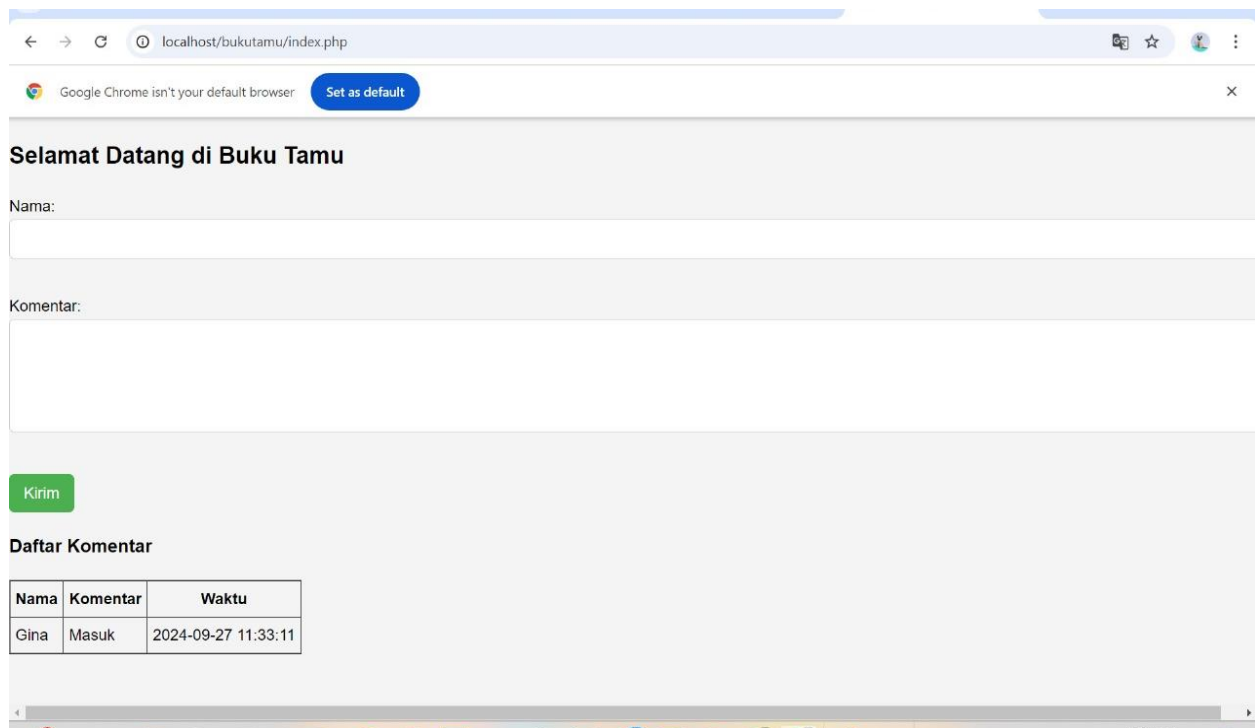
```
1 <?php
2 session_start();
3 session_unset();
4 session_destroy();
5 header("Location: login.php");
6 ?>
```

Kode HTML tersebut menampilkan sebuah halaman login sederhana untuk admin. Halaman ini menggunakan tag HTML dasar seperti `<!DOCTYPE html>`, `<html>`, `<head>`, dan `<body>`. Pada bagian `<head>`, terdapat meta tag yang mengatur encoding karakter ('UTF-8') dan tampilan responsif ('viewport'). Selain itu, halaman ini menggunakan file CSS eksternal ('css/style.css') untuk styling.

Di bagian `<body>`, halaman ini memiliki judul 'Login Admin' dengan tag `<h2>`. Formulir login ditampilkan menggunakan elemen `<form>`, yang mengarahkan data yang di-input ke file 'login.php' menggunakan metode 'POST'. Formulir ini terdiri dari dua input, yaitu 'username' dan 'password', yang masing-masing diberi label dengan elemen `<label>` serta dilengkapi dengan atribut 'required' agar pengguna tidak dapat mengirimkan form jika salah satu input kosong.

Setelah input, ada tombol submit (`<input type="submit">`) untuk mengirimkan data. Jika terdapat variabel '\$error' yang sudah di-set sebelumnya di 'login.php', maka akan ditampilkan pesan kesalahan di dalam elemen `<div class="message error">`. Pesan kesalahan tersebut ditampilkan menggunakan 'echo' PHP dan dibungkus oleh blok `<?php ?>`. Hal ini menandakan bahwa halaman HTML ini dapat digunakan untuk memproses login dan memberikan umpan balik kepada pengguna jika terjadi kesalahan, seperti username atau password yang salah.

HASIL RUNNING



← → ↻ localhost/bukutamu/index.php

Google Chrome isn't your default browser [Set as default](#)

Selamat Datang di Buku Tamu

Nama:

Komentar:

[Kirim](#)

Daftar Komentar

Nama	Komentar	Waktu
Gina	Masuk	2024-09-27 11:33:11