




Delícias em Minutos: 5 Receitas Fáceis e Baratas para Brilhar na Cozinha!


Introdução às Delícias

Vamos explorar **5 receitas fáceis e baratas** que vão transformar sua cozinha em um verdadeiro espetáculo! Prepare-se para surpreender a todos com pratos deliciosos que podem ser feitos em minutos. **Vamos cozinhar?**



Receita 1: Macarrão Rápido

Aprenda a fazer um **macarrão delicioso** em apenas 10 minutos! Com ingredientes simples como **tomate**, **alho** e **azeite**, você terá um prato que vai deixar todos com água na boca. É a **refeição perfeita** para o dia a dia!







Receita 2: Omelete Colorida

A omelete é uma opção **versátil** e **nutritiva**! Misture ovos com **vegetais** como pimentão, cebola e espinafre. Em poucos minutos, você terá uma refeição saborosa e cheia de energia. **Vamos bater esses ovos?**



Receita 3: Salada Rápida

Uma salada pode ser **refrescante** e **satisfatória**! Combine folhas verdes, **frutas**, e um toque de **azeite** e **limão**. Em menos de 5 minutos, você terá uma refeição leve e cheia de sabor. **Saúde!**





Receita 4: Panquecas Fáceis

Panquecas são uma opção **deliciosa** para qualquer hora do dia! Misture farinha, leite e ovos, e em poucos minutos você terá **panquecas fofinhas**. Adicione mel ou frutas para um toque especial. **Quem quer um pedaço?**



Receita 5: Arroz de Frango

Prepare um **arroz de frango** saboroso em menos de 30 minutos! Use **peitos de frango**, temperos e legumes para uma refeição completa. É uma receita que vai fazer você brilhar na cozinha! **Vamos cozinhar juntos?**



Dicas para Brilhar

Para brilhar na cozinha, lembre-se de manter os **ingredientes frescos** e usar **temperos** a gosto. A criatividade é sua melhor amiga! Não tenha medo de experimentar e adicionar seu toque especial às receitas. **Divirta-se cozinhando!**





Conclusão: Cozinhar é Divertido!

Cozinhar pode ser **rápido** e **divertido**! Com essas 5 receitas, você pode impressionar amigos e familiares sem gastar muito tempo ou dinheiro. Lembre-se, o mais importante é **aproveitar o momento** e se divertir na cozinha. **Até a próxima!**

