



정하린

GDJ 16 PORTFOLIO


Contents

- 01 개요
- 02 프로젝트 구성
- 03 프로젝트 일정
- 04 시스템 구성
- 05 구현화면
- 06 분석
- 07 설계
- 08 테스트
- 09 후기



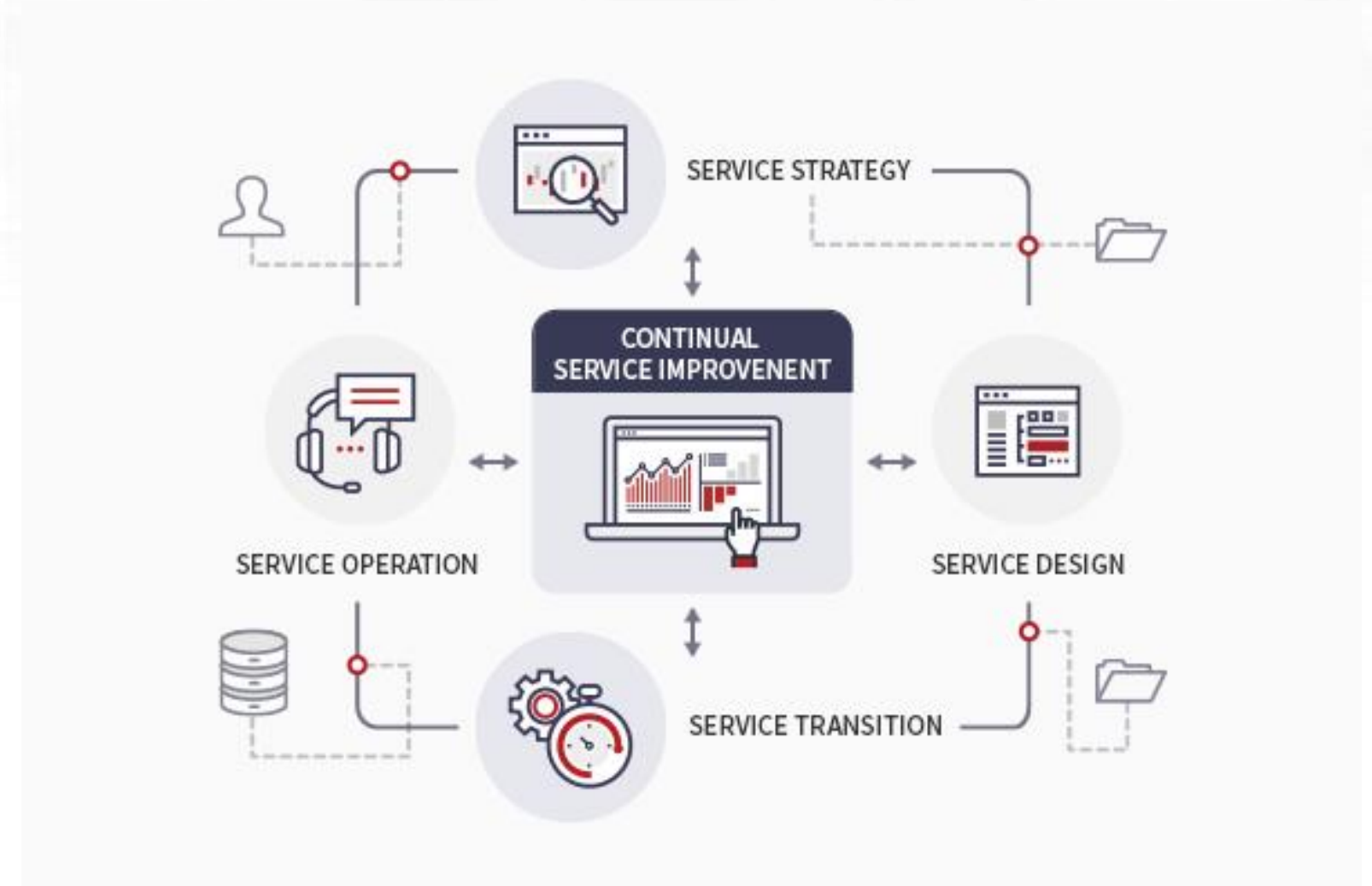
전사적 관점에서 원자재와 같은 자원뿐 아니라 인적자원, 금융자원, 시간자원까지 광의적 개념의 모든 자원까지 한번에 다루겠다는 것이다.

부서간의 정보시스템이 다를 때 일어나는 비효율성은 줄어들고 궁극적으로 회사의 자원 관리를 더 효율적으로 할 수 있다는 이점이 있다.



- 자재관리, 생산관리
- 영업관리(수주, 매출)
- 회계, 원가, 인사급여
- 경영정보
- 통합 자원 관리


회계관리	인사·급여관리	영업관리	무역관리(수출/입)	구매·자재관리
전표입력/장부관리 주요계정증감 채권연령관리 결산관리(자동) 신고용 재무제표 관리용 재무제표 자금/예산 관리 예산대비사용분석 고정자산관리 부가세신고관리 금융계좌관리	기초환경설정 인사관리(자원) 근태관리(출결) 급여관리 사회보험관리 연말정산관리 퇴직정산관리 세무신고관리 소득별전표처리 일용직관리 사업/기타/이자	판매계획(국내) 견적/주문처리 의뢰/검사 출고/반품처리 매출공헌도분석 납품배송관리 임시출고/위탁 매출정산/전표 전자세금계산서 수금/채권관리 채권연령분석	판매계획(수출) Offer/Order 의뢰/검사 출고처리 매출정산/선적 품의/발주처리 선적/입고관리 수입비용처리 미착정산처리 수입원가배부 Nego/전표	주계획수립(MPS) 소요자재산출 청구품의/발주 입고의뢰/검사 입고/반품처리 임시입고관리 매입정산/회계 자금/채무관리 재고관리(LOT) 자재수불관리 재고실사/평가
생산관리	외주관리	서비스관리	경영정보관리	공사현장관리
생산계획 자체생산관리(일반/공정경로) 혼합공정관리 재공수불관리 부산물,해체관리 임가공생산 투입지시관리 제조BOM관리 BATCH BOM	외주생산관리 (공정경로별/외주처별) 품목별외주경로관리 외주처/기간별단가관리 무상 사급자재관리 외주처별품질관리 외주처별재공관리 외주비 정산 및 회계 정산	서비스 접수/조치 서비스 자재 입고출고/반품 관리 기사별 자재 입고출고/사용 관리 제품별 증상/원인/조치 분석 기사별 조치분석 해피콜 등록 전자세금계산서/회계처리 서비스 채권관리	재무/손익분석 관리항목별 손익/이익분석 주요자금분석 물류/생산요약분석 특성별매출분석 계절/분기별생산실적분석 특성별근태분석 급여/상여시물레이션분석	계약관리 현장관리 도급/기성관리 작업일보 전도금/미지급관리 노무장비관리 마감정산관리 노무신고 외주기성관리 자재재고관리 원가손익관리



- 서비스 접수/조치 CRUD
- 전자세금계산서, 회계처리
- 권한별 서비스 분할 처리
- 즉각 1대1 문의를 통한 서비스

03

프로젝트 일정



<HTML>
HTML{CSS}
CSS(JS)
JavaScript

and the awesome



공지사항	FAQ	문의하기	배송확인	반품신청	소개
------	-----	------	------	------	----

공지사항

제목 검색

검색

글 작성

글번호	제목명	내용	작성일시
8	서비스 뉴스	문의하기가 안되요	Wed Jul 10 2019 23:52:59 GMT+0900 (GMT+09:00)
5	서비스 뉴스	항인 2명이 사라지면?	Wed Jul 10 2019 22:15:42 GMT+0900 (GMT+09:00)
4	서비스 뉴스	가나다라	Wed Jul 10 2019 22:09:16 GMT+0900 (GMT+09:00)



자주 묻는 질문 FAQ

배송조치는 어디에서 할 수 있나요?
여기요. 여기!
로그인하지 않은 상태에서 배송확인이 가능한가요?
여기요. 여기!
반품률 하려고 할때는 어떻게 하죠?
이 회사는 어떤 회사인가요?
반품신청 등등등?

반품 신청서

반품 제품명	----- ▼
이름	키워드와 키워드 사이는 쉼표(콤마)로 구분해주세요.
주소	키워드와 키워드 사이는 쉼표(콤마)로 구분해주세요.
신청일시	키워드와 키워드 사이는 쉼표(콤마)로 구분해주세요.
전화번호	키워드와 키워드 사이는 쉼표(콤마)로 구분해주세요.
반품사유	키워드와 키워드 사이는 쉼표(콤마)로 구분해주세요.

신청하기

취소

05

구현 화면

배송확인

나의 배송현황

배송번호	제품명	배송현황	기간/완료일	보기
10001	test-dump	1	Wed Jul 10 2019 22:31:21 GMT+0900 (GMT+09:00)	자세히 보기
10002	test-dump2	1	Wed Jul 10 2019 22:50:07 GMT+0900 (GMT+09:00)	자세히 보기

배송 상세 관리



물풍이름

원숭이 인형
토름 판대 인기결정

IEA

상세



물풍이름

라이언 인형
토름 판대 인기결정

IEA

상세



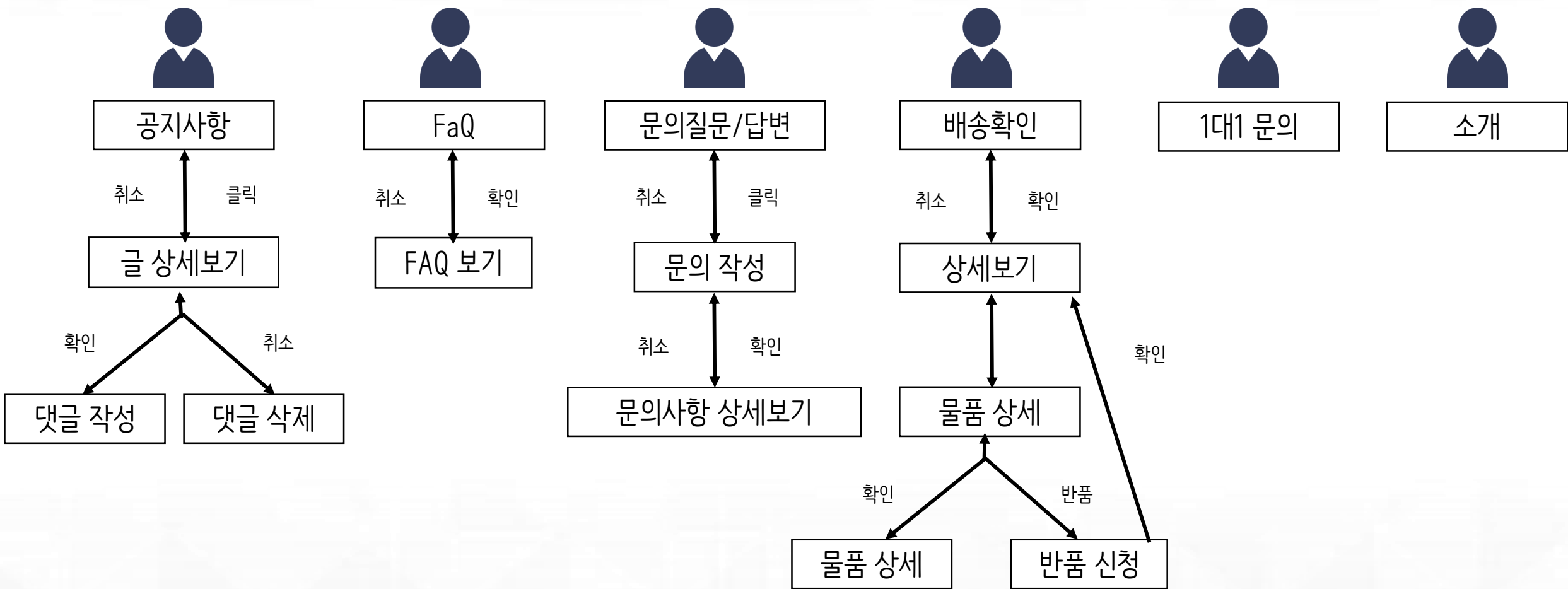
물풍이름

토끼 인형
토름 판대 인기결정

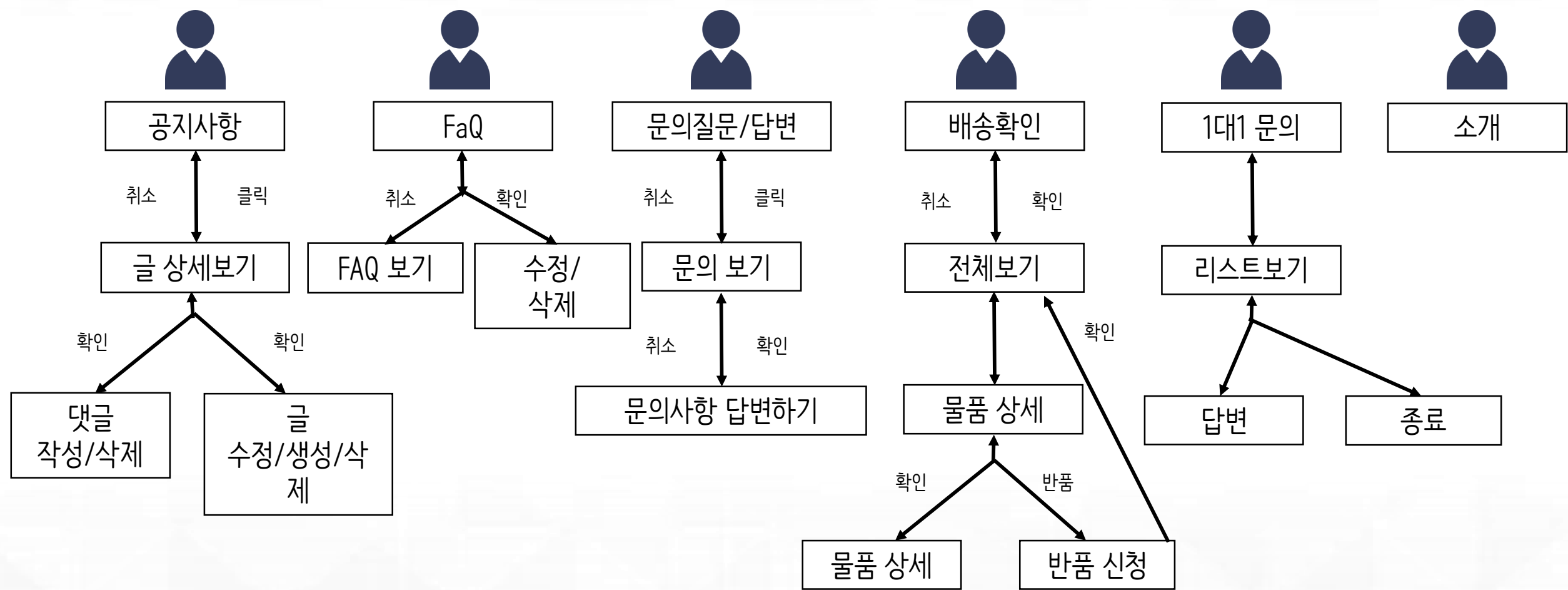
IEA

상세

사용자 관점



관리자 관점





사용자

공지사항 조회

댓글 작성

FAQ 조회

문의 조회

문의 사항 작성

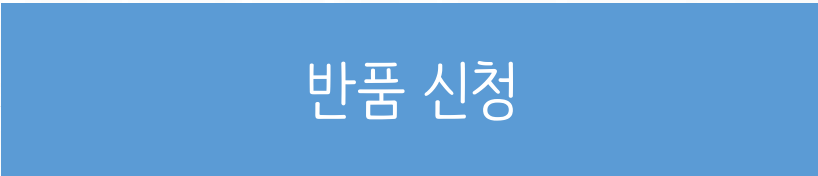
배송 확인

배송 상세 보기

반품 신청

1대1 문의

소개 조회



공지사항 입력

댓글 작성

FAQ 작성

문의 답변 작성

배송 상태 수정


배송 주문

반품 승인

1대1 문의



관리자



메뉴	화면	uri	기능	기술	권한	비고
공지사항	전체리스트	/	공지사항 전체 리스트 보기	URI: / (get)	자사, 타사, 관리자	
	업데이트	/:id/update	공지사항 상세 값 수정하기	URI: /:id/update (get)	관리자	
	상세보기	/:id	공지사항 세부내용 및 댓글	URI: /:id (get) 댓글 입력 시 본문아래에 추가되기.	자사, 타사, 관리자	
	삭제하기	/:id/delete	공지사항 삭제하기	URI: /:id/delete (get)	관리자	
FAQ	리스트	/faq	평소에 자주 묻는 질문 나열	URI: /faq (get)	자사,타사,관리자	
	추가/삭제	/faq/update	FAQ 추가 삭제	URI:/faq/update (post)	관리자	
문의사항	문의하기	/inquiry	사용자의 문의 사항을 나열테이블	URI: /inquiry (get)	자사,타사,관리자	
	문의작성	/inquiryWrite	사용자의 문의사항을 받을 수 있는 폼	URI: /inquiryWrite(get)	타사	
	업데이트	/:id/inquiryWrite	사용자의 문의사항을 수정하기	URI: /:id/inquiryWrite(post)	타사	
	삭제하기	/:id/inquiryWrite	사용자의 문의사항을 삭제하기	URI: /:id/inquiryWrite(post)	타사	
	문의세부	/inquiryDetail/:id	사용자의 문의사항 상세 내용	URI: /inquiryDetail/:id(get)	자사,타사,관리자	
	문의답변	/inquiryWrite/:id	사용자의 문의사항에답변하기	URI:/inquiryWrite/:id (post)	관리자	
배송확인	배송확인	/deliveryConf	회원번호를 통한 운송서비스 상태 확인	URI: /deliveryConf(get)	자사, 타사, 관리자	
	상세보기	/deliveryDetail	내용정보 상세보기	URI: /deliveryDetail/:id (get)	자사, 타사, 관리자	
반품신청	반품신청	/refundForm	사용자의 제품문제로 인한 반품신청	URI: /refundForm (get)	자사, 타사, 관리자	
	반품신청	/refundForm/check	사용자들의 반품신청상태 확인	URI: /refundForm/check (get)	관리자	
소개	소개 리스트	/serviceInfo	소개	URI: /serviceInfo (get)	자사, 타사, 관리자	
사용자	주문하기	/order	사용자가 주문을 넣기위한 페이지 뷰	URI: /order (get)	자사, 타사, 관리자	

개발하면서 가장 중요한 것은 기술력이 아니라,
자존감을 비롯한 멘탈 관리가 아닌가 하는 생각이 들었습니다.
이번 프로젝트 기간을 돌이켜 보면, 어떤 개발 기술이나
지식, 경험보다 스스로의 감정 상태를 잘 바라보고 긍정적인 상태를 유지하거나,
전환하는 것이 더 중요했던 것 같습니다.
이번 프로젝트를 통해 다음 프로젝트를 진행할 때, 도전정신을 가지고 진행하겠습니다.