



Dashboard - Análise Gastos Operadoras Plano Saúde

Gisele Fernandes Rodrigues
Economist | BD | Power BI
Data Analyst | Python
gisrodri@icloud.com

10 - Meia Idade

Todos

10 - Região

Todos

10 - Gênero

Todos

10 - Gasto Médio por Região

Média de valor_seguro_saude	regiao
14.810,70	sul
12.268,34	sudeste
13.408,21	norte
12.417,58	nordeste
13.270,20	

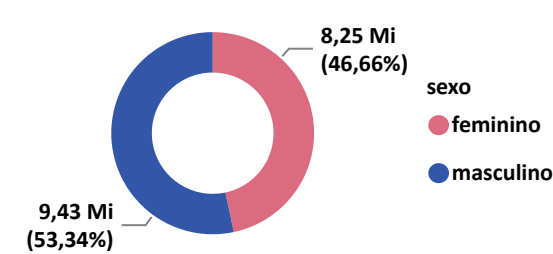
9 - Média Geral IMC

30,64
Media_IMC

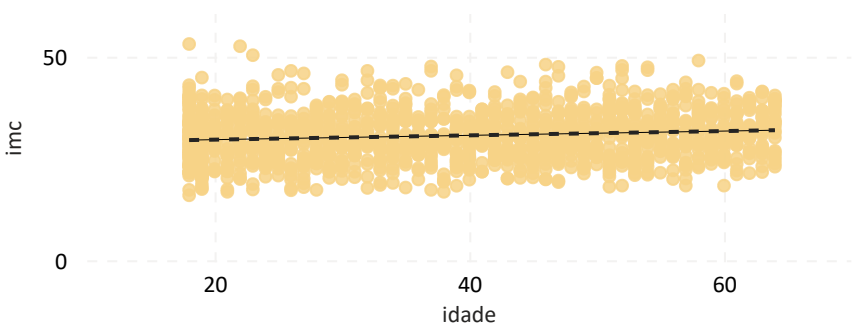
9 - Média IMC por Sexo

sexo	Media_IMC
feminino	30,35
masculino	30,93
Total	30,64

8 - Gasto Total por Sexo

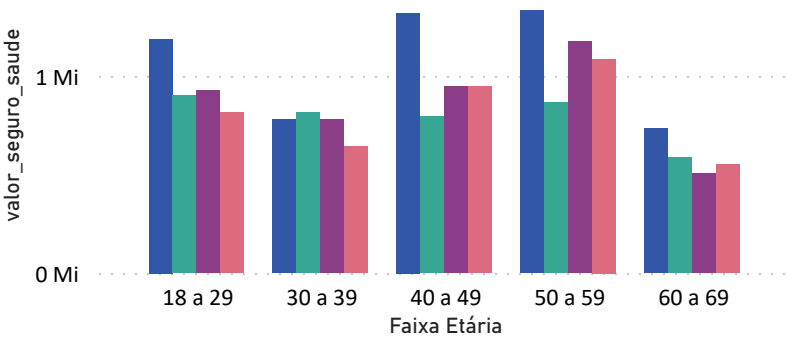


7 - Idade x MC

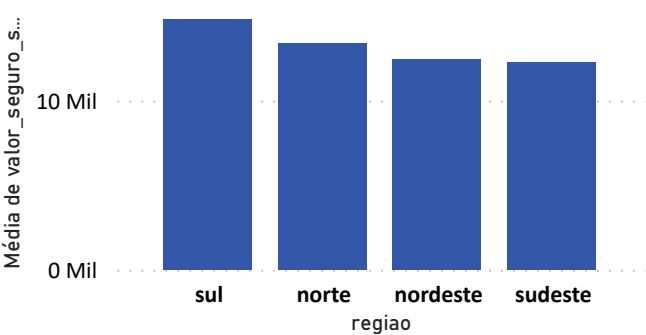


4 - Gasto Total por Faixa Etária e Região

regiao ● sul ● sudeste ● norte ● nordeste



3 - Gasto Médio por Região



2 - Idade Média dos Usuários

39
Media_Idade

1 - Gasto Total da Operadora

17,68 Mi
valor_seguro_saude