

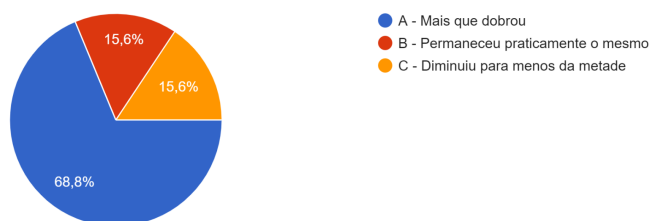
# Dinâmica do Dr Hans

A dinâmica do formulário foi realizada conforme este TED do Dr Hans (<https://www.youtube.com/watch?v=Sm5xF-UYgdg&t=294s>), porém com atualização dos dados e validação se os dados ainda em 10 anos são atuais

## 1- Primeira Pergunta:

Como mudaram as mortes anuais causadas por desastres naturais no ultimo seculo?

32 respostas



Resposta correta C - 15,6 % de acertos

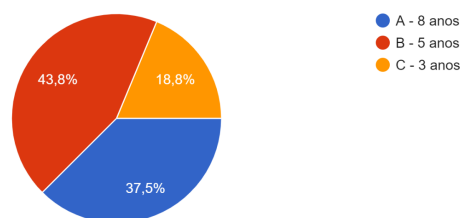
Conteudo para consulta da <https://www.oc.eco.br/desastres-naturais-aumentam-cinco-vezes-em-50-anos/>

Resposta:

## 2- Segunda Pergunta:

Mulheres no mundo, de 30 anos passaram quantos anos na escola ? (Homens com a mesma idade passam 8 anos)

32 respostas



Resposta Correta A - Acima de 8 anos 37,5% de acertos

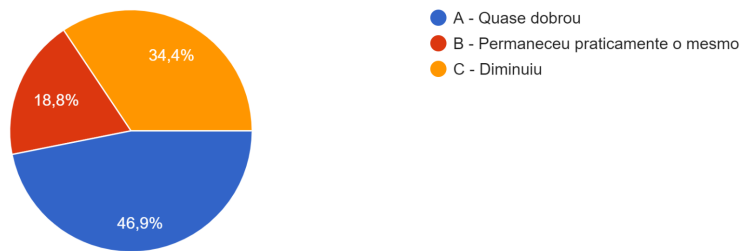
Conteudo para consulta da <https://www.unesco.org/en/articles/key-data-girls-and-womens-right-education>

Resposta:

### 3- Terceira Pergunta:

Nos ultimos 20 anos, qual a porcentagem de pessoas que vivem na pobreza?

32 respostas



Resposta Correta C - 34,4 %

Conteúdo para consulta da Resposta:

Nos últimos 20 anos, a porcentagem de pessoas vivendo em extrema pobreza globalmente diminuiu significativamente. Em 1990, cerca de 38% da população mundial vivia em extrema pobreza. Em 2019, esse número caiu para 8,5% ([Development Initiatives](#)). No entanto, a pandemia de COVID-19 causou um aumento temporário na pobreza extrema. Em 2020, o número de pessoas vivendo em extrema pobreza subiu para 9% ([World Bank Blogs](#)), mas voltou a cair em 2022, para níveis próximos aos de 2019 ([Development Initiatives](#)).