



Unidad 5: “Preparamos nuestro corazón para recibir al salvador”

Objetivos de la unidad

OA 4: Descubrir la importancia de los signos y símbolos para la comunicación con Dios y los demás.

OA 5: Reconocer, mediante textos del Nuevo Testamento, a Jesús quien nos comunica el mensaje central de su padre Dios.

¿Qué evaluaremos de lo que has aprendido en esta unidad?

- Reconocer formas que Dios utiliza para comunicarnos su mensaje de amor a la humanidad.
- Comprender y valorar la importancia de María en el proyecto de salvación del ser humano
- Analizar el mensaje de Dios en pasajes bíblicos del Nuevo Testamento en relación al anuncio y nacimiento de Jesús.
- Describir formas de comunicar el amor a las personas con las que nos relacionamos
- Señalar formas de entregar el mensaje de paz y amor a través del nacimiento de Jesús

Clase 1

Fecha: Desde el 16 al 20 de Noviembre

Objetivo de la clase: Descubrir la importancia de los signos y símbolos para la comunicación con Dios y los demás.



La Biblia comunica el mensaje de Dios a través de signos o símbolos, los cuales deben ser interpretados de acuerdo a lo que Dios nos quiere comunicar.

Signos del Anuncio del Ángel a María

En el primer capítulo del Evangelio de San Lucas leemos:
« Fue enviado por Dios el ángel Gabriel a una ciudad de Galilea, llamada Nazaret, a una virgen desposada con un hombre llamado José, de la casa de David; el nombre de la virgen era María. »

La palabra "**ángel**" significa: Un mensajero, un mensajero de Dios.

Gabriel: El que trae buenas noticias, de parte de Dios.

Una **virgen** es en la Santa Biblia una mujer que no ha cometido impurezas. En el mundo hay muchas mujeres vírgenes, pero una es más pura y más santa que las demás y la llamamos "Santísima Virgen". Es la madre de Jesús.

Comprometida en matrimonio (Desposada): Unos meses antes de casarse, los novios firmaban un compromiso de matrimonio, para que el esposo pudiera dedicarse tranquilamente a preparar todo lo necesario para su próximo hogar, sin peligro de que después la prometida ya no se casara con él.





« Y entrando, le dijo: «Salve, llena de gracia, el Señor está contigo.»

Salve: En hebreo, Shalom Jalai, o sea: ¡Yo te saludo. Te felicito. Alégrate! Cada vez que rezamos el Avemaría saludamos a la Virgen con el mismo saludo con el que la saludó el ángel en el día más feliz de su vida, en el día de la Anunciación, cuando ella empezó a ser Madre de Dios. Podremos decir que no hemos saludado al Presidente o al Papa, pero sí hemos saludado muchas veces a la Virgen Santa con el saludo que a Ella más le agrada, el que le compuso el mismo Dios en persona.

Llena de gracia: La mujer que más gracias o favores ha recibido de Dios. Llena de gracia quiere decir: la muy simpática para Dios.

Si Ella hubiera tenido algún pecado, ya no habría sido totalmente simpática para Nuestro Señor. Pero Ella no tuvo ni la más mínima mancha de pecado.

El Señor está contigo: Los israelitas cuando querían animar a una persona y asegurarle que le iban a suceder cosas maravillosas le decían: "El Señor está contigo". Es que **"si Dios está con nosotros, ¿quién podrá contra nosotros?"**. Cada vez que rezamos el Avemaría felicitamos a la Virgen por esta bella noticia: ¡El Señor está siempre contigo! ¡Y ojalá que esté siempre también con cada uno de nosotros!

« Ella se conturbó por estas palabras, y preguntaba qué significaría aquel saludo. El ángel le dijo: «No temas, María, porque has hallado gracia delante de Dios ».

No temas: Es una frase que en la Biblia se repite muchas veces, dirigida hacia las personas que Dios elige para sus grandes obras. ¡No temas, porque Dios va contigo y te ayudará en todo, Ojalá se pudiera decir también de cada uno de nosotros.

«vas a concebir en el seno y vas a dar a luz un hijo, a quien pondrás por nombre Jesús. Él será grande y será llamado Hijo del Altísimo, y el Señor Dios le dará el trono de David, su padre; reinará sobre la casa de Jacob por los siglos y su reino no tendrá fin. »

El nombre Jesús significa: el que salva de los pecados. Porque El ha venido a salvarnos a los pecadores y a pagar nuestras deudas ante Dios. Bellísimas noticias acerca de Jesús, que conviene recordar y no olvidar jamás.

« María respondió al ángel: '¿Cómo será esto, puesto que no conozco varón? El ángel le respondió: 'El Espíritu Santo vendrá sobre ti y el poder del Altísimo te cubrirá con su sombra; por eso el que ha de nacer será santo y será llamado Hijo de Dios... Dijo María: 'He aquí la esclava del Señor; hágase en mí según tu palabra.' Y el ángel dejándola se fue. » Y en aquel momento el Hijo de Dios se encarnó y se hizo hombre en el vientre Santísimo de la Virgen María.



El Mes de María

María desde el anuncio del ángel esperó a Jesús con amor y fe, su acto de humildad y obediencia hacia los designios de Dios son un signo y ejemplo de su fe, amor y servicio. Estuvo siempre junto a su hijo Jesús hasta el momento que este murió en la cruz, luego continuó con junto a los discípulos de Jesús hasta el momento en que fue llevada al cielo. (15 de Agosto)

María nos invita a ser humildes y estar atentos a lo que Dios quiere de nosotros. Ella también nos acoge como sus hijos y nos protege y nos escucha con amor.

La Iglesia Católica venera con agradecimiento y amor a María por la gran misión que cumplió en la vida de Jesús y en el proyecto de salvación de los seres humanos al haber dicho "Sí" y aceptar ser la Madre de el salvador. Por esto le dedica un mes para realzar su importancia, en él se recuerdan sus cualidades, alegrías y sufrimientos que tuvo María en su vida, hasta que se fue al cielo.

Desde el 8 de Noviembre hasta el 8 de Diciembre de cada año celebramos el "Mes de María", donde se reza el Rosario a la virgen María, en el cual se reza la oración a María 10 veces intercaladas por 1 padrenuestro y un misterio cada vez, hasta completar 50 en total.



Completa las frases con las palabras que faltan

Escribimos los
nombres propios
donde
correspondan

“El ángel fue enviado
por..... a una ciudad de
llamada..... a una virgen que estaba
comprometida con un hombre perteneciente a la familia de
..... llamado..... El
nombre de la virgen era.....”



“El ángel entró en su casa y la saludó diciendo:

Escribimos
las vocales
que faltan
en el saludo
del ángel.

	L		G	R		T		L	L		N		D	
	G	R		C				L	S		Ñ		R	
			S	T		C		N	T		G			



“Al oír estas palabras, ella quedo desconcertada y se preguntaba que podía significar ese saludo.

Pero el ángel le dijo:

**Ubicamos
las palabras
seltas para
leer las
palabras del
ángel**

“No temas,..... porque..... te
ha favorecido. Concebirás y darás a luz un
....., y le pondrás por nombre
..... ; él será grande y será
..... Hijo del Altísimo. El Señor
Dios le dará el de David, su padre,
reinara sobre la casa de Jacob para.....
y suno tendrá”

Palabras

JESÚS
REINO
SIEMPRE
LLAMADO
MARÍA
DIOS
HIJO
TRONO
FIN

Busca las palabras relacionadas con la anunciación de Jesús



ANGEL

ANUNCIACIÓN

CASA

CONCEBIR

DIOS

ESCLAVA

ESPERANZA

ESPIRITU

HIJO

JESUS

MARIA

NACIMIENTO

NAZARET

©educarconjesus.blogspot.com.es

M	A	M	Z	A	I	A	G	U	R	A	R	M	M	H
T	S	Z	N	Y	B	C	T	A	N	H	I	O	A	D
H	I	G	N	G	E	I	D	U	S	J	B	U	R	T
Z	E	A	H	A	R	E	N	C	O	T	E	V	I	X
L	A	I	E	I	R	C	S	M	I	N	C	I	A	Z
Y	U	S	P	Q	I	E	U	C	D	H	N	L	S	S
J	T	S	A	A	G	W	P	Y	L	J	O	A	H	O
X	E	D	C	C	T	A	B	S	R	A	C	J	J	S
U	Q	I	K	Y	D	P	U	K	E	G	V	I	Z	Q
W	O	T	N	E	I	M	I	C	A	N	H	A	V	L
N	S	Q	C	N	A	Z	A	R	E	T	I	N	E	R
S	U	S	E	J	I	K	Y	D	S	G	S	K	M	R
T	R	U	P	O	M	W	A	T	A	Z	Q	G	T	Q
L	N	C	G	X	L	S	T	V	Y	R	P	E	J	E
E	L	R	E	H	W	I	S	U	K	V	Z	S	N	F

Responde en tu cuaderno las siguientes preguntas:

- ¿Dónde se dirige el ángel para anunciar a María que sería madre?
- ¿Por qué es importante que María aceptara ser la madre de Jesús para el proyecto de salvación de Dios?
- ¿Qué significado tienen los nombres y signos de la anunciación a María?
- ¿Cómo celebra la iglesia Católica a María?
- ¿Qué importancia tiene José en la vida de María y Jesús?
- ¿A quién se le reza en el Rosario?
- ¿Qué características de María debemos imitar como para comunicar el amor a las personas con las que nos relacionamos?

Menciona las características de María que has tenido tú en este tiempo de Pandemia.

Clase 2

Fecha: Del 23 al 27 de Noviembre

Objetivo de la clase: Reconocer, mediante textos del Nuevo Testamento, a Jesús quien nos comunica el mensaje central de su padre Dios.

Antes de comenzar pueden ver el video en el link
(Si no tiene acceso a internet pueden leer textos leer los textos y las imágenes con la historia)

https://youtu.be/Nc_OGSRzmqk



Lee los textos sobre el nacimiento de Jesús y luego realiza las actividades

El nacimiento de Jesús (Mt. 1.18-25)

"Aconteció en aquellos días, que se promulgó un edicto de parte de Augusto César, que todo el mundo fuese empadronado. Este primer censo se hizo siendo Cirenio gobernador de Siria. E iban todos para ser empadronados, cada uno a su ciudad.

Y José subió de Galilea, de la ciudad de Nazaret, a Judea, a la ciudad de David, que se llama Belén, por cuanto era de la casa y familia de David; para ser empadronado con María su mujer, desposada con él, la cual estaba encinta.

Y aconteció que estando ellos allí, se cumplieron los días de su alumbramiento.

Y dio a luz a su hijo primogénito, y lo envolvió en pañales, y lo acostó en un pesebre, porque no había lugar para ellos en el mesón."



Los ángeles y los pastores

“Había pastores en la misma región, que velaban y guardaban las vigiliass de la noche sobre su rebaño. Y he aquí, se les presentó un ángel del Señor, y la gloria del Señor los rodeó de resplandor; y tuvieron gran temor. Pero el ángel les dijo: No temáis; porque he aquí os doy nuevas de gran gozo, que será para todo el pueblo: que os ha nacido hoy, en la ciudad de David, un Salvador, que es CRISTO el Señor.

Esto os servirá de señal: Hallaréis al niño envuelto en pañales, acostado en un pesebre. Y repentinamente apareció con el ángel una multitud de las huestes celestiales, que alababan a Dios, y decían: !!Gloria a Dios en las alturas, Y en la tierra paz, buena voluntad para con los hombres! Sucedió que cuando los ángeles se fueron de ellos al cielo, los pastores se dijeron unos a otros: Pasemos, pues, hasta Belén, y veamos esto que ha sucedido, y que el Señor nos ha manifestado.

Vinieron, pues, apresuradamente, y hallaron a María y a José, y al niño acostado en el pesebre. Y al verlo, dieron a conocer lo que se les había dicho acerca del niño. Y todos los que oyeron, se maravillaron de lo que los pastores les decían. Pero María guardaba todas estas cosas, meditándolas en su corazón.

Y volvieron los pastores glorificando y alabando a Dios por todas las cosas que habían oído y visto, como se les había dicho.”





Nos preparamos para Navidad

Hoy en todas las partes del mundo se celebra la Navidad.


En Navidad Dios nos manifiesta al máximo su gran amor a la humanidad, una llegada que nos llena de esperanza ya que es el nacimiento del mesías, el salvador, prometido por los profetas en el Antiguo testamento.

“Tanto amó Dios al mundo que le dió a su propio Hijo para que el mundo se salve por medio de Él.”

(Evangelio de San Juan).

Para ese gran acontecimiento debemos preparar y limpiar nuestro corazón del pecado y de las malas actitudes hacia los demás.

El tiempo de adviento



El Adviento es el periodo con el que inicia el año litúrgico y abarca cuatro domingos hasta el día de Navidad.

Durante estos días **te preparas para celebrar el nacimiento de Jesús y agradeces con tus obras por ese gran amor que te tiene.** A través de la lectura de los evangelios, la confesión regular, la comunión frecuente, la oración diaria y las buenas acciones, ofreces a Jesús un buen lugar en tu corazón para la Navidad.

El color del Adviento es el **MORADO.**

Signos usados el tiempo de adviento: La corona de Aviento

La forma circular: El círculo no tiene principio ni fin. Es señal del amor de Dios que es eterno, sin principio y sin fin.

Las ramas verdes: Verde es el color de esperanza y vida, y Dios quiere que esperemos su gracia, el perdón de los pecados y la gloria eterna al final de nuestras vidas.

Las cuatro velas: Son cuatro velas las que se ponen en la corona y se prenden de una en una, durante los cuatro domingos de adviento al hacer la oración en familia.

Las manzanas rojas: que adornan la corona representan los frutos del jardín del Edén con Adán y Eva que trajeron el pecado al mundo pero recibieron también la promesa del Salvador Universal.

El listón rojo: representa nuestro amor a Dios y el amor de Dios que nos envuelve.



Responde en cuaderno las siguiente preguntas:

¿Por qué María y José viajan a belén ?

¿Dónde debe nace Jesús?

¿Cómo anunciaron los ángeles la llegada de Jesús?

¿Qué hacen los pastores luego de visitar a Jesús?

¿Qué es el Tiempo de Adviento?

¿Para qué Dios nos envía a su hijo?

Escribe de que forma prepararás tu corazón esta navidad

Describe la forma en que quieres celebrar este año la venida de Jesús.

Confecciona algunos signos de navidad y compártelos en tu hogar o tus seres queridos (Tarjetas de saludo, corona de adviento, pesebre, adornos navideños, etc)

Colorea la corona de adviento de acuerdo a sus colores o confecciona la tuya con materiales que tengas en tu hogar



En la iglesia y en las casas se coloca la **CORONA DEL ADVIENTO**. Tiene cuatro velas. Se va encendiendo una cada domingo de este tiempo. ¿sabéis que significan sus colores?

Verde
= **ESPERANZA**

Rojo o rosa
= **ALEGRÍA**



Azul o morado
= **VIGILANCIA**

Blanco o amarillo
= **CERCANÍA**



Completa las palabras de acuerdo a pistas dadas

4 letras

BUEY
JOSE
MULA
PAJA⁵

5 letras

ÁNGEL
BELÉN
CENSO
JESÚS
MAGOS
MARÍA
OVEJA

6 letras

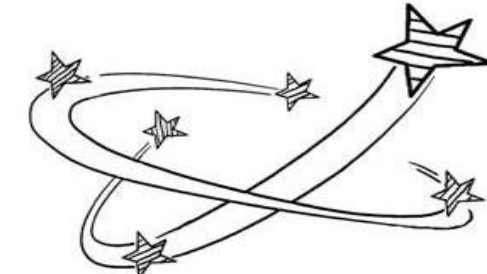

POSADA

7 letras

AUGUSTO
HERODES
NAZARET

8 letras

ESTRELLA
PASTORES



Una receta para compartir en familia esta Navidad

GALLETAS DE NAVIDAD Para 17 docenas

- 1/2 kilo de harina con polvos de hornear.
- 1 taza de azúcar
- 2 cucharadas de leche.
- 2 claras de huevo.
- jugo de limón.
- 3 cucharadas de mantequilla.
- 2 huevos.
- jengibre molido a gusto.
- 1 taza de azúcar flor.

Preparación:

1. **Mezclar** el azúcar y la mantequilla.
2. **Agregar** la harina, leche y jengibre.
3. **Añadir** los dos huevos y mezclar hasta que quede una masa homogénea. De ser necesario, agregar un poco de agua.
4. **Uslerear** la masa hasta que quede de 1 cm. de grosor.
5. **Cortar** las galletas con un molde.
6. Llevar a **horno moderado**.
7. **Cernir** el azúcar sobre las claras y mezclar hasta que tenga una consistencia más o menos densa.
8. Agregar unas **gotas de limón**.
9. **Pincelar** la superficie de las galletas ya horneadas con el glaseado y dejarla secar.



AVISO IMPORTANTE

**La semana del 30 de
noviembre al 04 de
diciembre, se enviará
un mail con el acceso
a la evaluación de la
Unidad 5.
¡Nos vemos!**

