



| FICHA DE ESPECIFICACIONES TECNICAS  |   | UDP |
|---|---|-----|
| DPTO. : DESARROLLO DEL PRODUCTO<br><b>CLIENTE:</b> CORPORACION VASCO<br><b>MARCA:</b> JACKY FORM<br><b>TEMPORADA:</b><br><b>DIVISIÓN:</b> DAMAS<br><b>CÓDIGO:</b> 10061<br><b>DESCRIPCIÓN:</b> BOXER SPORT<br><b>TALLAS:</b> S - M - L  |   |     |
| <b>DISEÑADORA:</b> KATIA RODRIGUEZ<br><b>ELABORADO POR:</b> SANDY PAMPAS<br><b>DESTINO:</b> NACIONAL<br><b>COLORES:</b> VER COMBINACION<br><b>TELA PRINCIPAL:</b> JERSEY FULL LYCRA 30/1<br><b>PROVEEDOR:</b><br><b>T. COMPLEMENTO:</b> JERSEY 30/1   |   |     |
| <b>BORDADO:</b> NO<br><b>ESTAMPADO INTERNO:</b> SI<br><b>MANUALIDADES:</b> NO<br><b>FECHA DE ELABORACIÓN:</b> 25/05/2016<br><b>FECHA DE MODIFICACIÓN:</b> 22/07/2016<br><b>MOTIVO:</b> COMBO CORAL<br><b>V.B. :</b>   |   |     |
| <b>ROUTE :</b> CORTE - ESTAMPADO - COSTURA - ACABADOS - EMPAQUE   |   |     |
| <b>ROUTE PARA PRODUCCION:</b><br><br>1.- TIZADA<br>(realizar tizado en programa)<br><br>2.- TENDIDO<br>(tendido de capas de telas según orden de corte, reposar tendido)<br><br>3.- CORTE Y HABILITADO<br>(cortar piezas)<br><br>4.- ESTAMPADO<br>(estampar arte en pieza)<br><br>5.- HABILITAR INSUMOS A AREA DE PRODUCCION<br>(El area de almacen de materia prima habilitara insumos requeridos al area de produccion)<br><br>6.- CONFECCION DE PRENDAS<br>(la prenda debe ser entregada limpia)<br><br>7.- INSPECCION DE CALIDAD<br>(revision y auditoria de prendas)<br><br>8.- ACABADO, DOBLADO Y EMBOLSADO DE PRENDA<br>(la prenda tendra que estar con todos sus avios) | <b>PRESENTACION</b><br><br><div>   </div> <div> <b>DELANTERO</b> <b>POSTERIOR</b> </div>   |     |
| <b>COMBOS :</b><br><br><b>COMBO 1</b> NEGRO<br><b>COMBO 2</b> BLANCO<br><b>COMBO 3</b> TURQUESA<br><b>COMBO 4</b> VERDE LIMA<br><b>COMBO 5</b> UVA<br><b>COMBO 6</b> AZALEA<br><b>COMBO 7</b> AMARILLO<br><b>COMBO 8</b> AZUL<br><b>COMBO 9</b> CORAL   | <b>OBSERVACIONES:</b><br><br>* LA MUESTRA ENVIADA AL SERVICIO SIRVE SOLO COMO REFERENCIA DE CONFECCIÓN. LOS DETALLES DE LA PRENDA SE ENCUENTRAN EN LA FICHA TECNICA.<br>* EL SERVICIO ESTÁ EN LA OBLIGACIÓN DE CORRER UNA MUESTRA ANTES DE INICIO DE PRODUCCIÓN, PARA EVITAR PROBLEMAS EN EL PROCESO.<br>* RESPETAR SEPARACIÓN DE BLOQUES DE CORTE, YA QUE SE COLOCA TELA CONTRASTE PARA DIFERENCIAR TONALIDAD EN CADA BLOQUE DE CORTE.<br>* REGULAR TENSIONES SEGÚN TELA A TRABAJAR.<br>* REVISAR E INSPECCIONAR TODAS LAS PRENDAS CUANDO SALEN DE LÍNEA DE COSTURA. |     |





| HOJA DE CONFECCION DE PRENDA  |                        |   |                       |  | UDP                     |  |
|---|------------------------|---|-----------------------|--|-------------------------|--|
| <b>CLIENTE:</b> CORPORACION VASCO<br><b>MARCA:</b> JACKY FORM<br><b>TEMPORADA:</b> 0<br><b>DIVISIÓN:</b> DAMAS<br><b>CÓDIGO:</b> 10061<br><b>DESCRIPCION DE PRENDA:</b> BOXER SPORT<br><b>TALLAS:</b> S - M - L   |                        | <b>DISEÑADORA:</b> KATIA RODRIGUEZ<br><b>ELABORADO POR:</b> SANDY PAMPAS<br><b>DESTINO:</b> NACIONAL<br><b>COLORES:</b> VER COMBINACION<br><b>TELA PRINCIPAL:</b> JERSEY FULL LYCRA 30/1<br><b>PROVEEDOR:</b> 0<br><b>T. COMPLEMENTO:</b> JERSEY 30/1 |                       | <b>BORDADO:</b><br><b>ESTAMPADO:</b><br><b>MANUALIDADES:</b><br><b>FECHA DE ELABORACIÓN:</b> 25/05/2016<br><b>FECHA DE MODIFICACIÓN:</b> 22/07/2016<br><b>MOTIVO:</b> COMBO CORAL<br><b>V.B. :</b> 0 |                         | NO<br>SI<br>NO<br>25/05/2016<br>22/07/2016<br>COMBO CORAL<br>0 |
| <b>ruta de Prenda:</b>  |                        | <b>CORTE - ESTAMPADO - COSTURA - ACABADOS - EMPAQUE</b>   |                       |  |                         |  |
| N°  | OPERACIÓN              | DESCRIPCIÓN DE CONFECCIÓN   | TIPO DE MÁQUINA       | CÓDIGO DE PUNTADA  | ANCHO DE COSTURA(galga) | PUNTADAS X PULG.   |
| 1   | FUNDILLO               | *EMBOLSAR FUNDILLO + POSTERIOR Y FORRO FUNDILLO   | REMALLE SIMPLE        | 504  | 1/8"                    | 14   |
|   |                        | *EMBOLSAR FUNDILLO + DELANTERO Y FORRO FUNDILLO   | REMALLE SIMPLE        | 504  | 1/8"                    | 14   |
|   |                        | <b>**CARA DE TELA DE FORRO FUNDILLO HACIA EL EXTERIOR</b>   |                       |  |                         |  |
| 2   | COSTADO IZQUIERDO P.P. | *CERRAR COSTADO IZQUIERDO P.P. INSERTANDO ETIQUETA ANCHA A 5CM. DE LADO DE PIERNA. VER GRAFICO DE UBICACIÓN<br>MEDIDA DE UBICACIÓN DE ETIQUETA PARA TODAS LAS TALLAS  | REMALLE SIMPLE        | 504  | 1/8"                    | 14   |
| 3   | CINTURA                | *PEGAR ELÁSTICO BICOLOR EN CONTORNO DE CINTURA, PESTAÑA INTERNA DE 1/16"  | ELASTIQUERA 02 AGUJAS | 406  | 1/8"                    | 14   |
| 4   | COSTADO DERECHO P.P.   | *CERRAR COSTADO DERECHO P. P., CASAR ELÁSTICO DE CINTURA  | REMALLE SIMPLE        | 504  | 1/8"                    | 14   |
| 5   | PIERNAS                | *BASTA TUBULAR EN PIERNAS, ALTO 1.2CM. APROX.<br>EMPALME DE BASTA COMPARTIDO EN ENTREPIERNA POSTERIOR (TIRANDO COSTURA HACIA FUNDILLO), PESTAÑA DE 1/16"  | RECUBRIDORA 2 AGJS.   | 406  | 1/8"                    | 14   |
| 6   | ATRAQUES               | *FIJAR COSTURA DE CERRADO (REMALLE) DE CINTURA COSTADO DERECHO P.P. A LO ALTO DE ELASTICO<br>*ATRACAR COSTADO DE CINTURA LADO DERECHO P.P. A LO ALTO DE ELÁSTICO BICOLOR (TUMBAR COSTURA HACIA POSTERIOR)   | RECTA<br>ATRACADORA   | 301<br>304   | 3 - 115 - 120           | 14   |
| 7   | ACABADO FINAL          | *LIMPIEZA DE HILOS<br>*INSPECCION DE ACABADO Y MEDIDAS DE PRENDA  | MANUAL<br>INSPECTORAS |  |                         |  |
| <b>P.P. : PRENDA PUESTA</b><br><b>P.T.T. : PARA TODAS LAS TALLAS</b><br><b>O.P. : OPERACIÓN</b>   |                        |   |                       |  |                         |  |
| <b>OBSERVACIONES PARA PRODUCCION :</b><br>*GRADUAR BIEN LAS TENSIONES DE LAS MAQUINAS SEGÚN LA TELA A TRABAJAR (para evitar que las costuras en la prenda se revienten).<br>*TENER CUIDADO EN LA OP. BASTA EN PIERNAS, DEBERA TENER SIMETRIA EN AMBOS LADOS Y NO ESTAR REVIRADO<br>*TENER CUIDADO CON EL PICADO DE AGUJAS.<br>*TENER CUIDADO CON LAS MANCHAS DE ACEITE, SUCIEDAD Y DEMAS. |                        |   |                       |  |                         |  |



## HOJA DE GRÁFICO DE CONSTRUCCIÓN

UDP

|                               |                   |                        |                        |                               |             |
|-------------------------------|-------------------|------------------------|------------------------|-------------------------------|-------------|
| <b>CLIENTE:</b>               | CORPORACION VASCO | <b>DISEÑADORA:</b>     | KATIA RODRIGUEZ        | <b>BORDADO:</b>               | NO          |
| <b>MARCA:</b>                 | JACKY FORM        | <b>ELABORADO POR:</b>  | SANDY PAMPAS           | <b>ESTAMPADO:</b>             | SI          |
| <b>TEMPORADA:</b>             | 0                 | <b>DESTINO:</b>        | NACIONAL               | <b>MANUALIDADES:</b>          | NO          |
| <b>DIVISIÓN:</b>              | DAMAS             | <b>COLORES:</b>        | VER COMBINACION        | <b>FECHA DE ELABORACIÓN:</b>  | 25/05/2016  |
| <b>CÓDIGO:</b>                | 10061             | <b>TELA PRINCIPAL:</b> | JERSEY FULL LYCRA 30/1 | <b>FECHA DE MODIFICACIÓN:</b> | 22/07/2016  |
| <b>DESCRIPCION DE PRENDA:</b> | BOXER SPORT       | <b>PROVEEDOR:</b>      | 0                      | <b>MOTIVO:</b>                | COMBO CORAL |
| <b>TALLAS:</b>                | S - M - L         | <b>T. COMPLEMENTO:</b> | JERSEY 30/1            | <b>V.B. :</b>                 | 0           |

RUTA DE PRENDA:

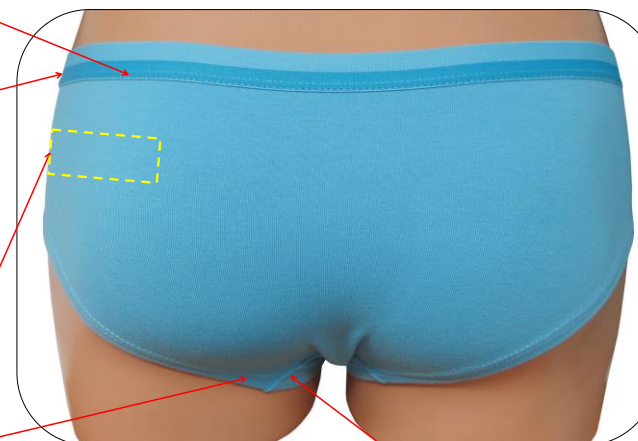
CORTE - ESTAMPADO - COSTURA - ACABADOS - EMPAQUE

\*PEGAR ELÁSTICO BICOLOR C/ELASTIQUERA 2 AGJS. C/SEPARACIÓN DE 1/8",  
PESTAÑA INTERNA DE 1/16"



\*ATRAQUE (TUMBAR  
COSTURA HACIA  
POSTERIOR)


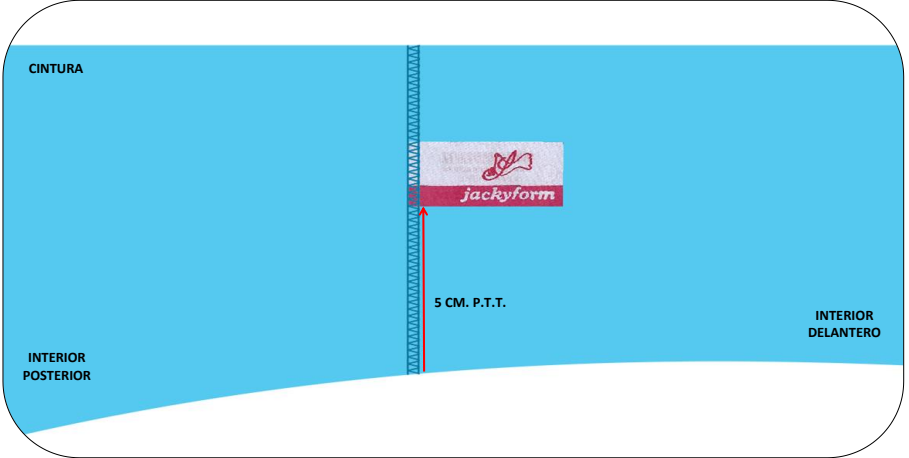
\*CERRAR COSTADO IZQUIERDO  
P.P. INSERTANDO ETIQUETA




\*EMBOLSAR FUNDILLO + DELANTERO Y FORRO  
FUNDILLO C/REMALLE SIMPLE

\*BASTA TUBULAR C/RECUBRIDORA 2 AGJS. EMPALME DE  
COSTURA EN UNIÓN DE FUNDILLO C/POSTERIOR TIRANDO  
COSTURA HACIA EL FUNDILLO

\*EMBOLSADO DE FUNDILLO + POSTERIOR Y FORRO  
FUNDILLO C/REMALLE SIMPLE

|  <b>HOJA GRÁFICA DE UBICACIÓN DE ETIQUETA Y ESTAMPADO</b>  |   |                        |                        | UDP                           |             |
|---|---|------------------------|------------------------|-------------------------------|-------------|
| <b>CLIENTE:</b>   | CORPORACION VASCO                                       | <b>DISEÑADORA:</b>     | KATIA RODRIGUEZ        | <b>BORDADO:</b>               | NO          |
| <b>MARCA:</b>   | JACKY FORM  | <b>ELABORADO POR:</b>  | SANDY PAMPAS           | <b>ESTAMPADO:</b>             | SI          |
| <b>TEMPORADA:</b>   | 0   | <b>DESTINO:</b>        | NACIONAL               | <b>MANUALIDADES:</b>          | NO          |
| <b>DIVISIÓN:</b>  | DAMAS   | <b>COLORES:</b>        | VER COMBINACION        | <b>FECHA DE ELABORACIÓN:</b>  | 25/05/2016  |
| <b>CÓDIGO:</b>  | 10061   | <b>TELA PRINCIPAL:</b> | JERSEY FULL LYCRA 30/1 | <b>FECHA DE MODIFICACIÓN:</b> | 22/07/2016  |
| <b>DESCRIPCION DE PRENDA:</b>   | BOXER SPORT   | <b>PROVEEDOR:</b>      | 0                      | <b>MOTIVO:</b>                | COMBO CORAL |
| <b>TALLAS:</b>  | S - M - L   | <b>T. COMPLEMENTO:</b> | JERSEY 30/1            | <b>V.B. :</b>                 | 0           |
| <b>RUTA DE PRENDA:</b>  | <b>CORTE - ESTAMPADO - COSTURA - ACABADOS - EMPAQUE</b> |                        |                        |                               |             |
| <b>UBICACIÓN DE ETIQUETA</b>  |   |                        |                        |                               |             |
|    |   |                        |                        |                               |             |
| <div style="border: 1px solid black; padding: 10px; text-align: center;">             INSERTAR ETIQUETA ANCHA EN CERRADO DE COSTADO IZQUIERDO P.P. A<br/>             5CM. DE BORDE DE PIERNA A INICIO DE ETIQUETA           </div> |   |                        |                        |                               |             |

| HOJA DE MEDIDAS DE MOLDE  |  |  |  |  |  |         | UDP            |     |
|---|--|--|--|--|--|---------|----------------|-----|
| <b>CLIENTE:</b><br><b>MARCA:</b><br><b>TEMPORADA:</b><br><b>DIVISIÓN:</b><br><b>CÓDIGO:</b><br><b>DESCRIPCION DE PRENDA:</b><br><b>TALLAS:</b>  | CORPORACION VASCO<br>JACKY FORM<br>0<br>DAMAS<br>10061<br>BOXER SPORT<br>S - M - L | <b>DISEÑADORA:</b><br><b>ELABORADO POR:</b><br><b>DESTINO:</b><br><b>COLORES:</b><br><b>TELA PRINCIPAL:</b><br><b>PROVEEDOR:</b><br><b>T. COMPLEMENTO:</b> | KATIA RODRIGUEZ<br>SANDY PAMPAS<br>NACIONAL<br>VER COMBINACION<br>JERSEY FULL LYCRA 30/1<br>0<br>JERSEY 30/1 | <b>BORDADO:</b><br><b>ESTAMPADO:</b><br><b>MANUALIDADES:</b><br><b>FECHA DE ELABORACIÓN:</b><br><b>FECHA DE MODIFICACIÓN:</b><br><b>MOTIVO:</b><br><b>V.B. :</b> | NO<br>SI<br>NO<br>25/05/2016<br>22/07/2016<br>COMBO CORAL<br>0 |         |                |     |
| <b>ruta de PRENDA:</b>  |  | <b>CORTE - ESTAMPADO - COSTURA - ACABADOS - EMPAQUE</b>  |  |  |  |         |                |     |
| <p>The technical drawing illustrates the construction of boxer shorts. It includes four views: a front view (DELANTERO) with measurements A (waist width), B (center length), C (side length), and D (leg opening width); a back view (POSTERIOR) with measurements E (waist width), F (center length), G (side length), and H (leg opening width); a waistband view (FUNDILLO) with measurements I (top width), J (bottom width), and K (center length); and a waistband lining view (FORRO FUNDILLO) with measurements L (top width), M (bottom width), and N (center length). Arrows indicate the direction of each measurement.</p> |  |  |  |  |  |         |                |     |
| CUADRO DE MEDIDAS DE MOLDE (CENTIMETROS)  |  |  |  |  |  |         |                |     |
| COD.  | DESCRIPCION  | TALLAS   |  |  |  | GRADING | TOLERANCIA +/- |     |
|   |  | S  |  | M  | L  |         |                |     |
|   | <b>DELANTERO</b>   |  |  |  |  |         |                |     |
| A   | ANCHO DE CINTURA DELANTERA   | 32.1   |  | 34.1   |  | 36.1    | 2              | 0.2 |
| B   | LARGO DE TIRO DELANTERO  | 11   |  | 11.9   |  | 12.8    | 0.9            | 0.2 |
| C   | LARGO DE COSTADO DELANTERO   | 9.9  |  | 10.4   |  | 10.9    | 0.5            | 0.2 |
| D   | ANCHO DE ENTREPIERNA   | 10.9   |  | 10.9   |  | 10.9    | P.T.T.         | 0.2 |
|   | <b>POSTERIOR</b>   |  |  |  |  |         |                |     |
| E   | ANCHO DE CINTURA POSTERIOR   | 32.1   |  | 34.1   |  | 36.1    | 2              | 0.2 |
| F   | LARGO DE TIRO POSTERIOR  | 16   |  | 16.9   |  | 17.8    | 0.9            | 0.2 |
| G   | LARGO DE COSTADO POSTERIOR   | 9.6  |  | 10.1   |  | 10.6    | 0.5            | 0.2 |
| H   | ANCHO DE ENTREPIERNA POSTERIOR   | 12.7   |  | 12.7   |  | 12.7    | P.T.T.         | 0.2 |
|   | <b>FUNDILLO</b>  |  |  |  |  |         |                |     |
| I   | ANCHO DELANTERO DE FUNDILLO  | 11.8   |  | 11.8   |  | 11.8    | P.T.T.         | 0.2 |
| J   | ANCHO POSTERIOR DE FUNDILLO  | 13.3   |  | 13.3   |  | 13.3    | P.T.T.         | 0.2 |
| K   | LARGO EN CENTRO DE FUNDILLO  | 10.7   |  | 10.7   |  | 10.7    | P.T.T.         | 0.2 |
|   | <b>FORRO DE FUNDILLO</b>   |  |  |  |  |         |                |     |
| L   | ANCHO DELANTERO DE FORRO FUNDILLO  | 11.8   |  | 11.8   |  | 11.8    | P.T.T.         | 0.2 |
| M   | ANCHO POSTERIOR DE FORRO FUNDILLO  | 13.3   |  | 13.3   |  | 13.3    | P.T.T.         | 0.2 |
| N   | LARGO EN CENTRO DE FORRO FUNDILLO  | 10.7   |  | 10.7   |  | 10.7    | P.T.T.         | 0.2 |
|   |  |  |  |  |  |         |                |     |

| HOJA DE MEDIDAS DE PRENDA TERMINADA  |  |  |  |  |  | UDP  |                |
|--|--|--|--|--|--|--|----------------|
| <b>CLIENTE:</b><br><b>MARCA:</b><br><b>TEMPORADA:</b><br><b>DIVISIÓN:</b><br><b>CÓDIGO:</b><br><b>DESCRIPCION DE PRENDA:</b><br><b>TALLAS:</b> | CORPORACION VASCO<br>JACKY FORM<br>0<br>DAMAS<br>10061<br>BOXER SPORT<br>S - M - L | <b>DISEÑADORA:</b><br><b>ELABORADO POR:</b><br><b>DESTINO:</b><br><b>COLORES:</b><br><b>TELA PRINCIPAL:</b><br><b>PROVEEDOR:</b><br><b>T. COMPLEMENTO:</b> | KATIA RODRIGUEZ<br>SANDY PAMPAS<br>NACIONAL<br>VER COMBINACION<br>JERSEY FULL LYCRA 30/1<br>0<br>JERSEY 30/1 | <b>BORDADO:</b><br><b>ESTAMPADO:</b><br><b>MANUALIDADES:</b><br><b>FECHA DE ELABORACIÓN:</b><br><b>FECHA DE MODIFICACIÓN:</b><br><b>MOTIVO:</b><br><b>V.B. :</b> | NO<br>SI<br>NO<br>25/05/2016<br>22/07/2016<br>COMBO CORAL<br>0 |  |                |
| <b>ruta de PRENDA:</b>   |  | <b>CORTE - ESTAMPADO - COSTURA - ACABADOS - EMPAQUE</b>  |  |  |  |  |                |
|    |  |  |  |  |  | <b>INSPECCION DE CALIDAD</b> <ol style="list-style-type: none"> <li>1.- REVISAR ESTADO DE LOS MATERIALES, COLOCACION Y POSICION CORRECTA DE LOS ACCESORIOS, CONFORMACION DE LAS COSTURAS, MEDIDAS, SIMETRIA Y APARIENCIA SEGÚN NORMAS DE LA FICHAS TECNICA</li> <li>2.- LA PRENDA SE MEDIRA POR EL DERECHO</li> <li>3.- CLASIFICAR Y MARCAR CON CINTA ADHESIVA LA NO CONFORMIDAD Y SEPARARLAS EN EL RESPECTIVO SITIO PARA SER REPROCESADAS</li> <li>4.- LA PRENDA DEBE QUEDAR COMPLETAMENTE UBICADA SOBRE LA MESA, ALINEAR EL ELASTICO POR CENTRO DE LA CINTA METRICA</li> <li>5.- NO ESTIRAR LA PRENDA AL MEDIR</li> <li>6.- INFORMAR Y/O RETIRAR PROCESOS DEFECTUOSOS</li> </ol> |                |
| CUADRO DE MEDIDAS EN PRENDA TERMINADA (CENTIMETROS)  |  |  |  |  |  |  |                |
| COD.   | DESCRIPCION  | TALLAS   |  |  |  | GRADING  | TOLERANCIA +/- |
|  |  | S  |  | M  | L  |  |                |
| A  | ANCHO DE CINTURA (ALINEANDO EN RECTO DELANT. Y POST.)                              | 30   |  | 32   | 34   | 2  | 0.5            |
| B  | LARGO DE TIRO DELANTERO (INCLUYENDO ELASTICO)                                      | 19   |  | 20   | 21   | 1  | 0.5            |
| C  | LARGO DE COSTADO   | 9.5  |  | 10   | 10.5   | 0.5  | 0.5            |
| D  | ABERTURA DE PIERNAS (ALINEANDO DEL. Y POST. EN RECTO)                              | 20   |  | 21   | 22   | 1  | 0.5            |
| E  | ANCHO DE ENTREPIERNA   | 8  |  | 8  | 8  | P.T.T.   | 0.3            |
|  |  |  |  |  |  |  |                |
|  |  |  |  |  |  |  |                |
|  |  |  |  |  |  |  |                |
|  |  |  |  |  |  |  |                |
|  |  |  |  |  |  |  |                |
|  |  |  |  |  |  |  |                |



| HOJA DE ACABADO Y EMPAQUE DE PRENDA  |  |  |  | UDP  |  |
|--|--|--|--|--|--|
| <b>CLIENTE:</b><br><b>MARCA:</b><br><b>TEMPORADA:</b><br><b>DIVISIÓN:</b><br><b>CÓDIGO:</b><br><b>DESCRIPCION DE PRENDA:</b><br><b>TALLAS:</b> | CORPORACION VASCO<br>JACKY FORM<br>0<br>DAMAS<br>10061<br>BOXER SPORT<br>S - M - L | <b>DISEÑADORA:</b><br><b>ELABORADO POR:</b><br><b>DESTINO:</b><br><b>COLORES:</b><br><b>TELA PRINCIPAL:</b><br><b>PROVEEDOR:</b><br><b>T. COMPLEMENTO:</b> | KATIA RODRIGUEZ<br>SANDY PAMPAS<br>NACIONAL<br>VER COMBINACION<br>JERSEY FULL LYCRA 30/1<br>0<br>JERSEY 30/1 | <b>BORDADO:</b><br><b>ESTAMPADO:</b><br><b>MANUALIDADES:</b><br><b>FECHA DE ELABORACIÓN:</b><br><b>FECHA DE MODIFICACIÓN:</b><br><b>MOTIVO:</b><br><b>V.B. :</b> | NO<br>SI<br>NO<br>25/05/2016<br>22/07/2016<br>COMBO CORAL<br>0 |
| <b>ruta de Prenda:</b>   |  | <b>CORTE - ESTAMPADO - COSTURA - ACABADOS - EMPAQUE</b>  |  |  |  |
| <b>SECUENCIA DE EMPACADO</b>   |  |  |  |  |  |
|  |  |  |  |  |  |
| 1.- PEGAR HANG TAG EN CENTRO DE CINTURA DELANTERA, EN MEDIO DE COSTURA DE ELASTICADO   | 2.- SOBREPONER DERECHO DE PRENDA (LADO DEL POSTERIOR) EN LA MESA                   | 3.- DOBLAR FUNDILLO HACIA LA CINTURA   | 4.- DOBLAR COSTADO IZQUIERDO PRENDA PUESTA HACIA EL CENTRO   |  |  |
| 5.- DOBLAR 1/2 DE COSTADO DERECHO PRENDA PUESTA  | 6.- DOBLAR POR LA MITAD, EN LADOS IGUALES  | 7.- ACOMODAR HANG TAG Y COLOCAR PRENDA DENTRO DE LA CAJA   | 8.- CERRAR CAJA Y PEGAR ADHESIVO   |  |  |

| CATÁLOGO  |  |  |                        |   | UDP         |
|---|--|--|------------------------|---|-------------|
| CLIENTE:  | CORPORACION VASCO                                | DISEÑADORA:  | KATIA RODRIGUEZ        | BORDADO:  | NO          |
| MARCA:  | JACKY FORM                                       | ELABORADO POR:   | SANDY PAMPAS           | ESTAMPADO:  | SI          |
| TEMPORADA:  | 0  | DESTINO:   | NACIONAL               | MANUALIDADES:   | NO          |
| DIVISIÓN:   | DAMAS  | COLORES:   | VER COMBINACION        | FECHA DE ELABORACIÓN:   | 25/05/2016  |
| CÓDIGO:   | 10061  | TELA PRINCIPAL:  | JERSEY FULL LYCRA 30/1 | FECHA DE MODIFICACIÓN:  | 22/07/2016  |
| DESCRIPCION DE PRENDA:  | BOXER SPORT                                      | PROVEEDOR:   | 0                      | MOTIVO:   | COMBO CORAL |
| TALLAS:   | S - M - L  | T. COMPLEMENTO:  | JERSEY 30/1            | V.B. :  | 0           |
| RUTA DE PRENDA:   | CORTE - ESTAMPADO - COSTURA - ACABADOS - EMPAQUE |  |                        |   |             |
| NEGRO   |  | BLANCO   |                        | TURQUESA  |             |
|    |  |    |                        |    |             |
| VERDE LIMA  |  | UVA  |                        | AZALEA  |             |
|   |  |   |                        |   |             |
| AMARILLO  |  | AZUL   |                        | CORAL   |             |
|  |  |  |                        |  |             |