

Roteiro

1. Tela de carregamento

2. Tela de Login

2.1 - Cadastro de usuário

[Simular assistente perguntando se quer ajuda]

3. Tela inicial

3.1 - Acessar "lembrete de remédio" já criado

3.2 - Criar lembrete de remédio

3.3 - Acessar opções no canto esquerdo

*** Perfil, área inicial ou buscar remédio ***

4. Tela de pesquisa de medicamentos

4.0 - [Geral] - Após acessar o remédio, deve conter a bula caso o usuário queira acessar, o nome, a quantidade de doses diárias e outras informações básicas

4.1 - Pesquisar o nome do remédio

4.2 - Pesquisar pelo propósito do remédio (ex., "Gripe" e aparecer Benegripe etc.)

4.3 - Ver a lista de todos os remédios do banco de dados por ordem alfabética

*** Perfil, área inicial ou buscar remédio ***

5. Perfil

5.1 - Relatório semanal do que tomou ou deixou de tomar

5.2 - Alterar dados do usuário (senha, e-mail, nome, etc.)

*** Perfil, área inicial ou buscar remédio ***

6. Configurações/três pontinhos

6.1 - Acessar o banco de dados dos remédios por ordem alfabética (o mesmo do pesquisar)

6.2 - Histórico/relatório de remédios

6.3 - A meta de remédios a serem tomados na semana

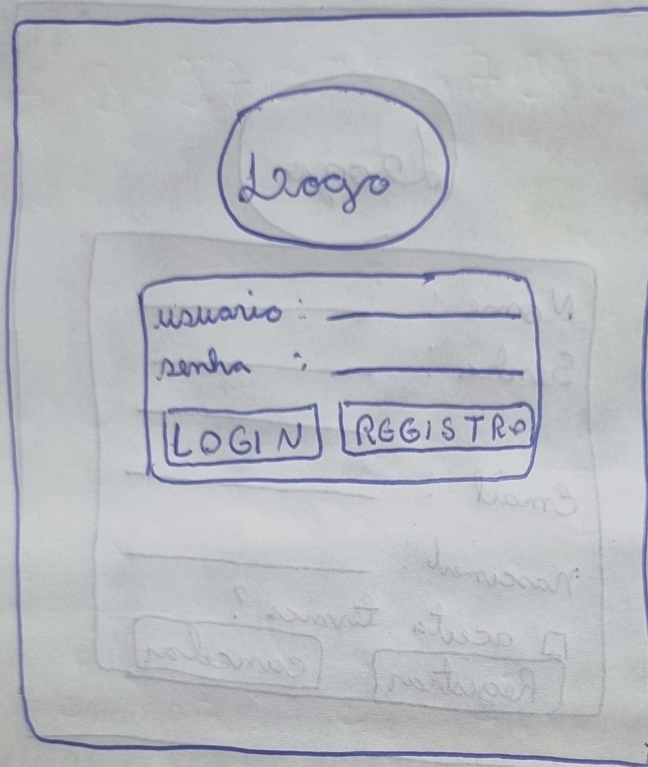
6.4 - Gráficos

6.5 - Notificações do app

6.6 - Agenda com os remédios (útil para saber até que dia deve ser tomado o remédio X)

*** Perfil, área inicial ou buscar remédio ***

Janelas de Referencia



Componentes

Login

leva a tela principal se logado com sucesso

Registro

leva a tela de registro

Tela de login

- faz o login do usuário no programa
- só precisa fazer o login uma vez
- continua funcionando mesmo sem internet.

componentes

Registration

cria a conta
se as infos
forem validas

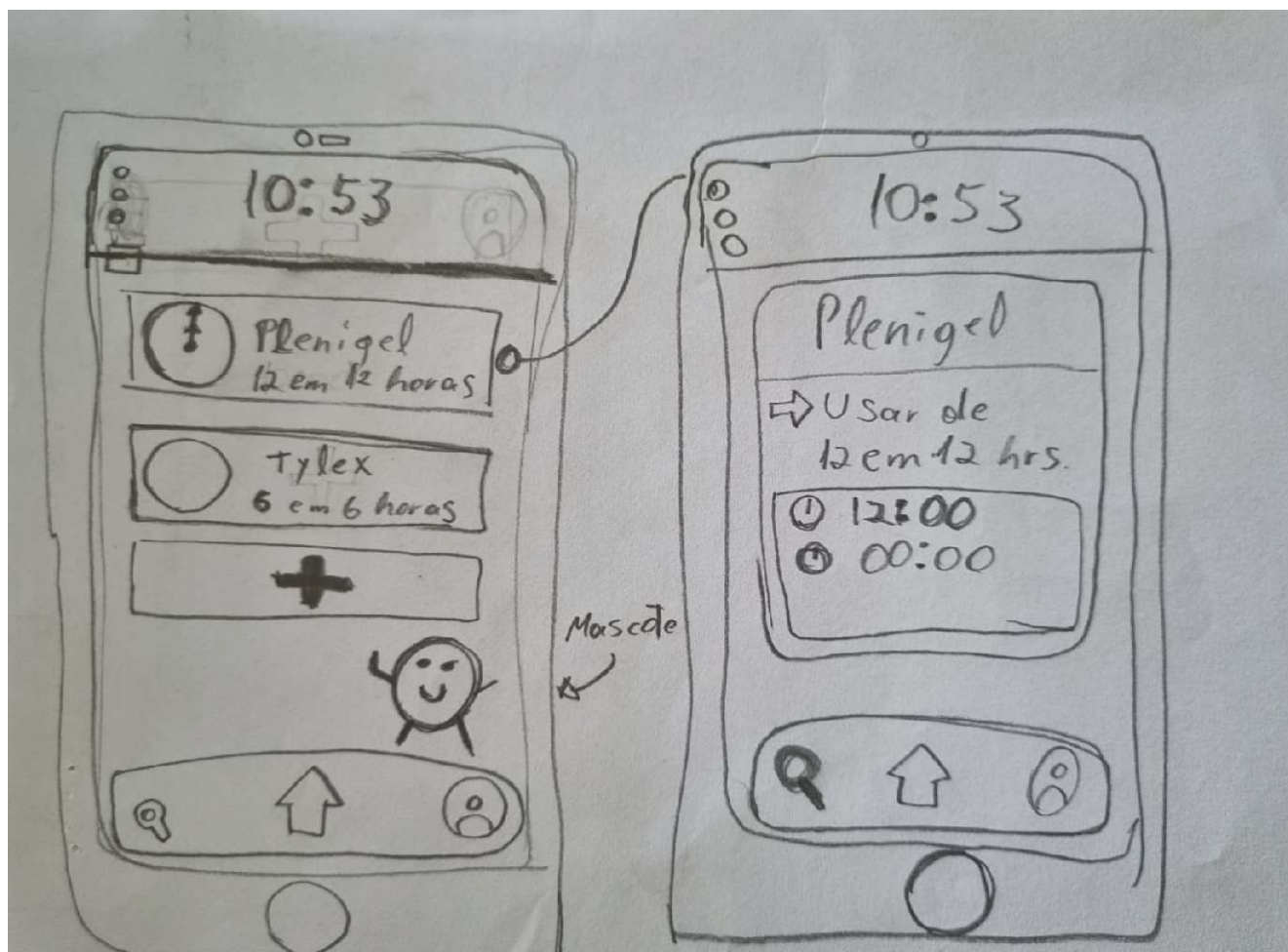
cancelar


volta para
tela de
login

A hand-drawn sketch of a registration form interface. At the top center is a circle containing the word "Logo". Below it is a rectangular box containing the form fields. The fields are labeled "Nome:", "Senha:", "Email:", and "Nascimento:". Below these fields is a checkbox labeled "aceita termos?". At the bottom of the box are two buttons: "Registrar" and "cancelar".

Tela de registro


- cria a conta do usuário.
- precisa de internet
- nome e senha, além de aceitar os termos são campos obrigatórios
- email e informar a data de nascimento é opcional





prototipo da tela principal
Com o mascote

PERFIL




NOME:

IDADE:


SEXO:



RELATÓRIO



DADOS







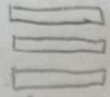
Q-

Serj - dia 04

monday



4 - Serj	
00	
01	Rem X
02	
10	Rem X, Rem Y
11	
22	Rem x, Rem z



Medicamentos



Ivermectina

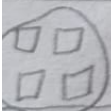


Uroquinase



Tadalafil

...



Bolsonaro | Lula | Bolsonaro | golpe



Q

W

E

R

T

Y

V

I

O

P

A

S

D

F

G

H

J

K

L

↑

Z

X

C

V

B

M

N

X

123

/

⊕

Digite aqui...

2wenty
andx...

↑

☐

Ibup

Ibuprofeno 100mg

Ibuprofeno 200mg

...

2wenty

↑

☐

Ibup

Adicionar Remedio

DESCRICAO: Ibuprofeno 200

QUANTIDADE: ☐

HORARIO: : ☐ ☐

CONSULTAR ENCA

ADICIONAR

☐