





# ANÁLISE DE PESSOAL



Setor

Todos

Genero

Todos

Escolaridade

Todos

Cargo

Todos

Faixa Etária

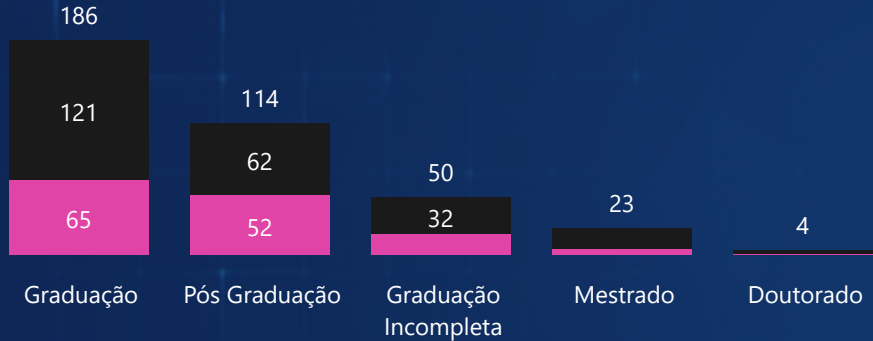
Todos

Estado

Todos

## Funcionarios por Escolaridade

Genero F M

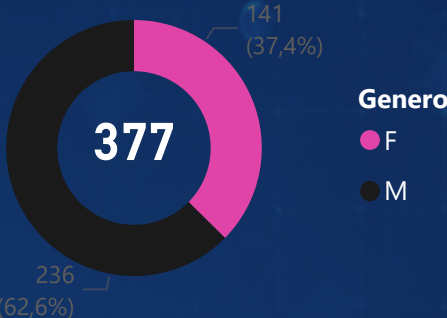


## Funcionarios por Setor

Genero F M

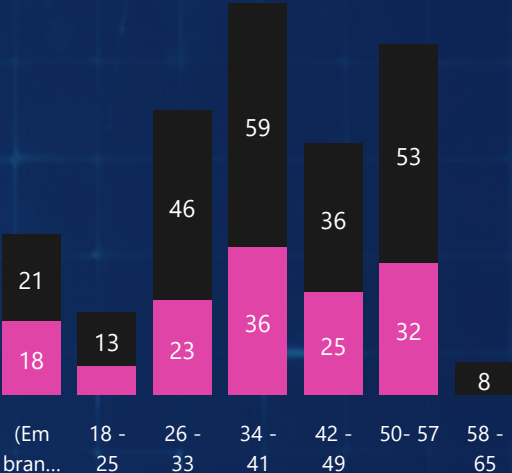


## Funcionarios por Setor




## Funcionarios por Faixa Etaria

Genero F M



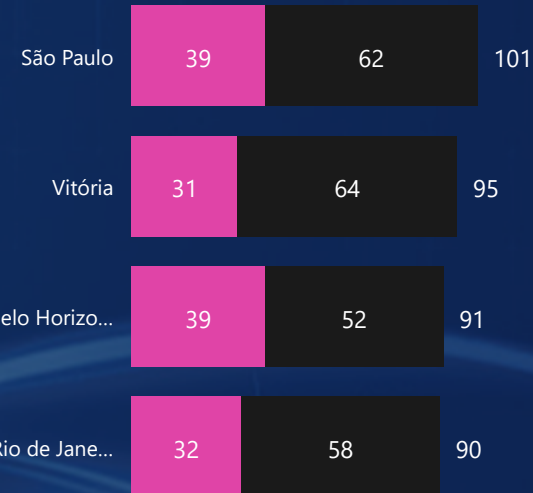
## Funcionarios por Cargo

Genero F M



## Funcionarios por Cidade

Genero F M





# ANÁLISE FINANCEIRA



Setor

Todos

Genero

Todos

Escolaridade

Todos

Cargo

Todos

Faixa Etária

Todos

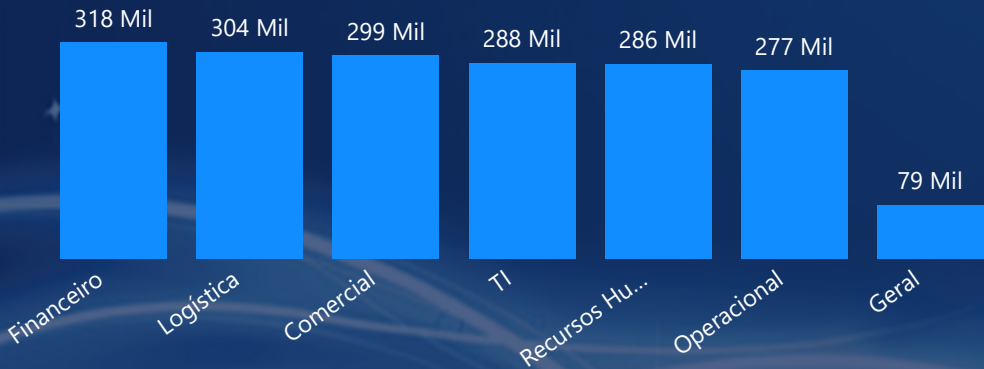
Estado

Todos

## Total de Salario por Escolaridade



## Total de Salario por Setor



## Total de Salarios

1,85 Mi

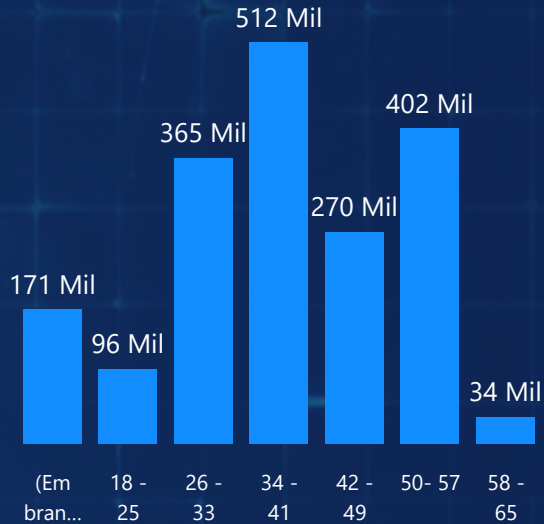
Média Salarial

4,91 Mil

Total de Funcionarios

377

## Total de salrio por Faixa Etaria



## Total de Salário por Cargo



## Total de salario por Cidade



