

Maxime DUGAST

RAPPORT DE STAGE

Développement Web

Du 16 mai au 24 Juin 2022

Auto entreprise

« Laure Daussy coach parental »



Sommaire

1- L'entreprise

2- La mission

3- Les méthodes de travail

4- Problèmes rencontrés

5- Solutions trouvées

6- Aperçu de certaines pages du site

7- Conclusion



1- L'entreprise

Nom : Laure Daussy coach parental

Activité : Coaching parental

Dirigeante : Laure Daussy

Objectifs : Assister les parents avant et après la naissance de leurs enfants en proposant différents types de prestations comme par exemple des gardes de nuit.

Etant une entreprise récente, cette dernière ne possédait pas de site internet.

2- La mission confiée

La mission confiée était la création d'un site internet.

La cliente nous a donc donné un cahier des charges à moi et Mujtaba, un camarade de classe avec qui j'ai effectué ce stage.

Le cahier des charges

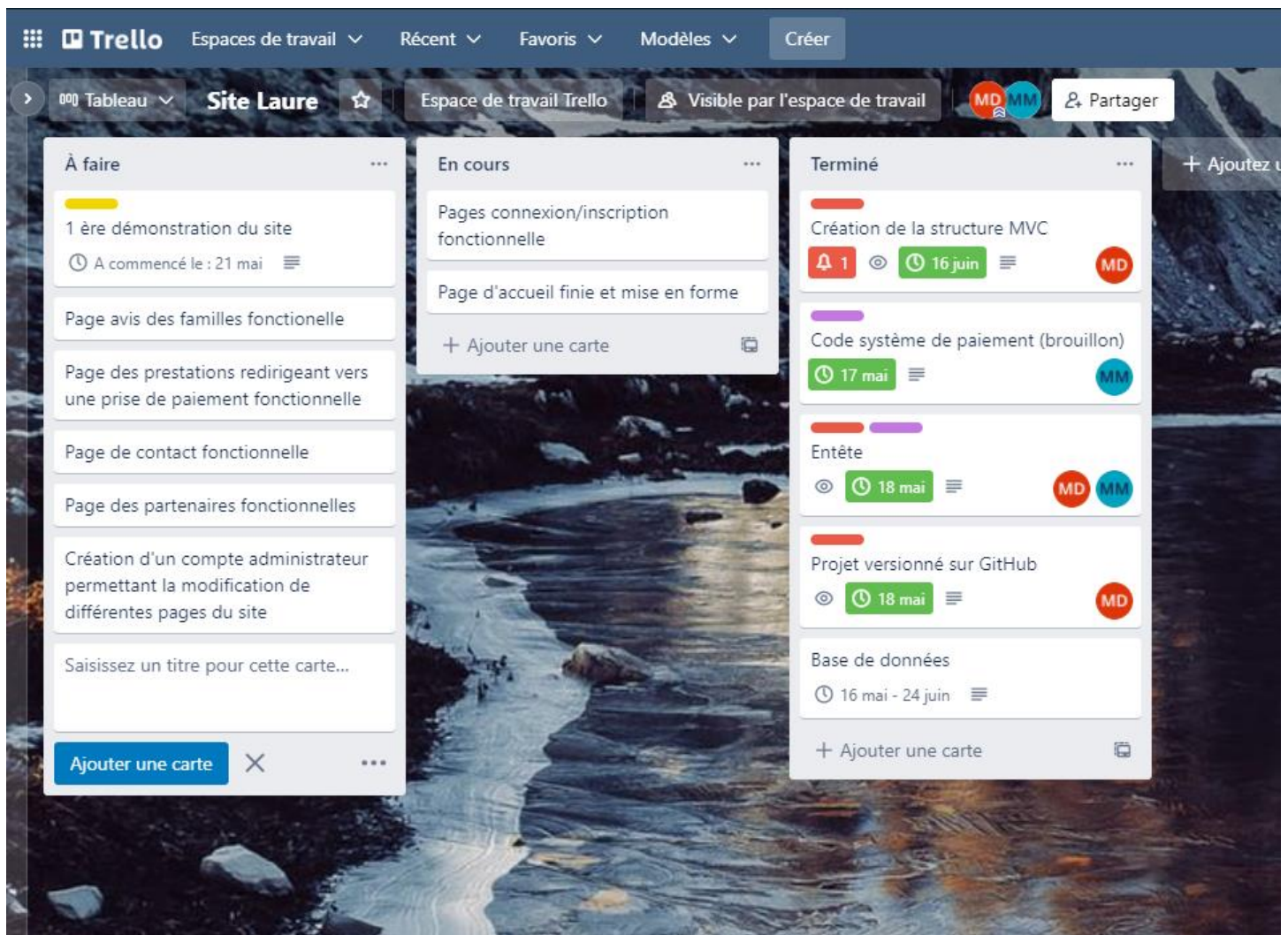
Voici ce que la cliente nous a demandé dans son site internet :

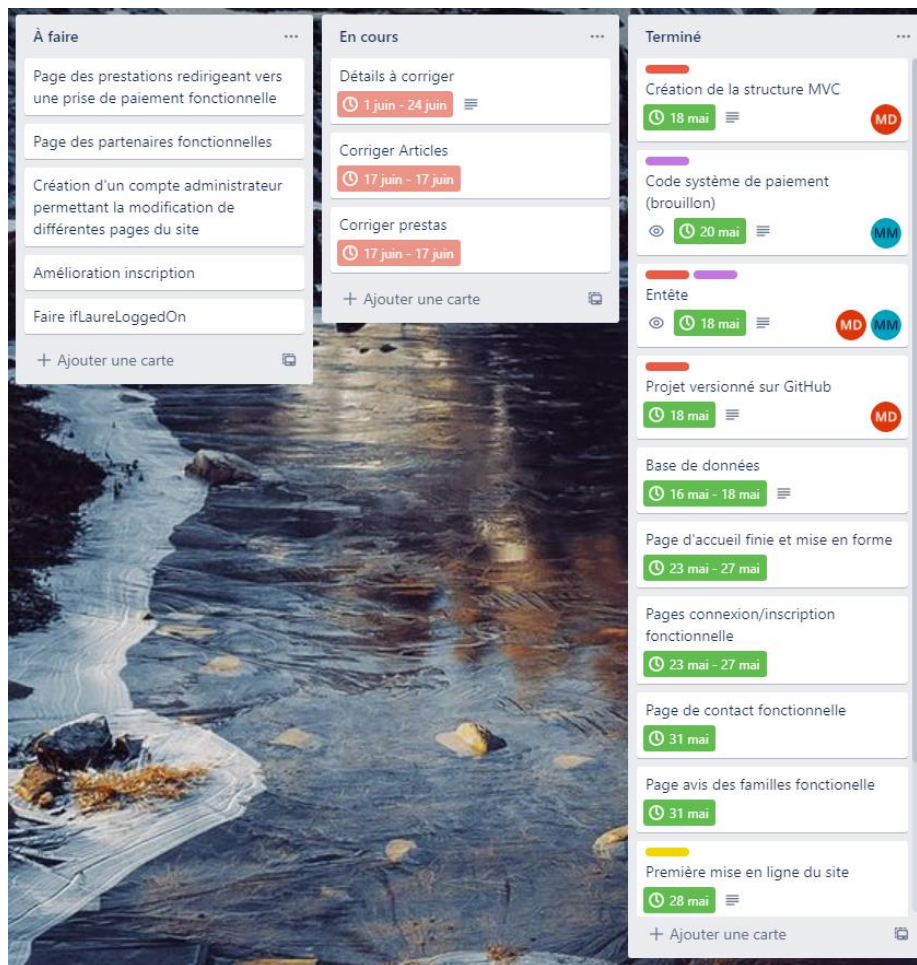
- Une entête avec son logo servant aussi de menu de navigation avec les différentes rubriques.
- Un pied de page avec son numéro de téléphone ses réseaux et son numéro de SIRET.
- Une rubrique la présentant elle et son activité.
- Une rubrique avec une présentation de ses prestations et un moyen de réserver et payer une prestation en ligne.
- Une rubrique avec les avis des différentes familles ayant déjà travaillé avec elle.
- Une rubrique avec un formulaire de contact lui permettant de recevoir les demandes sur son adresse mail avec les informations des clients.
- Une rubrique avec les articles et podcasts qu'elle a pu réaliser pour elle-même ou pour d'autres sites.
- Une rubrique avec ses partenaires.
- Une possibilité pour ses clients de pouvoir s'inscrire et créer leurs comptes afin d'utiliser les fonctionnalités d'avis et de réservations.
- Tout le site devait être crée en responsive afin de pouvoir fonctionner aussi bien sur les ordinateurs que sur les téléphones et tablettes.
- Enfin, au niveau du design les couleurs devaient-être les mêmes que celles de son logo.

3- Les méthodes de travail

Afin de se répartir les tâches et de s'organiser dans notre travail nous avons utilisé Trello, un outil de gestion de projet qui propose des tableaux dans lesquels nous pouvons ajouter des colonnes avec les missions à faire / finies ou à revoir par exemple.

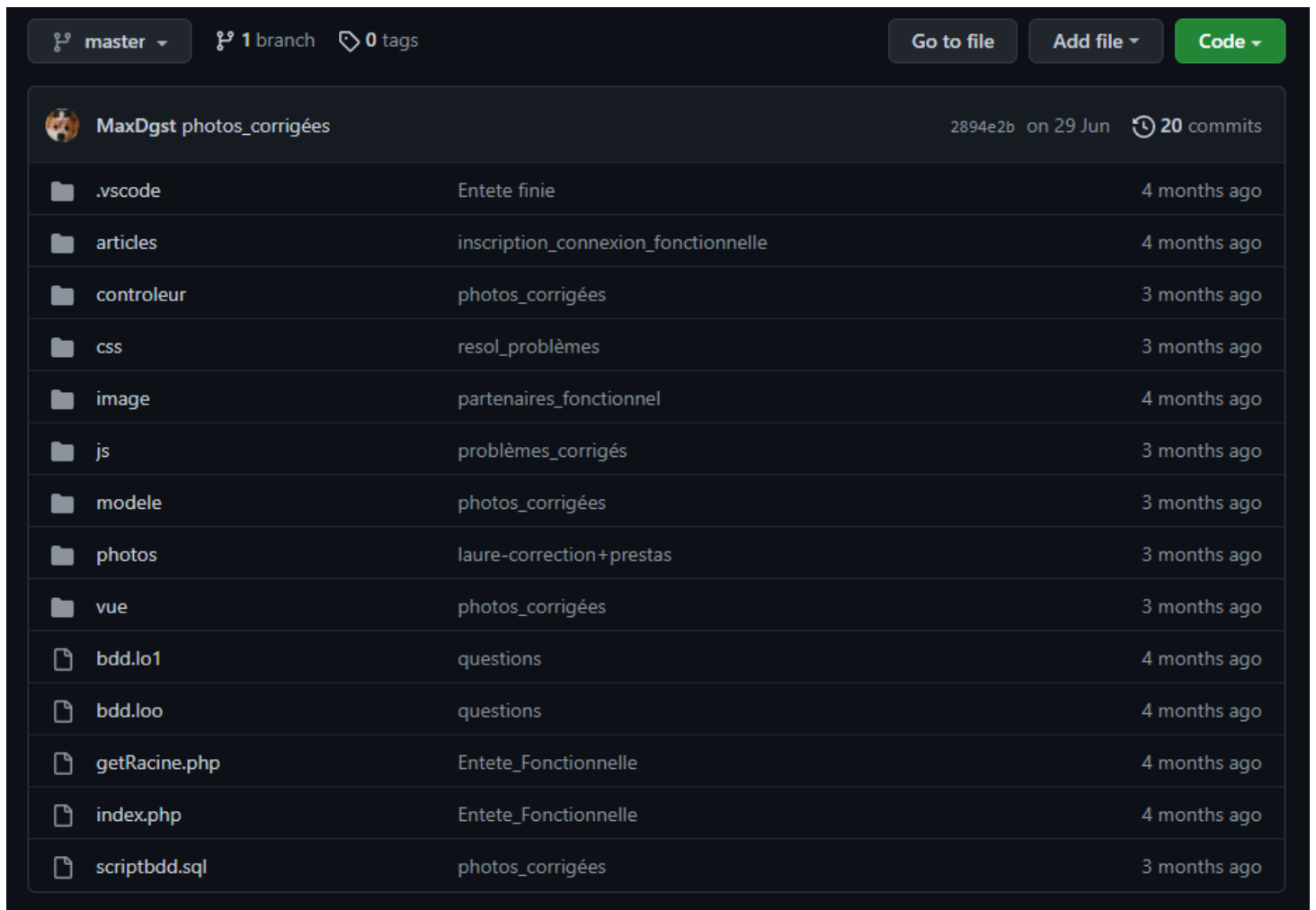
Ci-dessous, 2 captures d'écran de notre tableau Trello, la première a 1 semaine et demie de travail et l'autre a la fin du stage, ce qui permet de voir l'évolution.





Nous avons utilisé Visual Studio Code comme environnement de travail.

Mujtaba et moi avons dû travailler en collaboration pour ce stage, nous avons donc utilisé git/github pour se partager le code à jour après que l'un de nous ait fini de coder une fonction du site. Nous faisons donc des commits et push à chaque nouvelle fonctionnalité du site comme il est possible de voir ci-dessous.



Il est possible de voir sur cette capture d'écran le dépôt github qui nous a servi d'espace de travail collaboratif.

On voit donc les différents dossiers du site mais aussi les commits/push effectués sur ces derniers à la suite de modifications de certaines fonctionnalités .

4- Les problèmes rencontrés

Durant le stage nous avons eu un certain nombre de problèmes qui ont ralenti la progression de notre travail.

Le premier d'entre eux mais surtout le majeur, est l'absence d'un professionnel du domaine informatique à nos côtés. En effet étant en première année bien qu'ayant certaines connaissances nous permettant de développer le site, il reste très difficile de tout réaliser parfaitement et sans erreur.

Lorsque nous avions des erreurs il était donc assez compliqué pour nous de les résoudre et cela nous demandait parfois beaucoup de recherches mais aussi beaucoup de temps.

Nous avons eu beaucoup de problèmes notamment lorsque nous sommes passés d'un travail en local sous UwAmp à un travail sur le site hébergé en ligne sur les serveurs Amazon AWS. En effet certaines de nos fonctionnalités ne marchaient plus après la mise en ligne comme par exemple l'affichage des photos et à l'inverse, certaines fonctionnalités qui auraient dû marcher n'ont pas marché notamment l'envoi de mail via le formulaire de contact qui aurait dû fonctionner grâce au serveur Amazon mais qui n'a pas été le cas.

Nous avons aussi eu des problèmes au niveau de la base de données dans laquelle nous n'arrivions pas à ajouter de nouveaux avis après avoir réussi à afficher ceux déjà présents.

Un problème que j'ai eu cette fois-ci plutôt personnel, est que je n'étais pas vraiment satisfait du résultat car bien que la majorité des fonctionnalités étaient présentes, j'aurais voulu avoir le temps de plus travailler le côté design du site, mais nous n'en avons pas eu le temps.

5- Les solutions trouvées

Afin de pouvoir continuer à avancer nous avons demandé de l'aide à notre professeur référent Mr le Guern qui nous a aidé sur différents points.

La première solution qu'il nous a apporté était par rapport a un problème d'affichage des différentes photos du site. En effet celle-ci apparaissaient en local sous UwAmp mais lorsque nous avons mis le site en ligne elles n'apparaissaient plus.

Après avoir envoyé le lien du site et le lien du dépôt github a Mr le Guern nous avons compris qu'il s'agissait d'un problème de version php et donc de syntaxe.

En effet, la version php local était plus récente que la version php aws qui ne reconnaissait donc pas la syntaxe ; <?= que nous avons donc remplacé par la syntaxe : < ?php echo.

Malheureusement, pour les autres problèmes nous n'avons pas réussi à les corriger avant la fin de la période de stage. Cela venait principalement d'un gros manque de temps qui nous a empêcher de finir le site.

Suite à cela, nous avons proposé à la cliente de recommencer pour essayer de travailler différemment mais cette dernière a parfaitement compris le fait que nous n'ayons pas réussi à faire le site entier et à donc confié la tâche à une autre personne.

6- Aperçu de certaines pages du site

Page d'accueil :



Laure Daussy
coach parental

[Prestations](#) [Avis Familles](#) [Contact](#) [Mes articles et podcasts](#) [Partenaires](#) [Se connecter](#)

Bienvenue sur mon site



Je m'appelle Laure DAUSSY, originaire de Fécamp, en Normandie, j'habite sur Lyon avec mon fils Soan et mon conjoint.

Après dix années d'expérience dans le domaine de la petite enfance, j'ai voulu être au plus proche des familles. Moi même devenue mère, j'ai eu de nouveaux besoins à la sortie de la maternité et par la suite.

Les familles sont très vite confrontées à elles-mêmes dès le retour à la maison (fatigue, post partum, changement de corps, stress, « peur de mal faire »...).

Apprendre à accueillir un bébé, gérer l'absence, demande du temps, pour le parent comme pour l'enfant. Il faut également trouver le temps de

Page de connexion / inscription :



Laure Daussy
coach parental

[Prestations](#) [Avis Familles](#) [Contact](#) [Mes articles et podcasts](#) [Partenaires](#) [Se connecter](#)

Connexion

Si vous n'avez pas de compte veuillez vous inscrire [ici](#)

Téléphone : 0664342025

Instagram : <https://www.instagram.com/laureeje/?hl=fr>

Facebook : <https://www.facebook.com/LaureEduca>

SIRET EI 90181179400014

Page des partenaires :

Mes partenaires

Nature Safe

Nature Safe marque de cosmétiques bio fabriqué à Lyon n'hésitez pas à aller voir son site.

<https://www.naturesafe-shop.com>



Pereski

Les coffrets Pereski des cartes rigides qui convient au bébé dès la naissance. Un coté noir et un coté blanc pour jouer sur les contrastes et attirer la curiosité du tout petit comme pour les plus grand. Un code à l'intérieur pour entendre les bruits des animaux. Mon outil favori pendant les ateliers massage bébé. Grâce au code LAUREEJE15 bénéficie de 15% de réduction sur votre première commande. Code premium : LAUREEJE

<https://pereski.co>



We Partum

Je suis inscrite sur la plate forme We Partum qui accompagne des jeunes et futurs parents dans leurs vie perso et pro.

<https://www.wepartum.fr>



Gazouyi

Application Gazouyi vous propose des activités pour vous amuser avec votre enfant en l'aidant à grandir.



Page de contact :



Laure Daussy
coach parental

[Prestations](#) [Avis Familles](#) [Contact](#) [Mes articles et podcasts](#) [Partenaires](#) [Se connecter](#)

Contactez-moi

Pour toute demande, veuillez remplir le formulaire ci-dessous

Nom

Email

Sujet

Message

- **7 Conclusion**

Ce stage à été pour moi une très bonne expérience qui m'a permis de me rendre compte des difficultés que peuvent représenter les besoins du monde professionnel. En effet je pense que bien qu'ayant de bonnes bases le domaine informatique est tellement vaste qu'il est dur, en étant en première année d'un BTS Sio de faire un site complet sans aide d'un professionnel.

J'ai été tout de même assez déçu que nous n'ayons pas réussi à finir le site mais cela m'a donné la motivation de continuer à apprendre pour avoir la possibilité de réussir les choses par moi-même.