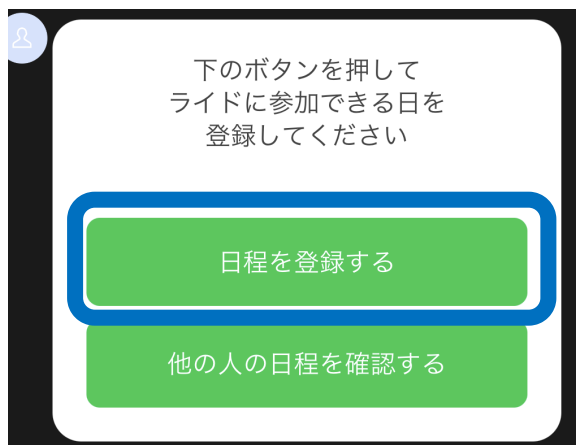


スケジュールリングソフトの使い方

for 県央ロードサークル

1. 参加可能日程の登録

- ① CIRC BOTを友だちに追加します
- ② 下のようなメッセージが送られてくるので、「日程を登録する」をタップしてください



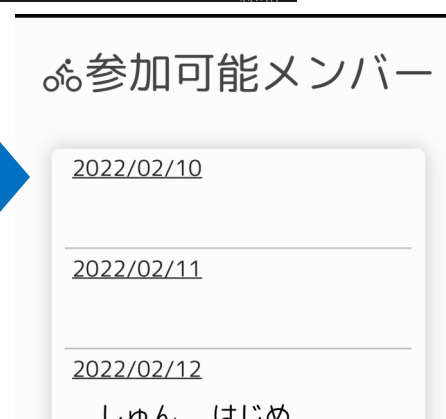
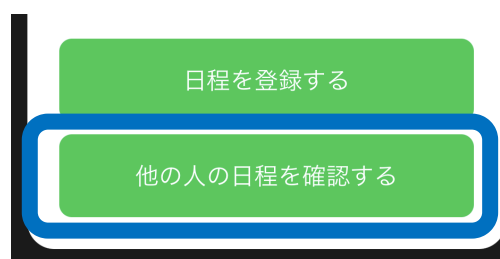
- ③ 下の画面が表示されるので 名前を入力してください (ニックネーム等も可)

2022年 2月						
日	月	火	水	木	金	土
30	31	1	2	3	4	5
6	7	8	9	10	11	12
13	14	15	16	17	18	19
20	21	22	23	24	25	26
27	28	1	2	3	4	5

- ④ 参加できる日程をタップしてください(色が濃くなります) (複数選択可)
- ⑤ 色が濃くなっている部分をタップすると解除できます
- ⑥ 送信をタップしてください

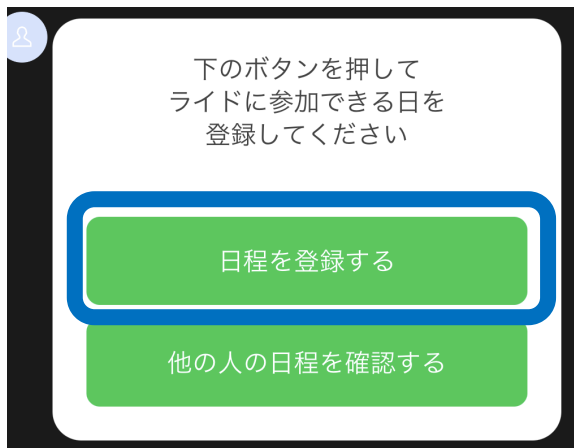


- ⑦ ②の「他の人の日程を確認する」から日程が登録できたかを確認することができます。



2. 参加可能日程の変更

- ① 「日程を登録する」をタップしてください



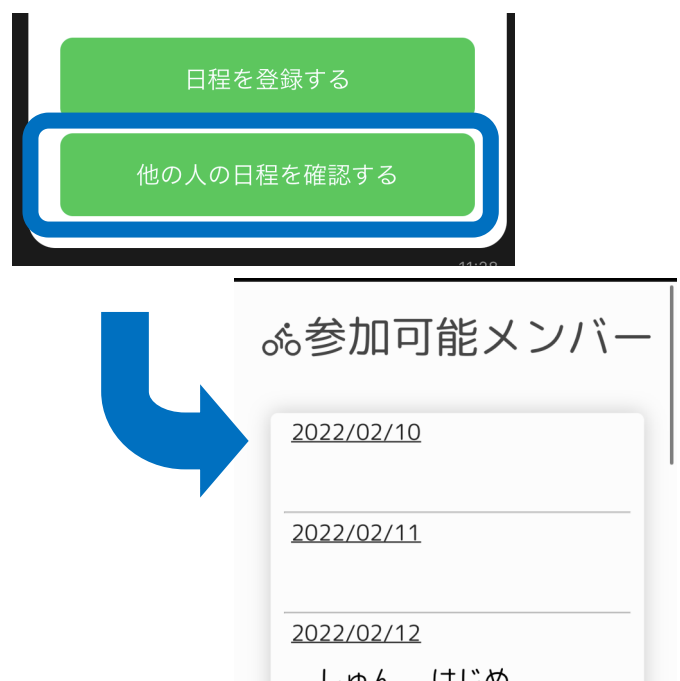
- ② 下の画面が表示されるので正しい名前が入力されていることを確認してください



- ③ 参加できる日程をタップしてください(色が濃くなります)
(複数選択可)
④ 色が濃くなっている部分をタップすると解除できます
⑤ 送信をタップしてください



- ⑥ ②の「他の人の日程を確認する」から日程が変更できたかを確認することができます



3. 使用上の注意

- スマホからの利用を前提としています。PC版LINEからはご利用いただけません。
- 日程等の情報については、Google Driveにて非公開で管理しております。
- パスワード等の重要な情報はBOT及びBOTの送信したページに入力しないで下さい。
- BOTから発行されるURI等は第三者に決して教えないでください。
- コードの解析及び攻撃（スキャンを含む）は一切禁止致します。
- ただし、ソースコードは個人チャットにて配付致します。
- その他技術面に関するご質問は個人チャットにて承ります。
- バグ・不具合・脆弱性等を見つけた場合は個人チャットまでご連絡ください。