

# **Metodología Integrada de Osinergmin**

## **Proyecto: Migración Mapa SEIN**


---

**Manual del Administrador**

**Elaborado por: CONSORCIO GIS**

**Versión 1.0  
Enero 2021**


**Confidencial**

Documento:	Manual del Administrador	 <b>Osinergmin</b> <small>ORGANISMO SUPERVISOR DE LA INVERSIÓN EN ENERGÍA Y MINERÍA</small>
Proyecto:	Migración Mapa SEIN	
Elaborado Por:	Oficina de Sistemas	

## Historial de Versiones

VERSIÓN	PARTES QUE CAMBIAN	DESCRIPCIÓN DEL CAMBIO	FECHA DE CAMBIO	MODIFICADO POR	APROBADO POR
1.0	-	Versión Inicial	18/01/2021	CONSORCIO GIS	Gestor del Proyecto


Ámbito:	Confidencial	Nombre del Archivo:	Manual_Administrador_Prod-03-MigracMapSEIN.docx	Versión:	1.0	2 / 22
---------	--------------	---------------------	---	----------	-----	--------

Documento:	Manual del Administrador	 <small>ORGANISMO SUPERVISOR DE LA INVERSIÓN EN ENERGÍA Y MINERÍA</small>
Proyecto:	Migración Mapa SEIN	
Elaborado Por:	Oficina de Sistemas	

## Tabla de contenido

<b>Historial de Versiones</b> .....	2
<b>1. INTRODUCCIÓN</b> .....	5
<b>2. OBJETIVOS</b> .....	5
2.1. Objetivo general .....	5
2.2. Objetivos específicos.....	5
<b>3. REQUERIMIENTOS DE INFORMACIÓN</b> .....	5
<b>4. ASPECTOS GENERALES Y DEFINICIONES</b> .....	5
4.1. Visor Gis del Mapa SEIN .....	5
4.2. Visualización Básica del Visor .....	6
4.3. Menú Principal y Botones de Navegación .....	7
4.4. Desplazamiento entre campos y por la pantalla .....	8
4.5. Secuencia de carga de datos .....	8
<b>5. ROLES Y USUARIOS</b> .....	8
<b>6. FUNCIONALIDAD DEL SISTEMA</b> .....	11
6.1. ADMINISTRAR USUARIOS .....	11
6.1.1. Control de usuarios .....	11
6.1.1.1. Agregar usuario desde administrador de usuarios.....	11
6.1.1.2. Modificar datos de usuario desde administrador de usuarios.....	13
6.1.1.3. Eliminar usuario desde administrador de usuarios .....	15
6.1.2. Control de roles y permisos .....	16
6.1.2.1. Registrar permisos a rol específico desde administrador de usuarios .....	16
6.1.2.2. Registrar nuevos roles desde administrador de usuarios .....	18
6.1.2.3. Editar rol desde administrador de usuarios .....	19
6.1.3. Restauración de contraseña de usuarios.....	20
6.1.3.1. Generación de nueva contraseña desde control de usuarios .....	20
6.1.3.2. Cambio de contraseña desde mapa SEIN .....	21


Ámbito:	Confidencial	Nombre del Archivo:	Manual_Administrador_Prod-03-MigracMapSEIN.docx	Versión:	1.0	3 / 22
---------	--------------	---------------------	---	----------	-----	--------

Documento:	Manual del Administrador	 <b>Osinergmin</b> <small>ORGANISMO SUPERVISOR DE LA INVERSIÓN EN ENERGÍA Y MINERÍA</small>
Proyecto:	Migración Mapa SEIN	
Elaborado Por:	Oficina de Sistemas	

## Tabla de Figuras

<i>Figura 1: Visualización básica del visor .....</i>	<i>6</i>
<i>Figura 2: Botones del menú principal .....</i>	<i>7</i>
<i>Figura 3: Botones de navegación 2D.....</i>	<i>7</i>
<i>Figura 4: Vista inicial del Mapa SEIN.....</i>	<i>8</i>
<i>Figura 5: Vista versión pública .....</i>	<i>9</i>
<i>Figura 6: Vista de inicio de sesión .....</i>	<i>9</i>
<i>Figura 7: Vista del mapa SEIN con logeo de usuario .....</i>	<i>10</i>
<i>Figura 8: Cerrar sesión de Mapa SEIN .....</i>	<i>10</i>
<i>Figura 9: Ver administrador de usuarios .....</i>	<i>11</i>
<i>Figura 10: Ver formulario nuevo usuario desde botón registrar .....</i>	<i>11</i>
<i>Figura 11: Vista de formulario nuevo usuario.....</i>	<i>12</i>
<i>Figura 12: Vista de formulario al registrar usuario.....</i>	<i>12</i>
<i>Figura 13: Vista luego de registrar usuario .....</i>	<i>13</i>
<i>Figura 14: Ver formulario de usuario para modificar datos .....</i>	<i>13</i>
<i>Figura 15: Vista al modificar datos de usuario .....</i>	<i>14</i>
<i>Figura 16: Vista al realizar modificación .....</i>	<i>14</i>
<i>Figura 17: Eliminar un usuario de la lista de usuarios.....</i>	<i>15</i>
<i>Figura 18: Vista al eliminar usuario.....</i>	<i>15</i>
<i>Figura 19: Vista al eliminar usuario.....</i>	<i>16</i>
<i>Figura 20: Ver control de roles y permisos.....</i>	<i>16</i>
<i>Figura 21: Vista al seleccionar un rol del control de roles y permisos.....</i>	<i>17</i>
<i>Figura 22: Selección de permisos según rol seleccionado .....</i>	<i>17</i>
<i>Figura 23: Ver formulario registrar rol .....</i>	<i>18</i>
<i>Figura 24: Vista al registrar nuevo rol .....</i>	<i>18</i>
<i>Figura 25: Editar rol.....</i>	<i>19</i>
<i>Figura 26: Vista al modificar rol .....</i>	<i>19</i>
<i>Figura 27: Acceso para cambio de contraseña .....</i>	<i>20</i>
<i>Figura 28: Vista al generar nueva contraseña .....</i>	<i>20</i>
<i>Figura 29: Vista al iniciar sesión .....</i>	<i>21</i>
<i>Figura 30: Ver formulario cambiar contraseña.....</i>	<i>21</i>
<i>Figura 31: Vista del formulario cambiar contraseña.....</i>	<i>22</i>
<i>Figura 32: Vista de confirmación de modificación de contraseña .....</i>	<i>22</i>

Ámbito:	Confidencial	Nombre del Archivo:	Manual_Administrador_Prod-03-MigracMapSEIN.docx	Versión:	1.0	4 / 22
---------	--------------	---------------------	---	----------	-----	--------

Documento:	Manual del Administrador	 <b>Osinergmin</b> <small>ORGANISMO SUPERVISOR DE LA INVERSIÓN EN ENERGÍA Y MINERÍA</small>
Proyecto:	Migración Mapa SEIN	
Elaborado Por:	Oficina de Sistemas	

## 1. INTRODUCCIÓN

Mediante este manual se pretende orientar al administrador sobre el uso y funcionalidades del nuevo Mapa SEIN, mediante los flujos de trabajo que serán manipulados solo quien administra.

## 2. OBJETIVOS

### 2.1. Objetivo general

Indicar paso a paso el flujo de trabajo exclusivo del administrador del nuevo Mapa SEIN.

### 2.2. Objetivos específicos

- Abarcar indicaciones para el uso del administrador de usuarios.
- Abarcar el paso a paso la creación de nuevos roles de usuarios, así como los permisos de cada uno.

## 3. REQUERIMIENTOS DE INFORMACIÓN


Para tener acceso al Mapa SEIN como administrador se necesita una cuenta de usuario, e ingresar al siguiente enlace: [https://gisem.osinergmin.gob.pe/nuevo\\_mapasein](https://gisem.osinergmin.gob.pe/nuevo_mapasein)

## 4. ASPECTOS GENERALES Y DEFINICIONES

### 4.1. Visor Gis del Mapa SEIN

El Mapa SEIN, es una aplicación que permite visualizar, consultar y analizar la información geoespacial a varias escalas, relacionado al rubro de Generación y Transmisión del sector de Electricidad, desarrollado para que el usuario obtenga información veraz y precisa.

Ámbito:	Confidencial	Nombre del Archivo:	Manual_Administrador_Prod-03-MigracMapSEIN.docx	Versión:	1.0	5 / 22
---------	--------------	---------------------	---	----------	-----	--------

Documento:	Manual del Administrador	 <b>Osinergmin</b> <small>ORGANISMO SUPERVISOR DE LA INVERSIÓN EN ENERGÍA Y MINERÍA</small>
Proyecto:	Migración Mapa SEIN	
Elaborado Por:	Oficina de Sistemas	

#### 4.2. Visualización Básica del Visor

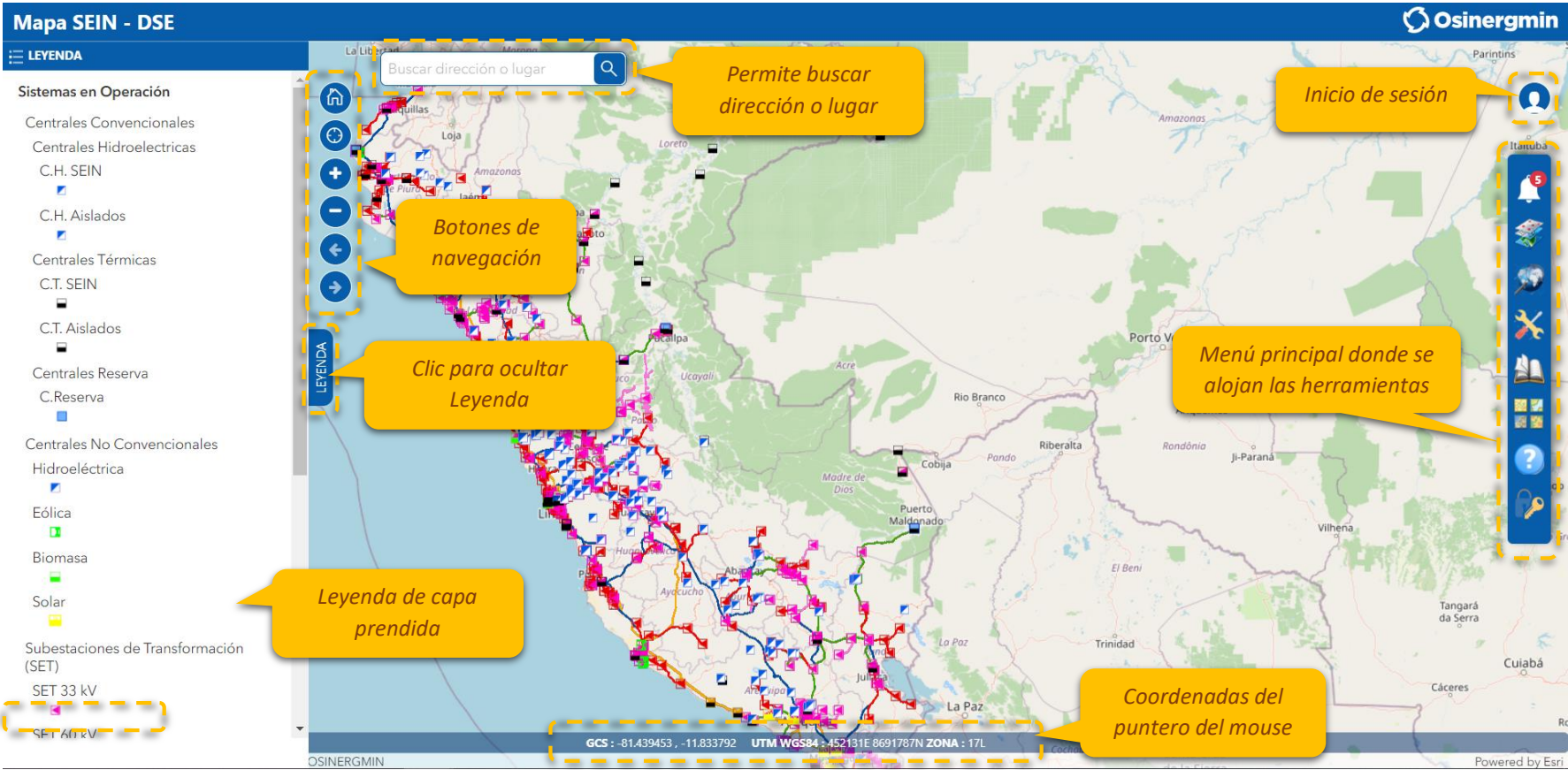



Figura 1: Visualización básica del visor

Ámbito:	Confidencial	Nombre del Archivo:	Manual_Administrador_Prod-03-MigracMapSEIN.docx	Versión:	1.0	6 / 22
---------	--------------	---------------------	---	----------	-----	--------

Documento:	Manual del Administrador	 <small>ORGANISMO SUPERVISOR DE LA INVERSIÓN EN ENERGÍA Y MINERÍA</small>
Proyecto:	Migración Mapa SEIN	
Elaborado Por:	Oficina de Sistemas	

### 4.3. Menú Principal y Botones de Navegación

MENÚ PRINCIPAL	NOMBRE
	EVENTOS RELEVANTES
	CAPAS
	CONSULTA AVANZADA
	HERRAMIENTAS
	INFORMES
	MAPA BASE
	AYUDA
	ADMINISTRAR USUARIO

Figura 2: Botones del menú principal








BOTONES DE NAVEGACIÓN		
NOMBRE	BOTÓN	FUNCIÓN
HOME		Retorna a la vista inicial del visor.
MI UBICACIÓN		Muestra su ubicación actual según GPS.
ACERCAR		Aumenta la escala del visor
ALEJAR		Reduce la escala del visor.
VISTA ANTERIOR		Regresa a la vista anterior del visor.
VISTA POSTERIOR		Va una vista del visor hacia adelante.

Figura 3: Botones de navegación 2D

Ámbito:	Confidencial	Nombre del Archivo:	Manual_Administrador_Prod-03-MigracMapSEIN.docx	Versión:	1.0	7 / 22
---------	--------------	---------------------	---	----------	-----	--------

Documento:	Manual del Administrador	 <small>ORGANISMO SUPERVISOR DE LA INVERSIÓN EN ENERGÍA Y MINERÍA</small>
Proyecto:	Migración Mapa SEIN	
Elaborado Por:	Oficina de Sistemas	

#### 4.4. Desplazamiento entre campos y por la pantalla

El desplazamiento en este visor se realiza a través de clics, de una manera intuitiva y fácil de usar. Este observatorio, da el acceso a cierta información de una manera fácil, pues solo hace falta acceder a cada una de sus herramientas incorporadas, ingresar los datos requeridos y desplazarse mediante clics.

#### 4.5. Secuencia de carga de datos

Este manual contiene paso a paso la secuencia que deberá realizar para utilizar correctamente cada una de las herramientas excluidas de administrador incorporadas en este geovisor.

### 5. ROLES Y USUARIOS

Las funcionalidades descritas del Mapa SEIN de acceso pública y de acceso privada, la cual podrá acceder a las herramientas según el rol que tenga el usuario.

Al acceder se muestra un mensaje de bienvenida mientras carga el mapa.

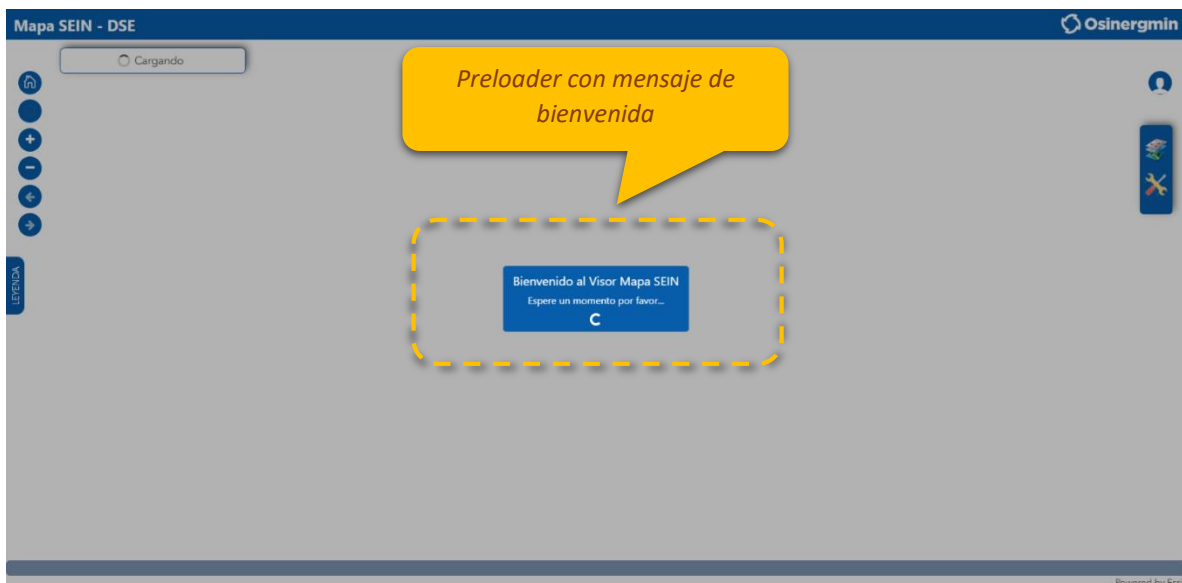



Figura 4: Vista inicial del Mapa SEIN

Ámbito:	Confidencial	Nombre del Archivo:	Manual_Administrador_Prod-03-MigracMapSEIN.docx	Versión:	1.0	8 / 22
---------	--------------	---------------------	---	----------	-----	--------



Documento:	Manual del Administrador	 <b>Osinerghmin</b> <small>ORGANISMO SUPERVISOR DE LA INVERSIÓN EN ENERGÍA Y MINERÍA</small>
Proyecto:	Migración Mapa SEIN	
Elaborado Por:	Oficina de Sistemas	

El mapa SEIN con acceso público muestra la capa Sistemas en Operación y permite utilizar las herramientas: MEDIR, BUSCAR COORDENADAS y STREET VIEW.

Para acceder a las funcionalidades de acceso privado, clic en iniciar sesión e ingresar credenciales.

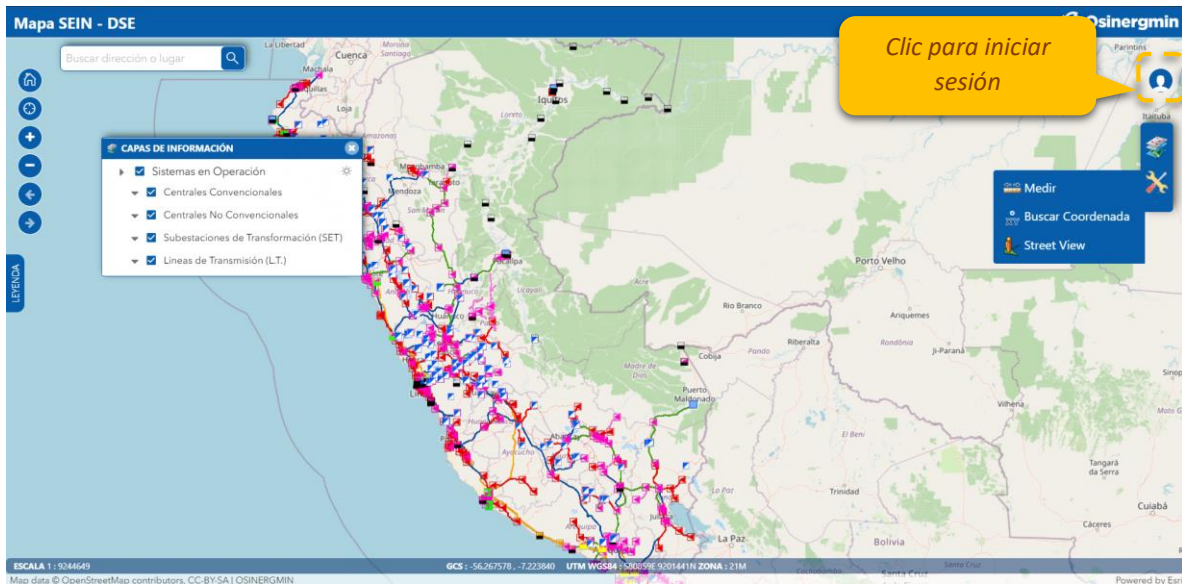


Figura 5: Vista versión pública

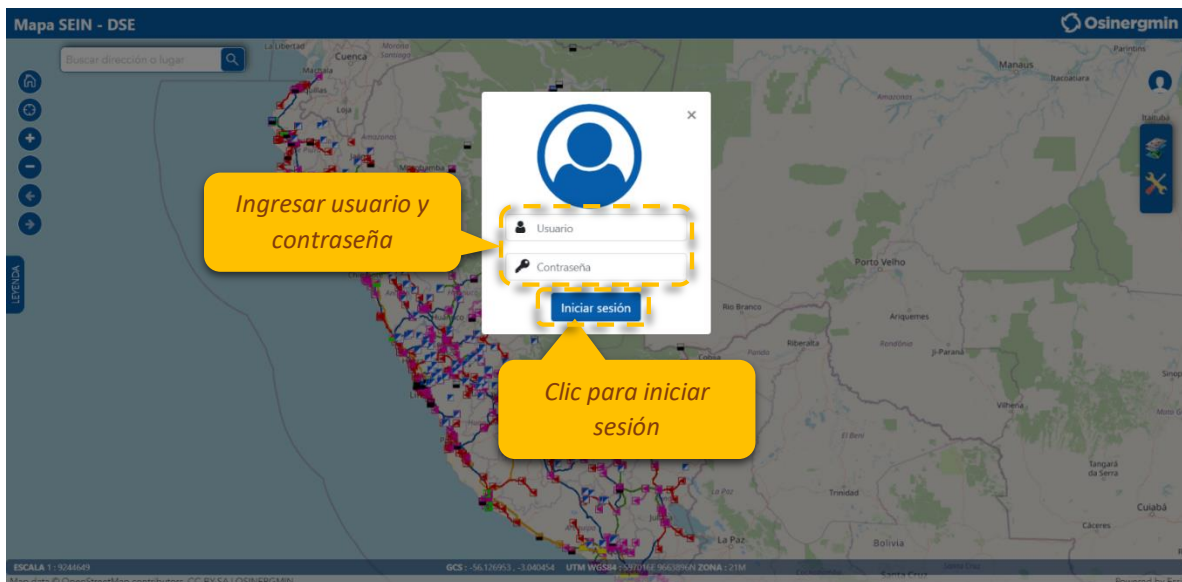



Figura 6: Vista de inicio de sesión

Ámbito:	Confidencial	Nombre del Archivo:	Manual_Administrador_Prod-03-MigracMapSEIN.docx	Versión:	1.0	9 / 22
---------	--------------	---------------------	---	----------	-----	--------

Documento:	Manual del Administrador	 <b>Osinergrmin</b> <small>ORGANISMO SUPERVISOR DE LA INVERSIÓN EN ENERGÍA Y MINERÍA</small>
Proyecto:	Migración Mapa SEIN	
Elaborado Por:	Oficina de Sistemas	

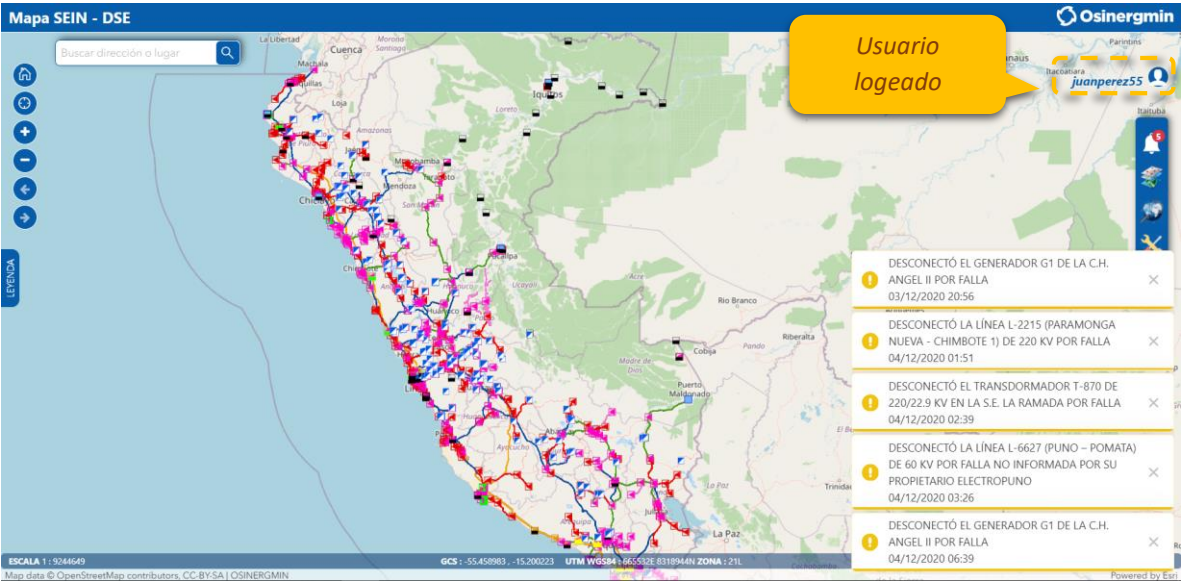


Figura 7: Vista del mapa SEIN con logeo de usuario

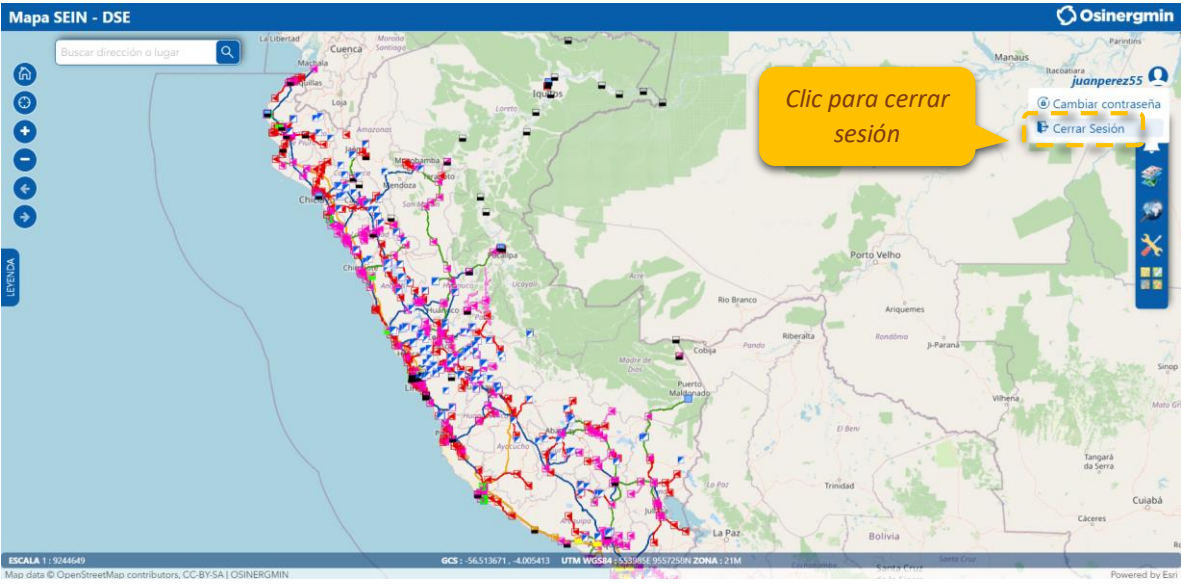



Figura 8: Cerrar sesión de Mapa SEIN

Ámbito:	Confidencial	Nombre del Archivo:	Manual_Administrador_Prod-03-MigracMapSEIN.docx	Versión:	1.0	10 / 22
---------	--------------	---------------------	---	----------	-----	---------

Documento:	Manual del Administrador	 <small>ORGANISMO SUPERVISOR DE LA INVERSIÓN EN ENERGÍA Y MINERÍA</small>
Proyecto:	Migración Mapa SEIN	
Elaborado Por:	Oficina de Sistemas	

## 6. FUNCIONALIDAD DEL SISTEMA

### 6.1. ADMINISTRAR USUARIOS

Ir a menú principal, opción administrar usuarios.

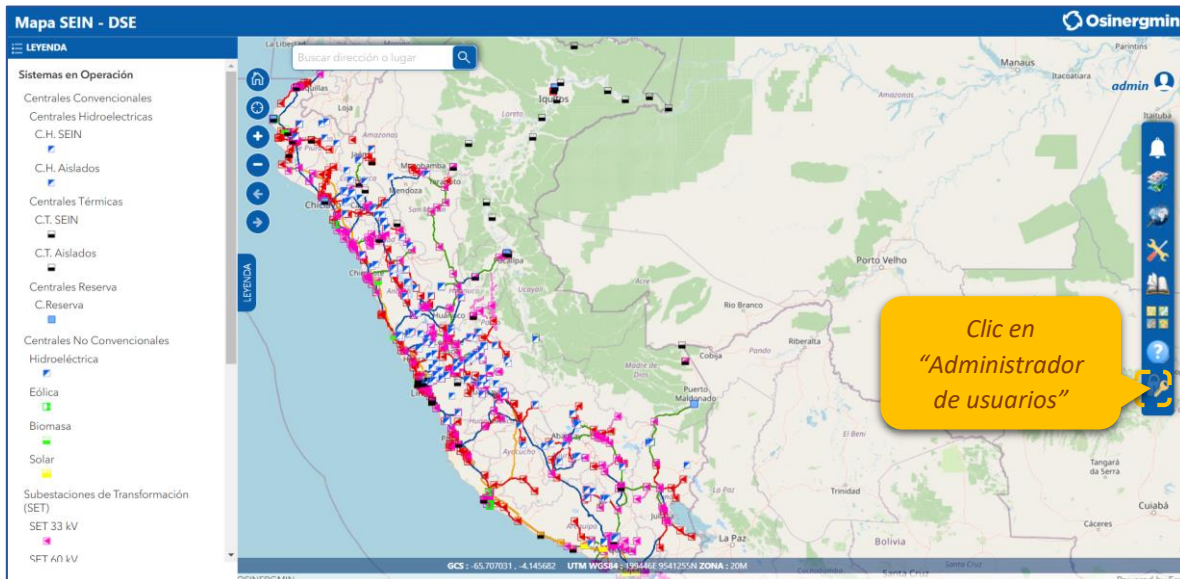



Figura 9: Ver administrador de usuarios

#### 6.1.1. Control de usuarios

##### 6.1.1.1. Agregar nuevo usuario

**Paso 01:** Clic en botón registrar (  ).

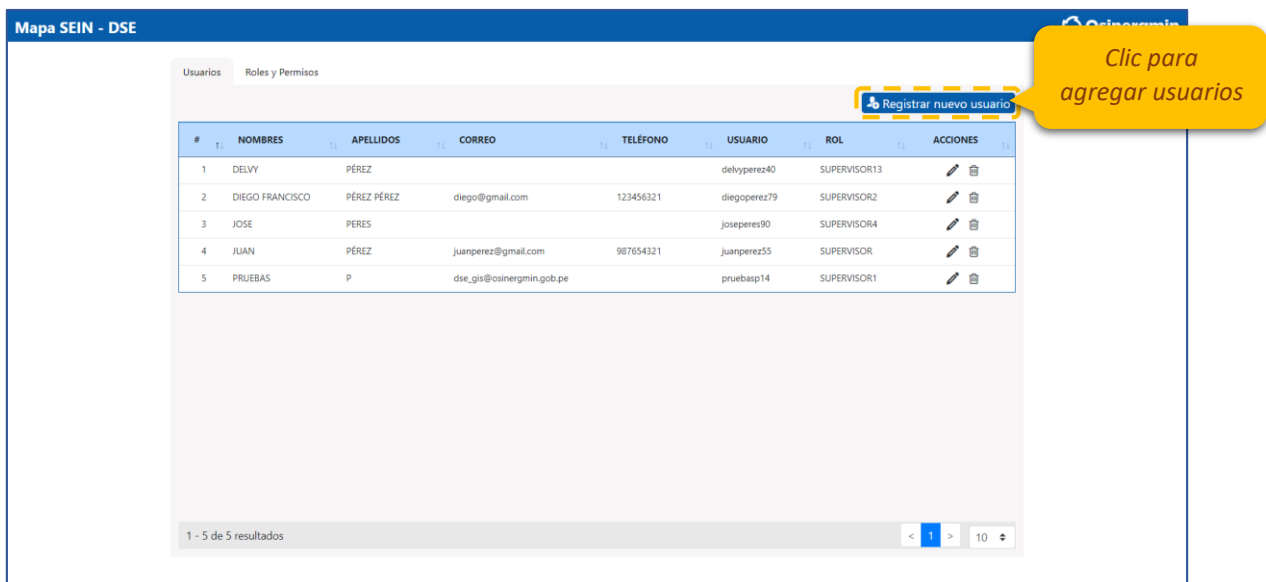

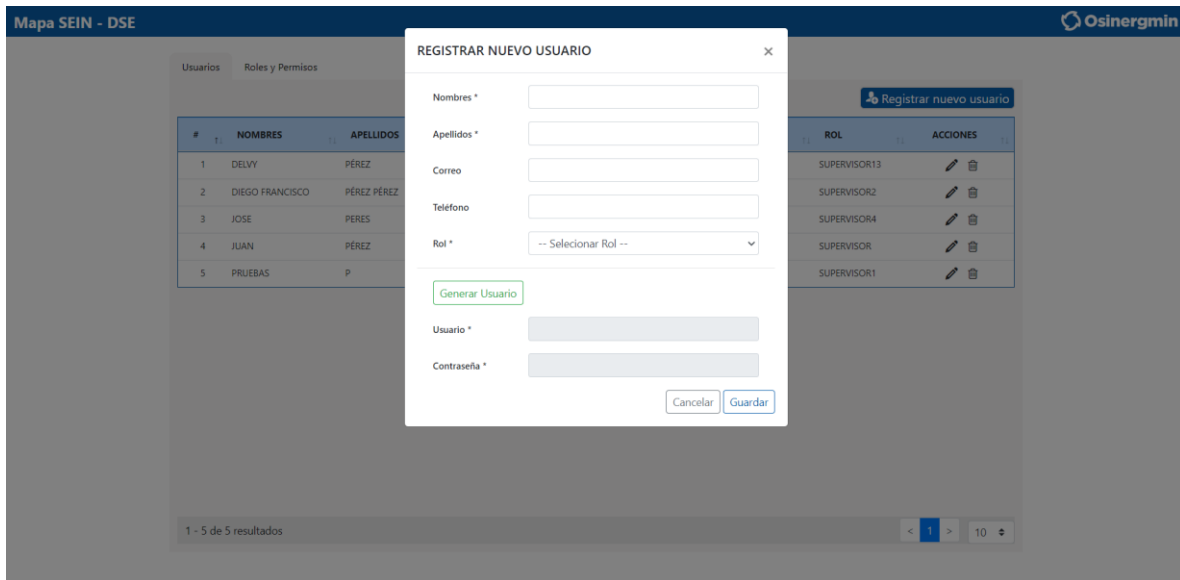


Figura 10: Ver formulario nuevo usuario desde botón registrar

Ámbito:	Confidencial	Nombre del Archivo:	Manual_Administrador_Prod-03-MigracMapSEIN.docx	Versión:	1.0	11 / 22
---------	--------------	---------------------	---	----------	-----	---------

Documento:	Manual del Administrador	 <b>Osinerghmin</b> <small>ORGANISMO SUPERVISOR DE LA INVERSIÓN EN ENERGÍA Y MINERÍA</small>
Proyecto:	Migración Mapa SEIN	
Elaborado Por:	Oficina de Sistemas	



Mapa SEIN - DSE

Usuarios Roles y Permisos

REGISTRAR NUEVO USUARIO

Nombres \*

Apellidos \*

Correo \*

Telefono \*

Rol \* -- Seleccionar Rol --

Generar Usuario

Usuario \*

Contraseña \*

Cancelar Guardar

1 - 5 de 5 resultados

1 10

Figura 11: Vista de formulario nuevo usuario

## Paso 02: Ingresar datos de formulario para registrar usuario



Mapa SEIN - DSE

Usuarios Roles y Permisos

REGISTRAR NUEVO USUARIO

Nombres \*

Apellidos \*

Correo \*

Telefono \*

Rol \* SUPERVISOR1

Generar Usuario

Usuario \*

Contraseña \*

Cancelar Guardar

1 - 5 de 5 resultados

1 10

Ingresar nombres y apellidos, datos obligatorios (\*)

Ingresar correo y teléfono

Seleccionar rol de usuario


Datos generados

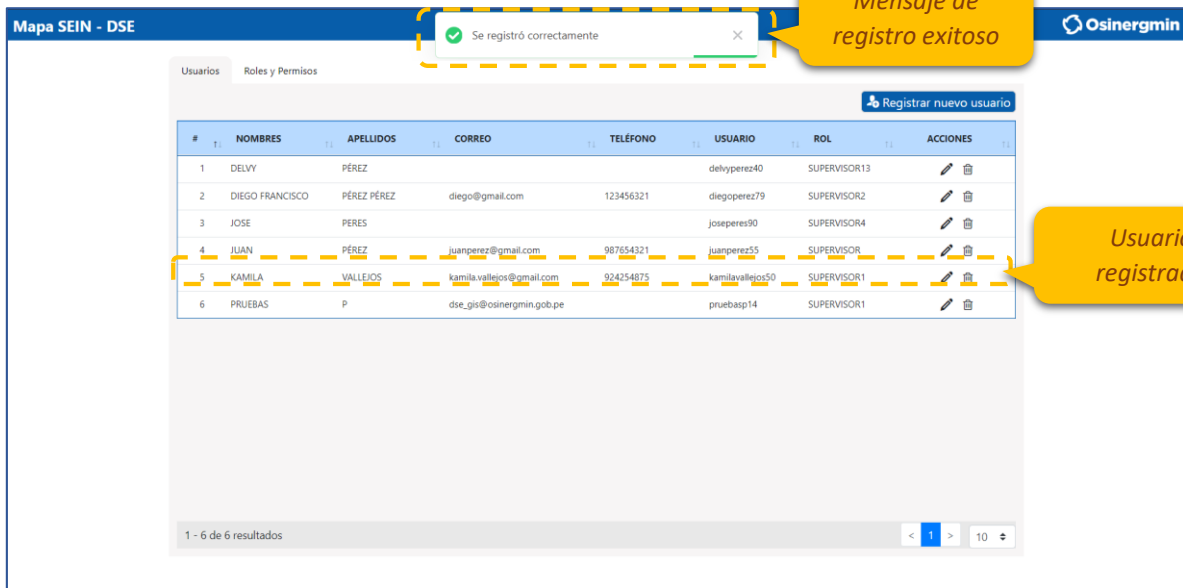
Clic para registrar

Clic para generar usuario y contraseña

Figura 12: Vista de formulario al registrar usuario

Ámbito:	Confidencial	Nombre del Archivo:	Manual_Administrador_Prod-03-MigracMapSEIN.docx	Versión:	1.0	12 / 22
---------	--------------	---------------------	---	----------	-----	---------

Documento:	Manual del Administrador	 <small>ORGANISMO SUPERVISOR DE LA INVERSIÓN EN ENERGÍA Y MINERÍA</small>
Proyecto:	Migración Mapa SEIN	
Elaborado Por:	Oficina de Sistemas	



Mapa SEIN - DSE

Se registró correctamente

Mensaje de registro exitoso

Usuarios Roles y Permisos

Registrar nuevo usuario


#	NOMBRES	APELLIDOS	CORREO	TELÉFONO	USUARIO	ROL	ACCIONES
1	DELVY	PÉREZ			delvyperez40	SUPERVISOR13	
2	DIEGO FRANCISCO	PÉREZ PÉREZ	diego@gmail.com	123456321	diegoperez79	SUPERVISOR2	
3	JOSE	PERES			joseperez90	SUPERVISOR4	
4	JUAN	PÉREZ	juanperez@gmail.com	987654321	juanperez55	SUPERVISOR	
5	KAMILA	VALLEJOS	kamila.vallejos@gmail.com	924254875	kamilavallejos50	SUPERVISOR1	
6	PRUEBAS	P	dse_gis@osinerghmin.gob.pe		pruebas14	SUPERVISOR1	

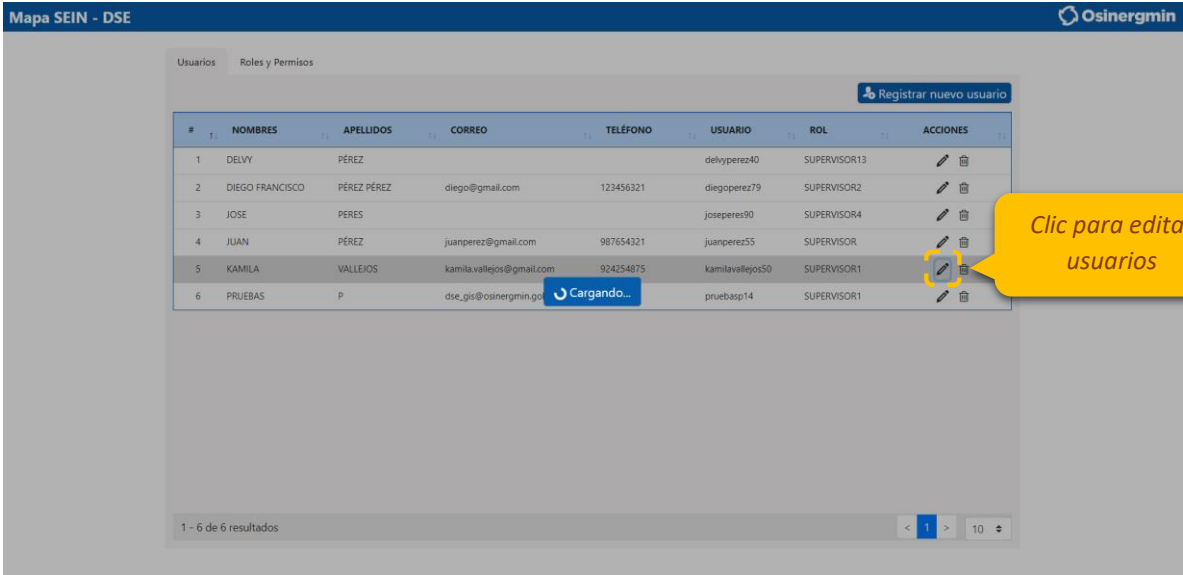
1 - 6 de 6 resultados

Usuario registrado

Figura 13: Vista luego de registrar usuario

#### 6.1.1.2. Modificar datos de usuario

**Paso 01:** Clic en botón editar (  ) de la fila del usuario a modificar, esta cambiará de color al ser seleccionada.



Mapa SEIN - DSE

Registrar nuevo usuario

#	NOMBRES	APELLIDOS	CORREO	TELÉFONO	USUARIO	ROL	ACCIONES
1	DELVY	PÉREZ			delvyperez40	SUPERVISOR13	
2	DIEGO FRANCISCO	PÉREZ PÉREZ	diego@gmail.com	123456321	diegoperez79	SUPERVISOR2	
3	JOSE	PERES			joseperez90	SUPERVISOR4	
4	JUAN	PÉREZ	juanperez@gmail.com	987654321	juanperez55	SUPERVISOR	
5	KAMILA	VALLEJOS	kamila.vallejos@gmail.com	924254875	kamilavallejos50	SUPERVISOR1	
6	PRUEBAS	P	dse_gis@osinerghmin.gob.pe		pruebas14	SUPERVISOR1	

Cargando...


Clic para editar usuarios

1 - 6 de 6 resultados

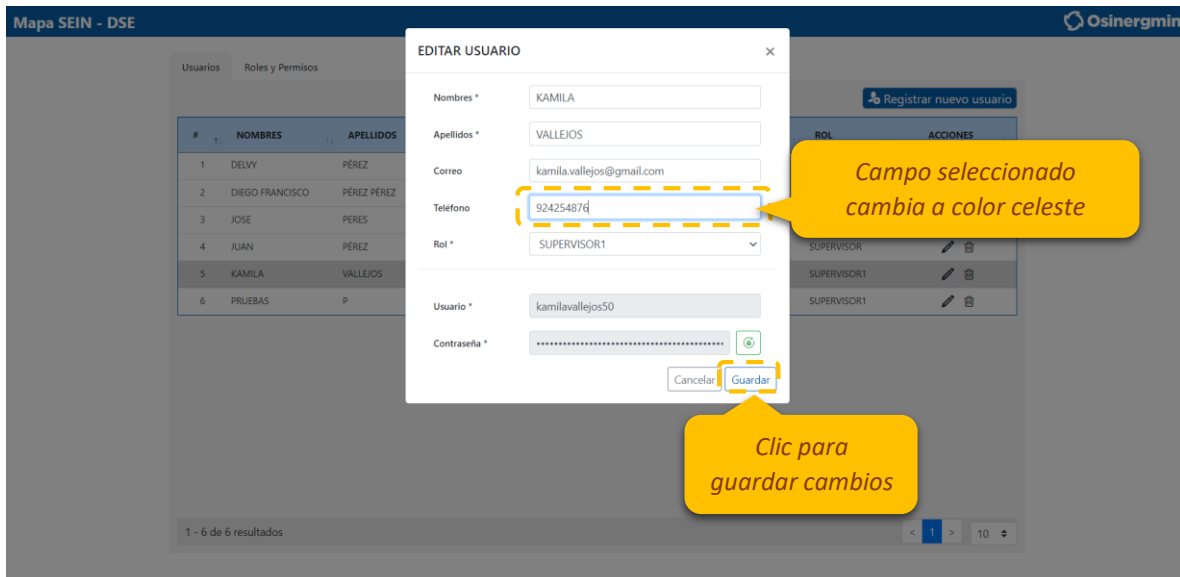
Figura 14: Ver formulario de usuario para modificar datos

Ámbito:	Confidencial	Nombre del Archivo:	Manual_Administrador_Prod-03-MigracMapSEIN.docx	Versión:	1.0	13 / 22
---------	--------------	---------------------	---	----------	-----	---------



Documento:	Manual del Administrador	 <b>Osinerghmin</b> <small>ORGANISMO SUPERVISOR DE LA INVERSIÓN EN ENERGÍA Y MINERÍA</small>
Proyecto:	Migración Mapa SEIN	
Elaborado Por:	Oficina de Sistemas	

## Paso 02: Modificar campos y clic en botón guardar.



Mapa SEIN - DSE

Usuarios Roles y Permisos

Editar Usuario

Nombres \* KAMILA

Apellidos \* VALLEJOS

Correo kamila.vallejos@gmail.com

Telefono 924254876

Rol \* SUPERVISOR1

Usuario \* kamilavallejos50

Contraseña \*

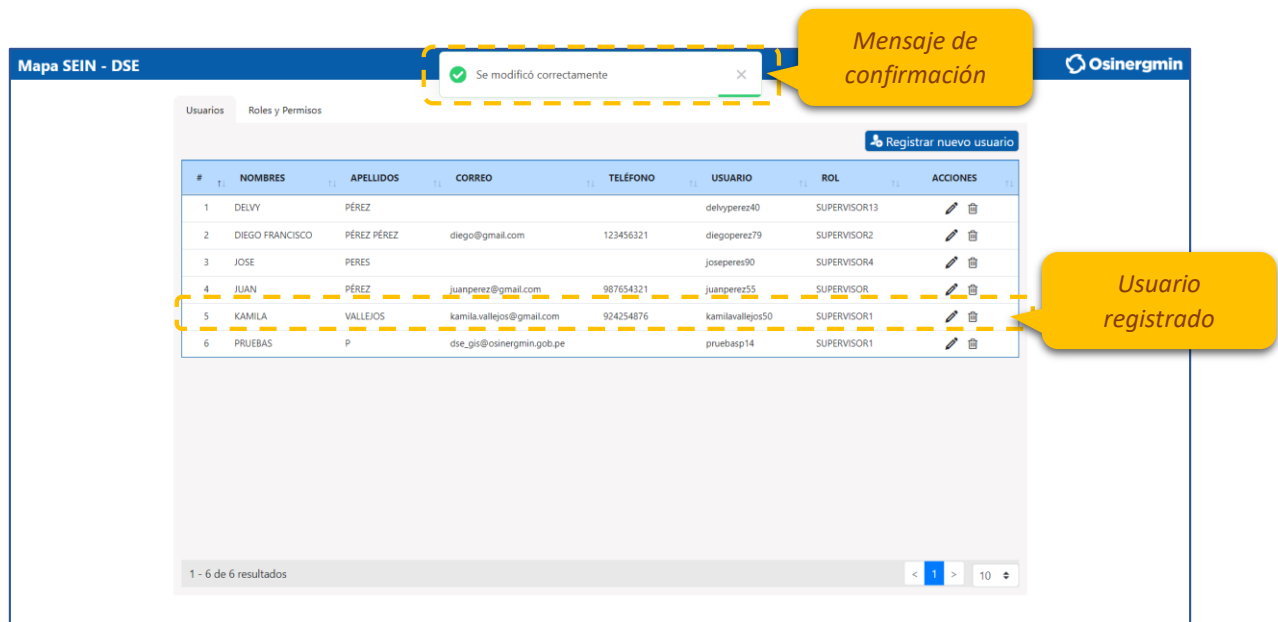
Cancelar Guardar

Campo seleccionado cambia a color celeste

Clic para guardar cambios

1 - 6 de 6 resultados

Figura 15: Vista al modificar datos de usuario



Mapa SEIN - DSE

Se modificó correctamente

Usuarios Roles y Permisos

Registrar nuevo usuario


#	NOMBRES	APELLIDOS	CORREO	TELÉFONO	USUARIO	ROL	ACCIONES
1	DELVY	PÉREZ			delvyperez40	SUPERVISOR13	
2	DIEGO FRANCISCO	PÉREZ PÉREZ	diego@gmail.com	123456321	diegoperez79	SUPERVISOR2	
3	JOSE	PERES			joseperez90	SUPERVISOR4	
4	JUAN	PÉREZ	juanperez@gmail.com	987654321	juanperez55	SUPERVISOR	
5	KAMILA	VALLEJOS	kamila.vallejos@gmail.com	924254876	kamilavallejos50	SUPERVISOR1	
6	PRUEBAS	P	dse_gis@osinerghmin.gob.pe		pruebasp14	SUPERVISOR1	

1 - 6 de 6 resultados

Usuario registrado

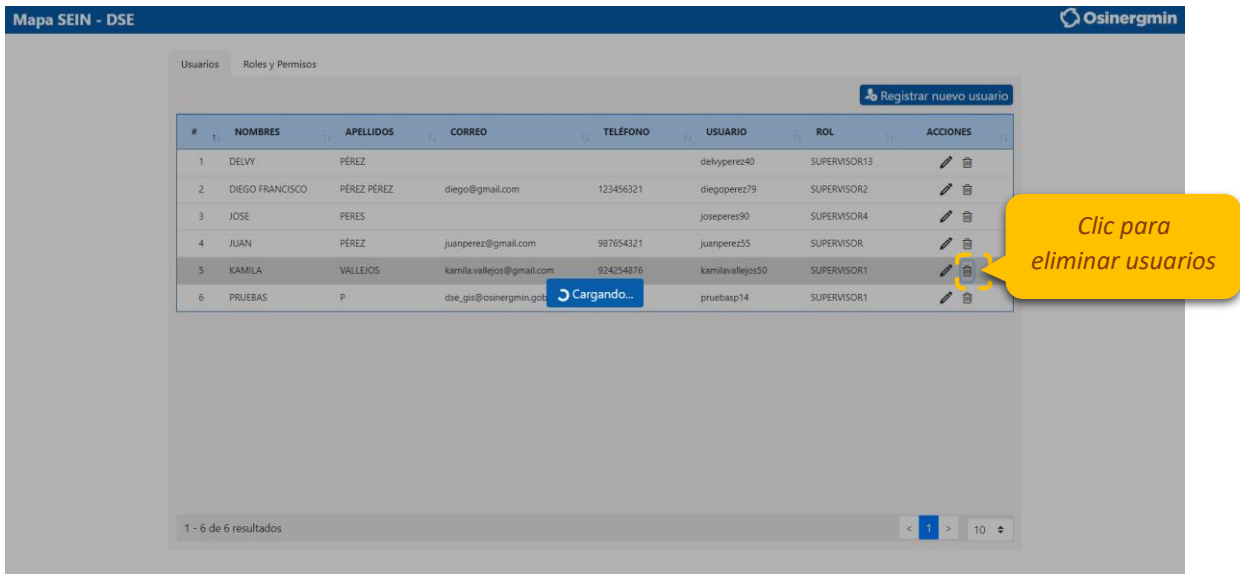
Figura 16: Vista al realizar modificación

Ámbito:	Confidencial	Nombre del Archivo:	Manual_Administrador_Prod-03-MigracMapSEIN.docx	Versión:	1.0	14 / 22
---------	--------------	---------------------	---	----------	-----	---------

Documento:	Manual del Administrador	 <b>Osinerghmin</b> <small>ORGANISMO SUPERVISOR DE LA INVERSIÓN EN ENERGÍA Y MINERÍA</small>
Proyecto:	Migración Mapa SEIN	
Elaborado Por:	Oficina de Sistemas	

### 6.1.1.3. Eliminar usuario













**Paso 01:** Clic en botón eliminar (  ) de la fila del usuario a eliminar.



Mapa SEIN - DSE

Usuarios Roles y Permisos

Registrar nuevo usuario

#	NOMBRES	APELLIDOS	CORREO	TELÉFONO	USUARIO	ROL	ACCIONES
1	DELIVY	PÉREZ			dehypez40	SUPERVISOR13	 
2	DIEGO FRANCISCO	PÉREZ PÉREZ	diego@gmail.com	123456321	diegoperez79	SUPERVISOR2	 
3	JOSE	PERES			joseperes90	SUPERVISOR4	 
4	JUAN	PÉREZ	juanperez@gmail.com	987654321	juanperez55	SUPERVISOR	 
5	KAMILA	VALLEJOS	kamila.vallejos@gmail.com	924254876	kamilavallejos50	SUPERVISOR1	 
6	PRUEBAS	P	dse_gis@osinerghmin.gob.pe		pruebas14	SUPERVISOR1	 

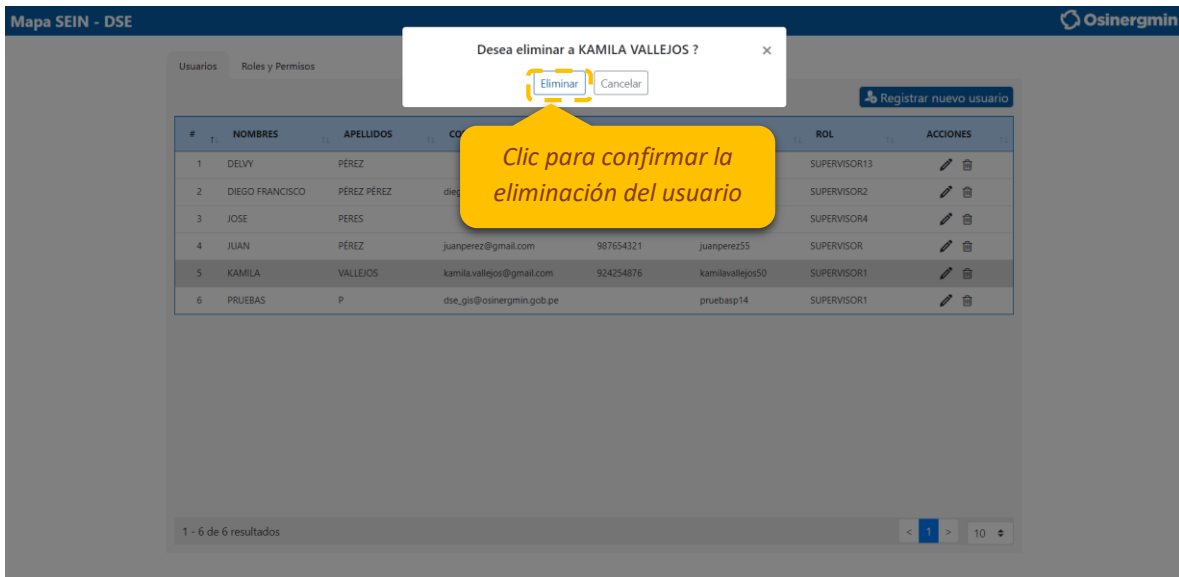
Cargando...

1 - 6 de 6 resultados

< 1 > 10

Figura 17: Eliminar un usuario de la lista de usuarios

**Paso 02:** Confirmar eliminación de usuario



Mapa SEIN - DSE













Usuarios Roles y Permisos

Desea eliminar a KAMILA VALLEJOS ?

Eliminar Cancelar

Clic para confirmar la eliminación del usuario

Registrar nuevo usuario


#	NOMBRES	APELLIDOS	CORREO	TELÉFONO	USUARIO	ROL	ACCIONES
1	DELIVY	PÉREZ			dehypez40	SUPERVISOR13	 
2	DIEGO FRANCISCO	PÉREZ PÉREZ	diego@gmail.com	123456321	diegoperez79	SUPERVISOR2	 
3	JOSE	PERES			joseperes90	SUPERVISOR4	 
4	JUAN	PÉREZ	juanperez@gmail.com	987654321	juanperez55	SUPERVISOR	 
5	KAMILA	VALLEJOS	kamila.vallejos@gmail.com	924254876	kamilavallejos50	SUPERVISOR1	 
6	PRUEBAS	P	dse_gis@osinerghmin.gob.pe		pruebas14	SUPERVISOR1	 

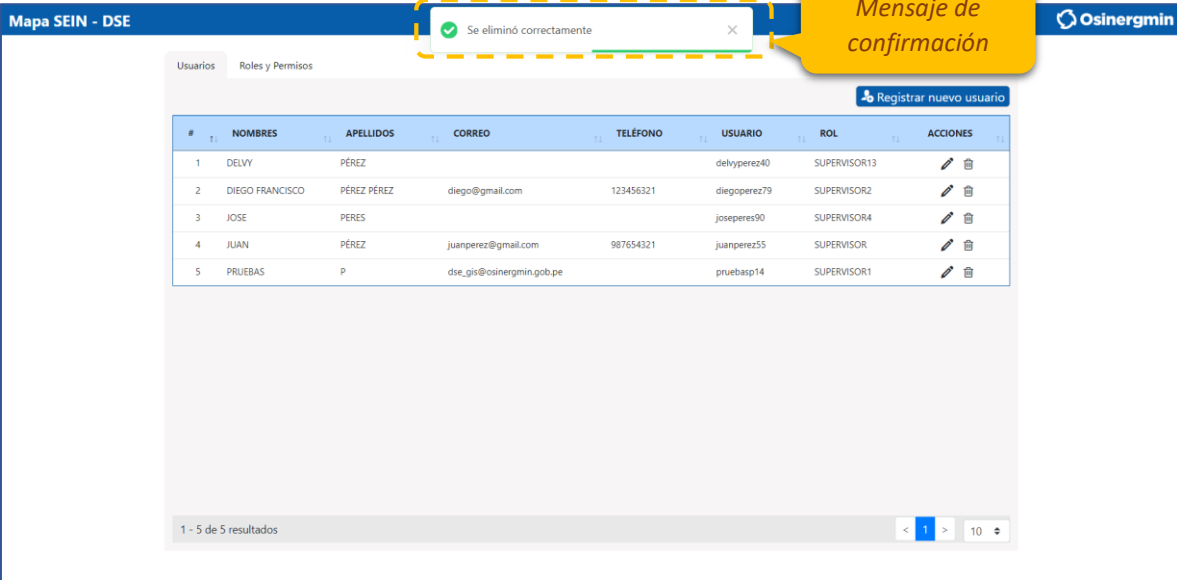
1 - 6 de 6 resultados

< 1 > 10

Figura 18: Vista al eliminar usuario

Ámbito:	Confidencial	Nombre del Archivo:	Manual_Administrador_Prod-03-MigracMapSEIN.docx	Versión:	1.0	15 / 22
---------	--------------	---------------------	---	----------	-----	---------











Documento:	Manual del Administrador	 <b>Osinerghmin</b> <small>ORGANISMO SUPERVISOR DE LA INVERSIÓN EN ENERGÍA Y MINERÍA</small>
Proyecto:	Migración Mapa SEIN	
Elaborado Por:	Oficina de Sistemas	



Mapa SEIN - DSE

Usuarios Roles y Permisos

Registrar nuevo usuario

#	NOMBRES	APELLIDOS	CORREO	TELÉFONO	USUARIO	ROL	ACCIONES
1	DELVY	PÉREZ			delvyperez40	SUPERVISOR13	 
2	DIEGO FRANCISCO	PÉREZ PÉREZ	diego@gmail.com	123456321	diegoperez79	SUPERVISOR2	 
3	JOSE	PERES			joseperes90	SUPERVISOR4	 
4	JUAN	PÉREZ	juanperez@gmail.com	987654321	juanperez55	SUPERVISOR	 
5	PRUEBAS	P	dse_gis@osinerghmin.gob.pe		pruebasp14	SUPERVISOR1	 

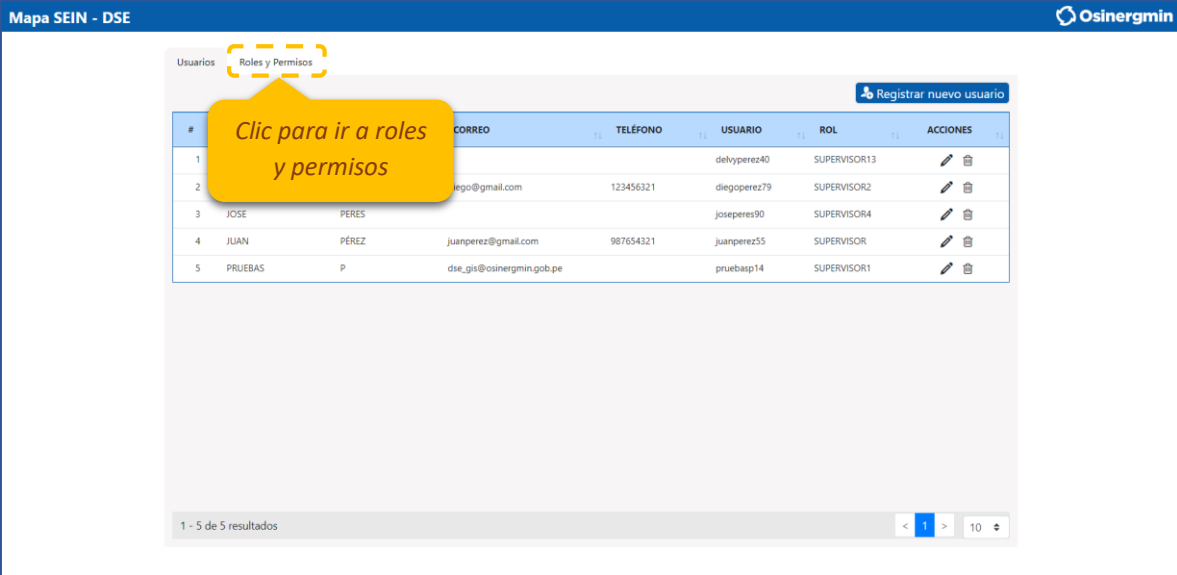
1 - 5 de 5 resultados

Figura 19: Vista al eliminar usuario

## 6.1.2. Control de roles y permisos

### 6.1.2.1. Registrar permisos a rol específico











**Paso 01:** Clic en pestaña “Roles y Permisos”



Mapa SEIN - DSE

Usuarios Roles y Permisos

Registrar nuevo usuario


#	NOMBRES	APELLIDOS	CORREO	TELÉFONO	USUARIO	ROL	ACCIONES
1	DELVY	PÉREZ			delvyperez40	SUPERVISOR13	 
2	DIEGO FRANCISCO	PÉREZ PÉREZ	diego@gmail.com	123456321	diegoperez79	SUPERVISOR2	 
3	JOSE	PERES			joseperes90	SUPERVISOR4	 
4	JUAN	PÉREZ	juanperez@gmail.com	987654321	juanperez55	SUPERVISOR	 
5	PRUEBAS	P	dse_gis@osinerghmin.gob.pe		pruebasp14	SUPERVISOR1	 

1 - 5 de 5 resultados

Figura 20: Ver control de roles y permisos

Ámbito:	Confidencial	Nombre del Archivo:	Manual_Administrador_Prod-03-MigracMapSEIN.docx	Versión:	1.0	16 / 22
---------	--------------	---------------------	---	----------	-----	---------



Documento:	Manual del Administrador	 <b>Osinerghmin</b> <small>ORGANISMO SUPERVISOR DE LA INVERSIÓN EN ENERGÍA Y MINERÍA</small>
Proyecto:	Migración Mapa SEIN	
Elaborado Por:	Oficina de Sistemas	

## Paso 02: Seleccionar rol

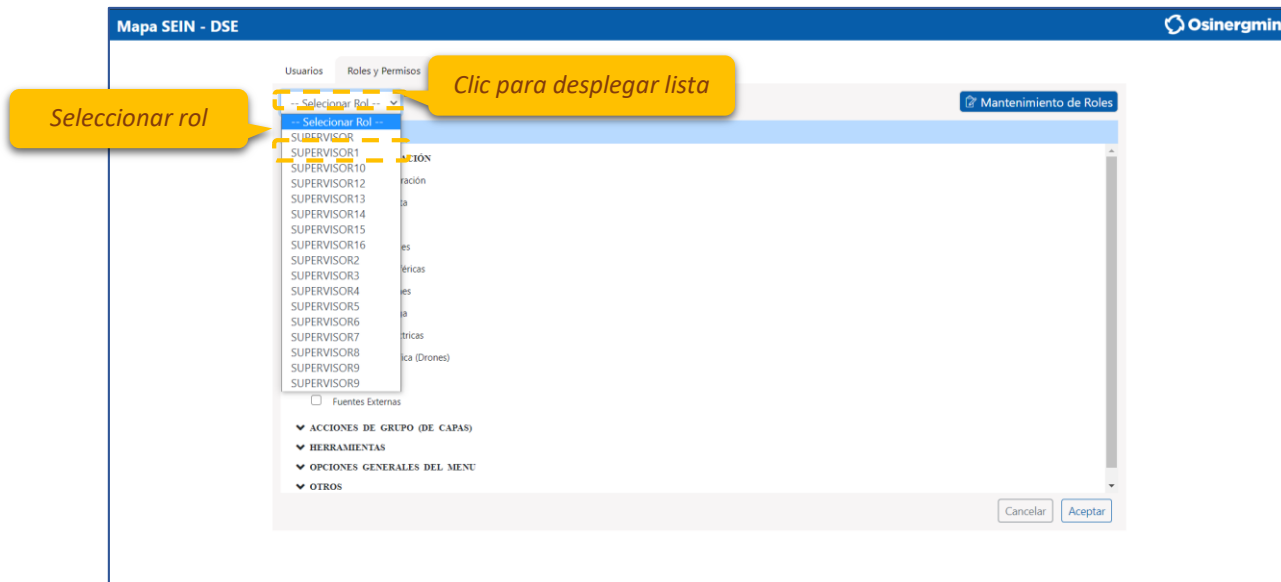


Figura 21: Vista al seleccionar un rol del control de roles y permisos

## Paso 03: Seleccionar permisos y guardar cambios

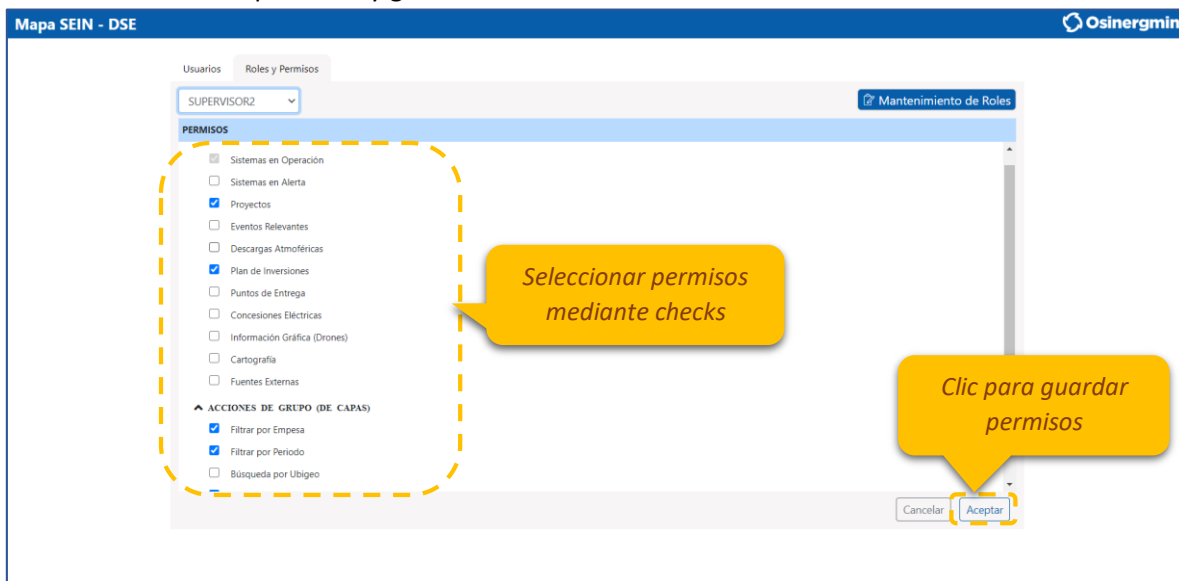



Figura 22: Selección de permisos según rol seleccionado

Ámbito:	Confidencial	Nombre del Archivo:	Manual_Administrador_Prod-03-MigracMapSEIN.docx	Versión:	1.0	17 / 22
---------	--------------	---------------------	---	----------	-----	---------

Documento:	Manual del Administrador	 <b>Osinerghmin</b> <small>ORGANISMO SUPERVISOR DE LA INVERSIÓN EN ENERGÍA Y MINERÍA</small>
Proyecto:	Migración Mapa SEIN	
Elaborado Por:	Oficina de Sistemas	

### 6.1.2.2. Registrar nuevos roles

**Paso 01:** Clic en botón (  ) más para registrar nuevo rol.

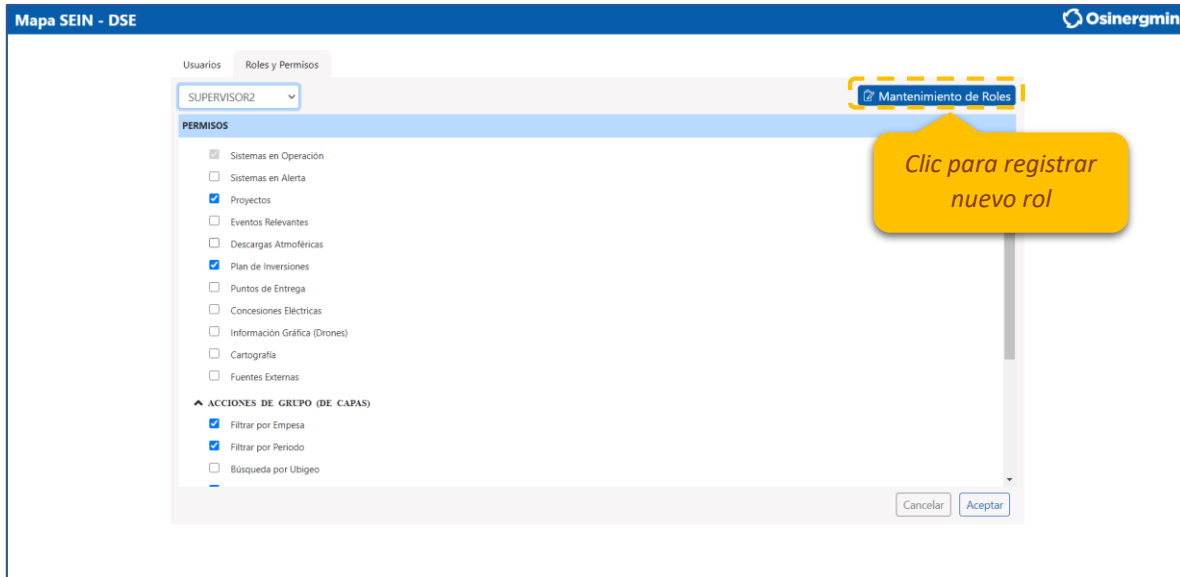


Figura 23: Ver formulario registrar rol

**Paso 02:** Ingresar nuevo rol a registrar.

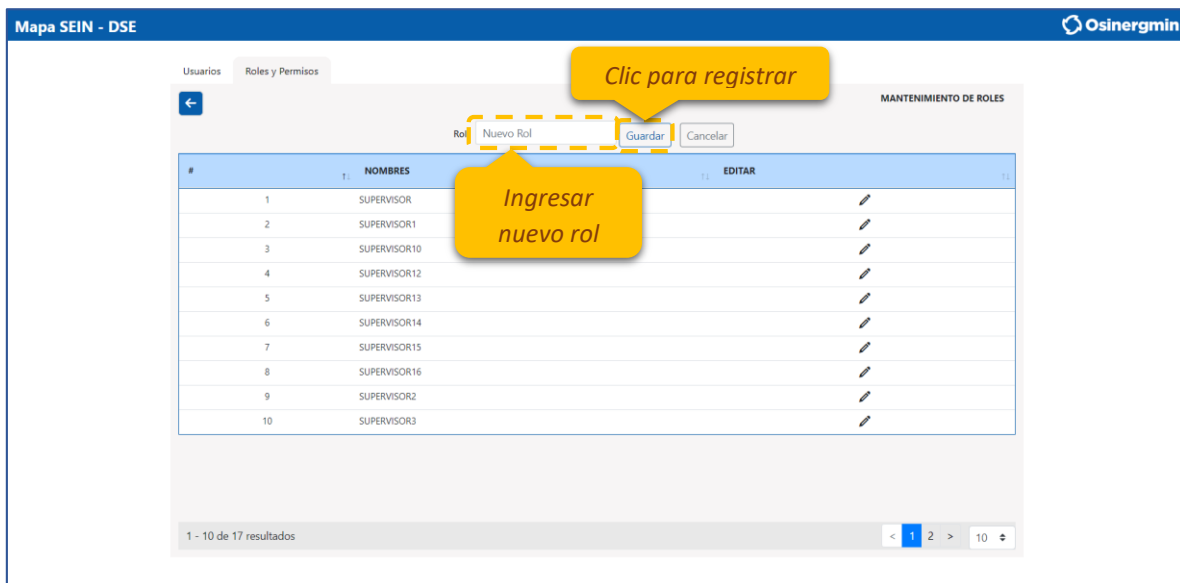



Figura 24: Vista al registrar nuevo rol

Ámbito:	Confidencial	Nombre del Archivo:	Manual_Administrador_Prod-03-MigracMapSEIN.docx	Versión:	1.0	18 / 22
---------	--------------	---------------------	---	----------	-----	---------

Documento:	Manual del Administrador	 <b>Osinerghmin</b> <small>ORGANISMO SUPERVISOR DE LA INVERSIÓN EN ENERGÍA Y MINERÍA</small>
Proyecto:	Migración Mapa SEIN	
Elaborado Por:	Oficina de Sistemas	

### 6.1.2.3. Editar rol

**Paso 01:** Clic en botón editar (✎) de la fila del rol a modificar.

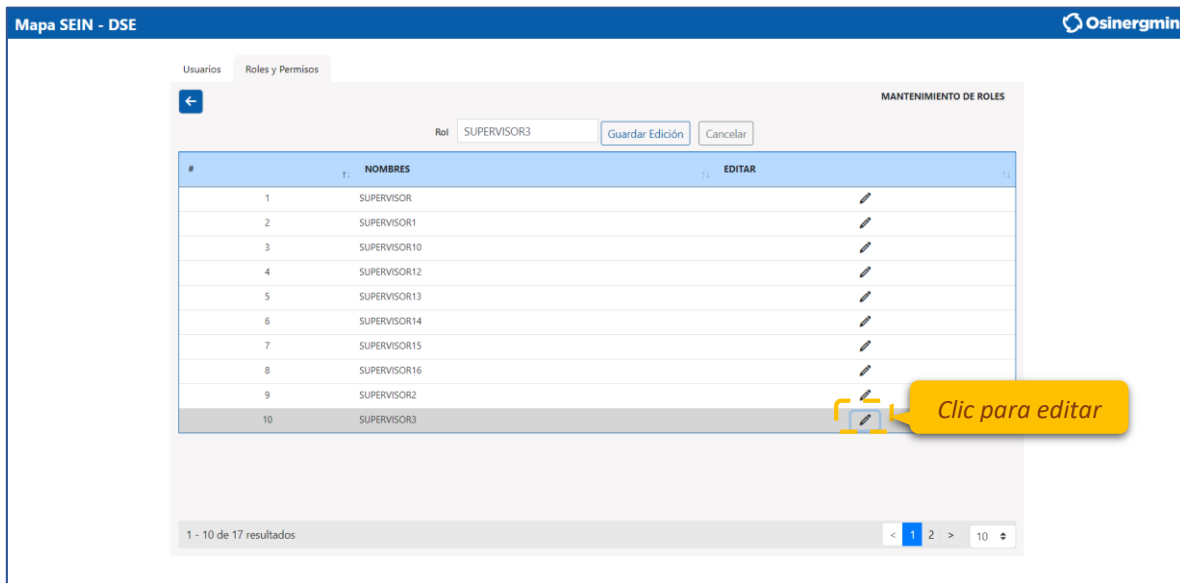


Figura 25: Editar rol

**Paso 02:** Modificar rol y registrar cambios

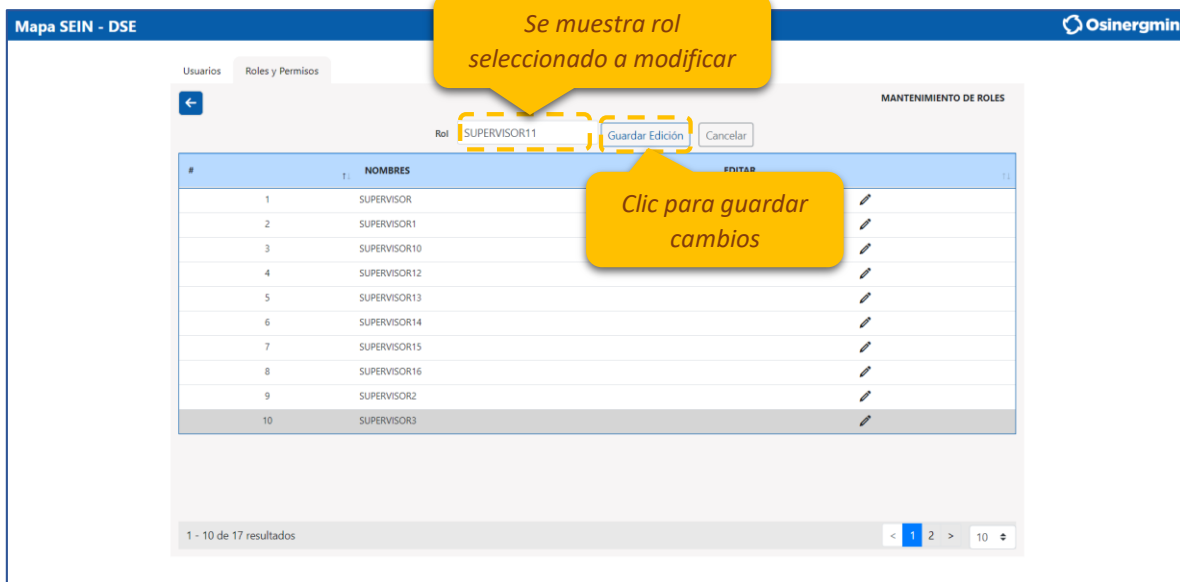



Figura 26: Vista al modificar rol

Ámbito:	Confidencial	Nombre del Archivo:	Manual_Administrador_Prod-03-MigracMapSEIN.docx	Versión:	1.0	19 / 22
---------	--------------	---------------------	---	----------	-----	---------

Documento:	Manual del Administrador	 <b>Osinerghmin</b> <small>ORGANISMO SUPERVISOR DE LA INVERSIÓN EN ENERGÍA Y MINERÍA</small>
Proyecto:	Migración Mapa SEIN	
Elaborado Por:	Oficina de Sistemas	

### 6.1.3. Restauración de contraseña de usuarios

#### 6.1.3.1. Generación de nueva contraseña

**Paso 01:** En control de usuarios, clic en editar en la fila de usuario requerido.

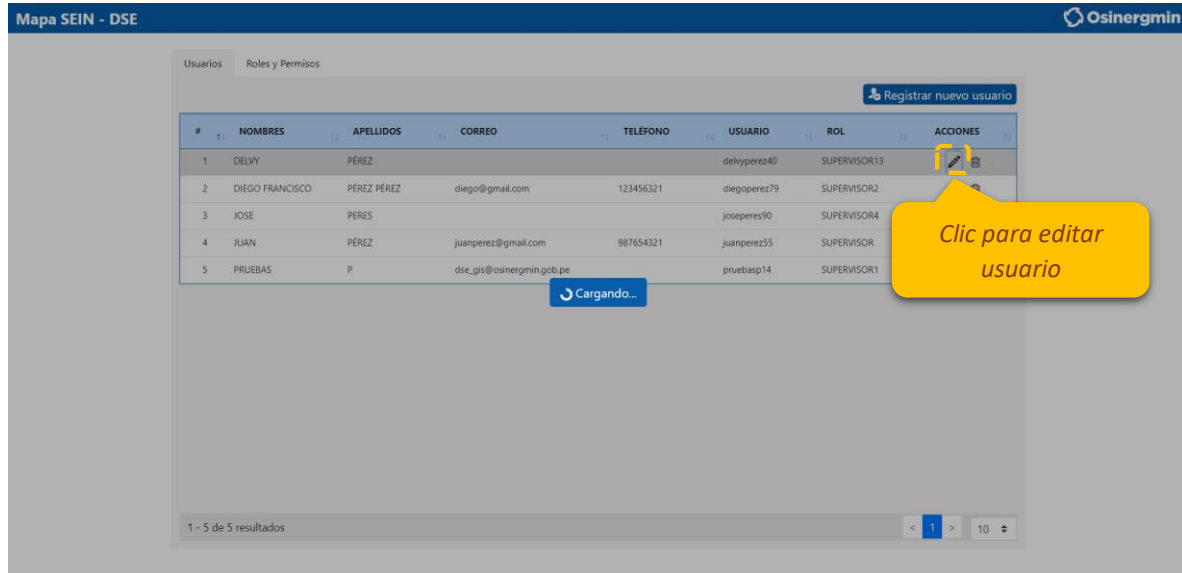


Figura 27: Acceso para cambio de contraseña

**Paso 02:** Generar nueva contraseña y copiarla antes de guardar, pues al guardarla se vuelve a encriptar por seguridad.

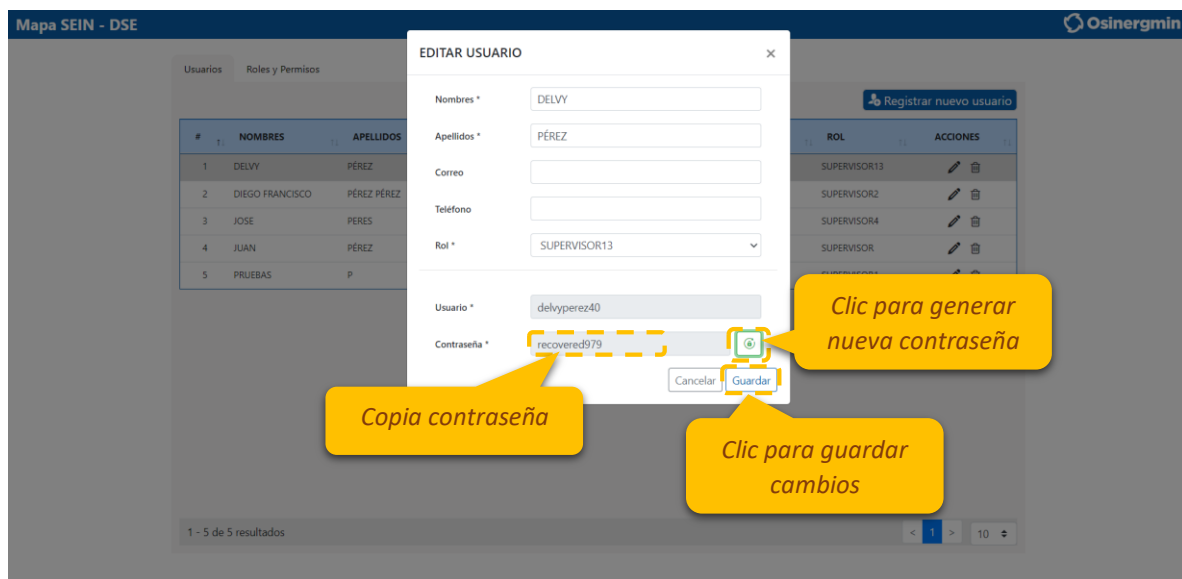



Figura 28: Vista al generar nueva contraseña

Ámbito:	Confidencial	Nombre del Archivo:	Manual_Administrador_Prod-03-MigracMapSEIN.docx	Versión:	1.0	20 / 22
---------	--------------	---------------------	---	----------	-----	---------

Documento:	Manual del Administrador	 <b>Osinergrmin</b> <small>ORGANISMO SUPERVISOR DE LA INVERSIÓN EN ENERGÍA Y MINERÍA</small>
Proyecto:	Migración Mapa SEIN	
Elaborado Por:	Oficina de Sistemas	

### 6.1.3.2. Cambio de contraseña desde acceso logeado

**Paso 01:** Iniciar sesión.

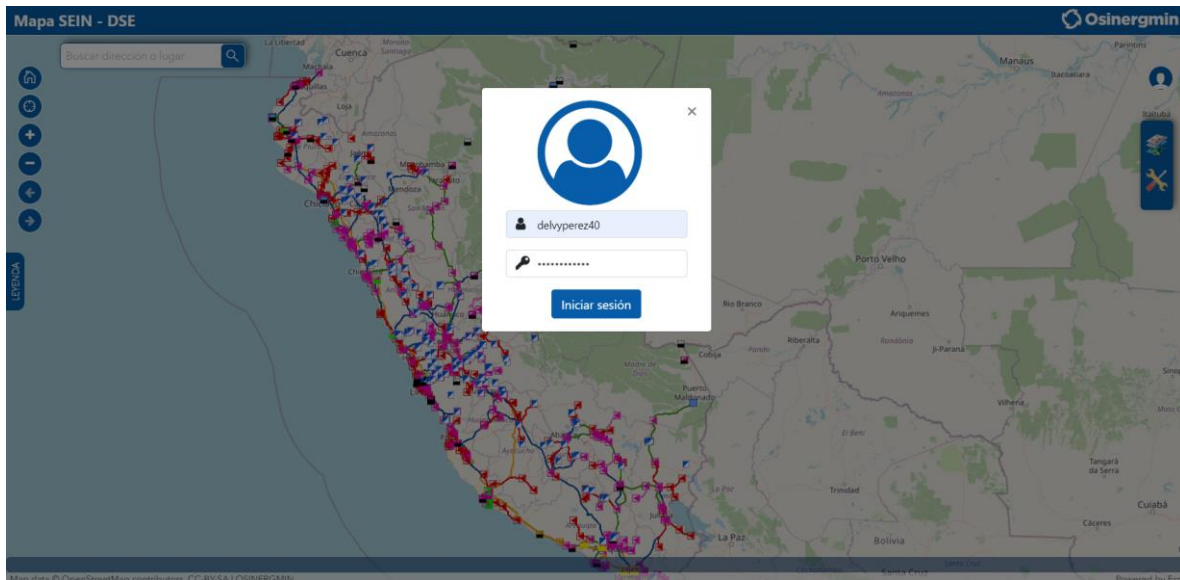


Figura 29: Vista al iniciar sesión

**Paso 02:** Ir al icono de usuario, clic en “Cambiar contraseña”

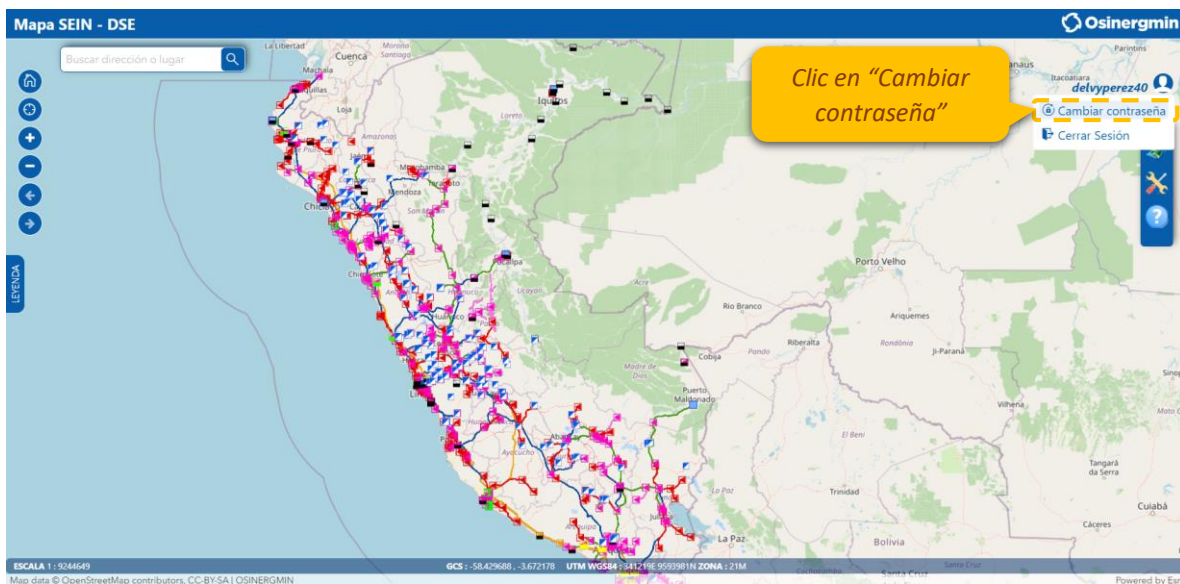



Figura 30: Ver formulario cambiar contraseña

Ámbito:	Confidencial	Nombre del Archivo:	Manual_Administrador_Prod-03-MigracMapSEIN.docx	Versión:	1.0	21 / 22
---------	--------------	---------------------	---	----------	-----	---------

Documento:	Manual del Administrador	 <b>Osinergmin</b> <small>ORGANISMO SUPERVISOR DE LA INVERSIÓN EN ENERGÍA Y MINERÍA</small>
Proyecto:	Migración Mapa SEIN	
Elaborado Por:	Oficina de Sistemas	

**Paso 03:** Ingresar contraseña actual, e ingresar nueva contraseña y clic para guardar cambios.

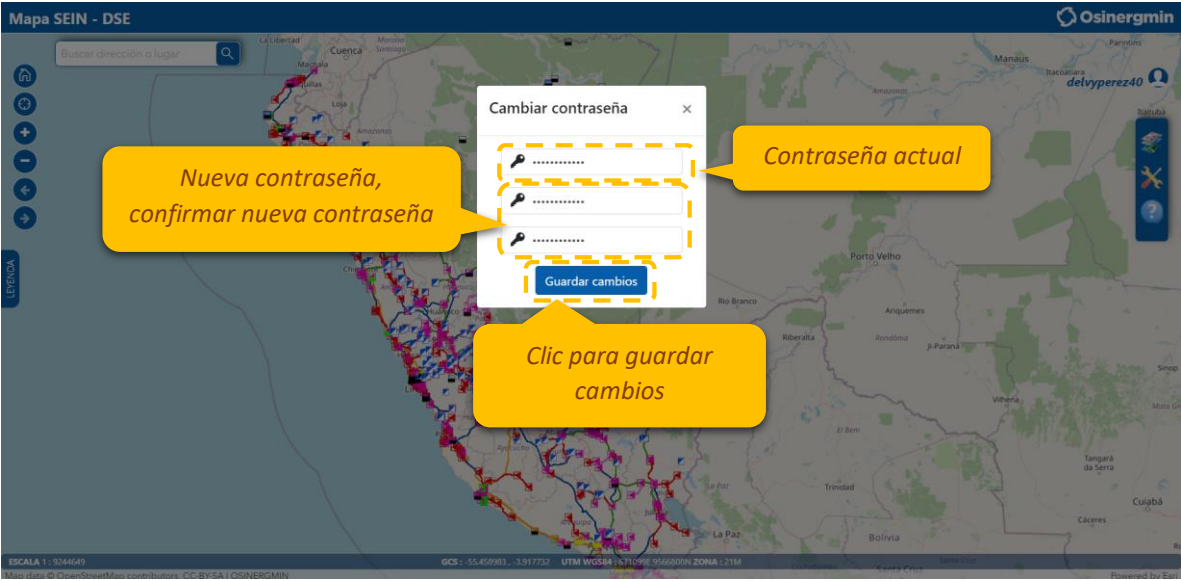


Figura 31: Vista del formulario cambiar contraseña

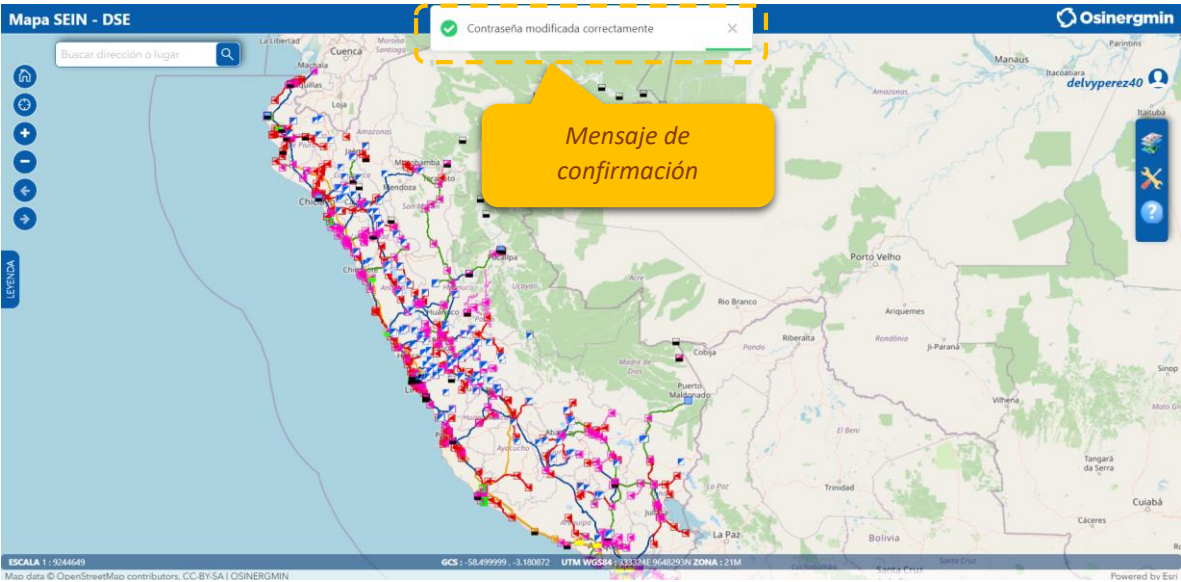


Figura 32: Vista de confirmación de modificación de contraseña

Ámbito:	Confidencial	Nombre del Archivo:	Manual_Administrador_Prod-03-MigracMapSEIN.docx	Versión:	1.0	22 / 22
---------	--------------	---------------------	---	----------	-----	---------