



# Приветствуем в PDFelement!

# Удобный и мощный редактор PDF-файлов



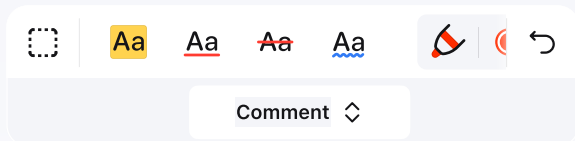
Смахните вверх, чтобы посмотреть краткий обзор возможностей PDFelement.

## Комментирование и пометки

Помечайте текст с помощью различных инструментов или добавляйте свои комментарии и идеи, используя стикеры.



Коснитесь "Комментировать" и выберите подходящий инструмент.



С помощью инструментов для пометок вы можете помечать текст различными цветами и изменять стиль.



У инструмента "Кисть" множество возможностей, используйте их все.



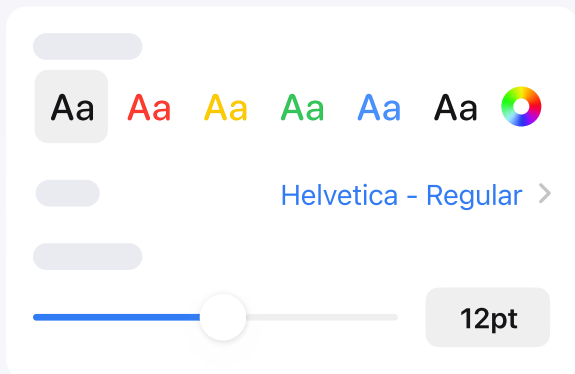
\* Нарисуйте что-нибудь, затем нажмите на экран и удерживайте палец или кисть 1 секунду. Вы сможете изменить или скорректировать свой рисунок.




Оставляйте поля с комментариями в пустых областях, чтобы поделиться мыслями о прочитанном.



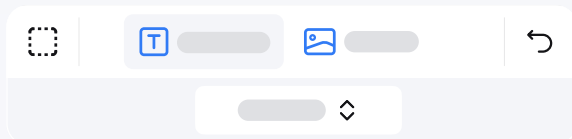
Выберите любой инструмент для комментирования и коснитесь значка свойств рядом с ним. Вы сможете изменить вид инструмента.



\* Коснитесь  , чтобы нарисовать и применить выбранные цвета повсюду.

# Редактирование PDF

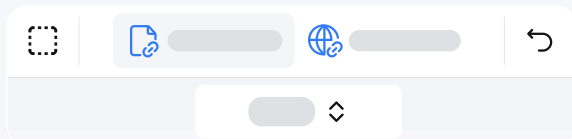
Добавляйте, редактируйте и настраивайте текст, изображения и ссылки в PDF-файлах. Создавайте идеальный контент!




Коснитесь "Редактировать PDF" и выберите любой абзац или изображения в файле, которые вы хотите изменить.


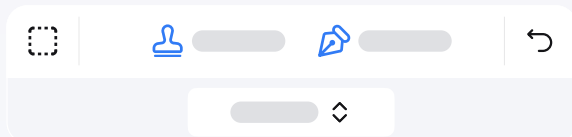
Коснитесь "Добавить текст" или "Добавить изображение". Элементы можно добавить в любое место в документе.

Коснитесь "Вставить". Здесь вы можете добавить другие элементы — ссылки на страницы или на веб-контент.



## Подписание документов PDF

Коснитесь "Заполнить и подписать" и выберите  .  
Затем коснитесь "Создать", чтобы создать подпись.




**Подпись можно создать следующими способами.**

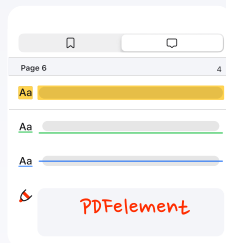
- Рисунок: нарисуйте подпись пальцем или стилусом.
- Изображение или камера: используйте фотографию подписи.


## Обзор и другие функции

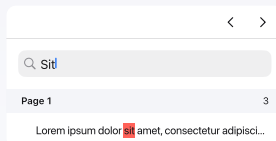
Вам доступно множество инструментов для удобного чтения и экспорта.




Коснитесь  вверху, чтобы посмотреть все каталоги комментариев и закладок документа. Коснитесь любого пункта в списке, чтобы перейти на соответствующую страницу.




Если файл большой, используйте , чтобы легко находить нужный текст.

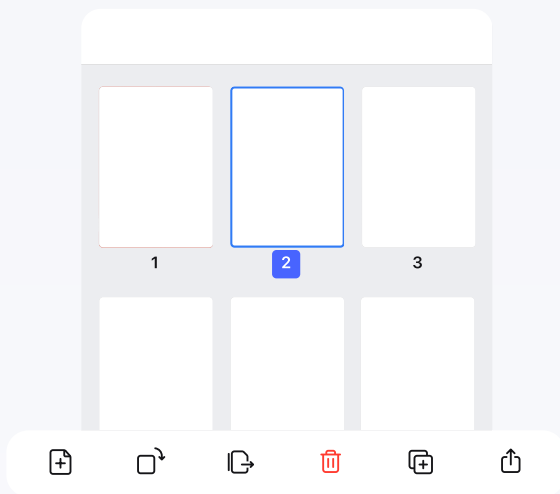


Коснитесь , чтобы ознакомиться с другими функциями: настройки просмотра, уменьшение размера файла, установка и удаление пароля для файла, конвертация, добавление и удаление водяных знаков, обрезка, печать, общий доступ и другие.



## Систематизация страниц

Коснитесь  вверху, чтобы вставлять, переупорядочивать, извлекать и разделять страницы документа.




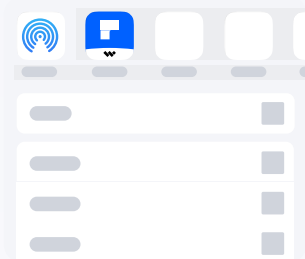
Нужно быстро объединить файлы? Коснитесь "Добавить", выберите файл и другой файл, с которым вы хотите его объединить.


Нужно быстро разделить файлы? Выберите страницу для разделения и коснитесь "Извлечь", чтобы извлечь выбранную страницу как новый файл или изображения.



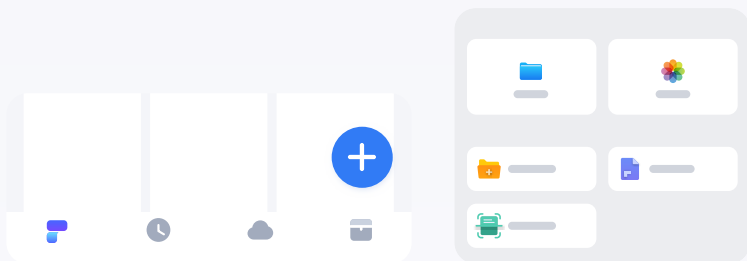
## Создание документов и управление ими

Вы можете импортировать документы PDF разными способами. После получения PDF-файла по электронной почте или через приложение коснитесь  и откройте файл в PDFelement.

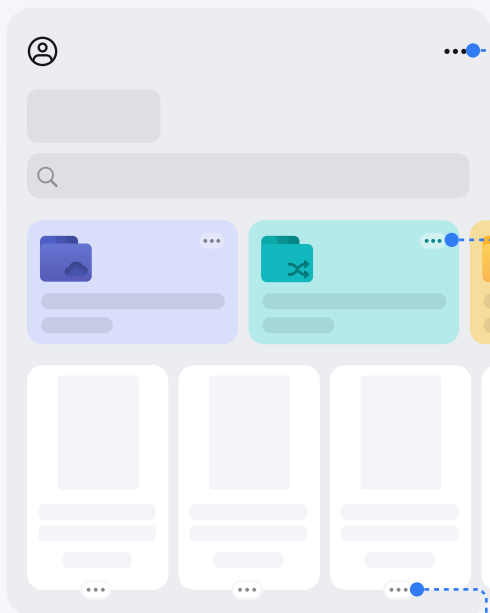


На главной странице коснитесь . Вы можете конвертировать фотографии в PDF-файлы, создать PDF из скана или импортировать PDF-файл из файлового приложения системы.

Управляйте документами на главной странице. Кроме того, можно создать пустой PDF-файл и начать документ с нуля!



## Управляйте документами на главной странице.



Здесь вы можете выбрать способ отображения и порядок файлов, а также выполнять различные действия сразу с несколькими файлами.

Папка в верхней части экрана позволяет быстро сортировать файлы.

Меню файлов с различными функциями.

# Откройте для себя все возможности



## Соединения

Подключитесь к сетевому диску или удаленному устройству для передачи файлов.



## Преобразовать

Конвертируйте PDF-файлы в другие форматы.



## OCR PDF

Превращайте PDF-файлы со сканами в документы PDF с возможностью редактирования и поиска.



## Распознать только текст

Извлекайте текстовый контент в отсканированный PDF-файл.



## Уменьшить размер файла

Уменьшайте размер PDF-файлов без потери качества.



## Объединить

Объединяйте несколько PDF-файлов или изображений в один документ PDF.



## Сжать

Сжимайте PDF-файлы в формат Zip для удобной пересылки.

Вас ждут больше функций в будущем, следите за новостями!