

Jeudi 21 janvier



**GrCOTE7** 10 h 34

Bien 😊



**Momo** 11 h 03

salut

11 h 03

lio alors tu as essayé d'appliquer sur ninja ou tu attends de terminer les tutos?



**GrCOTE7** 14 h 05

oui, j'attends d'avoir un minimum + avancé

14 h 05

mais je crois que demeure un soucis avec mon installation:

14 h 06

En effet, je ne peux ouvrir que 2 charts...

14 h 06

Les autres sont vides

14 h 06

Les courbes n'apparaissent pas



**Momo** 14 h 06

ah bon ?

14 h 06

tu en es daily? (modifié)



**GrCOTE7** 14 h 07

oui



**Momo** 14 h 07

essaie en 15 minutes pour voir

14 h 07

si les courbes apparaissent



**GrCOTE7** 14 h 07

ok

14 h 10

Pareil: vide

14 h 10

en fait je n'ai que 2 valeurs qui s'affichent: CL et 6E (modifié)

14 h 11



**Momo** 14 h 11

tu essayé d'ouvrir GC

14 h 11

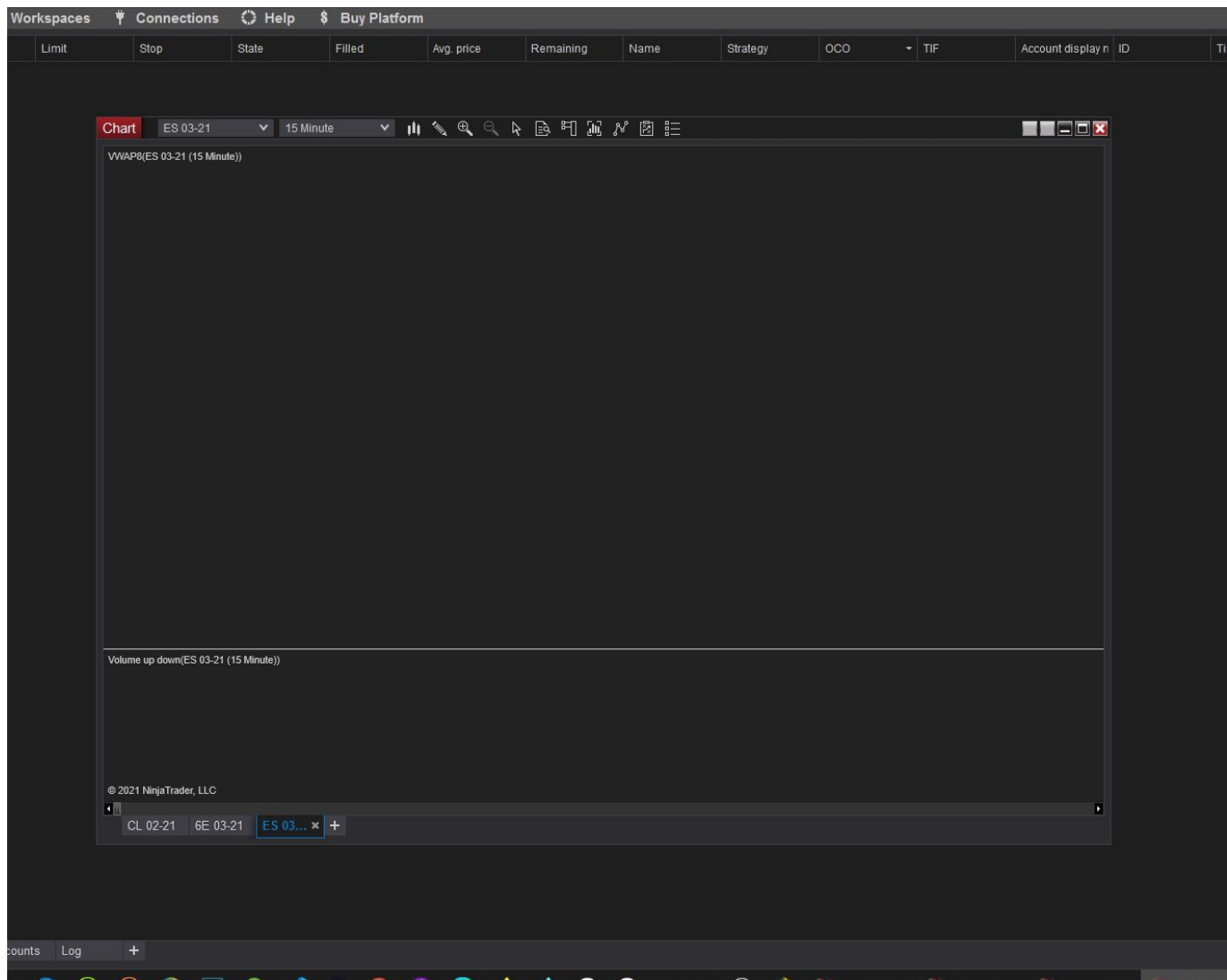
?



GrCOTE7 14 h 11



14 h 11



14 h 11

Mais toutes les autres valeurs sont comme cette dernière...



**Momo** 14 h 12

c'est bizarre

14 h 12

essaie de redémarrer



**GrCOTE7** 14 h 12

g fait



**Momo** 14 h 12

parce que c'est pas normal



**GrCOTE7** 14 h 13

Non, ça marche maintenant 😊



**Momo** 14 h 15

ok

14 h 15

c'était dû à quoi?



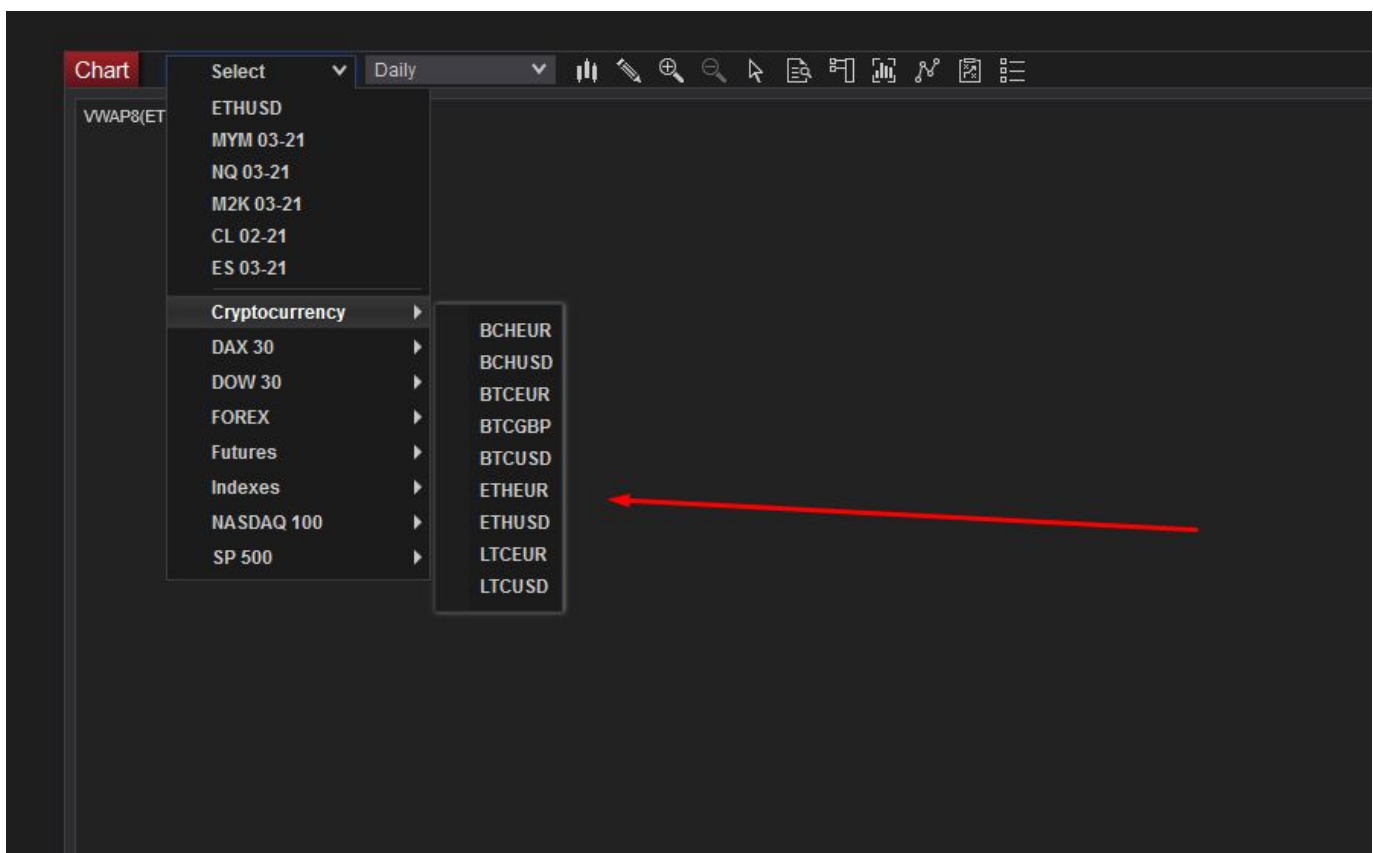
**GrCOTE7** 14 h 15

Je sias pas

14 h 15

par contre, je ne peux de toutes façons avoir que les Futures, pas les cryptos

14 h 16



14 h 16

Que 4 avec certaines paires



Momo 14 h 17

je pense qu'il y a possibilité d'ajouter



GrCOTE7 14 h 17

Mais peut-être est-ce dû à la connexion que j'utilise (My continuum)

14 h 17

JHe vais avancer encore ds kles vidéos, et peut-être y aiura t'il la soluce 😊



Momo 14 h 19

va sur tolls

14 h 19

tools

14 h 19

NINJATRADER

NewToolsWorkspacesConnectionsHelp\$Open Live A

Connection	Display na	Buying po	Cash value	Excess inti	Excess init	Intraday m	Initial m	Net liquida	Gross real	Realized F	Unrealized	Total PnL
My NinjaTr	Sim101	0,00 \$	81.222,50	0,00 \$	0,00 \$	0,00 \$	0,00 \$	81.222,50	-300,00 \$	-300,00 \$	0,00 \$	-300,00 \$

Instrument Lists

Lists

Cryptocurrency  
DAX 30  
DOW 30  
FOREX  
Futures  
Indexes  
NASDAQ 100  
SP 500

addcopyremove

Instruments

BCHEUR  
BCHUSD  
BTCEUR  
BTCGBP  
BTCUSD  
ETHEUR  
ETHUSD  
LTCEUR  
LTCUSD

addeditremove

OK

Cancel

Apply

Orders

Executions

Strategies

Positions

Accounts

Log

+

14 h 19

puis instrument list



**GrCOTE7** 14 h 19

yes 😊



**Momo** 14 h 19

tu cliques sur cryptocurrencies



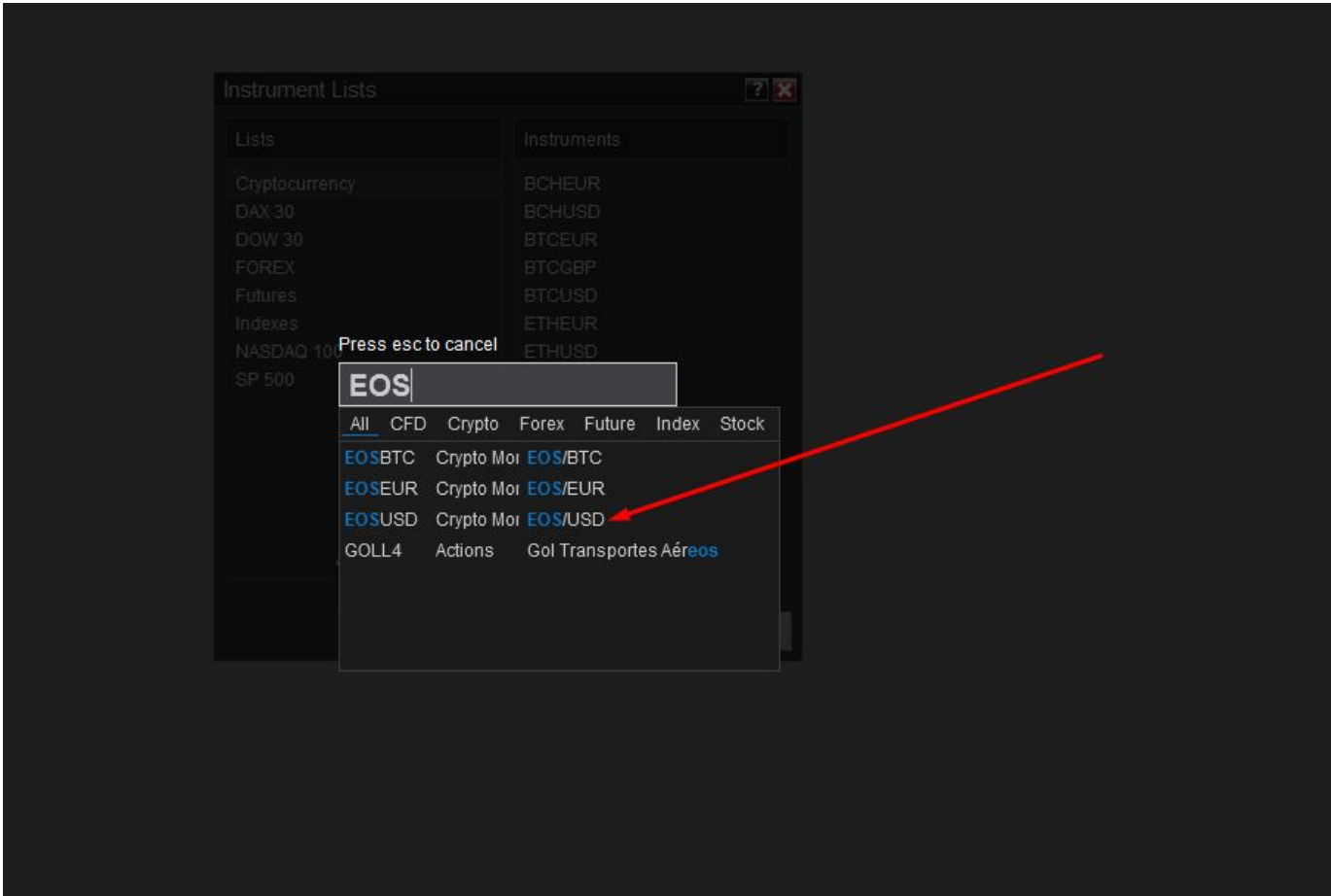
**GrCOTE7** 14 h 19

on peut Add ! 😊

14 h 20

Sartek ! 😊

14 h 20



Momo 14 h 20

puis sur la fenêtre de à droite tu cliques sur add

14 h 20

voilà

14 h 20

tu as trouvé



GrCOTE7 14 h 21

et on peut alors retrouver nos tokens qu'on a dans K 😊 ! (modifié)



Momo 14 h 21

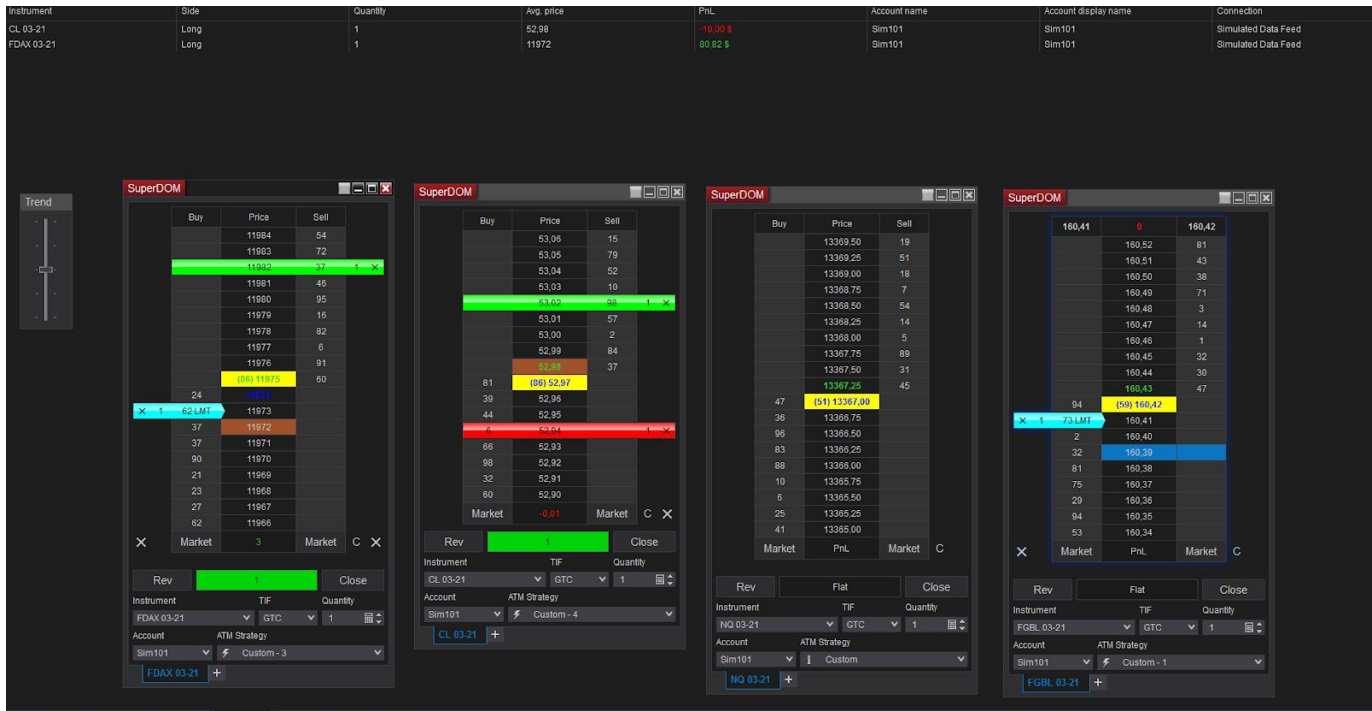
oui



GrCOTE7 16 h 50

Hyper intéressant, NT8 😊

16 h 50



16 h 51

C'est cette vidéo

16 h 51



[https://www.youtube.com/watch?v=h0arZt3uW2k&ab\\_channel=MostafaBelkhayate-FR](https://www.youtube.com/watch?v=h0arZt3uW2k&ab_channel=MostafaBelkhayate-FR)

 **YouTube** | Mostafa Belkhayate - FR

## Initiation au Trading Rapide de 1 a 2 Ticks | Leçon N°5 |

16 h 52

En fait, ça rejoint complètement la stratégie qu'on applique avec K, mais avec des outils d'analyses bcp

+ fins 😊 !



**Momo** 16 h 52

waw tu as fait une bonne prise en main de l'outil (modifié)



**GrCOTE7** 16 h 54

Bah, g appliqué la vidéo

16 h 55

Mais en fait, donc, le principal, c'est que c'est la même stratégie que ce qu'on appelle Achat Programmé avec K (Tu sais, dans le GDoc) et le principe global est le même (modifié)



**Momo** 16 h 55

oui

16 h 56

effectivement

16 h 56

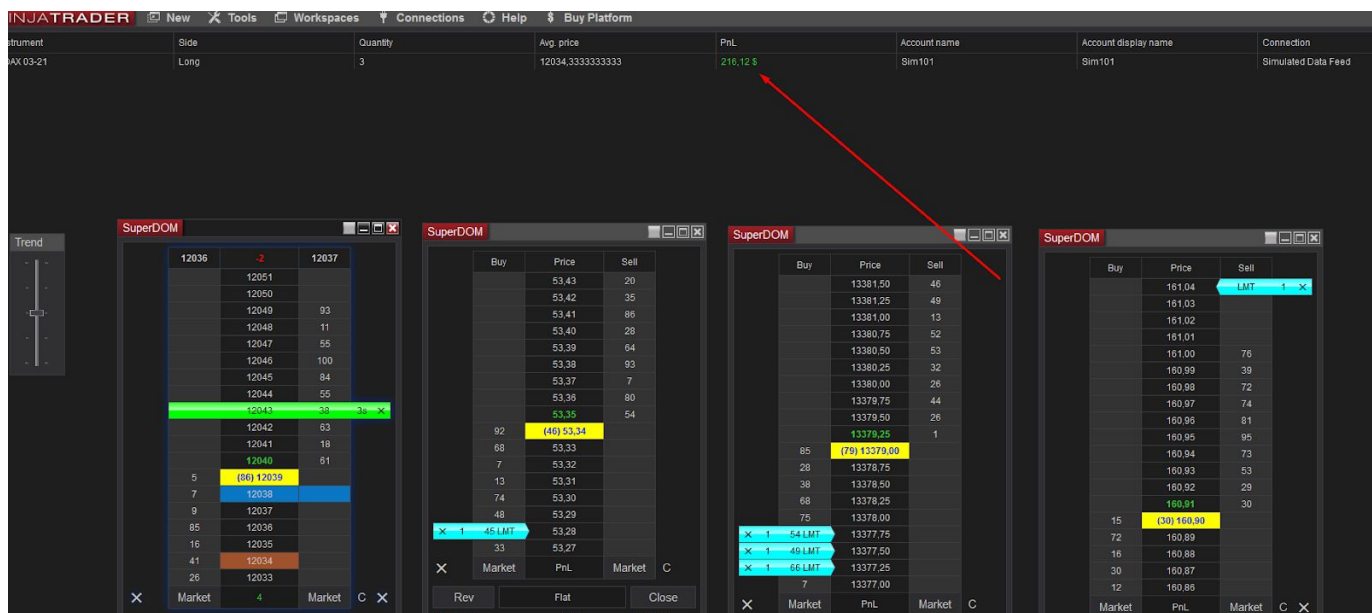
tu as un niveau plus avancé que moi



**GrCOTE7** 17 h 04

C'est comme un jeu ! lol

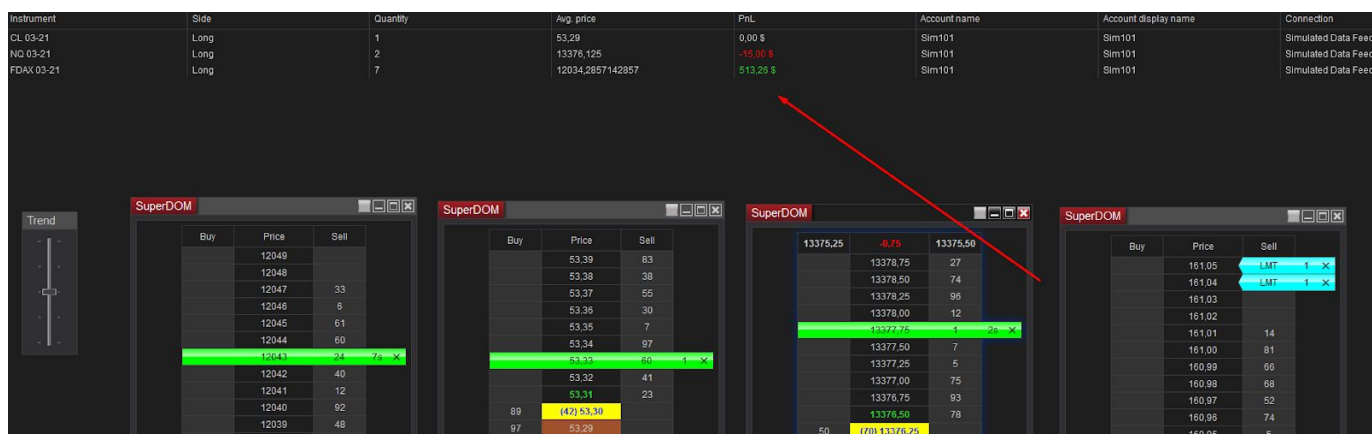
17 h 04



17 h 07

ça peut être très sympa 😊

17 h 07



**Momo** 17 h 08

waw tu bats déjà des records

17 h 08

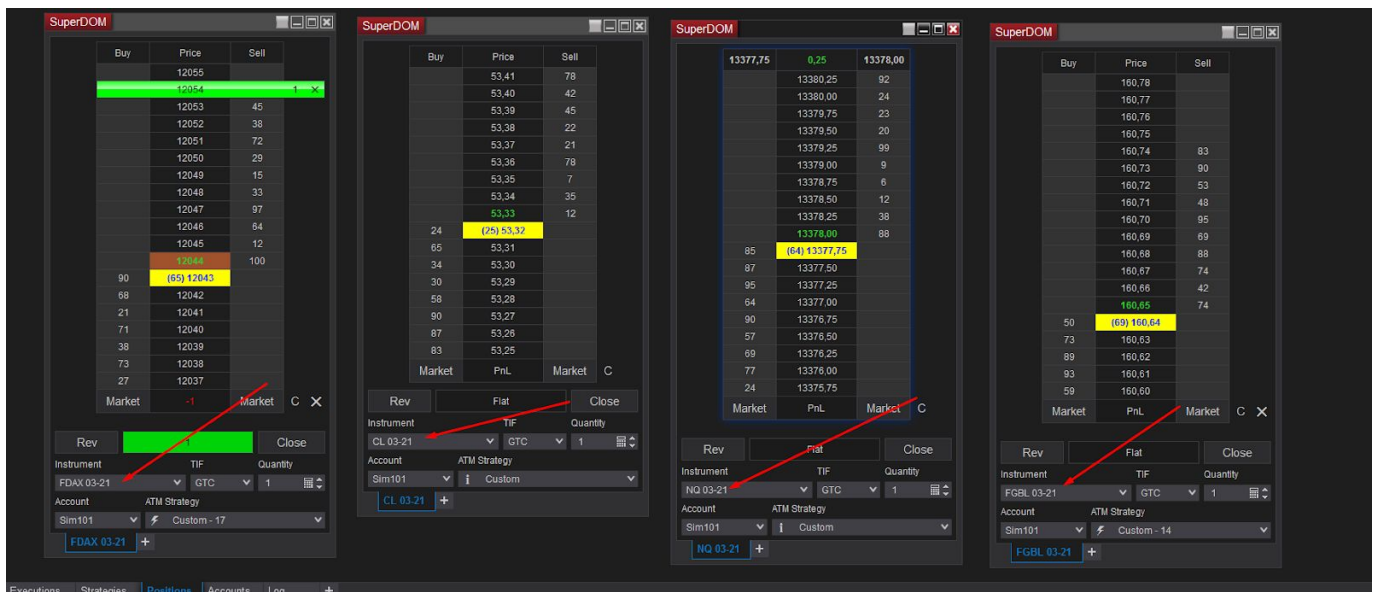
c'est quel marché ?



**GrCOTE7** 17 h 09

Petrol - Nasdq - Dax - FGBL

17 h 09



**Momo** 17 h 09

méfie toi du nasdq

17 h 10

il est trompeur



**GrCOTE7** 17 h 10

oui

17 h 10

et le dax pure



**Momo** 17 h 10

il peut jouer de mauvais coup comme il peut faire gagner



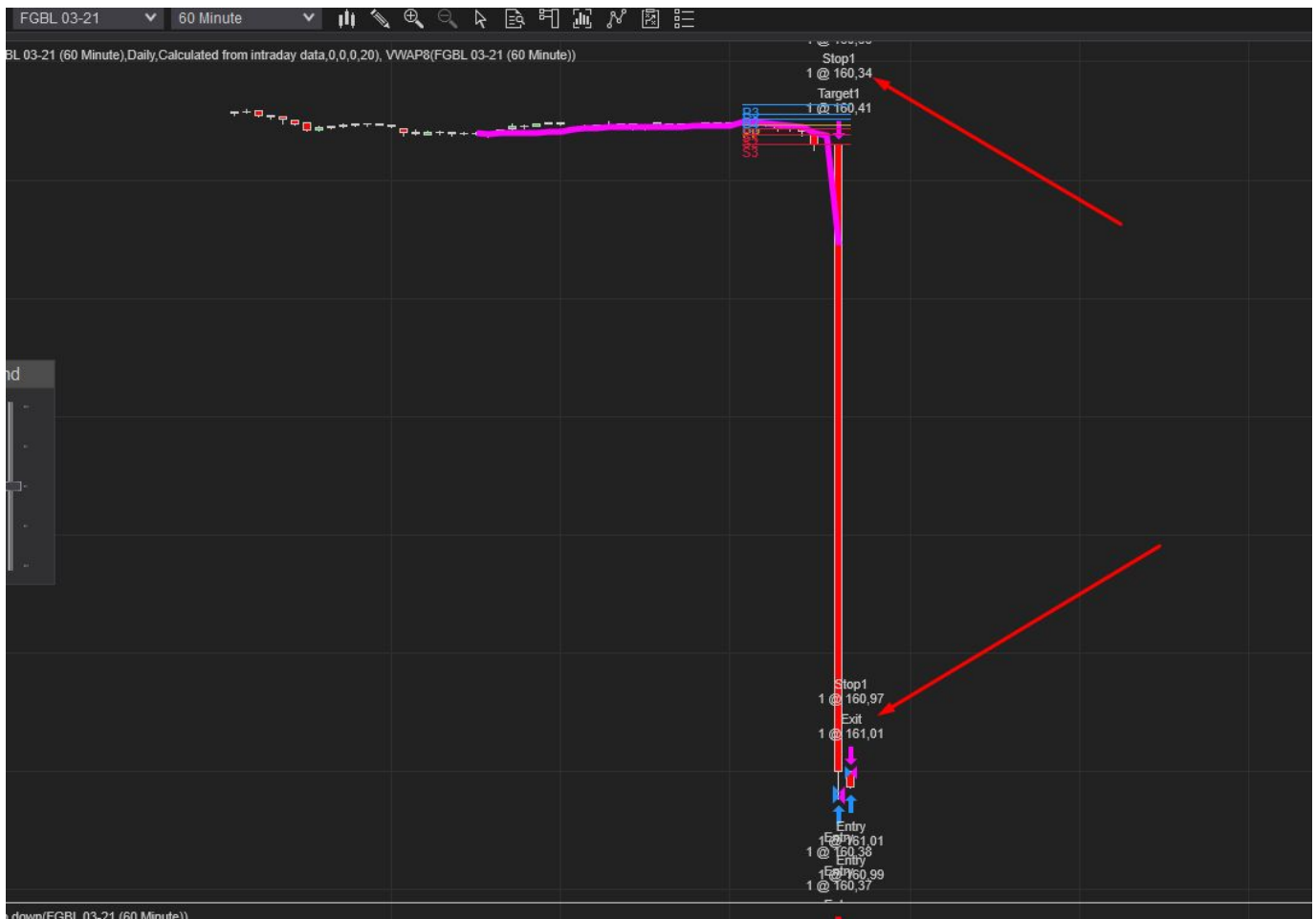
**GrCOTE7** 17 h 11

Oui

17 h 11

Et l'outil, NT8, pareil que K: On retrouve les ordres directement sur la courbe 😊 !

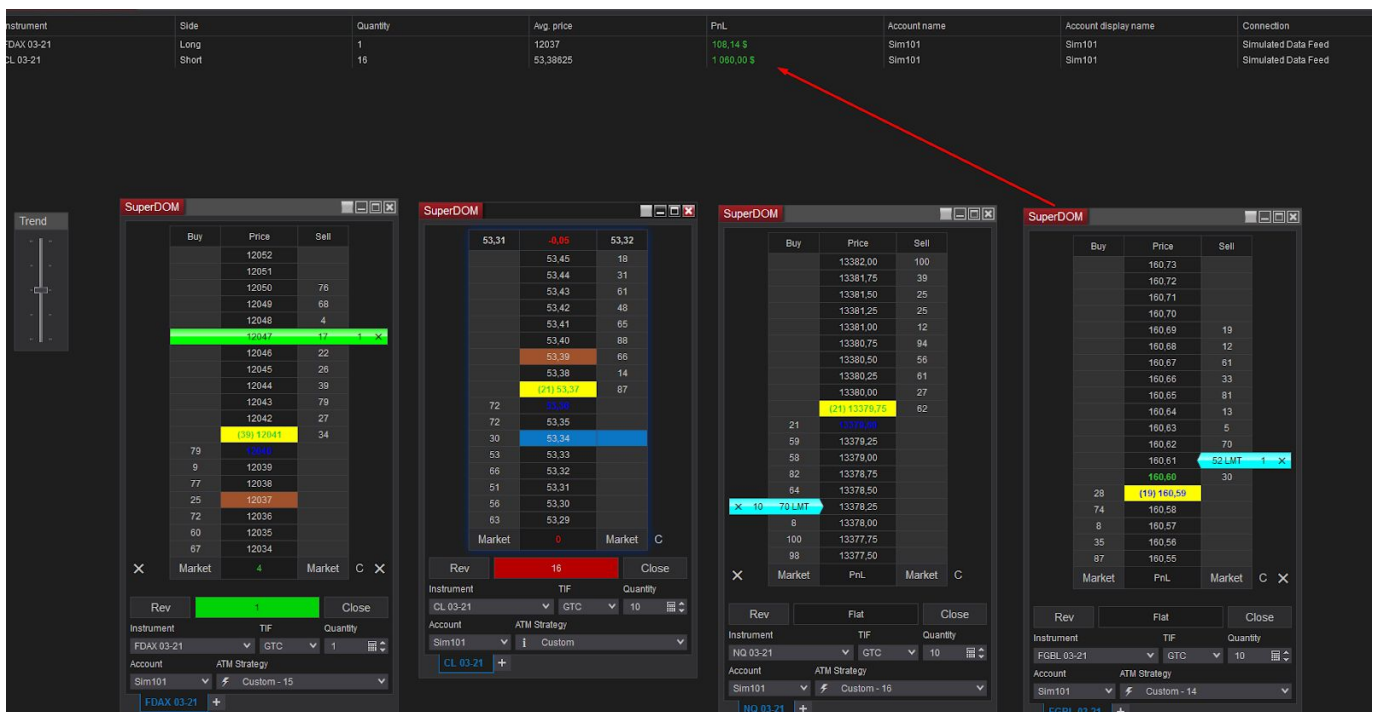
17 h 11



17 h 14

Dommage que c'est mode démo, car ça, c'est la marge, en qqes minutes ! 😊 lol

17 h 14



17 h 14

lol

17 h 14



**Momo** 17 h 15

lol

17 h 15

oui c'est dommage

17 h 15

mais bientôt tu vas gagner ces montants en réel



**GrCOTE7** 17 h 55



**Momo** 17 h 56

pour moi le meilleur marché est celui de l'or

17 h 56

as terminé de regarder la première playlist de Belkhayate

17 h 57

?



**GrCOTE7** 18 h 14

non



**Momo** 18 h 14

ok

18 h 14

en tout cas tu as frappé fort

**Vendredi 22 janvier**



**Momo** 1 h 59

LIO

1 h 59

t'es là?



**GrCOTE7** 13 h 07



**GrCOTE7** 13 h 07

Salut 😊

13 h 07

Oui 😊



**GrCOTE7** 16 h 27



**Momo** 16 h 28

HI



**GrCOTE7** 16 h 28



16 h 28

g commencé les trades phases 3 😊

16 h 28

(Par contre, j'utilise pour le moment toujours que K...)

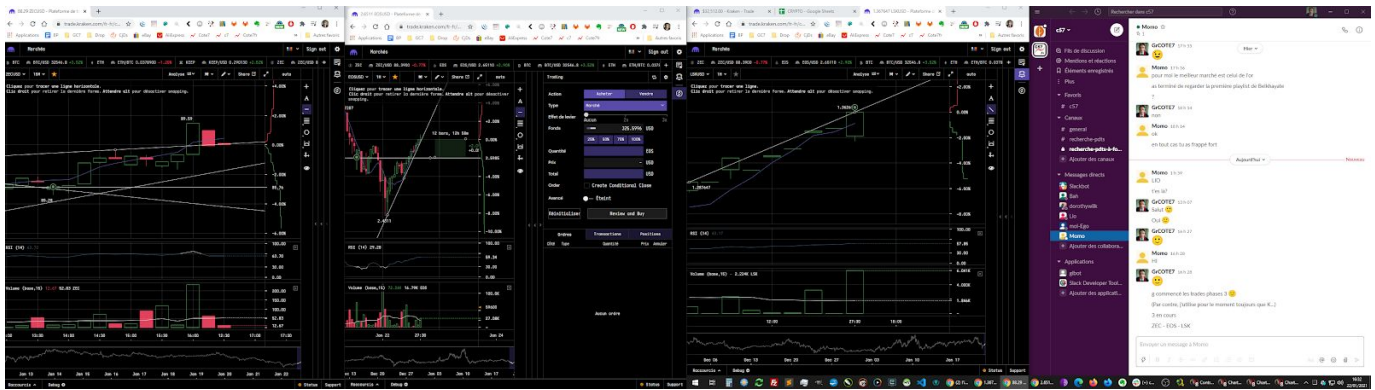
16 h 30

3 en cours

16 h 30

ZEC - EOS - LSK

16 h 32



16 h 34

Rappel: Les points verts indique l'achat

16 h 35

EOS Sortie maintenant

16 h 36

Le bilan EOS n'est pas géant mais kasi garanti 100 %

16 h 36

#### Trades

Trade	Executed	Order Type	Pair	Price	Volume	Cost
TLT05A	01-22-21 15:35:00 +0000	sell/market	EOS/USD	\$2.6430	39.93600000	\$105.5508
TX36QA	01-22-21 15:22:39 +0000	buy/market	LSK/USD	\$1.367647	50.00000000	\$68.382350
TX06VT	01-22-21 12:59:33 +0000	buy/market	ZEC/USD	\$85.77	0.39515240	\$33.89
TD40XH	01-21-21 16:54:52 +0000	buy/limit	FIL/USD	\$21.500	7.00000000	\$150.500
T542LB	01-21-21 12:13:46 +0000	buy/limit	XRP/USD	\$0.27300	500.00000000	\$136.50000
TRU7LN	01-21-21 12:05:15 +0000	buy/limit	EOS/USD	\$2.6000	40.00000000	\$104.0000
TAPBRA	01-21-21 00:42:15 +0000	buy/limit	TRX/USD	\$0.028000	3,600.00000000	\$100.800000
T2H6GE	01-18-21 21:11:31 +0000	sell/touched market	KEEP/USD	\$0.37503	198.70337334	\$74.51972
TAUUYV	01-18-21 02:11:00 +0000	sell/touched market	OXT/USD	\$0.33400	498.70337126	\$166.56692

16 h 37

Juste, comme je teste, investi que très peu

16 h 37

Mais intérêts majeurs:

16 h 37

Rapide

16 h 37

Sûr à 95% (modifié)

16 h 38

Je continue d'observer cette nouvelle phase, et si tout va bene, tu pourras dire au revoir à SFR 😊 !

16 h 39

Sortie de ZEC



**Momo** 16 h 39

tu as investi 2 euros pour gagner 100 euros



**GrCOTE7** 16 h 40

Meme résultat

16 h 40

Trades

Trade	Executed	Order Type	Pair	Price	Volume	Cost
TSUE3F	01-22-21 15:39:09 +0000	sell/market	ZEC/USD	\$87.93	0.39515239	\$34.74
TLT05A	01-22-21 15:35:00 +0000	sell/market	EOS/USD	\$2.6430	39.93600000	\$105.5508
TX36QA	01-22-21 15:22:39 +0000	buy/market	LSK/USD	\$1.367647	50.00000000	\$68.382350
TX0GVT	01-22-21 12:59:33 +0000	buy/market	ZEC/USD	\$85.77	0.39515240	\$33.89
TD40XH	01-21-21 16:54:52 +0000	buy/limit	FIL/USD	\$21.500	7.00000000	\$150.500
T542LB	01-21-21 12:13:46 +0000	buy/limit	XRP/USD	\$0.27300	500.00000000	\$136.50000



**Momo** 16 h 40

oui j'aimerais bien quitté SFR



**GrCOTE7** 16 h 40

Non lol

16 h 40

c'est bcp moins rose que cela

16 h 40

Mais je rappelle, ce ne sont que les tous premiers et achats pas du tout optimisés



**Momo** 16 h 41

j'ai pas compris le dernier tableau



**GrCOTE7** 16 h 41

c le registre des transactions

16 h 41



Ce qui est intéressant, c'est que les trades sont très courts

16 h 42

les colonnes majeures sont:

16 h 42

date

16 h 42

valeur

16 h 42

cost

16 h 42

et bien sur l'order type

16 h 44

regarde pour ZEC

16 h 44



16 h 44

acheté vers midi, revendu à 16h



**Momo** 16 h 45

waw tu as fait un grand profit

16 h 45

? (modifié)



GrCOTE7 16 h 45

mais non !

16 h 45

pas du tout

16 h 46

mais regardons mieux les dates:

16 h 46

#### Trades

Trade ↕	Executed ▼	Order Type ↕	Pair ↕	Price ↕	Volume ↕	Cost ↕
T5UE3F	01-22-21 15:39:09 +0000	sell/market	ZEC/USD	\$87.93	0.39515239	\$34.74
TLT05A	01-22-21 15:35:00 +0000	sell/market	EOS/USD	\$2.6430	39.93600000	\$105.5508
TX36QA	01-22-21 15:22:39 +0000	buy/market	LSK/USD	\$1.367647	50.00000000	\$68.382350
TX0GVT	01-22-21 12:59:33 +0000	buy/market	ZEC/USD	\$85.77	0.39515240	\$33.89
TD40XH	01-21-21 16:54:52 +0000	buy/limit	FIL/USD	\$21.500	7.00000000	\$150.500
T542LB	01-21-21 12:13:46 +0000	buy/limit	XRP/USD	\$0.27300	500.00000000	\$136.50000

16 h 46

Achat c + vers 13H, et revente à 15:30

16 h 46

Bref, 2H30

16 h 46

Mais rappel, achat pas optimisé

16 h 46

et juste pour tester



Momo 16 h 46

ah ok

16 h 46

je vois



GrCOTE7 16 h 47

les gains est infirme, mais l'opération kasi garantie



Momo 16 h 47

oui c'est important



**GrCOTE7** 16 h 47

Ce soir, je refais trades dont les achats seront optimisés

16 h 48

Donc, là, ce sera + intéressant



**Momo** 16 h 50

pour 2 € tu espères gagner combien avec ta nouvelle stratégie? (modifié)



**GrCOTE7** 16 h 50

20 cents

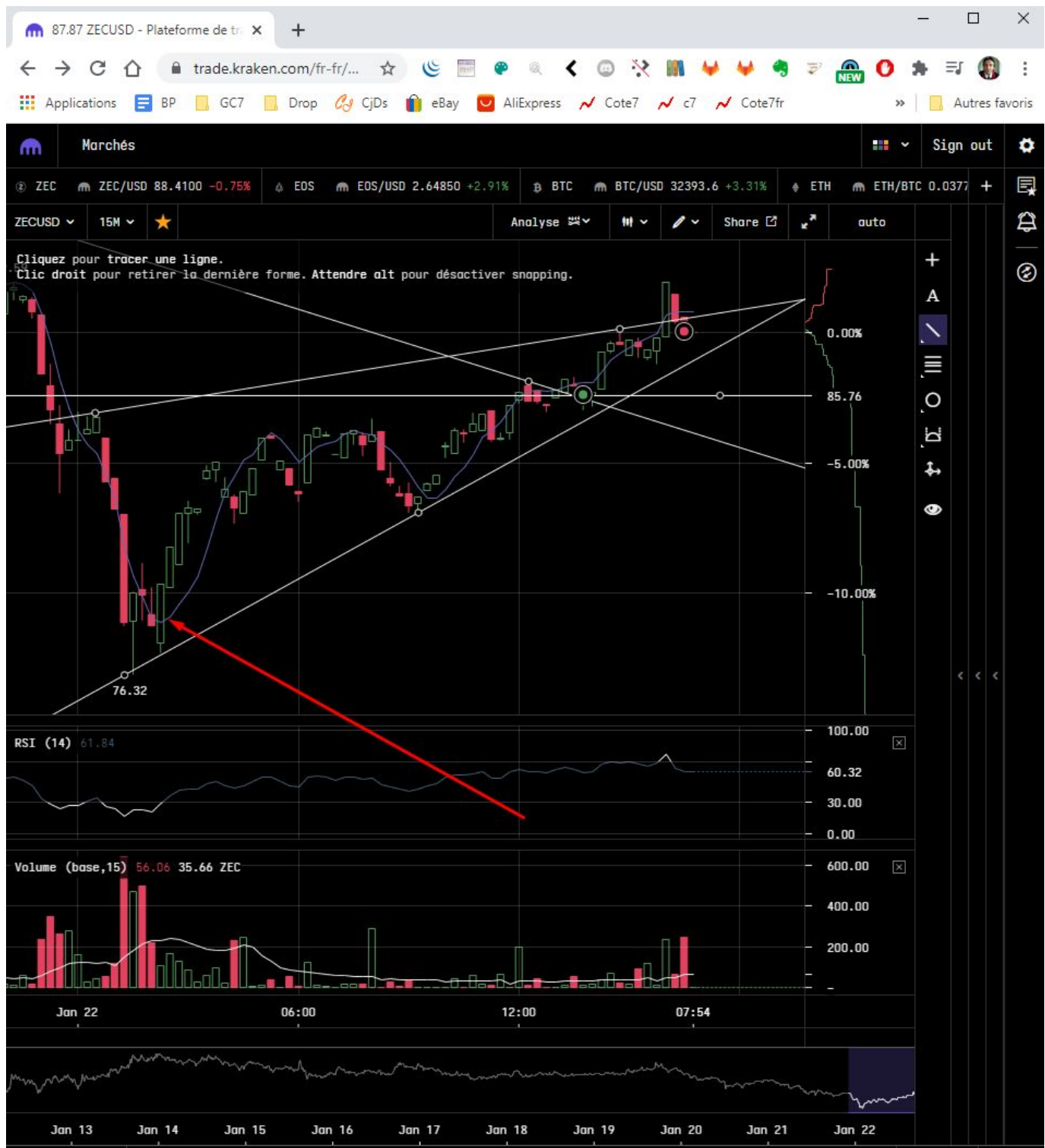
16 h 50

en env. 2H

16 h 52

Par exemple pour ZEC, l'achat aurait dû être là

16 h 52



16 h 55

Sur ZEC, le trade idéal aurait été celui-ci en phase 3 (les flèche en l'air montrent achat, en bas, la vente)

16 h 55



16 h 55

Et là, le gain aurait été d'env 10 % en quelques heures

16 h 56

G \$1700 maintenant, donc, à partir de maintenant, je dois marger env. \$150 / jour

16 h 56

Sachant que là, on entre dans le WE... c'est en fait dimanche minuit que ça commencera 😊

16 h 57

car samedi 00:00 à dimanche 00:00, faut pas acheter en général...

16 h 57

Enfin, je regarderai, car avec Phase 3, peut-être ce n'est plus vrai, ça



**Momo** 16 h 59

oui beaucoup de marchés sont fermés à partir de vendredi soir jusqu'au dimanche soir



**GrCOTE7** 17 h

oui

17 h

mais en crypto, c peut etre moins quantifiable...



**Momo** 17 h

oui possible



**GrCOTE7** 17 h 07

Ceci dit, faut absolument que j'analyse avec NT8... Car K fonctionne avec des cookies, et ça joue des tours (Style, les lignes disparaissent, si on a plusieurs fenêtres, etc...)



**GrCOTE7** 18 h 07

re



**Momo** 23 h 12

RE

23 h 12

lio désolé je viens de voir tes messages



**GrCOTE7** 23 h 12

pas grave 😊



**Momo** 23 h 13

alors que penses tu de NT8

23 h 13

?



**GrCOTE7** 23 h 14

Bien, mais g une mauvaise news // NT8...: UN télévendeur m'a téléphoner



**Momo** 23 h 14

télévendeur de quoi?



**GrCOTE7** 23 h 14

Et dans NT8, on ne peut trader que le BTC 😞



**Momo** 23 h 15

aie aie



**GrCOTE7** 23 h 15

Télévendeur de NT8 (Un marocain)



**Momo** 23 h 15

essaie de voir proreal time?



**GrCOTE7** 23 h 15

Par contre, TradeView est vraiment bien, et bcp de ressources en FR 😊



**Momo** 23 h 15

oui tradingview est bon



**GrCOTE7** 23 h 16

Pour une phase transitoire, je continue mes ordres réels sur KK, et compare mes analyses avec TV



**Momo** 23 h 16

mais je l'ai jamais utilisé

23 h 16

oui c'est une bonne idée



**GrCOTE7** 23 h 16

Mais très rapidement, TV me plaît bcp bcp...

23 h 16



Je fais déjà des graph avec indicateurs bcp + pertinents qu'avec KK (modifié)



**Momo** 23 h 17

je l'ai jamais utilisé mais il y'a des gens qui en disent beaucoup de bien



**GrCOTE7** 23 h 18

oui

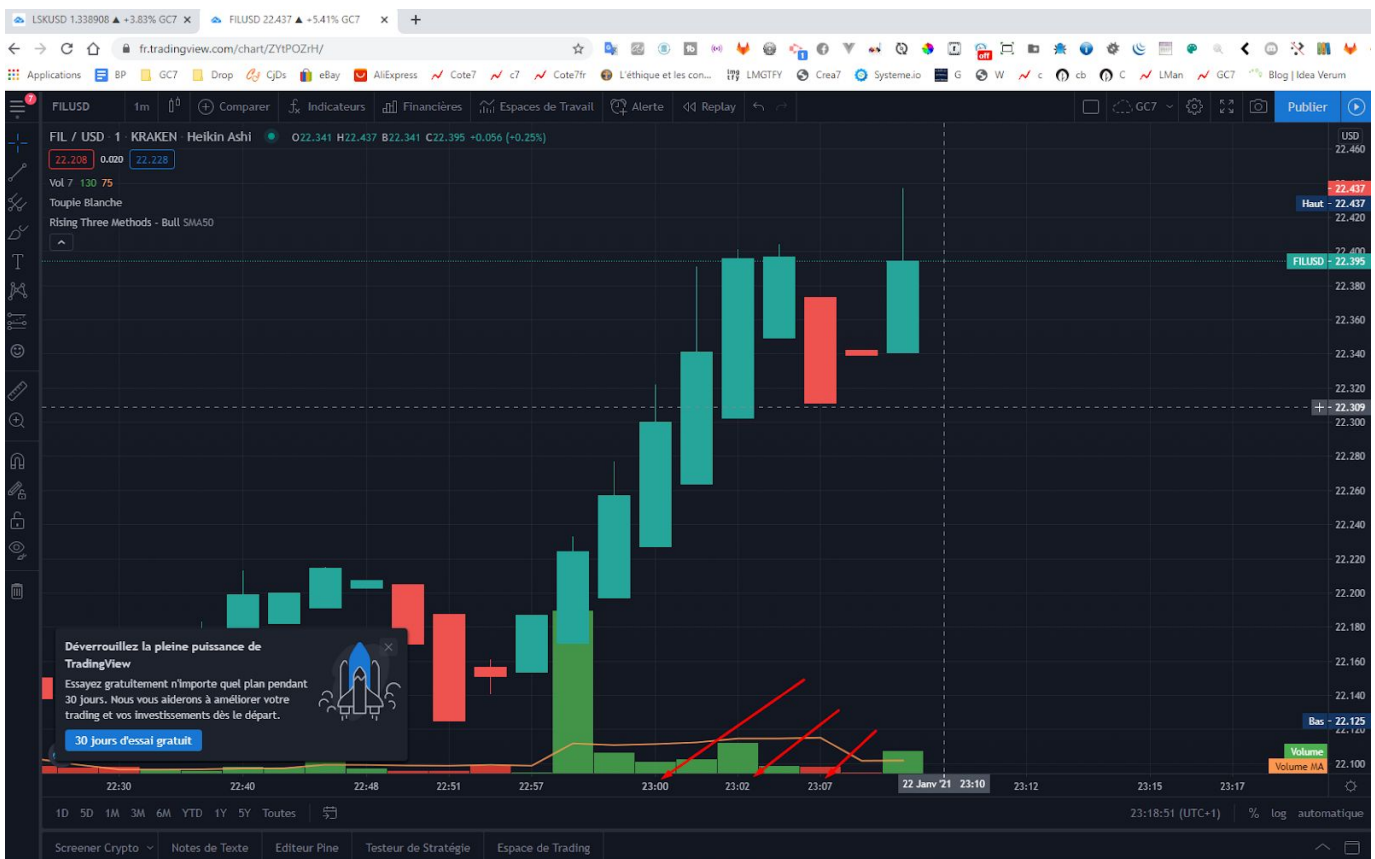
23 h 19

en + possibilité d'être très précis pour le time

23 h 19



23 h 19



**Momo** 23 h 21

waw c'est hyper intéressant

23 h 21

on voit même le volume up down



**GrCOTE7** 23 h 21

oui

23 h 21



**Momo** 23 h 22

tu vois le grand volume vert qui est plus grand les autres volumes veut dire que ça allait monter



**GrCOTE7** 23 h 22

Et là, par exemple, il y a eût un squeeze et les 3 flèches montrent une possibilité d'achat

23 h 23

Mais vu la courbe vue avec + de recul, pas fait d'achat... Et cet outil montre qu'en effet, pour l'heure, la hausse n'a été que de 0.64 %... 😊 et une baisse commence déjà 😊

23 h 23

oui

23 h 23

c'est ce que je dis là



**Momo** 23 h 24

oui en effet