












		Zamki wpuszczane				
Cennik partnera B2B						22.08.2025
Zamki wpuszczane PPOŻ z wymienną blachą czołową						
Zdjęcie	Nazwa	Opis	Cena netto	Rabat	Cena netto po rabacie	
	DIN 18251 AP	Zamek wpuszczany z funkcją Antypanic Rozstaw 72mm Dormas 50/55/60/65/70/80 mm Czoło zamka na zamówienie 235x24/22/20 proste lub zaokrąglone Normy: EN12209, EN1634-1 Wytrzymałość ogniowa: - drzwi stalowe 260 min - drzwi drewniane 111 min	176,00 zł	20,00%	140,80 zł	
	DIN 18251 A	Zamek wpuszczany bez dolnej zasłowy Rozstaw 72mm Dormas 55/60/65 mm Czoło zamka na zamówienie 235x24/22/20 proste lub zaokrąglone Normy: EN12209, EN1634-1 Wytrzymałość ogniowa: - drzwi stalowe 260 min - drzwi drewniane 111 min	176,00 zł	20,00%	140,80 zł	
	DIN 18251 AT	Zamek wpuszczany z funkcją Antypanic i funkcją antywłamaniową Rozstaw 72mm Dormas 55/60/65 mm Czoło zamka na zamówienie 235x24/22/20 proste lub zaokrąglone Normy: EN12209, EN1634-1 Wytrzymałość ogniowa: - drzwi stalowe 260 min - drzwi drewniane 111 min	176,00 zł	20,00%	140,80 zł	
	DIN 18251 D	Zamek wpuszczany bez górnego języka zpadawkowego Rozstaw 72mm Dormas 55/60/65 mm Czoło zamka na zamówienie 235x24/22/20 proste lub zaokrąglone Normy: EN12209, EN1634-1 Wytrzymałość ogniowa: - drzwi stalowe 260 min - drzwi drewniane 111 min	176,00 zł	20,00%	140,80 zł	
	IC-60/72	Zamek wpuszczany mechaniczny z wkładką euro Wbudowany czujnik zamknięcia Funkcja antypanic Blacha czołowa zaokrąglona lub kwadratowa Rozstaw: 72-60 mm Wykończenie: stal nierdzewna Zastosowanie do zamków z serii iHTL oraz HLxx	176,00 zł	20,00%	140,80 zł	

Zamki wpuszczane PPOŻ bez regulowanej blachy czołowej					
Zdjęcie	Nazwa	Opis	Cena netto	Rabat	Cena netto po rabacie
	72/65/20 TR	Zamek wpuszczany P.pożarowy przeznaczony do drzwi wewnętrznych oraz zewnętrznych Czoło zamka: stal nierdzewna 20mm x 3mm Dormas: 65mm Rozstaw: 72mm Przy zamówieniu należy wybrać stronność	59,00 zł	20,00%	47,20 zł
	72/65/24 TR	Zamek wpuszczany do drzwi wewnętrznych oraz zewnętrznych przeciwpożarowy Czoło zamka: stal nierdzewna 24mm x 3mm Dormas: 65mm Rozstaw: 72mm Przy zamówieniu należy wybrać stronność	59,00 zł	20,00%	47,20 zł
	72/55/20 TS	Zamek wpuszczany do drzwi wewnętrznych oraz zewnętrznych przeciwpożarowy Czoło zamka: stal nierdzewna 20x3mm kwadratowe Dormas: 72/55 Stronność: Uniwersalna	69,00 zł	20,00%	55,20 zł
	72/55/20 TR	Zamek wpuszczany do drzwi wewnętrznych oraz zewnętrznych przeciwpożarowy Czoło zamka: stal nierdzewna 235 x 20mm okrągłe Dormas: 72/55mm Stronność: Uniwersalna	69,00 zł	20,00%	55,20 zł

Zdjęcie	Nazwa	Opis	Cena netto	Rabat	Cena netto po rabacie
	ISEO OCYNK 72/65/24	Zamek wpuszczany przeciwpożarowy przeznaczony do drzwi wewnętrznych oraz zewnętrznych Czoło zamka: Ocynk biały 24x3mm Dormas: 72/65 orzech klamki: 9mm Stronność: Uniwersalna	95,00 zł	20,00%	76,00 zł
	ITSL-TS	Zamek wpuszczany mechaniczny jedno-wpustowy Blacha czołowa kwadratowa Dormas 60 mm Zastosowanie do wszystkich zamków nakładkowych	88,00 zł	20,00%	70,40 zł
	ITSL-TR	Zamek wpuszczany mechaniczny jedno-wpustowy Blacha czołowa zaokrąglona Dormas 60 mm Zastosowanie do wszystkich zamków nakładkowych	88,00 zł	20,00%	70,40 zł
	ZW-PROFIL	Zamek wpuszczany do drzwi profilowych, uniwersalny na wkładkę bębnekową z możliwością zmiany stronności Wykończenie: stal Przeznaczenie: stolarka aluminiowa, PCV Wymiary czoła zamka: 245 x 22 x 41 mm Rozstaw: 72 -92mm Dormas: 25-45mm Wysokość puszek: 174 mm	185,00 zł	20,00%	148,00 zł
	TKZ40	Zamek samozatraskowy do drzwi wejściowych do mieszkań i domów Rygiel wysuwa się automatycznie podczas dociskania drzwi Do drzwi lewych i prawych (zapadka przestawna) Do tradycyjnych wkładek (wkładka nie musi mieć jałowego biegu) Rygiel stalowy z wysuwem 22mm Szyld czołowy szerokość 22mm Przeciwprądowy: 55mm Rozstaw zamka: 72mm Funkcja antypaniczna (od wewnątrz otwierany klamką) Wykonanie szyldu czołowego: okrągła, stal nierdzewna Wykonanie zapadki: niklowany mosiądz, orzech klamki wykonany z odlewu	363,00 zł	20,00%	290,40 zł

Elektroniczne zamki wpuszczane do klamek hotelowych					
Zdjęcie	Nazwa	Opis	Cena netto	Rabat	Cena netto po rabacie
	Eurosolonoid-TR	Zamek wpuszczany mechaniczny z wkładką euro Blacha czołowa zaokrąglona Wbudowany czujnik zamknięcia wkładki – funkcja nie przeszkadzać Zamykanie dolnej zasuwki przez podniesienie klamki Rozstaw: 72-60 mm Wykończenie: stal nierdzewna Zastosowanie do zamków z serii iClassic SP, iCube	253,00 zł	20,00%	202,40 zł
	Eurosolonoid-TS	Zamek wpuszczany elektro-mechaniczny z wkładką euro Blacha czołowa kwadratowa Rozstaw 72-60 mm Wbudowany czujnik zamknięcia wkładki – funkcja nie przeszkadzać Zamykanie dolnej zasuwki przez podniesienie klamki Wykończenie: stal nierdzewna Zastosowanie do zamków z serii iClassic SP, iCube	253,00 zł	20,00%	202,40 zł
	ANSI-TS	Zamek wpuszczany elektro-mechaniczny z wkładką cylindryczną Blacha czołowa kwadratowa Wbudowany czujnik zamknięcia wkładki – funkcja nie przeszkadzać Zamykanie dolnej zasuwki przez podniesienie klamki Wykończenie: stal nierdzewna Rozstaw 72-60 mm Zastosowanie do zamków z serii iClassic, iClassic SP, iCube	256,00 zł	20,00%	204,80 zł
	ANSI-TR	Zamek wpuszczany elektro-mechaniczny z wkładką cylindryczną Blacha czołowa zaokrąglona Wbudowany czujnik zamknięcia wkładki – funkcja nie przeszkadzać Zamykanie dolnej zasuwki przez podniesienie klamki Wykończenie: stal nierdzewna Rozstaw 72-60 mm Zastosowanie do zamków z serii iClassic, iClassic SP, iCube	256,00 zł	20,00%	204,80 zł
<p>Wszystkie ceny podane w cenniku są cenami netto i nie zawierają stawki VAT 23%</p> <p>Wszystkie ceny są cenami EXW dla siedziby WANO–nie zawierają kosztów dostaw</p> <p>Ceny urządzeń nie zawierają baterii</p> <p>Okres oczekiwania na urządzenia może być różny w zależności od ilości zakupionego towaru oraz stopnia jego spersonalizowania</p> <p>Zamówiony towar pozostaje własnością WANO dopóki nie zostanie w pełni opłacony przez zamawiającego</p> <p>Wszystkie towary objęte są 24 miesięczną gwarancją zaczynającą się po pełnym opłaceniu towaru</p>					