




ВЕРТИКАЛЬНОЕ  
ОЗЕЛЕНЕНИЕ  
И ЗЕЛЕННЫЕ СТЕНЫ  
из стабилизированных  
растений




## О ЗЕЛЕННЫХ СТЕНАХ

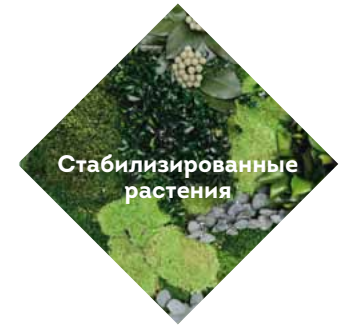
Наша задача – сделать Ваш проект уникальным, вызвать восторг Ваших клиентов и избавить Вас от проблем, связанных с использованием живых растений!



Сухоцветы



Искусственные  
растения



Стабилизированные  
растения

Стабилизация – это плод многолетних разработок ученых и популярное в мире ноу-хау. Это натуральные растения, у которых в результате специальной обработки, природный сок замещается особым раствором на основе глицерина.

Технологии позволяют подвергнуть подобной обработке практически все, используемые флористами растения, при этом, стабилизированные растения отличаются уникальной прочностью и эластичностью. На вид совершенно не отличаются от натуральных.

Стабилизированные растения – не искусственные и не сухоцветы!





## ВИДЫ ВЕРТИКАЛЬНЫХ СТЕН: простые



### КОЧКОВОЙ МОХ

Стабилизированный мох кочками отлично подходит для создания небольшого объема в рельефе вертикального озеленения. Очень прост в креплении на поверхность. Со временем не теряет цветности. Идеально подходит для создания объемных геометрических фигур (шар, куб и т. п.), геометрически сложных стен, колонн и потолков.




### ПЛОСКИЙ МОХ

Стабилизированный мох пластами, нередко служит для создания основы вертикального озеленения и добавления в композиции. Очень прост в в креплении на поверхность. Со временем не теряет цветности. Мох пластами – очень мягок и пластичен. Идеально подходит для создания объемных геометрических фигур (шар, куб и т. п.), геометрически сложных стен, колонн и потолков.



### ХЕДЕРА

Стабилизированная хедера подходит для создания «живого ковра» на Ваших поверхностях, обладает запахом приближенным к яблоне. Является фактически основным видом листвы для декорирования композиций из стабилизированных растений. Может служить элементом «сложной» стены.



### ПИТОСПОРУМ

Стабилизированный питоспорум применим для создания «живого ковра» на Ваших поверхностях. Наряду с хедерой, является основным видом листвы для декорирования композиций из стабилизированных растений. Может служить элементом «сложной» зеленой стены.






## ВИДЫ ВЕРТИКАЛЬНЫХ СТЕН: СЛОЖНЫЕ

Сложная стена состоит из различных видов стабилизированных растений. В нее входят травы, листва и мох. Сочетая элементы, представленные на нашем

сайте в виде бесплатных 3-D моделей, Вы легко можете создавать уникальные зеленые стены, руководствуясь только своей фантазией!







## ГДЕ МОЖНО ПРИМЕНЯТЬ ЗЕЛЕННЫЕ СТЕНЫ



Торговые центры, магазины



Медицинские и учебные заведения



Рестораны, кафе, бары



Офисы



Вокзалы, аэропорты



Отели



Автосалоны



Частные дома и квартиры



Салоны красоты, SPA





# 8 ПРИЧИН ВЫБРАТЬ ЗЕЛЕННЫЕ СТЕНЫ ИЗ СТАБИЛИЗИРОВАННЫХ РАСТЕНИЙ



Не требуют постоянного ухода – подрезки корней, стрижки, удобрения.



Не подвержены болезням, не увядают, не осыпаются.



Не нуждаются в поливе и освещении.



Это – экологически чистый продукт.



Обладают исключительными внешними данными натуральных растений.



Гарантированный срок жизни 5-7 лет.



Широкий спектр применения: могут находиться в любом месте, даже в помещении без света.



Устойчивы к оседанию пыли и табачному дыму.

НАМ МОЖНО ПОЗВОНИТЬ  
**8-800-550-00-76**

ИЛИ НАПИСАТЬ  
[greenwall@qoobroom.ru](mailto:greenwall@qoobroom.ru)

