

闻题鸟个人信息维护 需求分析

Version 1.0

一盆小铜钱 小组

张世钱 2011013227 张舒彤 2011013243

黄怀毅 2011013264 陈鹏飞 2011013277

肖超玮 2011013279

修改历史

日期	版本号	说明	主要作者
2013.11.23	1.0	初次完成故事过程模拟	黄怀毅 肖超玮 陈鹏飞

目录

- 修改历史.....1
- 个人信息维护简介.....2
 - 用户故事：2
 - 流程分析：2
- 个人信息维护流程详解.....3
 - 1. 查看资料：3
 - 1.1 步骤 1：3
 - 2. 更改密码：3
 - 2.1 步骤 1：3
 - 2.2 步骤 2：4
 - 2.3 异常点：4
 - 2.4 步骤 3：5
 - 2.5 异常点：5
 - 2.6 步骤 4：6
 - 2.7 异常点：6
 - 3. 更改年级：7
 - 3.1 步骤 1：7
 - 3.2 步骤 2：7
 - 4. 更改昵称：8
 - 4.1 步骤 1：8
 - 4.2 步骤 2：8

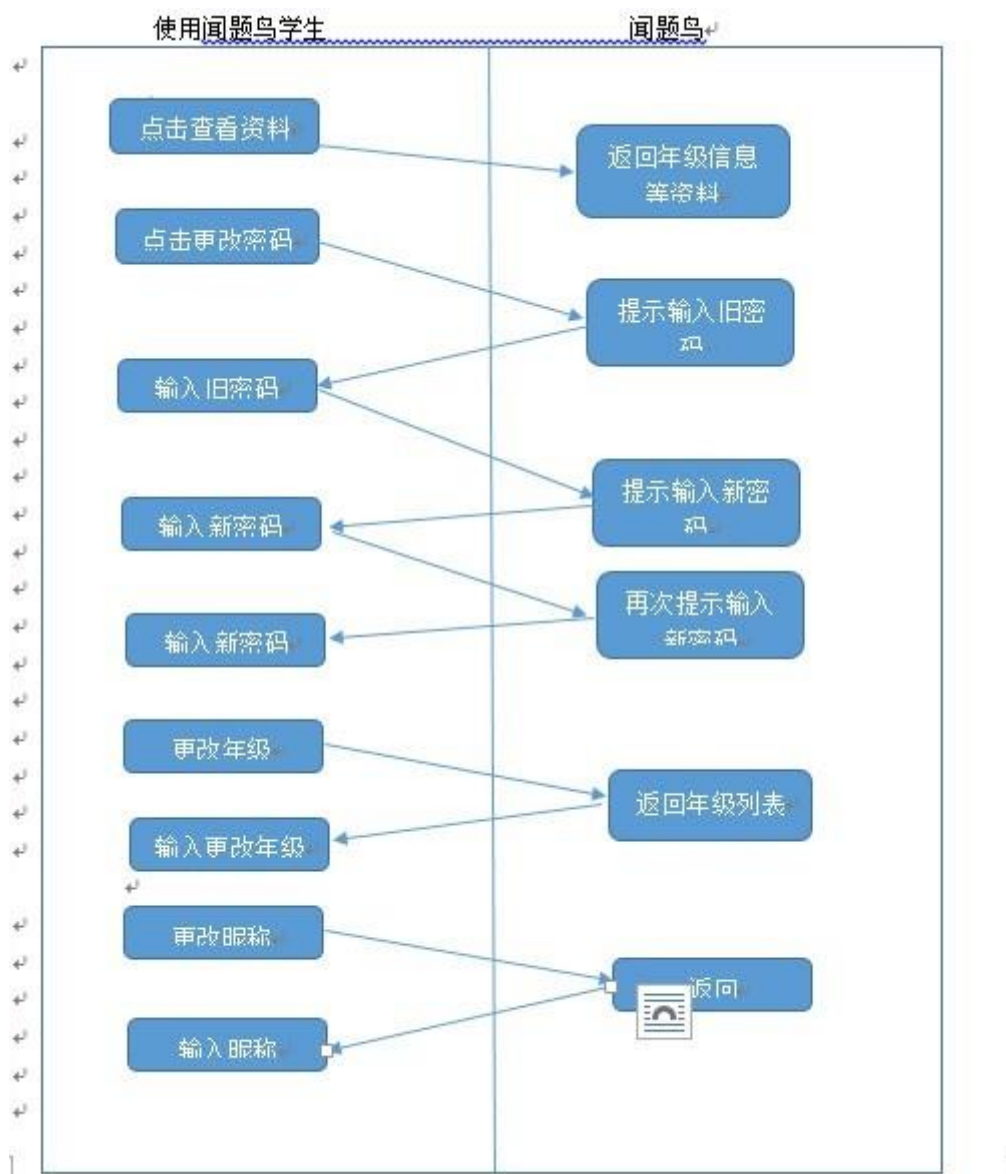
个人信息维护简介

用户故事：

作为一个学生，我想要了解维护我在闻题鸟系统上的各种各样的信息。

流程分析：

该故事主要是维护用户的个人信息，包括资料查看，更改密码，更改年级，更改昵称等子功能。



闻题鸟个人信息维护流程图

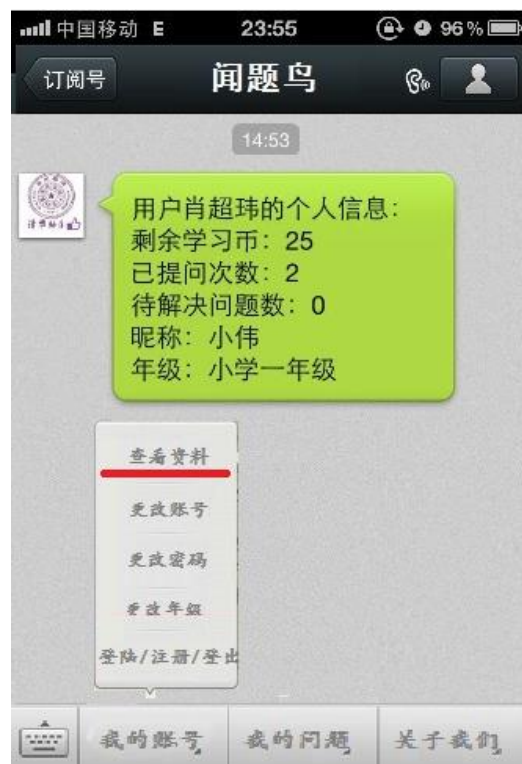
个人信息维护流程详解

1. 查看资料:

查看资料主要是用户查看个人的信息,包括剩余学习币,已提问次数,待解决问题数,账户,年级信息。

1.1 步骤 1:

用户点击“我的账号”点击“查看资料”。



2. 更改密码:

2.1 步骤 1:

用户点击“我的账号”点击“更改密码”。



2.2 步骤 2:

输入原先密码。



2.3 异常点:

输入错误，提示重新输入。



2.4 步骤 3:

输入新密码（指定格式要求）。



2.5 异常点:

格式不正确，提示重新输入。



2.6 步骤 4:

再次输入新密码。



2.7 异常点:

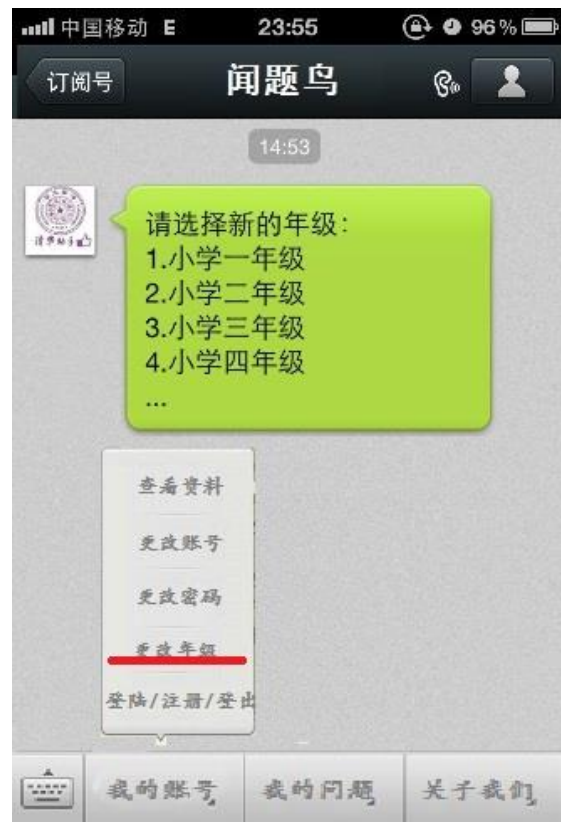
两次输入不一致，跳回步骤 3。



3. 更改年级:

3.1 步骤 1:

用户点击“我的账号”点击“更改年级”。



3.2 步骤 2:

用户根据提示输入年级。



4. 更改昵称:

4.1 步骤 1:

用户点击“我的账号”点击“更改昵称”。



4.2 步骤 2:

用户输入新的昵称。

