



INSTITUTO POLITÉCNICO NACIONAL

---

---

INSTITUTO POLITÉCNICO NACIONAL  
ESCUELA SUPERIOR DE ECONOMÍA

**SISTEMA FINANCIERO Y MONETARIO**

**EMISORA:**

**KIMBERLY CLARK**

presenta:

Donís Gómez Grecia Soledad

Profesora:

Rita Ávila Romero

Fecha

13/05/2024

## ÍNDICE

Logo .....	3
Sector, subsector, ramo y subramo: .....	4
Misión.....	4
Visión: .....	4
Historia.....	5
Canales de distribución:.....	6
Patentes, licencias y marcas.....	6
Principales clientes .....	7
Legislación aplicable.....	7
Recursos humanos .....	8
Desempeño ambiental .....	8
Créditos relevantes .....	9
Serie de acciones.....	9
Mercados en los que cotiza .....	9
Organigrama .....	10
Tipo de tecnología .....	10
Presencia en el mercado .....	11
Competencia .....	11
Clasificación de productos.....	11
Planes y proyectos de expansión.....	12
Alianzas estratégicas.....	12
Aportación al PIB.....	12
Gráficas de Pib, TC, tasa de interés e inflación 2020 a la fecha(mensual) .....	13
ESR.....	14
Medidas para el medio ambiente .....	15
Teoría de escenarios (3 teorías) * .....	15
Razones financieras * .....	17
Rendimiento del activo* .....	19
Relación IPC emisora .....	20
Promedios móviles * .....	20
Identificación de tipos de gráficos * (análisis técnico).....	21

Índice de bursatilidad *	22
Múltiplos de mercado *	23
Matriz FODA *	26
Medidas de tendencia central *	26
Noticias	27
Información general de plataformas	31
Conclusiones	33
Referencias	34

En esta investigación se analizará la rentabilidad de Kimberly-Clark Corporation, que, de acuerdo con su portal de internet, es una empresa multinacional estadounidense líder en la fabricación y comercialización de productos de consumo en los sectores de cuidado personal y productos de limpieza.

La investigación se centrará en evaluar el nivel de rentabilidad de la empresa para determinar si es una opción viable para invertir en bolsa mediante un análisis detallado de los estados financieros y otros indicadores relevantes, esta investigación buscará proporcionar una visión clara sobre si invertir en acciones de Kimberly-Clark Corporation es una decisión acertada desde el punto de vista de la rentabilidad y el potencial de crecimiento en el mercado de valores. Además, se darán a conocer datos importantes de la empresa a través de su informe anual, datos que pueden ayudar a tener un mejor acercamiento y familiarización con la organización y así poder comprender su contexto, misión, visión, políticas, entre otras cosas importantes que se debe saber de una empresa antes de invertir en ella.

## Logo

El **logo** de la compañía (véase la imagen 1) es un gráfico de letras azules con fondo blanco, el cual es distintivo de la compañía y lleva el nombre de la misma corporación.

Imagen 1. Logo Kimberly Clark. Fuente: Kimberly Clark (s.f.) <https://encrypted-tbn0.gstatic.com/images?q=tbn:ANd9GcQmV6BpHtz1fObLZjRPrT7uceYEdCpGxF1eyyNBFQyPGMeDWrKKlZkXfqiY3zTBU07tog&usqp=CAU>



## Sector, subsector, ramo y subramo:

De acuerdo con la página del Grupo Bolsa Mexicana de Valores (BMV, s.f.) Kimberly-Clark pertenece al sector de productos de consumo frecuente, al subsector de productos domésticos y personales, al ramo de productos domésticos y al subramo de productos domésticos, además su actividad económica es principalmente de manufactura y mercadeo de productos para el consumidor y para el cuidado de la salud y para instituciones.

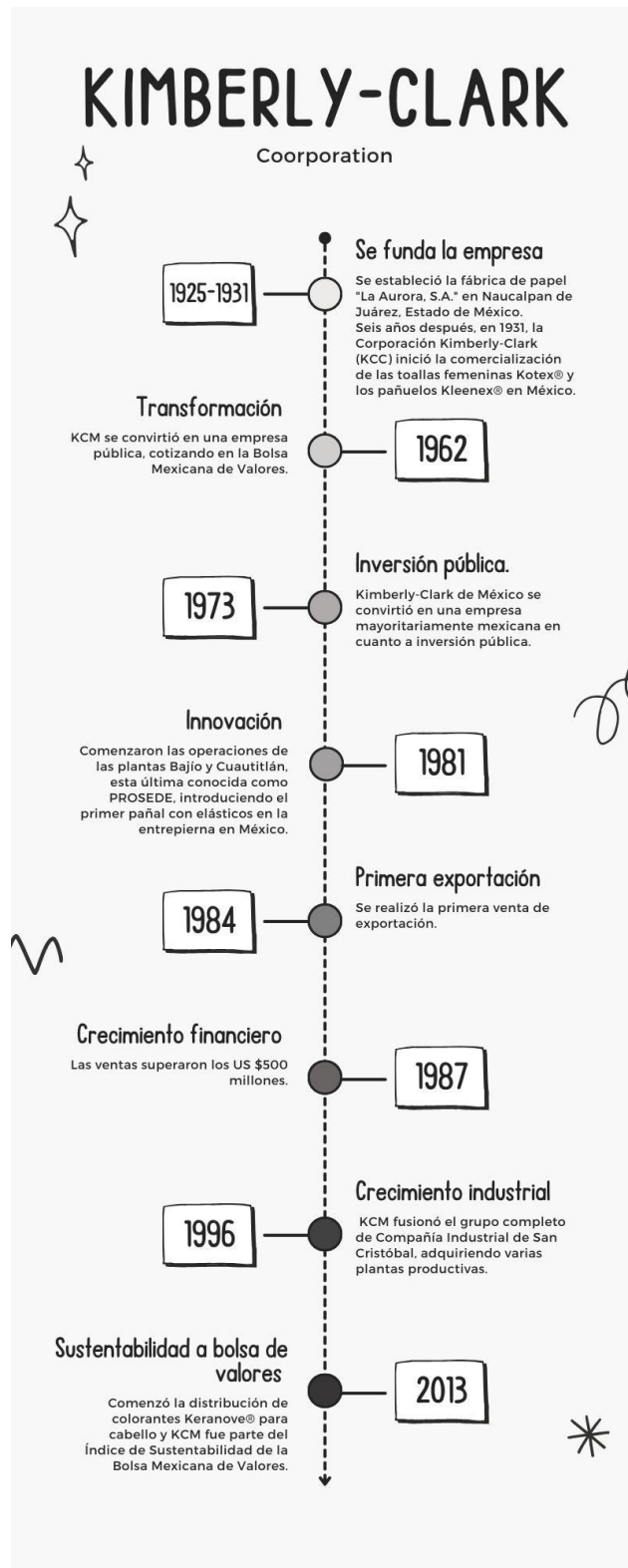
## Misión

De acuerdo con Kimberly Clark (s.f.), la empresa se enfoca en ofrecer productos de calidad superior que mejoren la salud, la higiene y el bienestar de las personas en todo el mundo. A través de una constante innovación y un compromiso con la excelencia, la empresa busca proporcionar soluciones que hagan la vida diaria más cómoda, segura y saludable para sus consumidores.

## Visión:

Su visión es convertirse en líderes globales en la industria de productos de cuidado personal y de consumo, reconocidos por su innovación, calidad y compromiso con la sostenibilidad. Aspiran a ser una fuerza impulsora en la mejora de la calidad de vida de las personas, al tiempo que se comprometen con prácticas empresariales éticas y responsables que protejan el medio ambiente y beneficien a las comunidades en las que operan (Kimberly Clark, s.f.).

## Historia



## Canales de distribución:

De acuerdo con el informe anual de Kimberly Clark (2014) la distribución de los productos de Kimberly-Clark de México se realiza a través de varios canales dependiendo del tipo de producto. Para los productos dirigidos al consumidor, la empresa utiliza una variedad de puntos de venta como supermercados, clubes de compra, tiendas departamentales y farmacias, con el objetivo de tener una amplia presencia nacional.

En el caso de productos institucionales, KCM trabaja con concesionarios exclusivos y grandes clientes como hoteles, utilizando distribuidores para llevar sus productos al mercado. Para el sector de cuidado de la salud, los principales canales son hospitales, clínicas y sanatorios, además, la empresa cuenta con un sistema de distribución sólido que abarca la mayor parte del territorio mexicano, combinando entregas directas desde las plantas y a través de centros de distribución estratégicamente ubicados.

También, opera seis centros de distribución de productos terminados en diferentes lugares clave y utiliza una combinación de transporte por carretera e intermodal para trasladar sus productos, buscando equilibrar eficientemente tiempos de entrega y costos. Para garantizar flexibilidad y mejorar el servicio al cliente, KCM tiene su propia flotilla de camiones operada por una subsidiaria y en 2014, aproximadamente el 46% de las necesidades de transporte de la empresa fueron cubiertas por esta flotilla, mientras que el 54% restante fue manejado por terceros seleccionados cuidadosamente.

## Patentes, licencias y marcas

Según los contratos vigentes entre KCM y Kimberly Clark Corporation (KCC), la primera tiene acceso a valiosos recursos tecnológicos y de propiedad industrial, incluyendo más de 1,800 patentes y más de 300 marcas registradas de KCC. Esto permite a KCM fabricar, vender y distribuir ciertos productos bajo estas marcas y patentes en el territorio mexicano, además de tener derechos adicionales para comercializar productos fabricados por KCC fuera de México. El contrato establece estándares de calidad y requisitos de cumplimiento que KCM debe seguir, y a cambio, paga regalías a KCC por el uso de estas propiedades intelectuales.

Entre las marcas más destacadas que KCM puede utilizar se encuentran Kleenex, Cottonelle, Kotex, Depend, KleenBebé, Vogue y Huggies, entre otras. Además, la compañía cuenta con marcas propias como Pétalo y Suavel, registradas ante el Instituto Mexicano de la Propiedad Industrial. KCM también ha celebrado contratos de licencia con otras compañías internacionales, como WDC y Disney, para fortalecer su presencia en el mercado de productos como toallitas, pañales y otros. Estos contratos, generalmente de un año de duración, permiten el uso de marcas y derechos de autor específicos, con regalías consideradas adecuadas y acordes al mercado.

## Principales clientes

KCM cuenta con una amplia base de clientes distribuidos en diversos canales de venta. La empresa sostiene que no está excesivamente dependiente de ningún cliente en particular para la comercialización de sus productos. Sin embargo, en el año finalizado el 31 de diciembre de 2014, las ventas al Grupo Wal-Mex representaron aproximadamente el 30% de las ventas totales de la compañía. No obstante, KCM no tiene ningún contrato formal con este cliente y mantiene una revisión constante de su relación con el mismo. Además, ningún otro cliente supone más del 10% de las ventas totales de KCM.

## Legislación aplicable

De acuerdo con su informe anual (2014), KCM es una sociedad anónima bursátil de capital variable que opera bajo la regulación principal de la Ley General de Sociedades Mercantiles debido a su inscripción en el Registro Nacional de Valores y su cotización en la Bolsa Mexicana de Valores. Esto la sujeta a las disposiciones de la Ley del Mercado de Valores y demás regulaciones asociadas. En cuanto a legislación laboral, la empresa cumple con proporcionar beneficios mínimos a sus empleados según lo establecido, incluyendo salarios mínimos, vacaciones, primas, indemnizaciones y aguinaldos.

En materia ambiental, KCM está sujeta a leyes federales, estatales y municipales relacionadas con el equilibrio ecológico y la protección ambiental. La compañía mantiene políticas y prácticas alineadas con la sostenibilidad y la conservación de recursos naturales. Además, ha obtenido certificaciones de "industria limpia" emitidas por PROFEPA para algunas de sus plantas, lo que implica un compromiso con el cumplimiento y la mejora continua en términos ambientales. Por otro lado, en cuanto a su situación tributaria, KCM es contribuyente del



Impuesto sobre la Renta (ISR) y del Impuesto al Valor Agregado (IVA) en México, cumpliendo con las tasas y disposiciones legales correspondientes. Aunque el cumplimiento de estas regulaciones no ha tenido un impacto significativo en sus operaciones, la empresa reconoce que los cambios en la legislación o las tarifas comerciales podrían afectar su desempeño y requerir inversiones adicionales en el futuro.

## Recursos humanos

Al 31 de diciembre de 2014, Kimberly-Clark de México (KCM) contaba con 7,898 empleados, de los cuales 5,254 eran trabajadores sindicalizados, distribuidos en diferentes plantas. La empresa mantiene una relación positiva con los sindicatos, sin haber registrado huelgas desde 1997. Los trabajadores sindicalizados están afiliados a distintos sindicatos dependiendo de la planta en la que trabajan aparte, la empresa considera que sus salarios son competitivos dentro de la industria mexicana y ofrece un paquete de beneficios que incluye participación en utilidades y un plan de pensiones para empleados de confianza, con requisitos específicos de elegibilidad y fondos destinados para cubrir estas obligaciones. Además, un grupo selecto de funcionarios y empleados tienen derecho a un bono anual basado en los resultados de la compañía y del desempeño individual, el cual en el pasado incluía la opción de recibir acciones de la empresa.

## Desempeño ambiental

Las políticas ambientales de KCM se basan en el "Programa Visión 2015" de KCC y los estándares ISO-14001. Según la "Política General en Materia Ambiental" de KCM, cada planta de la empresa implementa sistemas y procedimientos para garantizar el cumplimiento de requisitos legales, políticas corporativas de KCC y metas de sustentabilidad de KCM. Estas políticas buscan promover la conservación de recursos naturales, reduciendo su consumo y fomentando la reutilización en las operaciones. Además, se enfocan en reducir y reciclar los residuos sólidos, así como en mitigar las emisiones de gases de efecto invernadero. KCM establece metas para reducir el consumo de agua y energía, gestionar los residuos sólidos y mitigar las emisiones de gases de efecto invernadero, evaluando la efectividad del sistema de gestión ambiental anualmente. La empresa considera que cumple con los estándares ambientales incluso superando las disposiciones legales, con una inversión de aproximadamente \$29 millones de pesos en 2014 para cumplir con estas políticas.

## Créditos relevantes

Según la información proporcionada en el informe anual 2014 de la compañía, los créditos más relevantes de la Compañía al 31 de diciembre de 2014 fueron los siguientes:

1. Certificados bursátiles en pesos: La deuda total por este concepto asciende a \$5,450,000,000 pesos en ambos años (2014 y 2013). Estos certificados tienen tasas de interés fijas de 9.98%, 9.65%, 7.17% y 6.98% anual.
2. Certificados bursátiles en pesos con tasas de interés variable: La deuda total por este concepto es de \$5,500,000,000 pesos en 2014, mientras que en 2013 era de \$7,050,000,000 pesos. Estos certificados tienen tasas de interés basadas en la TIIE a plazo de 28 días, con tasas que varían desde 3.19% hasta 3.59% anual en 2014, y desde 3.69% hasta 4.74% anual en 2013.
3. Pagarés denominados como bonos globales: La deuda por este concepto asciende a \$3,687,500,000 pesos en 2014. No hay registro de esta deuda en 2013. Estos bonos tienen una tasa de interés fija neta de 3.8% anual.

## Serie de acciones

En referencia a las acciones en circulación de la Compañía, se distinguen en dos series: la Serie A, reservada para inversionistas considerados nacionales, y la Serie B, de suscripción libre. Ambas series comparten la misma Clase de acciones. Estas acciones están debidamente inscritas en el Registro Nacional de Valores (RNV) y se negocian en la Bolsa Mexicana de Valores, S.A.B. de C.V. (BMV). La empresa cuenta con un programa de Certificados de Participación Ordinaria (CPO), donde cada CPO representa una acción de la Serie A, y un programa de American Depositary Receipts (ADR), donde cada ADR representa cinco CPO, que cotizan en el mercado Over The Counter (OTC) en los Estados Unidos de América. Además, la Compañía tiene certificados bursátiles en circulación, cuyos detalles se exponen más adelante. La clave de cotización de estas acciones en la BMV es "KIMBER".

## Mercados en los que cotiza

De acuerdo con su informe anual 2022, KCM cotiza en la Bolsa Mexicana de Valores (BMV) y también tiene un programa de Certificados de Participación Ordinaria (CPO) que cotiza en la BMV, junto con un programa de American Depositary Receipts (ADR) que cotiza en el

mercado Over The Counter (OTC) en los Estados Unidos de América (EUA). La acción Serie A de KCM ha sido altamente bursátil desde su listado en el mercado de valores de México en 1961, y nunca ha sido suspendida por las autoridades. Además, las acciones de la Compañía con clave de pizarra KIMBER forman parte del Índice de Precios y Cotizaciones (IPC) de la BMV.

### Organigrama

En este punto no se encontró como tal una representación gráfica del organigrama de la empresa, sin embargo, se consiguieron los nombres y los puestos de los funcionarios principales de KKM.

NOMBRE	CARGA
PABLO GONZÁLEZ GUAJARDO	Director general
XAVIER CORTÉS LASCURAIN	Finanzas
OMMAR H. PARRA DE LA ROCHA	Venta
JORGE MORALES ROJAS	Transformación y Ejecución
CRISTINA PICHARDO LÓPEZ	Mercadotecnia Productos Infantiles, Incont.
REGINA CELORIO CALVO	Mercadotecnia Productos para el Ho
ARMANDO BONILLA RUIZ	Comercio Exterior
ERNESTO REYES DIAZ	Operaciones y Tecnología Cuidado
ROBERTO GARCÍA PALACIOS	Tejido de fabricación
CARLOS FRANCO SOLÍS	Innovación, Desarrollo Tecnológico, Cal
ALEJANDRO LASCURAIN CURBELO	Recursos Humanos
ALONSO MARTÍNEZ MARMOLEJO	Comunicación Corporativa
FERNANDO VERGARA ROSALES	Contraloría Corporativa
ALEJANDRO ARGUELLES DE LA TORRE	Abogado General
CARLOS CONS CURIEL	Servicios de Información
SALVADOR ESCOTO BARJAU	Tesorería y Relación con Inversionistas

### Tipo de tecnología

La empresa considera que para mantener una posición competitiva en los sectores comerciales en los que opera, especialmente en un contexto globalizado con cambios tecnológicos rápidos, es crucial adoptar y desarrollar tecnologías de manera oportuna y efectiva. Por esta razón, KCM mantiene una comunicación continua y efectiva con KCC para incorporar rápidamente sus avances tecnológicos, coordinando estrechamente las acciones de los equipos dedicados a entender las necesidades del consumidor, los mercados, la ciencia

y los procesos de producción. Esto ha permitido ofrecer al mercado una gama más amplia y mejorada de productos con características tecnológicas distintivas.

## Presencia en el mercado

Desde que comenzó a operar en ventas internacionales a través de su segmento de Exportación, la empresa ha fortalecido su presencia en los mercados extranjeros, centrándose en Estados Unidos y Latinoamérica. Esto ha sido especialmente notable en el mercado de papel tissue, a pesar de los desafíos que presenta un entorno altamente competitivo debido a la globalización de los mercados.

## Competencia

Lo siguiente es inferencia personal, pero podría ser que Kimberly Clark este operando en un monopolio.

## Clasificación de productos

Los productos de la Compañía se clasifican en dos segmentos principales: Productos al Consumidor y Productos Professional y Cuidado de la Salud.

Productos al Consumidor: Este segmento incluye una amplia gama de productos destinados directamente al consumidor final. Entre ellos se encuentran el papel higiénico, servilletas, pañuelos faciales, toallas de papel para cocina y baño, pañales, toallitas húmedas para bebé, toallitas húmedas para la limpieza del hogar, productos de protección femenina, productos de incontinencia para adultos, accesorios para alimentación y muebles infantiles. La mayoría de estos productos se fabrican en las plantas de la empresa y se distribuyen a través de canales dirigidos al consumidor. La Compañía ha desarrollado y mantenido marcas importantes en diversas categorías de productos, incluyendo papel higiénico, servilletas, pañuelos faciales, entre otros.

Productos Professional y Cuidado de la Salud: Este segmento abarca productos destinados a instituciones y al cuidado de la salud. Incluye toallas para manos, servilletas, papel higiénico, jabón para manos, así como una línea de productos hospitalarios y para el cuidado de la salud enfocados en la prevención de infecciones nosocomiales. Entre las marcas destacadas se encuentran Kleenex Cottonelle, Kleenex, Pétalo, Lys, Kimlark, Sanitas, Marli, WypAll,

Scott, Kimtech y Kimberly-Clark. Estos productos se distribuyen a través de canales dirigidos a instituciones como hospitales, sanatorios, consultorios médicos y clínicas.

## Planes y proyectos de expansión

De acuerdo con el informe anual de KKM (2022), en caso de que surjan oportunidades, existe la posibilidad de que la empresa considere expandir sus operaciones hacia nuevos mercados. Sin embargo, todos los riesgos que afectan la capacidad de operar de manera efectiva en los mercados existentes también son relevantes para la operación satisfactoria en nuevos mercados. Además, la falta de familiaridad con la dinámica y condiciones específicas de estos nuevos mercados podría obstaculizar el crecimiento y funcionamiento óptimo en ellos. Existe el riesgo de que no se pueda generar una demanda similar de productos y negocios en los nuevos mercados, lo que podría tener un impacto negativo en las utilidades. En caso de no lograr una expansión exitosa hacia nuevos mercados, esto podría afectar adversamente los negocios, la situación financiera y los resultados operativos de la empresa.

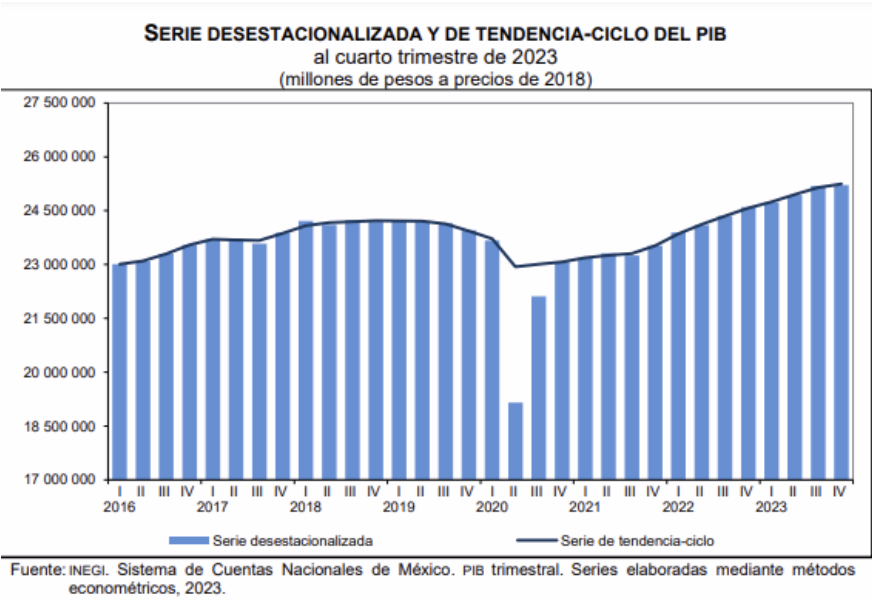
## Alianzas estratégicas

Recientemente se conmemoró una colaboración de KCC y UNICEF a través de su marca Huggies. Esa alianza logró brindar la oportunidad de ver los resultados tangibles de una iniciativa implementada, en línea con el compromiso de la empresa de contribuir a un cuidado mejor para un mundo mejor.

## Aportación al PIB

De acuerdo con el Instituto Nacional de Estadística y Geografía la actividad económica secundaria representó el 32% del Producto Interno Bruto (PIB) en el 2020, el cual fue de 21.9 billones pesos, haciendo la conversión tenemos que este sector aportó 7,391,015.8 pesos.

# Gráficas de Pib, TC, tasa de interés e inflación 2020 a la fecha(mensual)



## Índice Nacional de Precios al Consumidor (INPC)

Inflación mensual anualizada  
2a. quincena julio 2018=100.

Tasa de inflación anual  
**4.650**

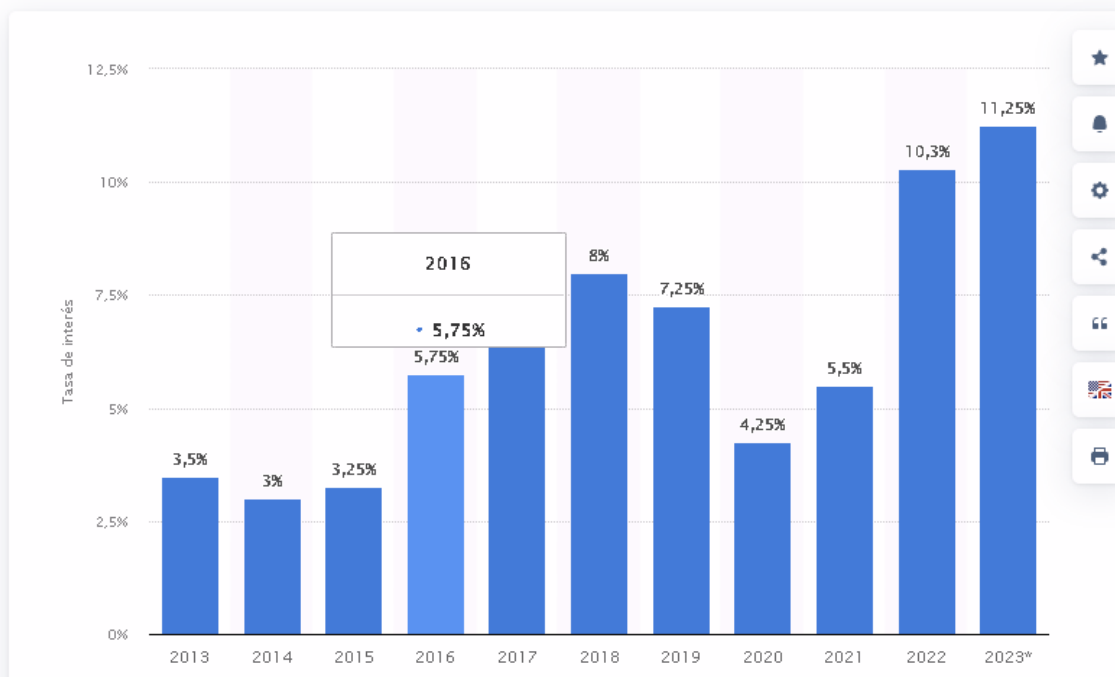
2024 Abr





Sociedad / Economía

## Tasa de política monetaria en México de 2013 a 2023



## ESR

Kimberly-Clark es reconocida como una Empresa Socialmente Responsable (ESR). La responsabilidad social corporativa es un componente fundamental de su filosofía empresarial. La empresa se compromete a operar de manera ética y sostenible, considerando el impacto de sus acciones en la sociedad y el medio ambiente. Kimberly-Clark participa en diversas iniciativas y programas destinados a promover el bienestar social, la protección del medio ambiente y la ética empresarial.

## Medidas para el medio ambiente

Las políticas medioambientales de la empresa se fundamentan en su compromiso con la sostenibilidad a largo plazo, la adhesión a las normativas ambientales, los Índices de Sostenibilidad de la BMV y las prácticas destacadas de KCC. Cada instalación de producción cuenta con una política ambiental que cumple con los requisitos legales pertinentes, las directrices de KCC y los convenios con otras entidades gubernamentales y privadas. Estas políticas se centran en la conservación y el uso responsable de los recursos naturales, así como en fomentar el reciclaje de papel y agua.

El sistema de gestión medioambiental se somete a evaluaciones anuales, tanto internas como externas por parte de KCC. La empresa asegura que todas sus instalaciones cumplen con los estándares principales de sus políticas ambientales y considera que está en total cumplimiento con las leyes ambientales vigentes.

El uso del agua está regulado principalmente por la Ley de Aguas Nacionales y su reglamentación correspondiente. La Comisión Nacional del Agua (CNA) supervisa el sistema nacional de gestión del agua. Según lo estipulado en la Ley de Aguas Nacionales, las concesiones para el uso de agua subterránea o superficial suelen tener una duración que oscila entre cinco y cincuenta años, dependiendo del suministro hídrico de cada región según las proyecciones de la CNA.

## Teoría de escenarios (3 teorías) \*

Para la teoría de escenarios se eligieron 5 noticias en diferentes fechas acerca del tipo de cambio, la inflación, el agua, crecimiento del PIB y el tipo de interés en México.



Estado de la economía	Probabilidad de ocurrencia		Tasa de rendimiento sobre la acción	
	%	Decimas	Kimberly Clark	TER
Inflación	30	0.3	-30	21
Tipo de interés	30	0.1	30	0.5
PIB	20	0.1	7	2
Agua	10	0.1	-20	2
Tipo de cambio	10	0.4	10	40

TEC	-3.3
-----	------

Estado de la economía	Tasa ren. - TEC	x-x2	x2 * Prob
Inflación	-26.7	712.89	213.867
Tipo de interés	33.3	1108.89	110.889
PIB	10.3	106.09	10.609
Agua	-16.7	278.89	27.889
Tipo de cambio	13.3	176.89	70.756
		Suma	434.01
		raíz	20.83290666
		coeficiente de variación	-6.313002019

De acuerdo con los resultados en el TER y en el CV de -6.31 el nivel de impacto de las noticias de la economía es alto en la compañía Kimberly Clark, esto quiere decir que las noticias pueden influir positiva o negativamente en el comportamiento de la emisora.

Estado de la economía	Probabilidad de ocurrencia		Tasa de rendimiento sobre la acción	
	%	Decimas	Kimberly Clark	TER
Inflación	20	0.2	-50	0.5
Tipo de interés	50	0.5	-30	0.5
PIB	5	0.05	10	0.5
Agua	5	0.05	20	40
Tipo de cambio	20	0.2	50	90

TEC	-13.5
-----	-------

Estado de la economía	Tasa ren. - TEC	x-x2	x2 * Prob
Inflación	-46.7	2180.89	436.178
Tipo de interés	-26.7	712.89	356.445
PIB	13.3	176.89	8.8445
Agua	23.3	542.89	27.1445
Tipo de cambio	53.3	2840.89	568.178
		Suma	1396.79
		raíz	37.37365382
		coeficiente de variación	-2.768418802

De acuerdo con los resultados en el TER y en el CV de -2.76 el nivel de impacto de las noticias de la economía es alto en la compañía Kimberky Clark, esto quiere decir que las noticias pueden influir positiva o negativamente en el comportamiento de la emisora.

Estado de la economía	Probabilidad de ocurrencia		Tasa de rendimiento sobre la acción	
	%	Decimas	Kimberly Clark	TER
Inflación	20	0.2	-10	1
Tipo de interés	10	0.1	-20	1
PIB	10	0.1	30	60
Agua	30	0.3	40	30
Tipo de cambio	30	0.3	-15	1

TEC	6.5		
Estado de la economía	Tasa ren. - TEC	x-x2	x2 * Prob
Inflación	-6.7	44.89	8.978
Tipo de interés	-16.7	278.89	27.889
PIB	33.3	1108.89	110.889
Agua	43.3	1874.89	562.467
Tipo de cambio	-11.7	136.89	41.067
		Suma	751.29
		raiz	27.40966983
		coeficiente de variación	4.216872281

De acuerdo con los resultados en el TER y en el CV de 4.21 el nivel de impacto de las noticias de la economía es alto en la compañía Kimberky Clark, esto quiere decir que las noticias pueden influir positiva o negativamente en el comportamiento de la emisora.

## Razones financieras \*

En las siguientes capturas de pantalla se pueden ver los datos y las interpretaciones de las razones financieras de la empresa.

1. RAZONES O RATIOS DE SOLVENCIA				
1.1 LIQUIDEZ				
AC/PC	\$15,791,980.00	\$	1.55	
	\$10,218,998.00			
Por cada peso que Kimberly Clark debía, puso 1.55 pesos para hacer frente a sus deudas a corto plazo.				
1.2. LIQUIDEZ O PRUEBA DEL ÁCIDO				
AC-I/PC	\$15,791,980.00	\$ 3,712,003.00	\$ 12,079,977.00	\$ 1.18
	\$10,218,998.00		\$ 10,218,998.00	
Kimberly Clark conto con \$1.18 por cada peso de deuda a corto plazo				
1.3. CAPITAL DE TRABAJO				
AC - PC	\$15,791,980.00	\$10,218,998.00	\$	5,572,982.00
Cuando Kimberly Clark pago sus deudas conto con \$5,572,982 para hacer frente a sus obligaciones de corto plazo.				

2. RAZONES O RATIOS DE ESTABILIDAD				
2.1 ESTABILIDAD O APALANCAMIENTO FINANCIERO				
PT/CC	\$ 9,320.00	0.82		
	\$ 11,299.60			
Kimberly Clark está en una posición sólida. Posee suficientes activos líquidos para cubrir sus deudas a corto plazo con el 0.82 de su fluidez.				
2.2 GRADO DE ENDEUDAMIENTO O INDEPENDENCIA FINANCIERA				
PT/AT	35,601,721	0.86	86%	
	41,205,212			
El 86% de los ingresos obtenidos de Kimberly Clark son positivos ya que indican que sus ingresos vienen de fuentes comerciales y no de préstamos e inversionistas.				
CC/AT	5,603,491	0.14	14%	
	41,205,212	1.00	100%	
La participación de los accionistas en los activos de Kimberly Clark fue del 14%, es decir que esta siendo positiva la inversión para generar ganancias saludables.				
2.3 INVERSIÓN DEL CAPITAL CONTABLE EN ACTIVOS FIJOS				
CC/AF	5,603,491	522.32	52232%	
	10,728			
Por cada peso invertido en Kimberly Clark se generan 522% de las ventas haciendo frente a los ingresos				

3. RAZONES O RATIOS DE EFICIENCIA/PRODUCTIVIDAD/ACTIVIDAD				
3.1 EFICIENCIA O PRODUCTIVIDAD DE LOS ACTIVOS TOTALES.				
V n/AT	10,333,680	0.25	25%	
	41,205,212			
Los ratios de productividad Kimberly Clark producen una efectividad en los abonos de actividad reflejando un 25% de incremento en los ingresos.				
3.2 EFICIENCIA O PRODUCTIVIDAD DE LOS ACTIVOS FIJOS				
Vn/AF	20,338	1.90	190%	
	10,728			
La productividad de los activos es de 190% sobre los ingresos quiere decir que los activos tienen mayor solvencia que los pasivos.				
3.3 EFICIENCIA O PRODUCTIVIDAD DEL CAPITAL CONTABLE				
Vn/CC	20,338	1.80	180%	
	11,300			
La productividad del capital contable de Kimberly Clark es de 180% es decir que su productividad frente a su valor neto de los principales ingresos.				

3.4 ROTACIÓN DE CUENTAS POR COBRAR	3.4.1 DÍAS DE COBRANZA A CLIENTES /
V NETAS/ CLIENTES	PLAZO MEDIO DE ROTACIÓN DE CLIENTES
10333680	360/ROTACIÓN DE CLIENTES
7,080,475	360
	247 DÍAS
	1.46
Las cuentas por cobrar de Kimberly Clark se recuperaron aproximadamente 1 vez al año , aproximadamente cada 247 días	

3.5. ROTACIÓN DE INVENTARIOS	3.5.1 DÍAS DE INVENTARIO
COSTO DE VTAS	PLAZO MEDIO DE ROTACIÓN DE INVENTARIOS
INVENT	360/ROTACIÓN DE INVENTARIOS
6,891,620	360
3,712,003	194 DÍAS
	1.86
Los inventarios de Kimberly Clark se renovaron 1 vez el año del 2023, y fue aproximadamente 194 días.	

3.6 ROTACIÓN DE PROVEEDORES	3.6.1 DÍAS DE PAGO A PROVEEDORES
COSTO DE VENTAS/PROVEEDORES	PLAZO MEDIO DE ROTACIÓN DE PROVEEDORES
6,891,620	360/ROTACIÓN DE PROVEEDORES
7,648,773	360
	400 DÍAS
	0.90
medio Kimberly Clark tardó 400 días en pagar sus deudas con los proveedores, lo que fue aproximadamente 1 vez en el año d	

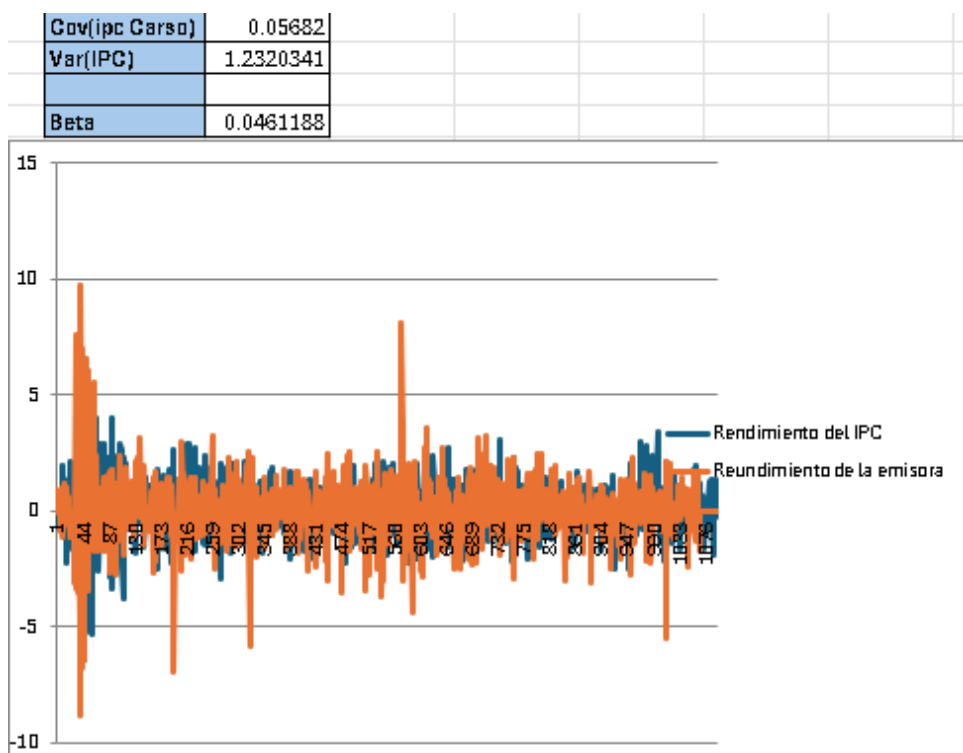
<b>3.7 CICLO FINANCIERO</b>		VECES	DÍAS
MÁS:	ROTACIÓN DE CUENTAS POR COBRAR	1.46	247
	ROTACIÓN DE INVENTARIOS	1.86	194
IGUAL:	RECUPERACIÓN DE DINERO	3.32	96.00
MENOS:	ROTACIÓN DE PROVEEDORES	0.90	400
IGUAL:	CICLO FINANCIERO (LIQUIDEZ)	2.42	-304
El ciclo financiero de Kimberly Clark fue de 2 días.			
<b>4. RAZONES O RATIOS DE RENTABILIDAD</b>			
<b>4.1 RENTABILIDAD DE LAS VENTAS O INGRESOS</b>			
UTILIDAD NETA (ANTES DE IMPUESTOS) / Vn			
	1,397,806	0.14	14%
	10,333,680		
Por cada peso de ventas, se generaron 14 centavos de utilidad			
<b>4.2 RENTABILIDAD DE LOS ACTIVOS TOTALES (ROA)</b>			
UTILIDAD NETA (ANTES DE IMPUESTOS) / ACTIVO TOTAL			
	1,397,806	0.03	3%
	41,205,212		
Se muestra que por cada peso invertido se obtubieron 3 centavos de utilidad			
<b>4.3. RENTABILIDAD DE LOS ACTIVOS FIJOS</b>			
UTILIDAD NETA (ANTES DE IMPUESTOS) / ACTIVOS FIJOS			
	3,400	0.32	32%
	10,728		
<b>4.4 RENTABILIDAD SOBRE LA INVERSIÓN PROPIA (ROE)</b>			
UTILIDAD NETA (ANTES DE IMPUESTOS) / CAPITAL SOCIAL			
	1,397,806	0.25	25%
	5,603,491		
Por cada peso que los socios invirtieron obtubieron 25 centavos de utilidad			
<b>4.1 RENTABILIDAD DE LAS VENTAS O INGRESOS</b>			
UTILIDAD DE OPERACION/ Vn			
	1,015,848	0.10	10%
	10,333,680		
Si la empresa estuviera funcionando solo con capitales propio, hubiera obtenido 10 centavos de utilidad por cada peso de ventas			

## Rendimiento del activo\*

Varianza y desviacion poblacional		Varianza y desviacion muestral		
Ra	0.00			
varianza	1.928565125		1.879250218	
desviación	1.38872788		1.370857475	
	0			
Gmax	4.162933946			
Gmin	-4.169433335			

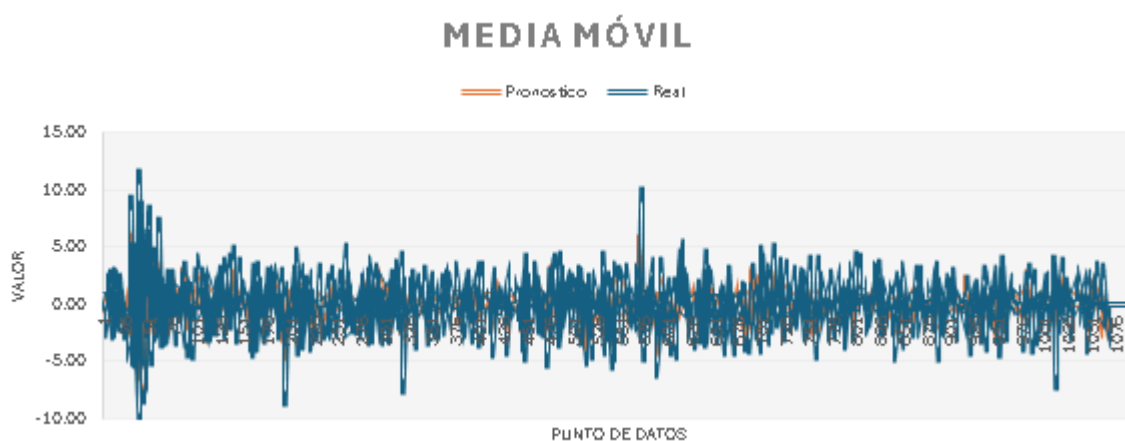
De acuerdo con los resultados el inversionista que quiera apostar a esta emisora tendrá un riesgo alto de volatilidad, sin embargo, también obtendrá grandes ganancias si el resultado es positivo.

## Relación IPC emisora



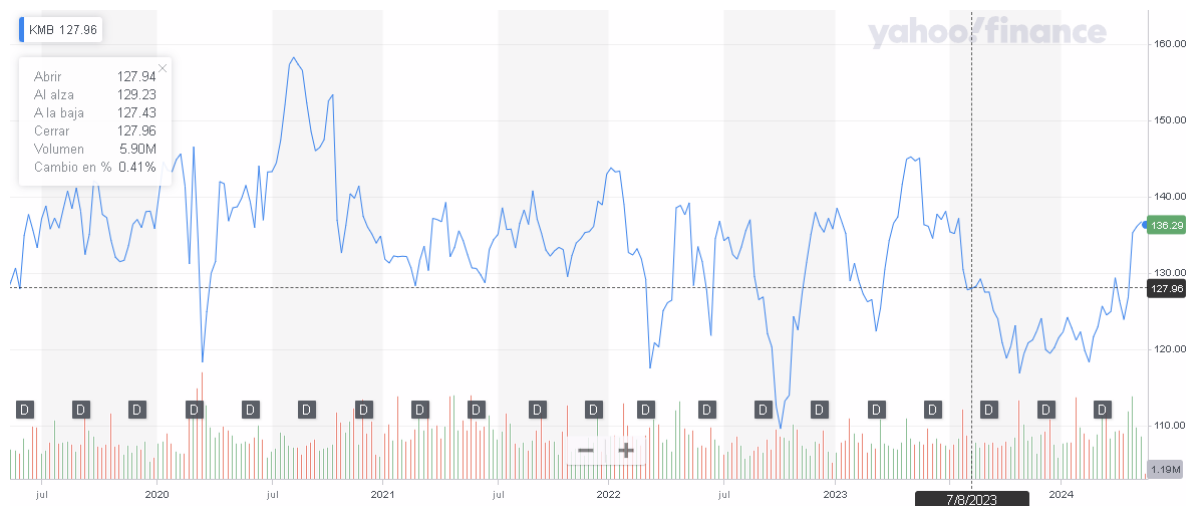
Para esta estrategia lo más importante era sacar el resultado de beta, debido a que éste es positivo se puede decir que es una variable directa y que el IPC si afecta el comportamiento en las operaciones de la emisora Kimberly Clark.

## Promedios móviles \*



Los promedios móviles suavizan las tendencias al alza o a la baja, presenta mucho ruido la gráfica y muchas fluctuaciones debido a las tendencias que se pueden observar en las gráficas.

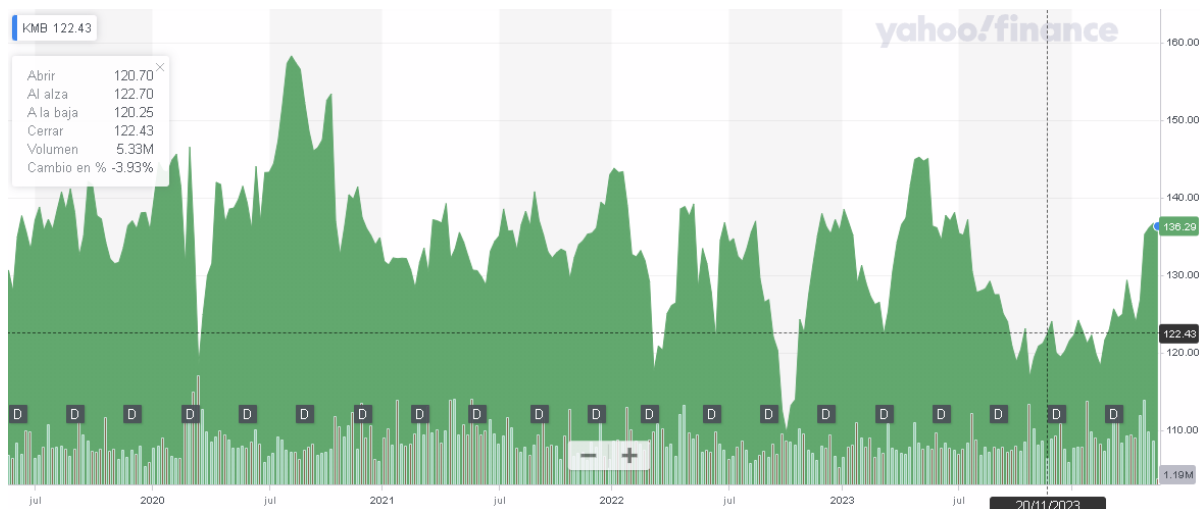
## Identificación de tipos de gráficos \* (análisis técnico)



La primera gráfica que se puede observar es una gráfica de líneas en la cual podemos observar tendencias a lo largo de los últimos 5 años de las operaciones de Kimberly Clark, podemos observar características de doble techo a lo largo de la gráfica, al igual que triple techo y tipo v.



En la segunda tenemos una gráfica de velas, en la cual podemos observar de igual manera los tipo v y una gráfica de alza y baja, o toro y oso.



En esta tercera gráfica se puede observar con más detalle los cortes tipo v y los doble o triple techos, podemos observar que en julio de 2020 fue el pico más alto de las acciones de Kimberly Clark y que en 2023 se encuentra casi a la mitad de su punto más alto.

## Índice de bursatilidad \*

Emisora	Serie	Negociado (IMP)	operaciones (N)	operados (D)	operado (V)	Precio (P)	capitalización K = (n)(P)	la bolsa (n)	acciones (L)
Kimberly Clark	A B	94,537,927	10,249	1	2,496,923	37.85	378500000	10000000	100000
FEMSA	B	72653692	2975	1	69322	1147.04	11470400000	10000000	100000
GIGANTE	A, B	450654	2	1	3	150	1500000000	10000000	100000
GFAMSA	*	510355940	2851	1	33261950	15.31	153100000	10000000	100000
									CONSTANTES

### 1) Cálculo de parámetros

A = IMP / ND = Importe negociado / (Número de operaciones) (Días operados)					
		IMP	N	D	
A1=	Kimberly=	94537927	10249	1	9224.1123
A2=	A M=	72653692	2975	1	24421.4091
A3=	A V=	450654	2	1	225327
A4=	GMD=	510355940	2851	1	179009.449
		IMP	n	P	
B1=	Kimberly=	94537927	10000000	37.85	0.24976995
B2=	A M=	72653692	10000000	1147.04	0.00633402
B3=	A V=	450654	10000000	150	0.00030044
B4=	GMD=	510355940	10000000	15.31	3.33348099

2) Determinación del valor máximo para cada parámetro:					
	Valor máximo de A = MaxA =				179009.449
	Valor máximo de B = MaxB =				3.33348099
	Valor máximo de C = MaxC =				1
	Valor máximo de D = MaxD =				332.6195

3) Cálculo de los siguientes cocientes					
		$A^* = (A) (100) / \text{MaxA}$			
		A	100	Max A	
	A*1=	9224.1123	100	179009.4493	5.15286335
	A*2=	24421.4091	100	179009.4493	13.6425251
	A*3=	225327	100	179009.4493	125.874361
	A*4=	179009.449	100	179009.4493	100

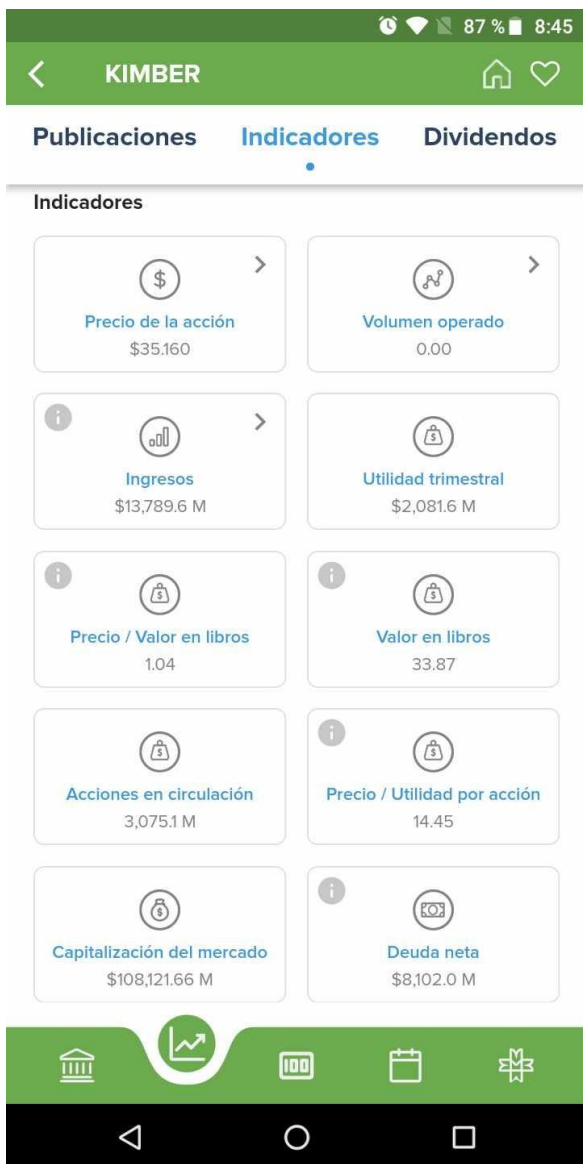
4) Cálculo del valor promedio de cada cociente:						
	promA*=	5.15286335	13.6425251	125.8743607	100	61.1674373
	promB*=	7.49276666	0.19001205	0.009012681	100	26.9229478
	promC*=	100	100	100	100	100
	promD*=	7.50684491	0.20841231	9.01931E-06	100	26.9288166

5) Cálculo del promedio general	
PROM=	53.7548004











## Múltiplos de mercado \*

De acuerdo con la información que Bolsapp provee, Kimberly Clark tiene un precio inicial a la acción de \$35.160 y su precio/valor en libros está en 1.04 lo cual nos dice que como es mayor a 1 existe una sobretasa.





Publicaciones Indicadores Dividendos

 Capitalización del mercado \$108,121.66 M	 Deuda neta \$8,102.0 M
 Apalancamiento 16.68	 Precio máximo 52 sem \$35.160
 Precio mínimo 52 sem \$35.160	 Razón de liquidez 1.16
 Margen neto 13.97%	 ROA 13.26%
 ROE 234.38%	 Información trimestral Ver

## Matriz FODA \*

KIMBERLY CLARK	
FORTALEZAS	OPORTUNIDADES
<p>Marca reconocida a nivel mundial.</p> <p>Amplio portafolio de productos en el sector de productos de consumo.</p> <p>Fuerte presencia en mercados emergentes.</p> <p>Historial sólido de innovación en productos.</p>	<p>Crecimiento potencial en mercados en desarrollo.</p> <p>Expansión de productos hacia segmentos de mercado emergentes.</p> <p>Aumento de la conciencia sobre la salud y la higiene, especialmente en el contexto de la pandemia del COVID-19.</p> <p>Avances tecnológicos que pueden mejorar la eficiencia de la producción y la distribución.</p>
DEBILIDADES	AMENAZAS
<p>Dependencia de los precios de las materias primas.</p> <p>Competencia intensa en el sector de productos de consumo.</p> <p>Riesgo de cambios en las preferencias del consumidor.</p> <p>Impacto negativo potencial de fluctuaciones cambiarias en los mercados internacionales.</p>	<p>Volatilidad en los precios de las materias primas.</p> <p>Cambios en las regulaciones gubernamentales sobre el medio ambiente y la salud.</p> <p>Riesgo de recesión económica global.</p> <p>Competencia feroz de marcas genéricas y otras empresas líderes en el mercado.</p>

## Medidas de tendencia central \*

Ra	
Media	0.01211935
Error típico	0.06349047
Mediana	0
Moda	0
Desviación estándar	1.85539966
Varianza de la muestra	3.44250789
Curtosis	2.70462295
Coeficiente de asimetría	0.28775057
Rango	19.3920589
Mínimo	-7.8876337
Máximo	11.5044251
Suma	10.3499227
Cuenta	854
Nivel de confianza(95.0%)	0.12461585

## Noticias

### **Inflación:**

El bolsillo de los mexicanos se ve afectado por la inflación al comienzo del año. De acuerdo con el Instituto Nacional de Estadística y Geografía (Inegi), el Índice Nacional de Precios al Consumidor (INPC) registró una inflación del 4,90% a tasa anual en la primera quincena de enero de 2024, lo que representa un incremento del 0,49% en comparación con la quincena anterior. Este aumento, el quinto consecutivo, marca el nivel más alto para el inicio de un año desde el 2021.

<https://elpais.com/mexico/2024-01-24/la-inflacion-en-mexico-se-acelera-al-iniciar-el-ano-y-llega-a-490-en-enero-de-2024.html>

Por tercer mes consecutivo en 2023, la inflación general se desaceleró hasta alcanzar un 6.25 por ciento anual en abril, marcando su nivel más bajo desde octubre de 2021, debido a menores presiones en el componente subyacente y al efecto estacional en la no subyacente, según informó el Instituto Nacional de Estadística y Geografía (INEGI).

Comparado con el mes anterior, el Índice Nacional de Precios al Consumidor (INPC) experimentó una disminución del 0.02 por ciento, su primer retroceso desde abril de 2020, y en línea con las expectativas del mercado.

<https://www.elfinanciero.com.mx/economia/2023/05/09/inflacion-se-desacelera-en-abril-llega-a-625-y-liga-tres-meses-a-la-baja/>

De acuerdo con el informe "Informe sobre Economía y Desarrollo Incluyente", durante el periodo que comprende desde el primer trimestre de 2020 hasta el segundo trimestre de 2023, en comparación con la situación previa a la pandemia, el ingreso laboral per cápita en México experimentó un incremento del 31.7%, mientras que el Índice Nacional de Precios al Consumidor (INPC) aumentó un 20.1%.

<https://www.forbes.com.mx/inflacion-en-canasta-basica-borra-aumento-de-ingresos-de-los-mexicanos-bbva/>

### **PIB:**

En el 2020, la economía mexicana experimentó su mayor contracción desde la Gran Depresión de 1932, según los datos proporcionados por el Instituto Nacional de Estadística y Geografía (Inegi). Las estimaciones del Producto Interno Bruto (PIB) del Inegi indican que el año pasado, los efectos de la crisis del Covid-19 resultaron en una caída del 8.6% anual en la actividad económica, con cifras desestacionalizadas. Esta cifra representa la mayor contracción en 88 años, superando incluso la caída del 14 por ciento registrada en ese período histórico.

<https://www.eleconomista.com.mx/economia/Economia-mexicana-se-contrajo-8.5-en-el-2020-la-mayor-desde-1932-20210129-0033.html>

En el año 2022, la economía mexicana enfrentó dificultades, ya que, a pesar de registrar un crecimiento cercano al 3%, evidenció una desaceleración en comparación con el año anterior, cuando experimentó un avance del 4.8%, y continúa sin recuperarse por completo de la crisis ocasionada por la pandemia del Covid. El secretario de Hacienda, Rogelio Ramírez de la O, evaluó de manera positiva el desempeño del Producto Interno Bruto (PIB) durante el año 2022, destacando que mostró resultados favorables en los cuatro trimestres que lo conforman.

<https://expansion.mx/economia/2023/01/17/pib-mexico-pierde-fuerza-2022>

El lunes pasado, el subsecretario de Hacienda, Gabriel Yorio, anunció que México crecería alrededor de un 6.5% este año y recuperaría los niveles previos a la pandemia del coronavirus antes de lo previsto. A finales de marzo, el Gobierno había proyectado en los precriterios de política económica presentados al Congreso que la economía nacional experimentaría una expansión del 5.3% en 2021 y que volvería a los niveles anteriores a la pandemia en 2022. <https://www.eleconomista.com.mx/economia/Economia-mexicana-crecera-alrededor-del-6.5-en-2021-Yorio-20210531-0054.html>

### **Tipo de cambio:**

El 5 de septiembre, la jornada marcó una de las depreciaciones más significativas del año frente al dólar estadounidense. Con un valor de 17.4299 pesos por dólar, experimentó una caída del 1.55%, lo que representó una pérdida de 26.63 centavos en su valor. Durante las operaciones, alcanzó un máximo de 17.4600 unidades, uno de los niveles más altos de los

últimos tres meses, mientras que el nivel mínimo intradía fue de 17.3230 pesos, según datos proporcionados por el Banco de México.

<https://www.eleconomista.com.mx/economia/Peso-se-debilita-frente-al-dolar-borra-4-de-avance-en-cuatro-dias-20230906-0009.html>

Según lo establecido en el Diario Oficial de la Federación (DOF), en relación con el tipo de cambio FIX proporcionado diariamente por Banxico, se sitúa en 17.0500 pesos por dólar estadounidense. Por otro lado, el tipo de cambio aplicable para calcular las obligaciones en dólares es de 17.0602 pesos por dólar.

<https://www.nmas.com.mx/economia/precio-del-dolar-hoy-20-de-febrero-de-2024-en-mexico-como-esta-el-peso-en-el-tipo-de-cambio/>

El peso mexicano cerró en alza frente al dólar estadounidense en las operaciones del viernes. La moneda local se fortaleció debido a una disminución en el valor del billete verde, en un mercado que sigue atento a las noticias sobre el futuro de las tasas de interés de la Reserva Federal (Fed). El tipo de cambio finalizó la jornada en 17.0232 unidades por dólar, en comparación con las 17.0543 unidades por dólar registradas ayer, según datos oficiales del Banco de México (Banxico). Esta variación representó una mejora de 3.11 centavos o del 0.18 por ciento para la divisa local.

<https://www.eleconomista.com.mx/mercados/Precio-del-dolar-hoy-1-de-marzo-de-2024-A-cuanto-cerro-20240301-0072.html>

### **Tasa de interés:**

La inflación en México continúa siendo preocupante, lo que llevó al Banco de México a decidir, este jueves, mantener sin cambios la tasa de interés objetivo en 11.25%, el nivel más alto desde que se implementó la actual política monetaria en 2008. En enero, la inflación anual aumentó un 4.88%, según datos del Instituto Nacional de Estadística y Geografía (Inegi). Durante el último mes, el incremento fue del 0.89%, marcando el nivel más alto para un inicio de año desde 2017.

<https://elpais.com/mexico/economia/2024-02-08/el-banco-de-mexico-sostiene-la-tasa-de-interes-en-1125-a-pesar-del-salto-en-la-inflacion.html>

Finalmente, el Banco de México (Banxico), considerado el más cauteloso en Latinoamérica, tomó la decisión de reducir su tasa de interés después de tres años. La tasa se recortó por primera vez en ese período, quedando establecida en 11 por ciento, con vigencia a partir del próximo viernes 22 de marzo.

<https://www.elfinanciero.com.mx/economia/2024/03/21/banxico-recorta-tasa-de-interes-por-primera-vez-desde-2021-en-cuanto-queda/>

Debido a los riesgos persistentes de inflación al alza, el banco central de México optó por mantener la tasa de interés en 11.25%, una medida ampliamente anticipada por los analistas del mercado. Esta decisión marca la sexta ocasión consecutiva en que el Banco de México decide mantener sin cambios la tasa objetivo de interés. Dicha tasa sirve como referencia en el sistema financiero mexicano para determinar el costo del dinero en una variedad de instrumentos, que van desde hipotecas y préstamos hasta tarjetas de crédito.

<https://elpais.com/mexico/economia/2023-12-14/el-banco-de-mexico-mantiene-sin-cambios-la-tasa-de-interes-en-1125.html>

### **Agua:**

La situación en la Ciudad de México, con su gran población, es preocupante. Según investigadores de la Universidad Autónoma de México (UAM), aproximadamente el 43% de sus residentes no tienen acceso a agua potable. Esta problemática ha empeorado debido al incremento en el consumo, que aumentó un 30% durante la pandemia, y a la pérdida del 40% del agua debido a fugas en la red, resultado de la falta de mantenimiento adecuado de la infraestructura.

<https://www.iagua.es/noticias/redaccion-iagua/crisis-agua-mexico-retos-y-soluciones>

En los últimos 15 días, la sequía en México ha disminuido ligeramente, pasando del 75.4% al 70.67% de la superficie del país afectada por la falta de lluvias y escurrimientos, según el Servicio Meteorológico Nacional (SMN). Esto se debe a las precipitaciones asociadas a cuatro frentes fríos, canales de baja presión y vaguadas polares. Estas lluvias han contribuido a reducir las áreas con sequía excepcional en Chihuahua, Durango y San Luis Potosí, y la sequía severa a extrema en Sonora, Tamaulipas, Nuevo León, Nayarit, Jalisco, Michoacán y Guerrero. Además, las áreas anormalmente secas han mejorado en Colima, Guerrero,

Tlaxcala, Puebla y Oaxaca, según el Monitor de Sequía de México hasta el 29 de febrero de 2024.

<https://www.excelsior.com.mx/comunidad/crisis-agua-mexico-cdmx-todas-16-alcaldias-sequia-severa/1639303>

Según Elizabeth Estrada Macías, miembro del colectivo Agua para Todos, México enfrenta una situación alarmante debido a la escasez de agua. La experta afirma a CNN que, además de la urgencia actual, existe un problema estructural que debe ser abordado: la necesidad de promulgar una nueva Ley General de Aguas que ponga en primer plano el derecho al agua de la población.

<https://cnnespanol.cnn.com/video/mexico-falta-agua-sequia-desabasto-ley-ciudadania-derecho-conclusiones-tv/>

## Información general de plataformas

The screenshot displays the Yahoo Finance interface for the stock KMB. The main header shows the stock price at 136.29, down 0.38 (-0.28%) from the previous close. The page includes various navigation tabs such as 'Portada', 'Mi portafolio', 'Mis paneles bursátiles', 'Finanzas Personales', 'Autores', 'Tecnología', 'Convertidor de divisas', 'Mercados', and 'Autos'. Below the main price, there are sections for 'Estimación de utilidades' and 'Cálculo de ingresos', both comparing current, next, and previous periods. The 'Estimación de utilidades' table shows metrics like 'Cant. de analistas', 'Prom. Cálculo', 'Estimación baja', 'Estimación alta', and 'Util./acción del año anterior'. The 'Cálculo de ingresos' table shows 'Cant. de analistas'. A sidebar on the right lists 'Otras personas también vieron' with a table of stock symbols, prices, and changes. The bottom of the page shows a Windows taskbar with the date 13/05/2024 and time 10:33 p.m.

Estimación de utilidades		Trim. actual (Jun 2024)	Próximo trim. (Sept 2024)	Año actual (2024)	Próximo año (2025)
Cant. de analistas		14	14	16	17
Prom. Cálculo		1.69	1.78	7.1	7.54
Estimación baja		1.63	1.69	7	7.27
Estimación alta		1.79	1.89	7.19	7.96
Util./acción del año anterior		1.65	1.74	6.57	7.1

Cálculo de ingresos		Trim. actual (Jun 2024)	Próximo trim. (Sept 2024)	Año actual (2024)	Próximo año (2025)
Cant. de analistas		10	10	15	15

Otras personas también vieron			
Símbolo	Último precio	Cambio	Cambio en %
CLX	141.28	-2.07	-1.44%



Econodata: Análisis, Índices y ...  
eleconomista.com.mx/seccion/mercados/premium

De 01/01/2020 A 17/04/2024 **Buscar**

FECHA	VALOR	VAR	VAR%	APERTURA	MÁX. DÍA	MIN. DÍA	PROMEDIO	OPERACIONES	VOLUMEN	IMPORTE	MÁX. 52 S.	MIN. 52 S.
16/04/2024	37.85	-0.11	-0.29	38.05	38.23	37.53	37.88	10,249	2,496,923	94,537,927	39.27	31.95
15/04/2024	37.96	-0.48	-1.25	38.32	38.57	37.83	38.20	8,839	2,194,483	83,722,826	39.27	31.95
12/04/2024	38.44	-0.13	-0.34	38.43	38.65	38.03	38.34	7,255	2,260,457	86,789,904	39.27	31.95
11/04/2024	38.57	0.08	0.21	38.48	38.70	37.94	38.32	8,917	3,066,107	117,647,921	39.27	31.95
10/04/2024	38.49	-0.52	-1.33	38.87	38.94	38.03	38.48	12,631	4,588,715	176,539,112	39.27	31.95
09/04/2024	39.01	0.75	1.96	38.28	39.11	38.06	38.59	10,544	3,383,233	131,023,048	39.27	31.95
08/04/2024	38.26	0.07	0.18	38.11	38.31	37.80	38.05	7,537	8,935,596	341,072,560	39.27	31.95
05/04/2024	38.19	-0.51	-1.32	38.84	39.22	37.98	38.60	7,197	5,461,758	209,075,381	39.27	31.95
04/04/2024	38.70	0.30	0.78	38.55	39.23	38.18	38.70	6,316	3,731,885	144,166,805	39.27	31.95
03/04/2024	38.40	-0.22	-0.57	38.52	38.88	37.81	38.34	9,282	3,150,477	121,174,633	39.27	31.95
02/04/2024	38.62	-0.21	-0.54	39.14	39.14	38.12	38.63	9,411	3,677,611	141,861,312	39.75	32.34
01/04/2024	38.37	0.23	0.60	37.95	38.60	37.65	38.13	6,340	2,377,594	92,128,273	39.75	32.34
27/03/2024	38.14	0.89	2.36	37.15	38.31	37.15	37.73	7,481	3,720,283	142,635,349	39.75	32.34
26/03/2024	37.26	0.38	1.02	36.86	37.57	36.75	37.16	9,017	3,865,617	145,465,760	39.75	32.34

18°C Soleado 09:46 a.m. 17/04/2024

## Conclusiones

Kimberly-Clark es una empresa multinacional líder en el sector de productos de consumo, especialmente conocida por marcas como Kleenex, Huggies, Scott, y Kotex, entre otras. Su presencia global y su amplio portafolio de marcas consolidadas le brindan una posición sólida en el mercado. Además, la empresa cuenta con una larga historia de innovación y adaptación a las cambiantes demandas de los consumidores, lo que le permite mantener una ventaja competitiva.

Desde una perspectiva financiera, Kimberly-Clark ha demostrado una gestión eficiente de sus recursos, manteniendo un equilibrio saludable entre deuda y capital, lo que le proporciona estabilidad en su estructura financiera. Su sólida rentabilidad es reflejo de una gestión efectiva de costos, eficiencia operativa y una estrategia de crecimiento bien ejecutada.

Aunque ninguna inversión está exenta de riesgos, Kimberly-Clark ha demostrado una capacidad notable para navegar por entornos económicos desafiantes y adaptarse a las fluctuaciones del mercado. Si bien la volatilidad en el valor de sus acciones puede presentar desafíos para los inversores, también puede representar oportunidades para aquellos que adoptan un enfoque a largo plazo y están dispuestos a tolerar cierto grado de incertidumbre. Kimberly-Clark ofrece una combinación atractiva de acciones a precios accesibles respaldadas por sólidos fundamentos financieros y una posición estable en el mercado. Su historial de rentabilidad y capacidad para generar ingresos consistentes hacen de esta empresa una opción atractiva para inversores que buscan tanto estabilidad como potencial de crecimiento en su cartera.

## Referencias

Kimberly-Clark. (s/f). Kimberly-clark.com. Recuperado el 13 de mayo de 2024, de <https://www.kimberly-clark.com/es-us/company/about-us>

Grupo BMV. (s/f). Grupo Bolsa Mexicana de Valores. Recuperado el 13 de mayo de 2024, de <https://www.bmv.com.mx/es/grupo-bmv>