



Documentación Carrito de Compras (pádel)

Para el siguiente proyecto necesitamos hacer la compra del cliente rápida y sencilla, se deben poder visualizar productos y servicios atractivos e interactivos para los clientes.

Información suministrada para proceder:

- Productos
- Precios
- Imágenes
- Logo
- Colores
- Dirección
- Redes Sociales




Herramientas que utilizare para proceder:

- Visual Studio Codes
- Wampserver
- HTML
- CSS
- JavaScript
- JQuery
- Bootstrap

La fuente del funcionamiento del proyecto tiene las siguientes características en cada carpeta:


- Carpeta CSS: Contiene los estilos de todo el proyecto.
- Carpeta Img: Contiene las imágenes de productos, logos, redes sociales y canchas.
- Carpeta Js: Contiene el JavaScript la cual solo tiene la función de ocultar y mostrar información en los métodos de pago.
- Carpeta modelo: Contiene la conexión a la base de datos con encriptación teniendo como clave al dúo de Agustín Tapia y Arturo Coello.
- Carpeta Pages: Contiene todos los archivos que componen el proyecto.

INICIO

Sport GAAG

[Inicio](#) [Alquiler de Canchas](#) [Productos](#) [Nosotros](#) [Contacto](#)


Alquiler de Canchas



Alquila tu cancha para Jugar al Pádel desde las 7:00 am hasta las 11:00 pm todos los días del Año

[Ver nuestras 8 Canchas](#)


Productos



Adquiere nuestros productos de Pádel en nuestra Tienda tenemos las mejores palas, Zapatos y paleteros, con los mejores precios del Mercado

[Ver Productos más vendidos](#)

Nosotros



¡Vive la emoción del pádel en nuestras pistas de alquiler! Nuestras instalaciones de alta calidad están diseñadas tanto para jugadores experimentados como para principiantes.

La presentación de la página web es el menú de inicio, refleja las canchas, los productos y quienes somos. Al presionar en el título, la imagen y los botones los redirecciona a donde corresponde.

También cuenta con un botón en la parte superior izquierda para que el usuario pueda cambiar el color del body de blanco a negro y viceversa.

ALQUILER DE CANCHAS

[Cambiar Tema](#)[Sport GAAG](#)[Inicio](#)[Alquiler de Canchas](#)[Productos](#)[Nosotros](#)[Contacto](#)[Carrito\(0\)](#)

!Escribenos y reserva nuestras Canchas de Padel de 7 a.m a 11 p.m, 2 horas por tan solo \$40. Disfruta del mejor deporte! Reserva ya. !Te esperamos en Sport Gaag!

Deslice la imagen para ver más canchas >>

Cancha #1



Reservar

Cancha #2




Reservar

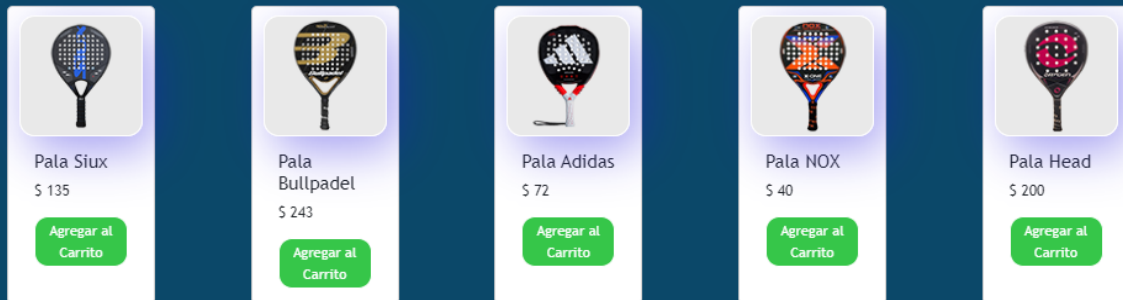
Para Reservar una cancha debes seleccionar la opción “Alquiler de Canchas”, luego al presionar el botón “Reservar” aparece una pestaña con el código QR del WhatsApp Corporativo para que consultes la disponibilidad y la cancha que deseas reservar.

Posee un Carrusel con 8 canchas disponibles al deslizar a la derecha o izquierda. Realizadas con la biblioteca de Swiper, JavaScript y CSS.

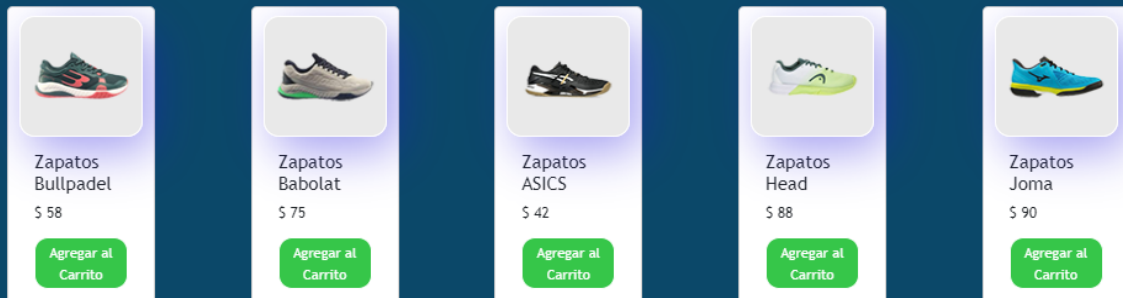
PRODUCTOS



Palas




Zapatos




En el menú de productos se visualizan los ítems disponibles y su precio, al presionar el botón “Agregar al Carrito” se agrega en la parte superior derecha – Carrito(X).

También aparece un mensaje informativo, indicando que se agrego un producto al carrito, con un botón “Ver Carrito”.



Se pueden agregar los ítems que desees.

CARRITO

[Cambiar Tema](#)[Sport GAAG](#)[Inicio](#)[Alquiler de Canchas](#)[Productos](#)[Nosotros](#)[Contacto](#)[Carrito\(2\)](#)

Lista del Carrito

Nombre	Cantidad	Precio	Total	--
Paletero Oxdog	1	\$ 42	\$ 42.00	Eliminar
Pala Adidas	1	\$ 72	\$ 72.00	Eliminar
Total			\$ 114.00	

Correo de Contacto:

Los Productos se Enviaran a este Correo.

Proceder a Pagar >>

Carrito muestra la lista de Productos que fueron agregados, mostrando su valor unitario y el precio total, en la parte derecha de cada ítem tiene un botón “Eliminar” en caso de que ya no se desee algún ítem en específico.

En la parte inferior se visualiza un input la cual solicita el correo del comprador, luego de llenar ese campo obligatorio, presiona el botón “Proceder a Pagar”.

En esta fase de la compra ya se está creando la sesión: (session_start());

FORMAS DE PAGO



¡Estamos Terminando!

Estas a punto de pagar la cantidad de:

\$ 114.00

(Si tienes dudas, comunicate con nosotros: info@padelgaag.com)

Seleccione el Método de Pago



Al presionar el botón “Proceder a Pagar” Aparece la siguiente ventana con los métodos de pago, al seleccionar cada una, muestra los datos correspondientes, de la siguiente manera:

Pago Móvil:

Seleccione su Método de Pago



Banco: Bancaribe

Cédula: V24210544

Teléfono: +584165954386

Coloca los últimos 4 dígitos de la Referencia

Reportar Pago

Binance:

Seleccione su Método de Pago



Utilice este Email para realizar el pago

gaag.m23@gmail.com

Coloca la Referencia de la Transacción

Reportar Pago

Reserve:

Seleccione su Método de Pago



Utilice este Email para realizar el pago

darthvader@gmail.com

Coloca la Referencia de la Transacción

Reportar Pago

Zinli:

Seleccione su Método de Pago



Utilice este Email para realizar el pago


padelgaag@gmail.com

Coloca la Referencia de la Transacción

[Reportar Pago](#)

Los métodos de pagos mostrados fueron realizados con JavaScript con la función de Display block / none, trabajados en el archivo script.js, ubicados en la carpeta js.

PROCESO DE COMPRA FINAL



¡Pedido Realizado con Éxito!

¡Estamos verificando el pago, en breve le contactaremos!

Para una mejor atención y seguimiento de su compra puede escribir a nuestro WhatsApp

WhatsApp

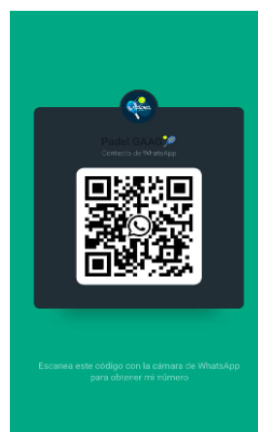
Al momento de Reportar el pago aparece esta ventana informativa la cual al presionar en el botón “WhatsApp” aparece una imagen con el código QR del WhatsApp Corporativo para una comunicación directa con el comprador y vendedor. (Para este punto la sesión fue destruida).

¡Pedido Realizado con Éxito!


¡Estamos verificando el pago, en breve le contactaremos!


Para una mejor atención y seguimiento de su compra puede escribir a nuestro WhatsApp

WhatsApp



NOSOTROS

[Cambiar Tema](#)

Sport GAAG 

[Inicio](#) [Alquiler de Canchas](#) [Productos](#) [Nosotros](#) [Contacto](#) [Carrito\(0\)](#)



Nosotros



¡Vive la emoción del pádel en nuestras pistas de alquiler! Nuestras instalaciones de alta calidad están diseñadas tanto para jugadores experimentados como para principiantes. Organiza torneos, mejora tu juego con clases personalizadas y disfruta de la competición en un ambiente amigable. Con modernos vestuarios y servicio de alquiler de palas, estamos aquí para brindarte una experiencia inolvidable. ¡Ven y únete a nosotros en nuestras pistas de alquiler y disfruta al máximo del pádel!

En la opción “Nosotros” Muestra quienes somos, una breve descripción de la experiencia que puede significar practicar un deporte tan versátil como lo es el pádel.

CONTACTO

Cambiar TemaSport GAAG[Inicio](#) [Alquiler de Canchas](#) [Productos](#) [Nosotros](#) [Contacto](#) [Carrito\(0\)](#)

Contactanos

Nombre:

Teléfono:

Correo:

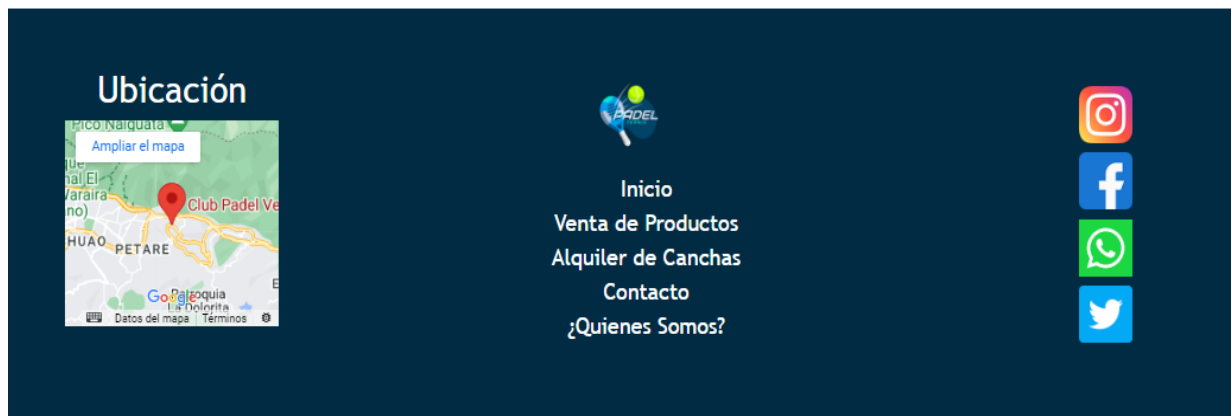
Información:

Enviar

En este formulario puede contactarnos en caso de tener alguna duda sobre nuestros servicios, al presionar el botón “Enviar” recibo un correo a la cuenta [gaag.m23@gmail](mailto:gaag.m23@gmail.com) con la información que están solicitando a través de los siguientes parámetros:

```
pages > enviarFormulario.php
1  <?php
2
3  ini_set('SMTP', 'smtp.gmail.com');
4  ini_set('smtp_port', 465);
5
6  if ($_SERVER['REQUEST_METHOD'] === 'POST') {
7      // Obtén los datos del formulario
8      $nombre = $_POST['nombre'];
9      $telefono = $_POST['telefono'];
10     $correo = $_POST['correo'];
11     $informacion = $_POST['informacion'];
12
13     $destinatario = 'gaag.m23@gmail.com';
14     $asunto = 'Nuevo formulario de contacto';
15     $mensaje = "Nombre: $nombre\n";
16     $mensaje .= "Teléfono: $telefono\n";
17     $mensaje .= "Correo: $correo\n";
18     $mensaje .= "Información: $informacion\n";
19
20     // Envía el correo
21     $headers = 'From: ' . $correo . "\r\n" .
22               'Reply-To: ' . $correo . "\r\n" .
23               'X-Mailer: PHP/' . phpversion();
24
25     if (mail($destinatario, $asunto, $mensaje, $headers)) {
26         echo 'El formulario ha sido enviado correctamente.';
27     } else {
28         echo 'Ha ocurrido un error al enviar el formulario.';
29     }
30 }
31
```

FOOTER

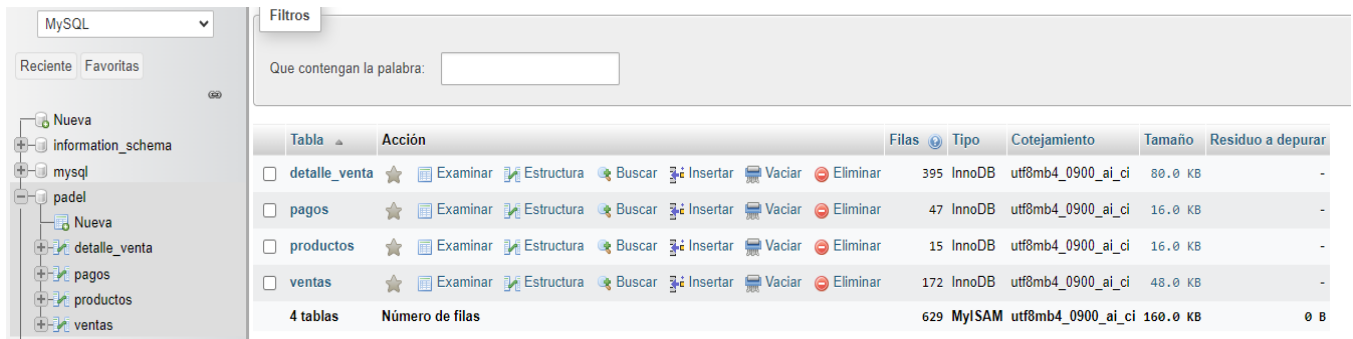


En el footer se muestra la ubicación, las redes sociales y opciones del mismo menú.

BASE DE DATOS

La base de datos fue diseñada en MySQL, de la siguiente manera:

- **Nombre de la Base de Datos:** padel
- **Cotejamiento:** utf8mb4_0900_ai_ci
- **Cantidad de Tablas:** 4
- **Nombre de Tablas:** detalle_venta, pagos, productos, ventas



The screenshot shows the MySQL Workbench interface. On the left, the 'Schemas' pane displays a tree view with 'MySQL' selected, showing 'information_schema', 'mysql', and 'padel'. Under 'padel', there are four tables: 'detalle_venta', 'pagos', 'productos', and 'ventas'. The main area shows a list of these tables with their respective actions (Examinar, Estructura, Buscar, Insertar, Vaciar, Eliminar) and statistics (Filas, Tipo, Cotejamiento, Tamaño, Residuo a depurar).

Tabla	Acción	Filas	Tipo	Cotejamiento	Tamaño	Residuo a depurar
<input type="checkbox"/> detalle_venta	★ Examinar Estructura Buscar Insertar Vaciar Eliminar	395	InnoDB	utf8mb4_0900_ai_ci	80.0 KB	-
<input type="checkbox"/> pagos	★ Examinar Estructura Buscar Insertar Vaciar Eliminar	47	InnoDB	utf8mb4_0900_ai_ci	16.0 KB	-
<input type="checkbox"/> productos	★ Examinar Estructura Buscar Insertar Vaciar Eliminar	15	InnoDB	utf8mb4_0900_ai_ci	16.0 KB	-
<input type="checkbox"/> ventas	★ Examinar Estructura Buscar Insertar Vaciar Eliminar	172	InnoDB	utf8mb4_0900_ai_ci	48.0 KB	-
4 tablas	Número de filas	629	MyISAM	utf8mb4_0900_ai_ci	160.0 KB	0 B

TABLA (productos)

La tabla **Producto** contiene 5 campos: id, nombre, tipo, precio e imagen.

Id: Campo auto incrementable para generar claves primarias.

Nombre: Campo de tipo varchar(45) que almacena el nombre del producto.

Tipo: Campo de tipo varchar(45) que almacena el tipo de producto.

Precio: Campo de tipo float para almacenar el precio y sus decimales.

Imagen: Campo de tipo varchar(45) que almacena la ruta de las imágenes de los productos.

ExaminarEstructuraSQLBuscarInsertarExportarImportarPrivilegiosOperacionesDisparadores

Estructura de tablaVista de relaciones

#	Nombre	Tipo	Cotejamiento	Atributos	Nulo	Predeterminado	Comentarios	Extra	Acción
<input type="checkbox"/>	1 id	int			No	Ninguna		AUTO_INCREMENT	Cambiar Eliminar Más
<input type="checkbox"/>	2 nombre	varchar(45)	utf8mb4_0900_ai_ci		No	Ninguna			Cambiar Eliminar Más
<input type="checkbox"/>	3 tipo	varchar(50)	utf8mb4_0900_ai_ci		Si	NULL			Cambiar Eliminar Más
<input type="checkbox"/>	4 precio	float			No	Ninguna			Cambiar Eliminar Más
<input type="checkbox"/>	5 imagen	varchar(255)	utf8mb4_0900_ai_ci		No	Ninguna			Cambiar Eliminar Más

☐ Seleccionar todo Para los elementos que están marcados: ExaminarCambiarEliminarPrimariaÚnicoÍndice

ImprimirMover columnasNormalizar

Agregar 1 columna(s) después de imagen Continuar

Índices

Acción	Nombre de la clave	Tipo	Único	Empaquetado	Columna	Cardinalidad	Cotejamiento	Nulo	Comentario
Editar Renombrar Eliminar	PRIMARY	BTREE	Sí	No	id	15	A	No	

TABLA (ventas)

La tabla ventas contiene 7 campos: id, clave_transaccion, zinli_datos, fecha, correo, total, status.

Id: Campo auto incrementable para generar claves primarias.

Clave_transaccion: Campo de tipo varchar(45) que registra la compra y la sesión activa.

Zinli_datos: Campo de tipo varchar(45) la cual iba a usar para otra lógica pero no continúe, al borrarla tenía algunos errores en el código que no revise detalladamente, por esa razón decidí mantenerla.

fecha: Campo de tipo datetime que registra la fecha y la hora en la que se realiza la compra.

correo: Campo de tipo varchar(45) que registra el correo ingresado por el usuario.

Total: Campo de tipo decimal que registra la suma de los ítems agregados al carrito.

Status: Campo para registrar el status de la compra, pagado o pendiente, reservado para un modo administrador.

Examinar

Estructura

SQL

Buscar

Insertar

Exportar

Importar

Privilegios

Operaciones

Disparadores

Estructura de tabla

Vista de relaciones

	#	Nombre	Tipo	Cotejamiento	Atributos	Nulo	Predeterminado	Comentarios	Extra	Acción
<input type="checkbox"/>	1	id	int			No	Ninguna		AUTO_INCREMENT	Cambiar Eliminar Más
<input type="checkbox"/>	2	clave_transaccion	varchar(250)	utf8mb4_0900_ai_ci		No	Ninguna			Cambiar Eliminar Más
<input type="checkbox"/>	3	zinli_datos	varchar(20)	utf8mb4_0900_ai_ci		No	Ninguna			Cambiar Eliminar Más
<input type="checkbox"/>	4	fecha	datetime			No	Ninguna			Cambiar Eliminar Más
<input type="checkbox"/>	5	correo	varchar(45)	utf8mb4_0900_ai_ci		No	Ninguna			Cambiar Eliminar Más
<input type="checkbox"/>	6	total	decimal(60,2)			No	Ninguna			Cambiar Eliminar Más
<input type="checkbox"/>	7	status	varchar(100)	utf8mb4_0900_ai_ci		No	Ninguna			Cambiar Eliminar Más

☐ Seleccionar todo

Para los elementos que están marcados:

Examinar

Cambiar

Eliminar

Primaria

Único

Índice

Espacial

TABLA (detalle_venta)

La **tabla ventas** contiene **6 campos**: id, id_venta, id_producto, precio_unitario, cantidad, descargado.

Id: Campo auto incrementable para generar claves primarias.

Id_venta: Campo de tipo entero que registra la sesión activa.

Id_producto: Campo de tipo entero que registra los códigos de los productos adquiridos.

Precio_unitario: Campo de tipo decimal que obtiene el precio unitario de cada producto.

cantidad: Campo de tipo entero que registra la suma de los productos agregados al carrito.

descargado: Campo de tipo entero la cual iba a usar para otra lógica, pero no continúe, al borrarla tenía algunos errores en el código que no revise detalladamente, por esa razón decidí mantenerla.

Examinar	Estructura	SQL	Buscar	Insertar	Exportar	Importar	Privilegios	Operaciones	Disparadores
Estructura de tabla		Vista de relaciones							
#	Nombre	Tipo	Cotejamiento	Atributos	Nulo	Predeterminado	Comentarios	Extra	Acción
<input type="checkbox"/>	1 id 	int			No	Ninguna		AUTO_INCREMENT	 Cambiar  Eliminar Más
<input type="checkbox"/>	2 id_venta 	int			No	Ninguna			 Cambiar  Eliminar Más
<input type="checkbox"/>	3 id_producto 	int			No	Ninguna			 Cambiar  Eliminar Más
<input type="checkbox"/>	4 precio_unitario	decimal(20,2)			No	Ninguna			 Cambiar  Eliminar Más
<input type="checkbox"/>	5 cantidad	int			No	Ninguna			 Cambiar  Eliminar Más
<input type="checkbox"/>	6 descargado	int			No	Ninguna			 Cambiar  Eliminar Más
<div> <input type="checkbox"/> Seleccionar todo Para los elementos que están marcados:  Examinar  Cambiar  Eliminar  Primaria  Único  Índice  E</div>									

La tabla detalle_venta tiene una llave foránea con las tablas ventas y productos en las columnas id, como se muestra en la siguiente imagen:



Acciones	Propiedades de la restricción	Columna	Restricción de clave foránea (INNODB)		
			Base de datos	Tabla	Columna
 Eliminar	<input type="text" value="detalle_venta_ibfk_1"/> ON DELETE <input type="text" value="CASCADE"/> ON UPDATE <input type="text" value="CASCADE"/>	<input type="text" value="id_venta"/> + Añadir columna	<input type="text" value="padel"/>	<input type="text" value="ventas"/>	<input type="text" value="id"/>
 Eliminar	<input type="text" value="detalle_venta_ibfk_2"/> ON DELETE <input type="text" value="CASCADE"/> ON UPDATE <input type="text" value="CASCADE"/>	<input type="text" value="id_producto"/> + Añadir columna	<input type="text" value="padel"/>	<input type="text" value="productos"/>	<input type="text" value="id"/>
	<input type="text" value="Nombre de la restricción"/> ON DELETE <input type="text" value="RESTRICT"/> ON UPDATE <input type="text" value="RESTRICT"/>	<input type="text"/> + Añadir columna	<input type="text" value="padel"/>	<input type="text"/>	<input type="text"/>
+ Añadir restricción					

TABLA (pagos)










La tabla **pagos** contiene 4 campos: id, id_venta, referencia, método_pago.









Id: Campo auto incrementable para generar claves primarias.


Id_venta: Campo de tipo entero que registra la sesión activa.

referencia: Campo de tipo entero que registra la referencia del pago colocada por el usuario.

Método_pago: Campo de tipo varchar(45) que obtiene el método de pago seleccionado por el usuario.

Estructura de tabla		Vista de relaciones								
	#	Nombre	Tipo	Cotejamiento	Atributos	Nulo	Predeterminado	Comentarios	Extra	Acción
<input type="checkbox"/>	1	id 	int			No	Ninguna		AUTO_INCREMENT	 Cambiar  Eliminar Más
<input type="checkbox"/>	2	id_venta	int			No	Ninguna			 Cambiar  Eliminar Más
<input type="checkbox"/>	3	referencia	int			No	Ninguna			 Cambiar  Eliminar Más
<input type="checkbox"/>	4	método_pago	varchar(20)	utf8mb4_0900_ai_ci		No	Ninguna			 Cambiar  Eliminar Más

 ☐ Seleccionar todo Para los elementos que están marcados:  Examinar  Cambiar  Eliminar  Primaria  Único  Índice  Esq

 Texto completo