

PJ1 - G11

Preservação do Papel

Daniel Costa

Greife Silva

Rafael Kikuchi



Escopo

A preservação do papel tem como ponto chave a proteção das árvores e tudo que há em volta dela, a importante redução do papel que excede o consumo de água para obtermos uma folha de papel precisa ser olhada com mais atenção, com essa redução teremos uma economia estável e duradoura, e a durabilidade das árvores e de elementos básicos como água, ar e terra.

O projeto irá focar em uma página de notificação sobre o uso do papel no mundo, taxa em porcentagem de utilidade do papel, posts de preservação do meio ambiente, títulos e sugestões sobre futuros projetos para extinguir de vez o uso do papel.

O site será montado nos seguintes programas com base no que foi ensinado ao longo do curso, seguindo com o tema fixado o site será com as seguintes linguagens; HTML, CSS & JavaScript com as seguintes home page; Home/Sobre Nós (2 Submenus)/Contato/Artigo(s)/Políticas de privacidade.



Lista de Páginas

Na página Home, teremos artigos e notícias atualizadas, descrições do nosso tema e categoria das notícias com base nas cores.

Na página Sobre Nós, terá uma breve apresentação nossa, o que fazemos e qual o nosso propósito.

Na página Quiz, possui uma interação divertida com o usuário com perguntas sobre o tema.

Na página Contatos teremos os meios de comunicação com os criadores da página com as redes sociais profissionais como (LinkedIn, Telegram, GitHub)

Na última página (Formulários de Contatos), vamos propor ao usuário possuir seu cadastro para enviarmos notificações específicas para cada tipo de usuário.





Page List

On the Home page, we will have updated articles and news, descriptions of our theme and category of news based on colors.

On the About Us page, you will have a brief presentation of us, what we do and what our purpose is.

On the Quiz page, it has a fun interaction with the user with questions about the topic.

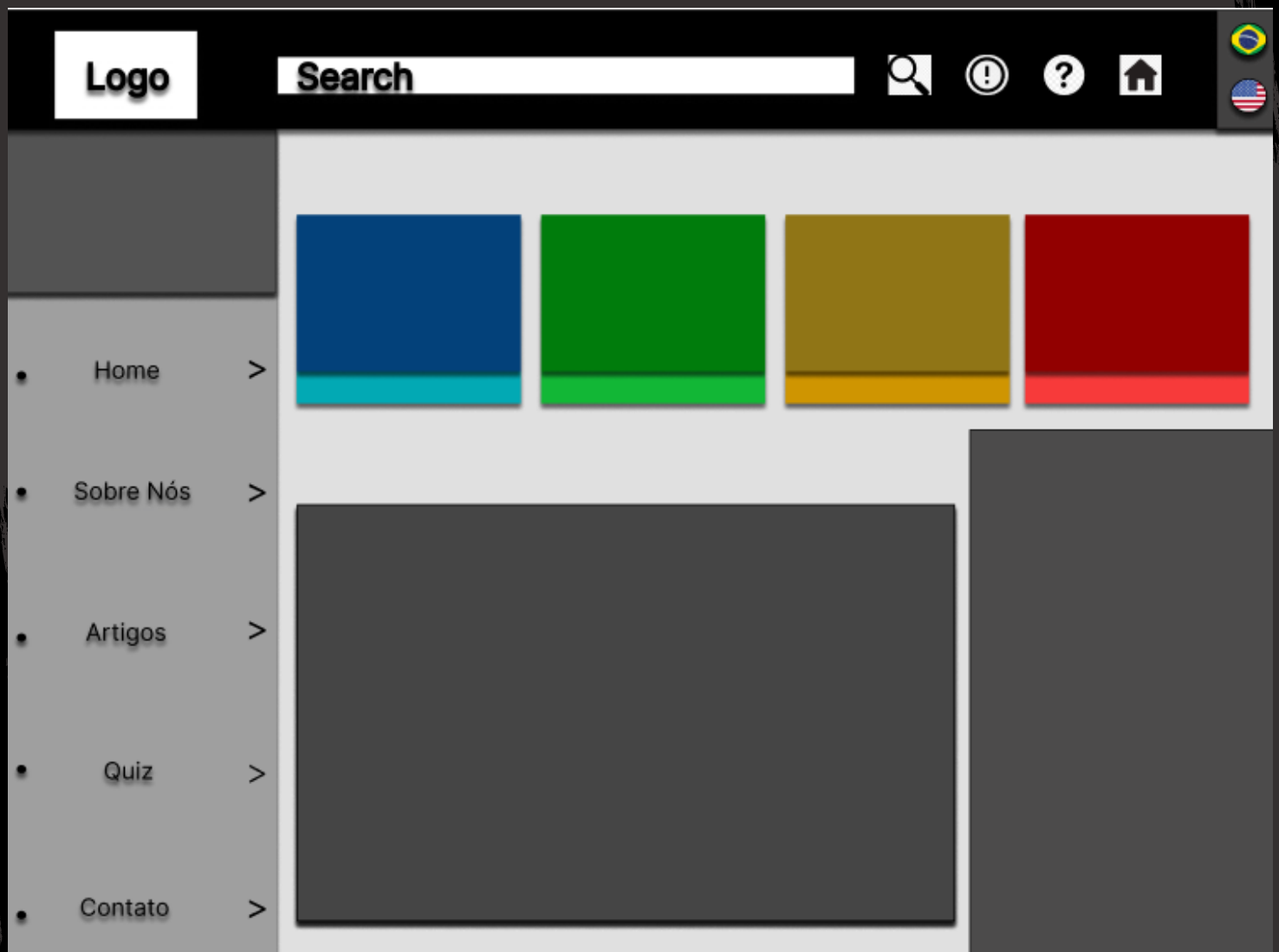
On the Contacts page we will have the means of communication with the creators of the page with professional social networks such as (LinkedIn, Telegram, GitHub)

On the last page (Contact Forms), we will propose that the user has his registration so that we can send specific notifications for each type of user.



Protótipos

Página Inicial



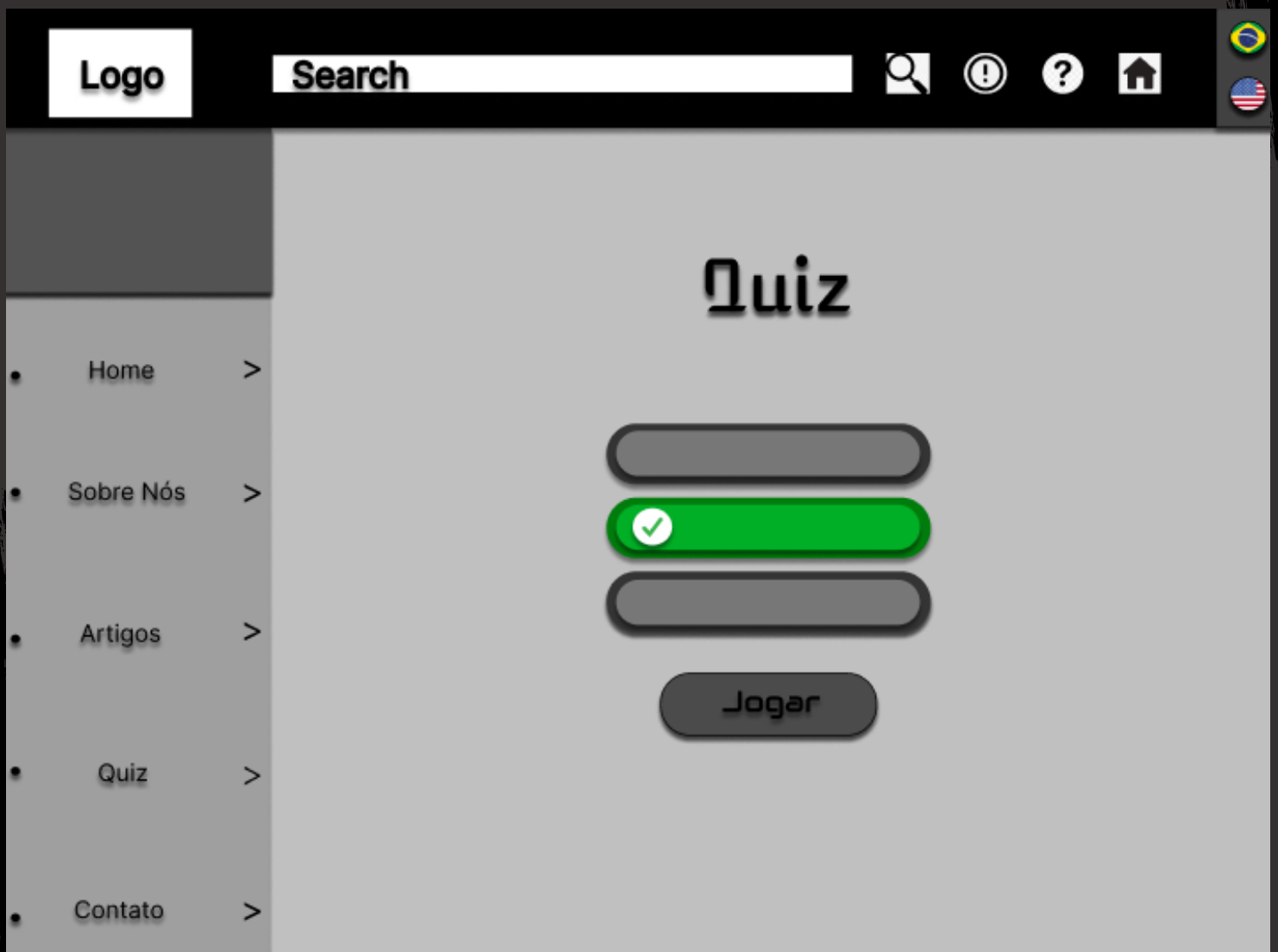
Protótipos

Sobre Nós



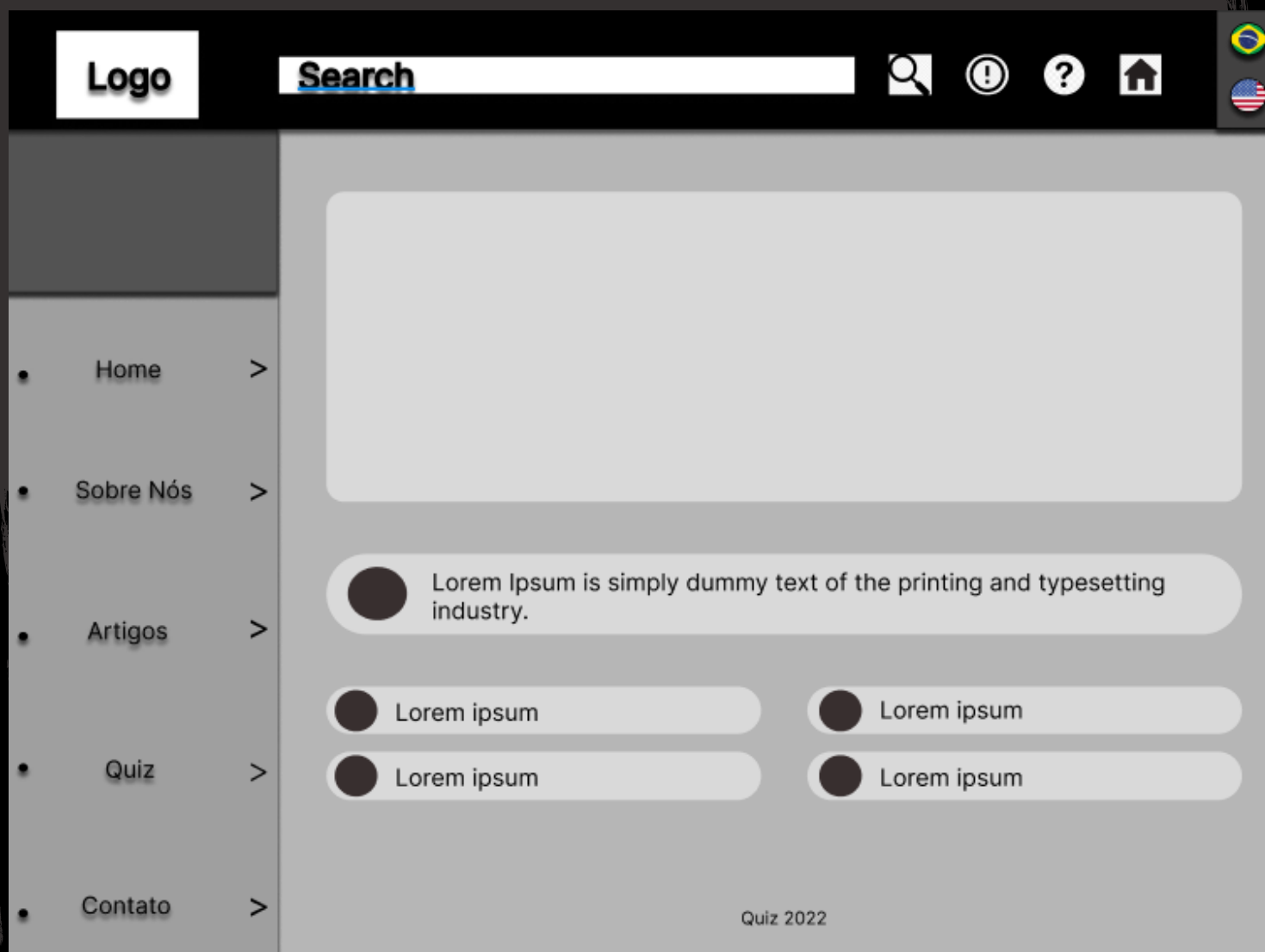
Protótipos

Quiz



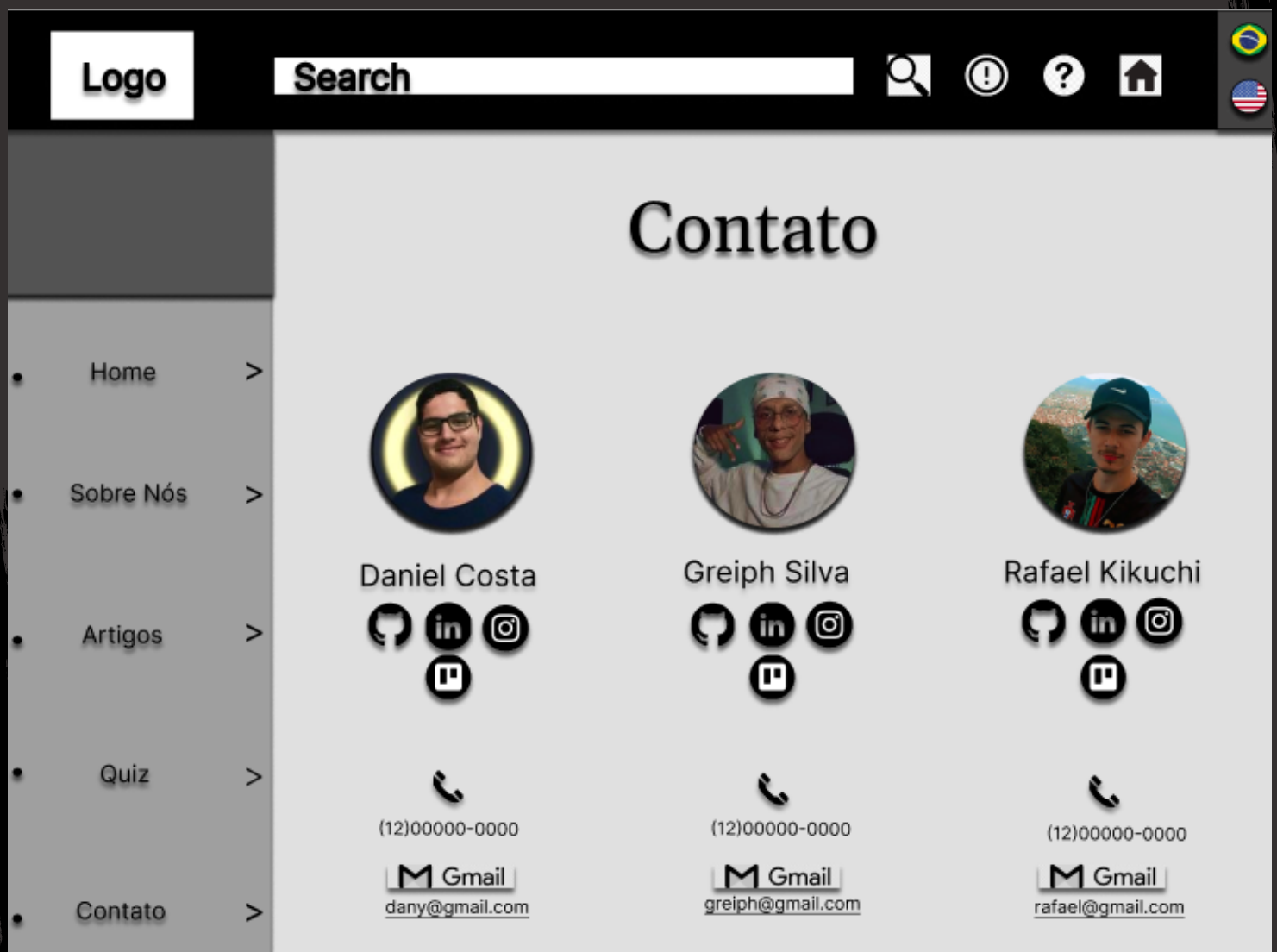
Protótipos

Quiz - Perguntas



Protótipos

Contato



Protótipos

Formulário

The image shows a wireframe of a web application. At the top, there is a dark header bar containing a 'Logo' placeholder, a 'Search' input field, and several icons: a magnifying glass, an exclamation mark, a question mark, and a house icon. On the right side of the header, there are two circular icons representing the Brazilian and American flags. Below the header, on the left, is a vertical sidebar with a list of menu items: 'Home', 'Sobre Nós', 'Artigos', 'Quiz', and 'Contato'. Each item is preceded by a small dot and followed by a right-pointing chevron. The main content area has a light gray background and is titled 'Contato do Usuário'. Centered in this area is a dark gray rounded rectangle representing a mobile device. Inside this rectangle, there are four input fields: 'Nome', 'Sobrenome', 'E-Mail', and a larger 'Comentário' field. At the bottom of the rounded rectangle is an 'Enviar' button.

Logo Search 🔍 ! ? 🏠 🇧🇷 🇺🇸

Contato do Usuário

- Home >
- Sobre Nós >
- Artigos >
- Quiz >
- Contato >

Nome

Sobrenome

E-Mail

Comentário

Enviar

