

Manual do Usuário

Introdução

Este é o programa feito por Breno Rocha Maia para o trabalho final de laboratório de programação. Um programa para escrever e armazenar textos. Ideias, histórias, brainstorms, documentos... Um editor alternativo de fácil acesso e interface mais amigável.

Sujeito a melhorias futuras para uso próprio, como adição de sistema de tags.

Instalação

Antes de iniciar o programa, é necessário ter o postgresql instalado (<https://www.postgresql.org/download/>). Após isso, é só executar o arquivo .jar. Na primeira execução, ele irá criar o banco de dados necessário.

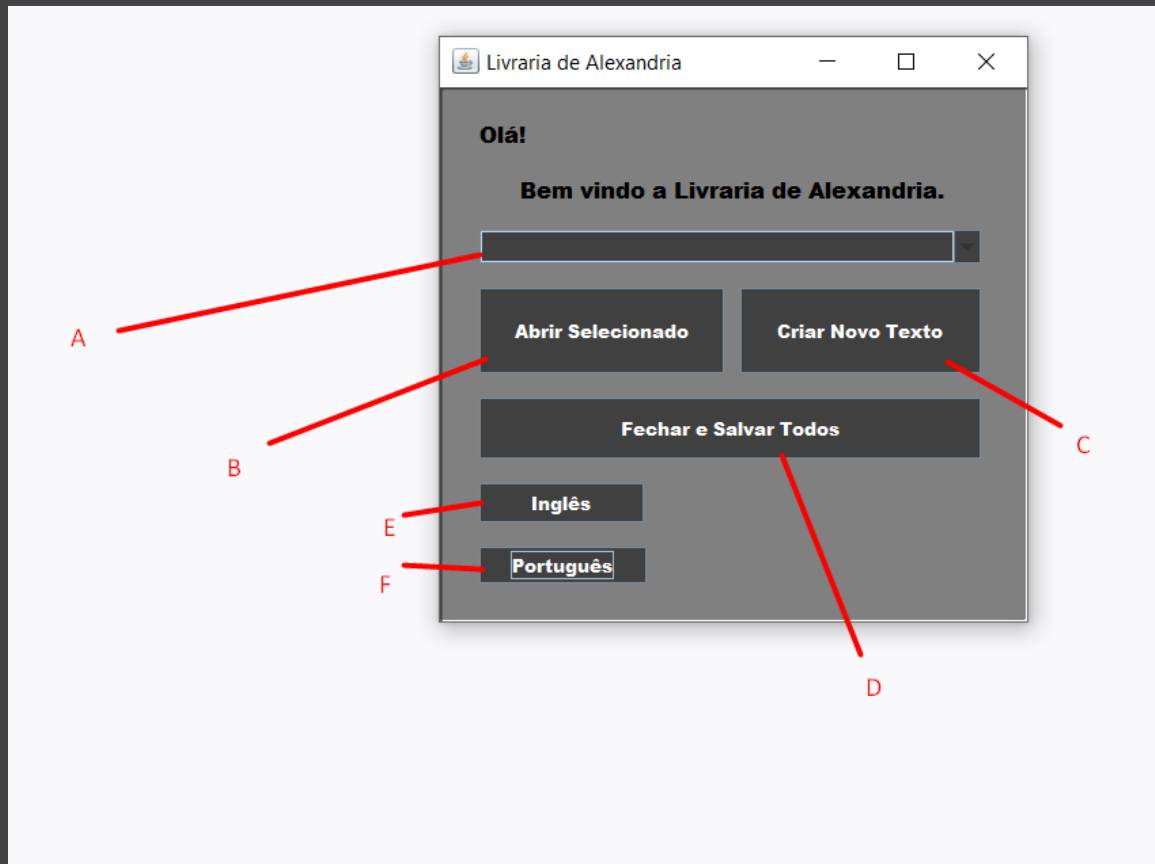
Nome	Data de modificação	Tipo	Tamanho
.settings	08/09/2021 22:46	Pasta de arquivos	
doc	10/09/2021 02:58	Pasta de arquivos	
src	10/09/2021 14:31	Pasta de arquivos	
target	08/09/2021 22:46	Pasta de arquivos	
.classpath	09/09/2021 20:07	Arquivo CLASSPATH	2 KB
.gitignore	08/09/2021 22:46	Arquivo GITIGNORE	1 KB
project	08/09/2021 22:46	Arquivo PROJECT	1 KB
LivrariaDeAlexandria.jar	10/09/2021 15:04	Atalho	2 KB
pom.xml	09/09/2021 20:07	Documento XML	2 KB

Utilização

O programa apresenta:

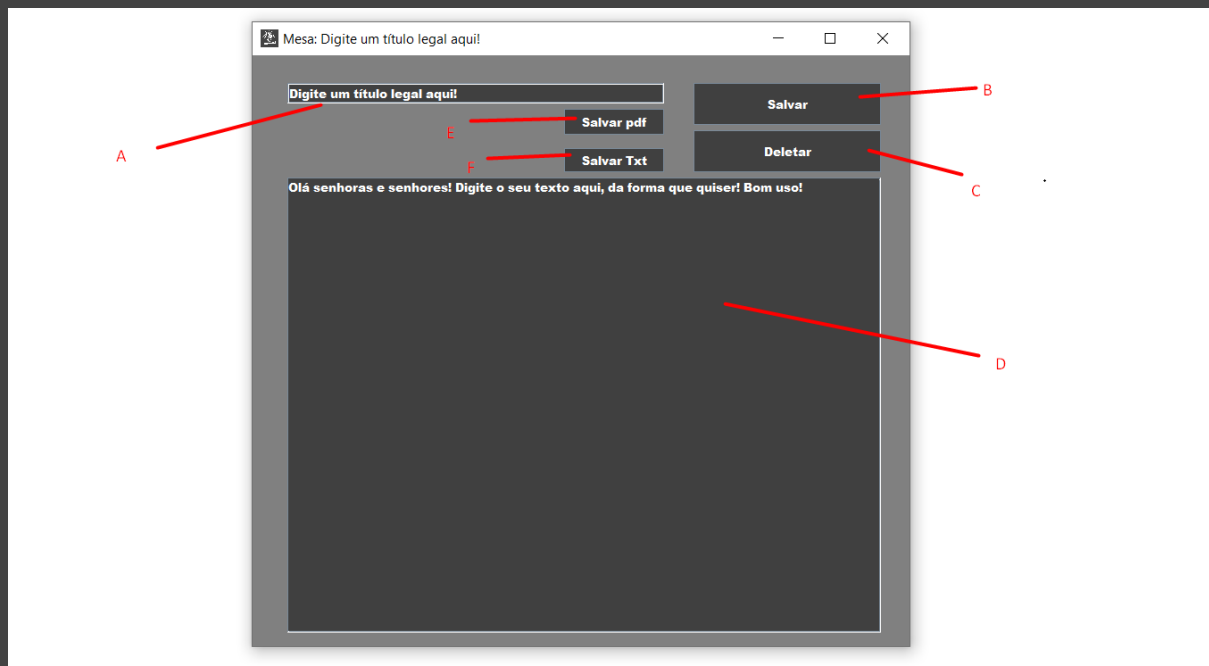
- A - Área para selecionar um texto já inserido.
- B - Botão para abrir o texto selecionado no item A
- C - Botão para criar um novo texto
- D - Botão para fechar e salvar todos os textos abertos
- E - Botão para mudar a linguagem padrão para inglês

F - Botão para mudar a linguagem padrão para português



Criar Novo Texto

Ao clicar no botão, uma nova janela será criada.



Nela é onde você edita o documento, assim como pode exportar ele em tanto pdf quanto txt.

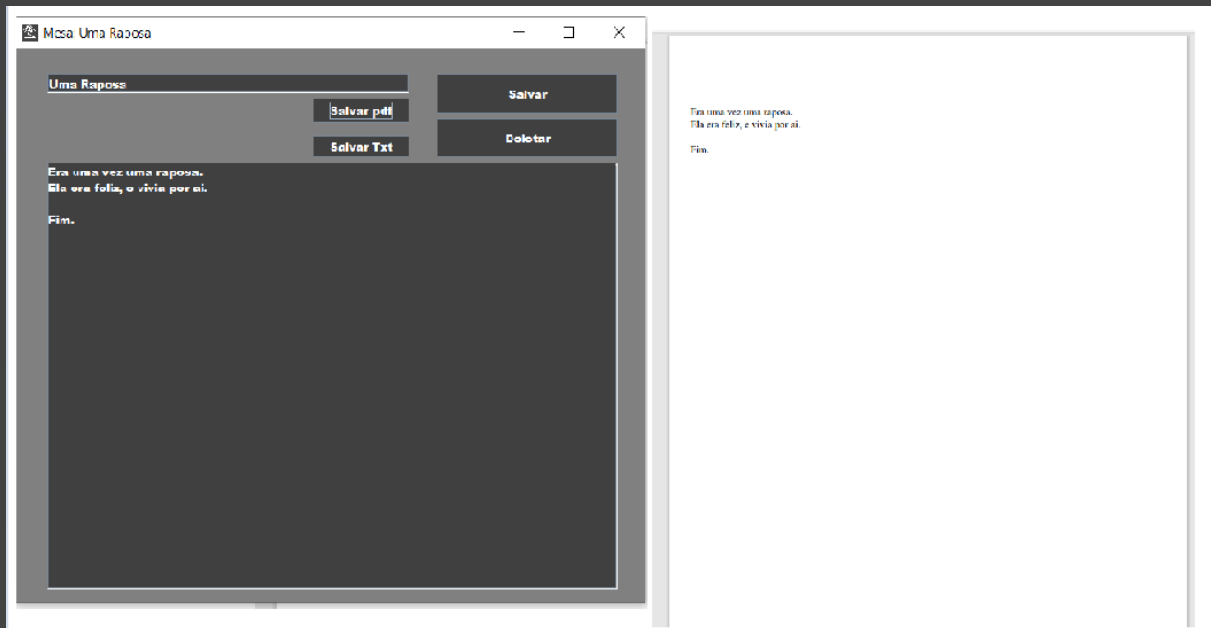
Apresenta os seguintes elementos:

- A - Local onde o título do documento deve ser editado.
- B - Botão para salvar o documento.
- C - Botão para apagar o documento por completo.
- D - Área para escrever o conteúdo do documento.
- E - Botão para salvar como pdf.
- F - Botão para salvar como txt.

Exportação do Documento

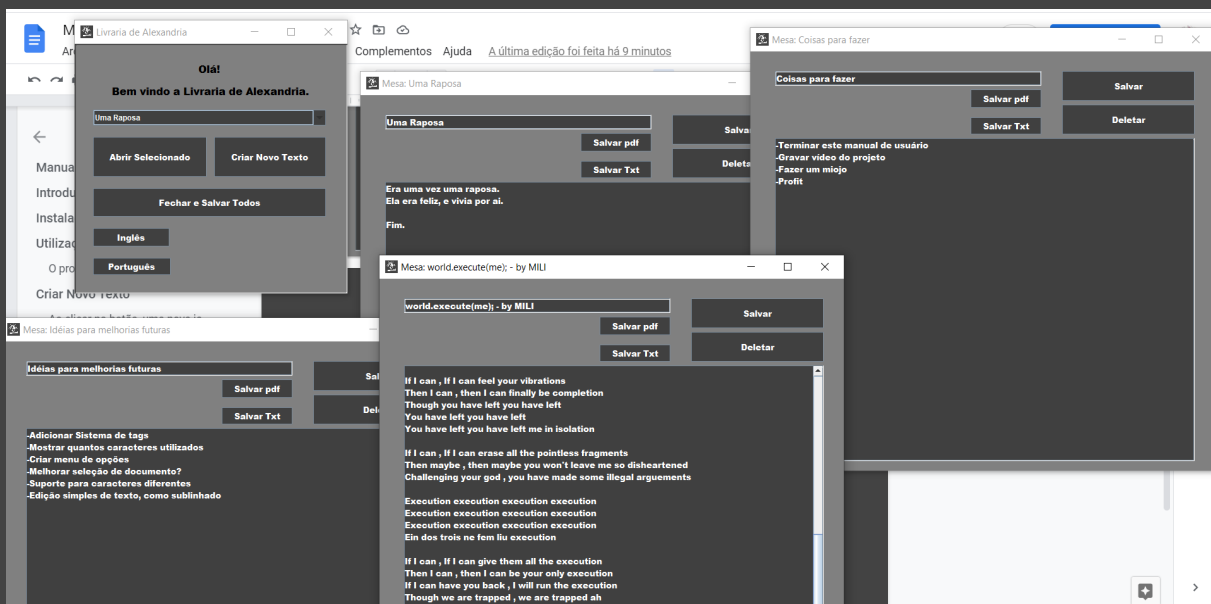
Ao clicar para salvar como pdf ou txt, o documento também é automaticamente salvo, e o respectivo arquivo será encontrado na pasta do programa.

.settings	08/09/2021 22:46	Pasta de arquivos	
doc	10/09/2021 02:58	Pasta de arquivos	
src	10/09/2021 14:31	Pasta de arquivos	
target	08/09/2021 22:46	Pasta de arquivos	
.classpath	09/09/2021 20:07	Arquivo CLASSPATH	2 KB
.gitignore	08/09/2021 22:46	Arquivo GITIGNORE	1 KB
.project	08/09/2021 22:46	Arquivo PROJECT	1 KB
LivrariaDeAlexandria.jar	10/09/2021 15:04	Atalho	2 KB
pom.xml	09/09/2021 20:07	Documento XML	2 KB
PDF Uma Raposa.pdf	10/09/2021 16:05	Microsoft Edge PD...	1 KB



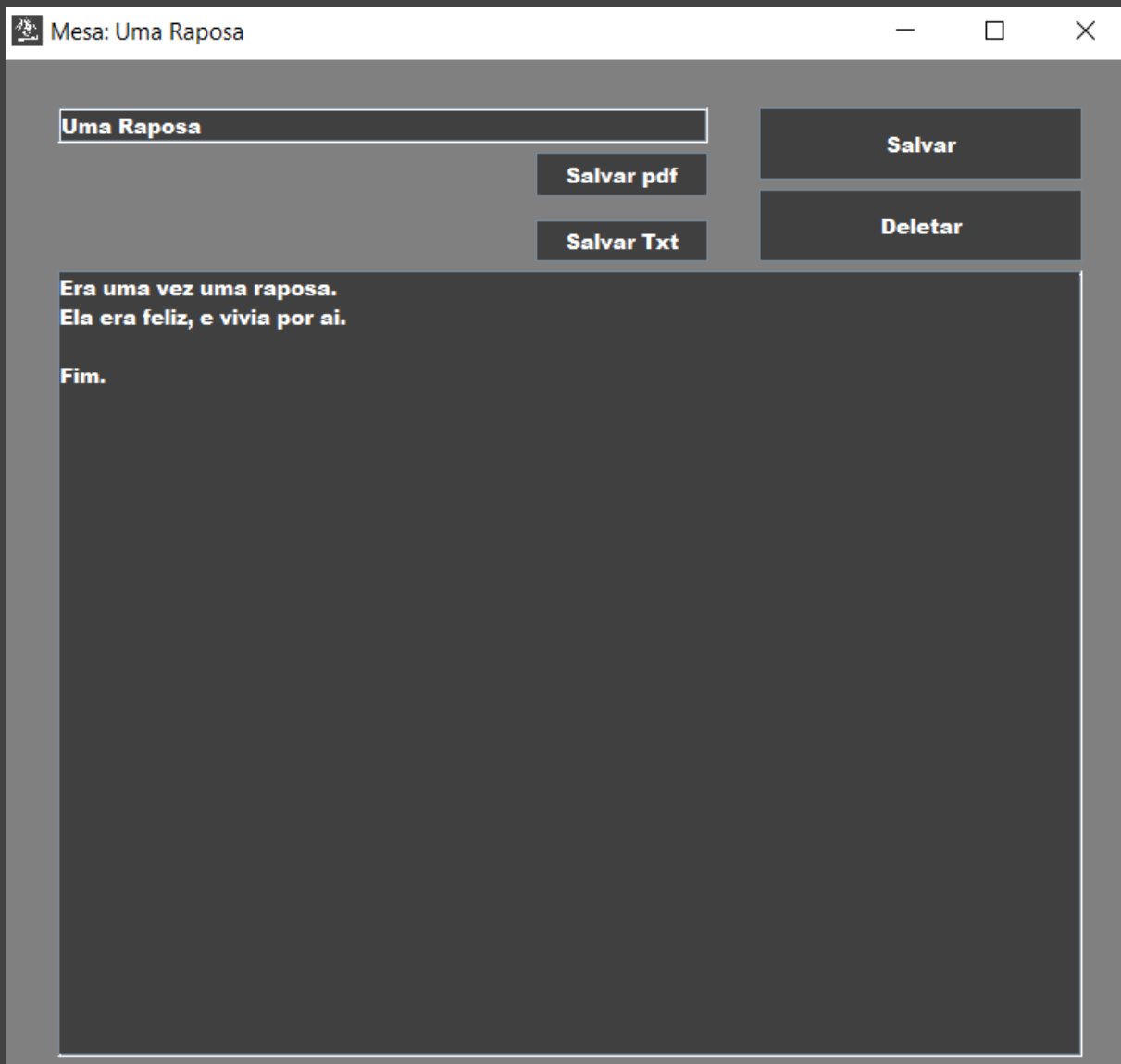
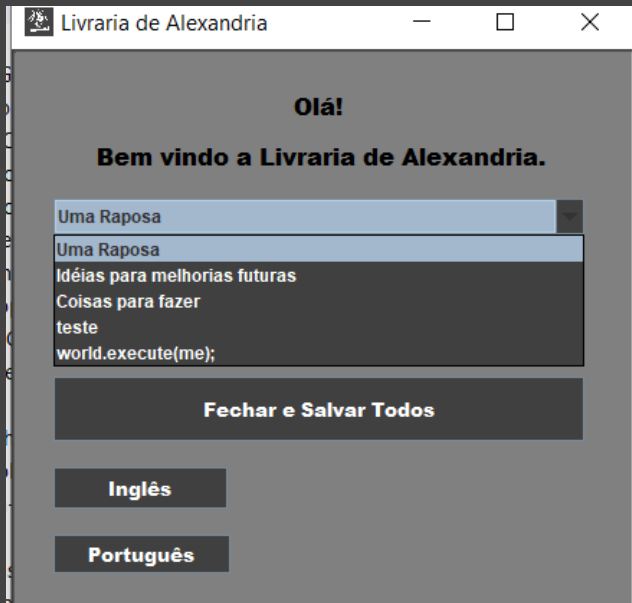
Múltiplas Janelas

É possível manter múltiplos textos abertos de uma vez. Ao fazer isso, você pode utilizar o botão de fechar e salvar todos.



Abrir Texto Já Existente

Selecione um dos textos, e clique em abrir selecionado. Ele irá abrir a mesma janela, só que com as informações armazenadas.



Alterar Idioma

O programa possui suporte para inglês e português. Clicar para alterar o idioma altera o idioma de todas as janelas, assim como o texto padrão ao criar uma nova.