

ГОТОВИМСЯ К ВПР

(8 класс)



ПОВТОРИМ НЕКОТОРЫЕ ПРАВИЛА ОРФОГРАФИИ И ПУНКТУАЦИИ

Правописание НЕ с различными частями речи

НЕ с ГЛАГОЛАМИ и Деепричастиями	
СЛИТНО	РАЗДЕЛЬНО
1. <u>не</u> употребляется без НЕ: Пример: <u>ненавидеть</u> (гл., не уп. без НЕ) <u>невзлюбив</u> (деепр., не уп. без НЕ)	1. <u>употребляется</u> без НЕ: Пример: <u>не</u> читают (гл., уп. без НЕ) <u>не</u> услышав (деепр., уп. без НЕ)

НЕ с ЧИСЛИТЕЛЬНЫМИ
Пишется всегда РАЗДЕЛЬНО : <u>не</u> два, <u>не</u> четвёртый, <u>не</u> две трети, <u>не</u> тридцать восьмой

НЕ и НИ с отрицательными МЕСТОИМЕНИЯМИ	
СЛИТНО	РАЗДЕЛЬНО
НЕТ предлога между НЕ и местоимением: Пример: <u>некого</u> , <u>никому</u>	ЕСТЬ предлог между НЕ и местоимением: Пример: <u>не</u> за <u>кого</u> , <u>ни</u> к <u>кому</u> ,

НЕ с СУЩЕСТВИТЕЛЬНЫМИ	
СЛИТНО	РАЗДЕЛЬНО
1. <u>не</u> употребляется без НЕ: Пример: <u>небылица</u> , <u>неряха</u> 2. можно заменить СИНОНИМОМ или СИНОНИМИЧНЫМ выражением: Пример: <u>неправда</u> (ложь), <u>невнимательность</u> (отсутствие внимания)	1. <u>ЕСТЬ</u> <u>противопоставление</u> с союзом А: Пример: <u>Это не</u> правда, <u>а</u> ложь.

НЕ с ПРИЛАГАТЕЛЬНЫМИ, НАРЕЧИЯМИ	
СЛИТНО	РАЗДЕЛЬНО
1. <u>не</u> употребляется без НЕ: Пример: <u>недепный</u> , <u>невзрачный</u> 2. можно заменить СИНОНИМОМ или СИНОНИМИЧНЫМ выражением: Пример: <u>невесёлый</u> (грустный), <u>невысокий</u> (низкого роста)	1. <u>ЕСТЬ</u> <u>противопоставление</u> с союзом А: Пример: <u>не</u> вежливый, <u>а</u> грубый 2. <u>ЕСТЬ</u> слова, усиливающие отрицание: ДАЛЕКО НЕ, ОТНЮДЬ НЕ, ВО ВСЕ НЕ и др.: Пример: <u>отнюдь не</u> знакомые песни 3. если <u>наречие</u> не оканчивается на О-Е Пример: <u>поступил не по-дружески</u>

НЕ с ПРИЧАСТИЯМИ	
СЛИТНО	РАЗДЕЛЬНО
1. <u>не</u> употребляется без НЕ: Пример: <u>недоумевающий</u> (прич., не уп. без НЕ) 2. НЕТ <u>противопоставления</u> с союзом А и <u>зависимых слов</u> Пример: <u>незасеянное</u> поле (нет а, зс)	1. с <u>краткими</u> причастиями: Пример: <u>не</u> закрыт 2. <u>ЕСТЬ</u> <u>противопоставления</u> с союзом А: Пример: <u>не</u> законченное, <u>а</u> начатое собрание 3. <u>ЕСТЬ</u> <u>зависимые слова</u> : Пример: <u>не</u> засеянное <u>вовремя</u> поле

Всегда раздельно:

1. Количественные и порядковые числительные	<i>Не один, не три, не пятый</i>
2. Все местоимения, за исключением отрицательных и неопределённых	<i>Не ты, не каждый</i>
3. Сравнительная степень прилагательных и наречий	<i>Не лучше, не красивее</i>
4. Служебные слова, кроме производных предлогов <i>несмотря на, невзирая на.</i>	<i>Не только, но и</i>
5. Слова, которые пишутся через дефис.	<i>Не по-товарищески</i>
6. Существительные в вопросительных предложениях	<i>Не правда ли?</i>

Запомните:

неймётся нейдёт недосуг недаром (=не зря) неохота (наречие) нехотя (наречие) не под стать (наречие) не под силу непобедимый невредимый непоколебимый	Невзлюбит ь ненавидеть недоумева ть несдоброва ть неподалёку некстати невдалеке невозмогу не время	не готов не властен не горазд не волен не надо не страшен невпопад не пора невзначай неспроста	не виден не жалко не жаль не видно не рад не должен не обязан не виновен неужто	не надобен не раз не зря не нужно не слышно не способен не согласен не годен
---------------------------------------------------------------------------------------------------------------------------------------------------------------------------------------	-------------------------------------------------------------------------------------------------------------------------------------	---------------------------------------------------------------------------------------------------------------------------	---------------------------------------------------------------------------------------------------------	---------------------------------------------------------------------------------------------------------------

Приставки ПРЕ- и ПРИ-

ПРЕ-

1. Равна по значению словам
ОЧЕНЬ, ВЕСЬМА:

ПРЕИНТЕРЕСНЫЙ,
ПРЕНЕПРИЯТНЫЙ,
ПРЕУВЕЛИЧИВАТЬ,
ПРЕУСПЕВАТЬ

2. Близка по значению к
приставке ПЕРЕ-:

ПРЕВРАЩАТЬ,
ПРЕОБРАЖАТЬ,
ПРЕСТУПАТЬ

ЗАПОМНИ:

В словах ПРЕЗИРАТЬ,
ПРЕЛЬЩАТЬ, ПРЕНЕБРЕГАТЬ
приставка не выделяется.

В словах ПРЕЗИДИУМ,
ПРЕЛЮДИЯ и др. приставки нет.

ПРИ-

1. Значение пространственной близости,
смежности: **ПРИБРЕЖНЫЙ,**
ПРИШКОЛЬНЫЙ

2. Значение приближения, прибавления,
присоединения: **ПРИДЕЛАТЬ,**
ПРИБАВИТЬ,
ПРИМЫКАТЬ

3. Значение неполноты действия:
ПРИОТКРЫТЬ,
ПРИОСТАНОВИТЬСЯ

4. Значение доведения действия до конца:
ПРИДУМАТЬ

5. Значение совершения действия в чьих-
либо интересах: **ПРИПРЯТАТЬ,**
ПРИБЕРЕЧЬ

ЗАПОМНИ:

В словах ПРИБОР, ПРИЗРЕТЬ, ПРИКАЗАТЬ
приставка не выделяется.

Чередующиеся гласные в корне

Зависят от суффикса а	Зависят от ударения	Зависят от последующей согласной	От значения корня
<p>1.а//о</p> <p>Кас а – кос (нет суффикса а)</p> <p>Лаж а – лож (нет суффикса а)</p> <p><i>полОжить,</i> <i>полАгать</i></p> <p><u>исключение:</u> <u>полог</u></p>	<p>1.гар – гор зар – зор заря, зорька</p> <p><u>исключени</u> <u>е:</u></p> <p><u>выгарки,</u> <u>пригарь, изгарь,</u> <u>зоревать,</u> <u>заревый,</u> <u>зорянка</u> <u>(птица), зарево</u></p>	<p>1.<u>раст</u> (ра<u>ш</u>) - ро<u>с</u></p> <p><i>ра<u>ст</u>ение, ро<u>с</u>ли</i></p> <p><u>исключение:</u> <u>Ростов, росток,</u> <u>отрасль, рост,</u> <u>подросток, Рос-</u> <u>тислав, ростов-</u> <u>щик, на вырост,</u> <u>выростковый,</u></p>	<p>1. мак = погрузить в жидкость мок = пропускать жидкость, впитывать в себя</p> <p><i>макать в молоко,</i> <i>сапоги промокли,</i> <i>непромокаемый плащ</i></p>
<p>2.и//е</p> <p>Бир а – бер (нет суффикса а)</p> <p>Пир а – пер (за<u>пи</u>рать)</p> <p>Мир а – мер (за<u>ми</u>рать)</p> <p>Тир а – тер (от<u>ти</u>рать)</p> <p>Стил а – стел (рас<u>сти</u>лать)</p> <p>Блист а – блест (бли<u>ст</u>ать)</p> <p>Чит а – чет (вы<u>чи</u>тать)</p> <p>Жиг а – жеч (за<u>жи</u>гать)</p> <p>Дир а – дер (при<u>ди</u>раться)</p> <p><u>исключение:</u> <u>сочетание</u> <u>сочетать</u></p>	<p>2.</p> <p>клан-клон твар-твор } под</p> <p>ударением пишется</p> <p>то, что слышим, без</p> <p>ударения только</p> <p>О</p> <p><i>поклонитьс</i> <i>я</i></p> <p><i>поклон</i> <i>кланяться</i> <i>затвор</i> <i>сотворить</i></p> <p><u>исключени</u> <u>е:</u> <u>утварь</u></p>	<p>2. ска<u>к</u> – ско<u>ч</u></p> <p><i>вско<u>чи</u>ть,</i> <i>вска<u>ки</u>вать</i></p> <p><u>исключение:</u></p> <p><u>скачи</u> <u>скачок</u> <u>скачу</u></p>	<p>2. равн = равный, одинаковый, сходный ровн = ровный, гладкий, прямой</p> <p><i>подровнять клумбы,</i> <i>сравнить</i></p> <p><u>исключение:</u> <u>равнина</u> <u>равнение</u> <u>равняйся</u> <u>ровесник</u> <u>уровень</u> <u>ровня</u> <u>поровну</u> <u>равняться</u></p>
<p>3.им, ин//а, я</p> <p>начинать – начать</p> <p>внимание – внять</p> <p>снимать – снять</p> <p>сжимать – сжать</p> <p>проклонать –</p> <p><i>проклясть</i></p>	<p>В корне плав пишется а (плавучий, поплавок)</p> <p><u>исключение:</u> <u>пловец, пловчиха, пловцы, пловун</u></p> <p>Запомни: <u>плавунец</u> (=жук, живущий в стоячей воде)</p>		

Обратите внимание на корни-омонимы:

1) ГАР-ГОР = чередующиеся в значении «воспламенять», «воспламенить»;

Горевать - горе = безударная гласная, проверяемая ударением

2) МИР – МЕР = чередующиеся гласные в значении «застыть»

ПриМИРить – мир = проверяемая гласная,

ПриМЕРять - примерить = проверяемая гласная,

3) КАС-КОС = чередующиеся гласные в значении «дотронуться»

КОСа – косы = проверяемая гласная,

КОСить – косит = проверяемая гласная

ПРАВОПИСАНИЕ СЛОЖНЫХ ПРИЛАГАТЕЛЬНЫХ.

СЛИТНОЕ НАПИСАНИЕ

1. Прилагательные, образованные от словосочетаний:

железнодорожный ←→ железная дорога

Прямолинейный ←→ прямая линия

2. Прилагательные, первой частью которых является имя числительное: **трёхэтажный, двусоставное, сорокаградусный.**

ДЕФИСНОЕ НАПИСАНИЕ СЛОВ

Правило	Примеры
<u>Существительные:</u>	
1. Состоящие из двух самостоятельных слов	<i>Летчик-космонавт, кресло-кровать, летчик-испытатель</i>
2. Обозначающие промежуточные стороны света	<i>Юго-запад, северо-восток</i>
3. Имеющие ПОЛ- и 2-ую часть, которая начинается с Л , заглавной буквы, гласной	<i>Пол-лимона, пол-Киева, пол-арбуза</i> НО: <i>пол чайной ложки</i>
<u>Прилагательные:</u>	
1. Образованные сложением независимых друг от друга слов (между ними можно поставить союз И)	<i>Русско-английский, горько-сладкий, чёрно-белый</i>
2. Образованные от существительных, которые пишутся через дефис	<i>Юго-западный, алма-атинский, северо-восточный</i>
3. Обозначающие цвет или оттенки чувств	<i>Ярко-красный, изумлённо-наивный</i>
<u>Неопределённые местоимения и наречия:</u>	
1. С приставкой КОЕ - (если нет предлога)	<i>Кое-где, кое-что</i> НО: <i>кое с кем</i> (есть предлог)
2. С суффиксами – ТО, - ЛИБО, - НИБУДЬ	<i>Как-нибудь, когда-либо, какой-то</i>
<u>Наречия, образованные</u>	
1. От прилагательных и местоимений с помощью приставки ПО - и суффиксов – ОМУ, - ЕМУ, - И	<i>По-моему, по-братски, по-доброму, по-прежнему, по-лиси</i>
2. От числительных с помощью приставки	<i>Во-первых, во-вторых</i>

ВО - (В -) и суффикса – ЫХ (-ИХ)	
3. Сложением однокоренных или близких по смыслу слов	<i>Нежданно-негаданно, точь-в-точь, крест-накрест, видимо-невидимо</i>
<u>Частицы:</u>	
-ТО, -КА, -ТАКИ	<i>Сделал-таки, всё-таки, отгадай-ка</i>
<u>Предлоги:</u>	
ИЗ-ЗА, ИЗ-ПОД, ПО-НАД, ПО-ЗА	<i>Из-за дома, из-под земли, по-над речкой</i>

Правописание **и, ы** после **ц**

И пишется

1) в корне слова:

цифра, цинк, циркуль

Исключения: цыган, цыц, цыплёнок, на цыпочках

2) в словах на **-ция, -ционный:**

авиация

композиция

революционный

Ы пишется

1) в окончаниях слов:

улицы, огурцы, смуглолицый

2) в суффиксе прилагательных **-ын-**:

сестрицын

лисицын

курицын

Правописание гласных букв **И** и **Ы** после приставок

1. После русских и заимствованных приставок, оканчивающихся на гласную, буква **И** в корне пишется в соответствии с произношением: *доиграть, поиск, архиинтересный*.

2. После русских приставок, оканчивающихся на согласную, на месте буквы **И** пишется **Ы**: *предыстория, розыгрыш, подымать, предыоульский. возыметь*.

Исключение: *взимать*.

3. После приставок **МЕЖ-, СВЕРХ-** пишется **И**: *межинститутский, сверхинтересный*.

4. После заимствованных приставок, оканчивающихся на согласную (**ДЕЗ-, ПАН-, КОНТР-, ПОСТ-, СУБ-, СУПЕР-, ТРАНС-**), пишется буква **И**: *контригра, трансиорданский, постимпрессионизм, дезинфекция*

Примечание: Данное правило не распространяется на написание сложных слов: *спортивинвентарь = спортивный инвентарь, пединститут = педагогический институт*

О//Ё ПОСЛЕ ШИПЯЩИХ ПОД УДАРЕНИЕМ

В какой части слова находится гласная?



Различай:

подж**О**г (существ-е) дома

подж**Ё**г (глагол) дом

ож**О**г (существ-е) руки

ож**Ё**г (глагол) руку

веч**О**р (наречие) = вчера вечером

веч**Ё**р (существ-е), веч**Ё**рка = вечерняя газета

Запомни:

о ч**Ё**м, не**зач**Ём, нипоч**Ё**м, прич**Ё**м, саж**Ё**нками, нож**О**вка, ещ**Ё**, тяж**Ё**лый

-К-	-СК-
<p>1. От прил. можно образовать кр. форму. <i>Пр.: резкий - резок</i></p> <p>2. Образовано от сущ. на конце основы* с буквой ...</p> <p>-К, -Ч, -Ц, К</p> <p><i>Пр.: ткацкий -- ткач</i></p> <p>Но! таджикский узбекский угличский</p>	<p>ВО ВСЕХ ОСТАЛЬНЫХ СЛУЧАЯХ.</p> <p>+ Ъ перед -СК- пишется только после буквы -Л-</p> <p>+ Ъ перед -СК- пишется в прил. образ-х от названия месяцев на -ЛЬ, -РЬ, -НЬ НО! январский</p>

ПРАВОПИСАНИЕ МЕСТОИМЕНИЙ

1. Неопределённые местоимения пишутся с частицами **-то, -либо, -нибудь, -кое-** через дефис: *кто-то, кому-нибудь, кое-что*.

Если после частицы **кое-** стоит предлог, то всё пишется в три слова: *кое с кем, кое в чём*

2. Отрицательные местоимения имеют частицу **не** только под ударением, а

ни – без ударения: *никто – некого, нечем, ничего*

При отсутствии предлога эти частицы пишутся слитно, а с предлогом – в три слова: *не с кем, ни у кого, никто, никем.*

3. Следует различать сочетания **никто иной, ничто иное** и **не кто иной, как; не что иное, как**

Не кто иной; не что иное	Никто иной, ничто иное
1. После них стоит слово КАК Например: <i>Это был не кто иной, как наш сторож</i>	1. После них не бывает союза КАК , рядом может стоять выражение с предлогом КРОМЕ Например: <i>Никто иной, кроме тебя, не выполнит эту работу</i>

ЗНАКИ ПРЕПИНАНИЯ ПРИ ОДНОРОДНЫХ ЧЛЕНАХ ПРЕДЛОЖЕНИЯ

ставится			не ставится
1.	2.	3.	4.
○, ○ ○, ○, ○ ○, ○, ○, ○	○, но ○ ○, а ○ ○, да (=но) ○	○, и ○, и ○ и ○, и ○, и ○ или ○, или ○ то ○, то ○, то ○	○ и ○ ○ или ○ ○ да (=и) ○

ЗНАКИ ПРЕПИНАНИЯ В СЛОЖНОМ ПРЕДЛОЖЕНИИ

Схемы предложений	Примеры
1) <u> </u> , 2) <u> </u> .	1) <u>Прошло жаркое лето</u> , 2) <u>наступила осень</u> .
1) <u> </u> , 2) <u>и</u> <u> </u> .	1) <u>Ветер разогнал тучи</u> , 2) <u>и</u> <u>прояснилось</u> .
1) <u> </u> , 2) <u>что</u> <u> </u> .	1) <u>Учитель объявил</u> , 2) <u>что</u> <u>наш класс пойдёт в поход</u> .
Союзы что, чтобы, потому что, где, когда, если, так как и др. Союзные слова: который, где, когда, откуда и др.	1) <u>Мама ожидала</u> , 2) <u>когда</u> <u>дети вернутся из школы</u> .

ТИПЕ и ДВОЕТОЧИЕ


при ОДНОРОДНЫХ ЧЛЕНАХ ПРЕДЛОЖЕНИЯ с ОБОБЩАЮЩИМ СЛОВОМ

ЗНАКИ ПРЕПИНАНИЯ ПРИ ОДНОРОДНЫХ ЧЛЕНАХ С ОБОБЩАЮЩИМ СЛОВОМ	
<p>⊙ : ○ , ○ и ○</p>	<p>Мне нравились его <u>черты</u>: Мечтам невольная <u>преданность</u>, Неподражательная <u>странность</u> И резкий охлажденный <u>ум</u>.</p>
<p>ни ○ , ни ○ , ни ○ - ⊙</p>	<p>Ни <u>столба</u>, ни <u>стога</u>, ни <u>забора</u> — <u>ничего</u> не было видно.</p>
<p>⊙ : и ○ , и ○ , и ○ - ...</p>	<p>А снаружи <u>всё</u>: и <u>оконницы</u>, и <u>коньки</u>, и <u>ворота</u> — оторочено кружевом деревянной резьбы.</p>
<p>⊙ , например (а именно): ○ и ○ , ○ и ○ - словом , ⊙</p>	<p>В недрах Урала <u>много полезных ископаемых</u>, например: <u>железо</u>, <u>медь</u>, <u>уголь</u>, <u>платина</u>, <u>драгоценные камни</u>. <u>Нефть</u> и <u>газ</u>, <u>бокситы</u> и <u>уголь</u> — словом, все эти огромные <u>богатства</u> тайды Мубазамля.</p>

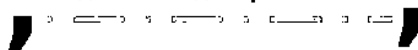
ЗНАКИ ПРЕПИНАНИЯ ПРИ ПРИЧАСТНОМ ОБОРОТЕ



Знаки препинания при деепричастном обороте.



Одиночное деепричастие



Но! Не выделяются запятыми фразеологические обороты.

ЗАДАНИЕ 2

МОРФОЛОГИЧЕСКИЙ РАЗБОР⁽³⁾ ИМЕНИ СУЩЕСТВИТЕЛЬНОГО

1. Часть речи, общее грамматическое значение и вопрос (**обозначает предмет**)
2. Морфологические признаки: Начальная форма (И.п., ед.ч.).
Постоянные морфологические признаки: а) собственное или нарицательное; б) одушевлённое или неодушевлённое; в) род; г) склонение; д) число (если слово имеет только одну форму – единственного или множественного числа).
Непостоянные морфологические признаки: а) падеж, б) число (если слово изменяется по числам);
3. Синтаксическая роль. . . .

На печальные **поляны** льёт печально свет она.

1. **Поляны** - сущ., обозначает предмет.
 2. Н.Ф. – поляна. Пост.: нариц., неодуш., ж.р., 1-го скл.; непост.: в вин.п., мн.ч.
- III. Льет (куда?) на поляны.

МОРФОЛОГИЧЕСКИЙ РАЗБОР⁽³⁾ ИМЕНИ ПРИЛАГАТЕЛЬНОГО

1. Часть речи, общее грамматическое значение и вопрос (обозначает признак предмета).
2. Начальная форма (мужской род, единственное число, именительный падеж).
3. Постоянные морфологические признаки: разряд по значению (качественное, относительное, притяжательное).
Непостоянные морфологические признаки: 1) только для качественных прилагательных: а) степень сравнения (сравнительная, превосходная); б) полная или краткая форма; 2) число, род (в единственном числе), падеж.
4. Синтаксическая роль.

Чиста **небесная** лазурь.

1. **Небесная** (лазурь) – прил., т.к. обозначает признак предмета. Лазурь (какая?) небесная.
 2. Н.Ф. – небесный.
 3. Пост.- относит.; непост. - им.п., ед.ч., ж.р.
- III. Лазурь (какая?) небесная.

МОРФОЛОГИЧЕСКИЙ РАЗБОР⁽³⁾ ГЛАГОЛА

1. Часть речи, общее грамматическое значение и вопрос.
2. Начальная форма (инфинитив).
3. Постоянные морфологические признаки: вид (совершенный, несовершенный); **возвратность** (невозвратный, возвратный); **переходность** (переходный, непереходный); **спряжение**.
Непостоянные морфологические признаки: **наклонение**; **время** (в изъявительном наклонении); **число**; **лицо** (в настоящем, будущем времени; в повелительном наклонении); **род** (в единственном числе прошедшего времени и сослагательного наклонения).
4. Синтаксическая роль.

Ты **любишь** родной дом, родную землю...

1. **Любишь** – глагол, т.к. обозначает действие;
 2. Н.ф. – *любить*.
 3. Постоянные морфологические признаки: несов. вид; невозв.; перех.; II спр.
Непостоянные: изъяв. Накл.; наст. времени; ед. числа; 2-го лица.
3. Ты (что делаешь?) любишь

МОРФОЛОГИЧЕСКИЙ РАЗБОР⁽³⁾ ИМЕНИ ЧИСЛИТЕЛЬНОГО

1. Часть речи, общее грамматическое значение и вопрос.
2. Н.Ф. (именительный падеж, если есть род и число, то единственное число, мужской род).
3. Постоянные морфологические признаки: разряд по строению (простое, составное, сложное), разряд по значению (количественное (собирательное, целое, дробное), порядковое).

Непостоянные морфологические признаки: падеж; число, род (если они есть).

4. Синтаксическая роль

Рассыпался горох на семьдесят семь дорог.

1. (На) семьдесят (дорог) - имя числительное; обозначает количество предметов при счёте.
 2. Н. ф. – *семьдесят*.
 3. Постоянные признаки: сложное; **количественное**.
- Непостоянные признаки: употреблено в форме винительного падежа.
4. Рассыпался (куда?) на семьдесят дорог

Мой брат пошёл в *первый* класс.

1. (в) *первый* (класс) - имя числительное; обозначает порядок предметов при счёте, в класс(который?) первый
2. Н. ф. – первый. Постоянные признаки: простое; **порядковое**.
Непостоянные признаки: употреблено в форме единственного числа, мужского рода, винительного падежа.
3. В класс (какой?) первый.

МОРФОЛОГИЧЕСКИЙ РАЗБОР⁽³⁾ ПРИЧАСТИЯ

1. Часть речи, общее грамматическое значение и вопрос.
2. Н.ф. (единственное число, мужской род, именительный падеж).
3. Морфологические признаки: разряд причастия (действительное, страдательное); признаки глагола: вид, возвратность, время; признаки прилагательного: только для страдательных причастий – полная / краткая форма; для всех причастий – число, род (в единственном числе), падеж (в полной форме).
4. Синтаксическая роль.

Разряды причастий

Действительные причастия		Страдательные причастия	
Настоящее время	Прошедшее время	Настоящее время	Прошедшее время
-УЩ,- ЮЩ,- АЩ,-ЯЩ	-Ш,-,-ВШ-	-ОМ,-,-ЕМ,-,-ИМ-	-ЕНН,-,-НН,-,-Т-
Звать-зовУЩий Петь-поЮЩий Лететь-летЯЩий	Нес-несШий Гулял-гуляВШий	Ведать- неведОМый Презирать- презираЕМый	Склеить- склеЕННый Колоть-колоТый

Вокруг меня, **подгоняемый** знакомыми мальчиками, промчался табун.

1. Подгоняемый (табун) - причастие, обозначает признак предмета по действию;
2. Н. ф. – подгоняемый.
3. Морфологические признаки: страдательное; признаки глагола: несовершенный вид, невозвратное, настоящее время; признаки прилагательного: употреблено в полной форме, единственном числе, мужском роде, именительном падеже.
4. Табун (какой?) подгоняемый

Пушка наша **заряжена** была картечью.

1. Заряжена - причастие, обозначает признак предмета по действию; пушка (какова?) заряжена
2. Н. ф. – заряженный.
3. Морфологические признаки: страдательное; признаки глагола: совершенный вид, невозвратное, прошедшее время; признаки прилагательного: употреблено в краткой форме, единственном числе, женском роде.
4. Пушка (какова?) заряжена (СИС).

МОРФОЛОГИЧЕСКИЙ РАЗБОР⁽³⁾ ДЕЕПРИЧАСТИЯ

1. Часть речи, общее грамматическое значение.
2. Начальная форма.
3. Морфологические признаки: вид (совершенный или несовершенный); возвратность (СЯ – возвратный, нет СЯ – невозвратный), неизменяемое слово.
4. Синтаксическая роль в предложении.

Журча, еще бежит за мельницу ручей.

1. Журча — деепричастие, обозначает добавочное действие.
2. Начальная форма — журчать.
3. Несовершенный вид, невозвратный, неизменяемая форма.
4. Бежит (как?) журча.

МОРФОЛОГИЧЕСКИЙ РАЗБОР⁽³⁾ МЕСТОИМЕНИЯ

1. Часть речи и общее грамматическое значение.
2. Начальная форма и морфологические признаки:
3. Постоянные: разряд (у всех),
лицо (только у личных), число (только у личных), род (только у личных в 3 лице).
- Непостоянные: употреблено в форме падежа, ...число (кроме личных).
4. Синтаксическая роль местоимения.

Колькину маму **никто** по имени-отчеству не называл.

1. Никто – мест, т.к. указывает на лицо, но не называет его. Не называл (кто?) никто
2. Н.ф. – (кто?) никто.
3. Пост. признаки: отрицательное.
4. Непост. признаки: – в И.п.
Не называл (кто?) никто

Все, даже ребята, называли *её* просто Лёлей.

1. Её – мест., т.к. указывает на лицо, но не называет его.
2. Н.ф. – (кто?) она.
3. П.п. – личное, 3 лицо, ж.р., ед. ч. Н.п. – в Р.п.
Называли (кого?) её

МОРФОЛОГИЧЕСКИЙ РАЗБОР⁽³⁾ НАРЕЧИЯ

1. Часть речи. Вопрос. Общее грамматическое значение.
2. Морфологические признаки. Разряд по значению. Степень сравнения (если есть). Полная морфологическая неизменяемость.
3. Синтаксическая роль.

Особенно *сильно* пахнут белые соцветия таволги.

1. Сильно – наречие, обозначает признак действия. Пахнут (как?) сильно
2. Морф. признаки: разряд по значению - образ действия, положительная форма сравнения, неизменяемое слово.
3. Пахнут (как?) сильно.

СИНТАКСИЧЕСКИЙ РАЗБОР ПРОСТОГО ПРЕДЛОЖЕНИЯ

План разбора простого предложения

1. Определить вид предложения по цели высказывания (повествовательное, вопросительное, побудительное).
2. Выяснить тип предложения по эмоциональной окраске (невосклицательное или восклицательное).
3. Найти грамматическую основу предложения, подчеркнуть её и обозначить способы выражения, указать, что предложение простое.
4. Определить состав главных членов предложения (двусоставное или односоставное).
5. Определить наличие второстепенных членов (распространённое или нераспространённое).
6. Подчеркнуть второстепенные члены предложения, указать способы их выражения (части речи): из состава подлежащего и состава сказуемого.
7. Определить наличие пропущенных членов предложения (полное или неполное).
8. Определить наличие осложнения (осложнено или не осложнено).
9. Записать характеристику предложения.

ЗАДАНИЕ 3

Правописание НЕ с разными частями речи

Основные правила		Части речи и формы глагола					
		Блок 1			Блок 3	Блок 2	
		Сущест- тельное	Прилага- тельное	Наречие	Причастие	Глагол	Деепри- частие
Слитно	1. Не употребляется без <i>не</i>	<i>неряха</i>	<i>неряшли- вый</i>	<i>неряшли- во</i>	<i>ненави- дящий</i>	<i>ненави- деть</i>	<i>ненави- дя</i>
	2. Можно заменить синонимом без <i>не</i>	<i>неправда</i>	<i>неправди- вый</i>	<i>неправ- диво</i>	—	—	—
Раздельно	3. Есть противопоставление с союзом <i>а</i>	<i>не правда, а ложь</i>	<i>не прав- дивый, а лживый</i>	<i>не прав- диво, а лживо</i>	<i>не закон- ченный, а нача- тый</i>	—	—
	4. Есть слова <i>далеко не</i> , <i>вовсе не</i> и др.	<i>далеко не правда</i>	<i>далеко не правди- вый</i>	<i>далеко не прав- диво</i>	—	—	—
	5. Есть зависимые слова				<i>не закон- ченный вовремя</i>		
	6. Краткая форма причастия				<i>не закон- чены</i>		

ЗАДАНИЕ 4

Правописание Н и НН	
<p style="text-align: center;">Н — НН в прилагательных и причастиях</p> <p style="text-align: center;">ВАЖНО! полная форма</p> <div style="display: flex; justify-content: space-between;"> <div style="width: 45%;"> <p>отыМЕННЫЕ прилагательные</p> <p>-ИН- голубиный -ОНН- станционн^й</p> <p>-АН- кожаный -ЕНН- соломенн^й</p> <p>-ЯН- серебрян^й -НН- картинн^й</p> <p>+ ветрен^й + стеклянн^й</p> <p>(но безветренн^й) оловянн^й</p> <p>деревянн^й</p> </div> <div style="width: 10%; text-align: center;"> <p>да</p> <p>да</p> <p>да</p> <p>да</p> <p>1 «да»</p> <p>↓</p> <p>-НН-</p> </div> <div style="width: 45%;"> <p>причастия и от ГЛАГОЛЬНЫЕ прилагательные</p> <p>1. Сов. в.?</p> <p>2. Есть [—], (кроме НЕ-)?</p> <p>3. Есть зависимое слово?</p> <p>4. Есть -ОВА-(-ЕВА-)?</p> <p>нет</p> <p>нет</p> <p>нет</p> <p>нет</p> <p>4 «нет»</p> <p>↓</p> <p>-Н-</p> </div> </div>	
<p>КРАТКОЕ ПРИЧАСТИЕ → (Н)</p> <p>можно заменить глаголом-сказуемым</p>	<p>Поле засеяно (= засеяли)</p> <p>Обещание сдержано (= сдержали)</p>
<p>КРАТКОЕ ПРИЛАГАТЕЛЬНОЕ → столько Н, сколько в полной форме</p> <p>можно заменить синонимом-прилагательным в полной форме</p>	<p>Даль туманна (= туманная)</p> <p>Девочка рассеянна (= рассеянная, невнимательная)</p> <p>Подруга сдержанна (= сдержанная, скромная)</p>
<p>В НАРЕЧИИ столько Н, сколько в слове, от которого оно образовано</p> <p style="text-align: center;">обдуманно (обдуманн^й) поступить</p>	
<p style="text-align: center;">ЗАПОМНИ!</p> <p>Н: посажёный (отец), названый (брат), приданое (невесты), смышленный, незваный, непрошенный (гость), багряный, юный, зеленый, свиной, единый, кованый, жеваный; юность, гостиница, путаник, труженик</p> <p>НН: нечаянный, нежданный, негаданный, священный, неслыханный, невиданный, желанный, данный, мошенник</p>	

ЗАДАНИЕ 5

А: аэроПорты

Б: баНты, баловАть, баловАться, избаловАть, разбаловАть, БАловень(судьбы), балОванный, балУясь, болтлИва, бОроду, бОроды, борОд, бородАм, брать – бралА, брАться – бралАсь, бухгАлтеров

В: вернА, вероисповЕдание, взяА, взяАсь, включИть – включИшь–включИм–включИт, включЁнный – вкдучЁн, влИться – влилАсь, вОвремя, водопровОд, ворвАться – ворвалАсь, воспринЯть – воспринялА, воссоздАть – воссоздалА, вручИть – вручИт

Г: гнать – гналА, гнАться – гналАсь, граждАнство, газопровОд

Д: дефИс, дешевИзна, диалОг, диспансЕр, добелА, добрАть – добралА, добрАться – добралАсь, добелА, доведЁнный, дОверху, договорЁнность, дождАться – дождалАсь, дозвонИться – дозвонИтся, дозвонЯтся, дозИровать, докумЕнт, донЕльзя, дОнизу, досУг, дОсуха, доЯр

Е: еретИк

Ж: жалюзИ, ждАть – ждалА, жИться – жилОсь

З: завИдно, заГнутый, заГодя, заКупорить, заКупорив, занЯть – зАнял, занялА, зАняло, зАняли, зАнятый – занята, заперлА, заперлАсь, зАпертый – запертА, зАсветло, заселЁнный – заселена, зАсветло–зАтемно, защемИть – защемИт, звать – звала, звонИшь, звонИт, звонИм, знАчимость, знАчимый

И: Иксы, исчЕрпать, избалОванный

К: каталОг, квартАл, киоскЁр, клАсть – клАла, контролЁр, корЫсть, крАны, красИвее, красИвейший, крАсться – крАлась, кремЕнь, кремня, кровотоЧИть – кровотоЧИла, кровотоЧАщий, кормЯщий, кУхонный

Л: лгать – лгалА, лЕкторов, лить – лилА, лИться – лилАсь, ловкА

М: мЕстностей, мозаИчный, монолОг, мусоропровОд, молЯщий

Н: навЕрх, навралА, наделЁнный, наделИть – наделИт, надОлго, ненадОлго, надорвАться – надорвалАсь, нажИвший, нАжитый– нажитА, назвАться – назвалАсь, накрениТЬся – накрениТся, налитА, налИть – налилА, налИвший, намЕрение, нанЯвшийся, нарвАть – нарвалА, нарОст, насорИть – насорИт, начАв, начАвший, начАвшись, начАть – начАл, началА, нАчали, нАчатый – начата, нЕдруг, недУг, некролОг, ненадОлго, неизведЁнный – неизведЁн, нефтепровОд, низведЁнный – низведЁн,

О: обзвонИть – обзвонИт, облегчИть – облегЧИт, облИться – облилАсь, обнЯться – обнялАсь, обогнАть – обогнала, ободрАть – ободрала, ободрЁнный – ободрЁн – ободрена, ободриТЬ, ободриТЬся – ободриШься, обострЁнный, обостриТЬ – обостриТ, одолжИть – одолжИт, озлОбить, оклЕить, окружИть – окружИт, опломбировАть, опОшлить, оптОвый, освЕдомиться – освЕдомишья, отбЫть – отбылА, отдАв, отдалА, отключЁнный, откУпорить – откУпорил, отозвАть – отозвала, отозвАться – отозвалАсь, Отрок, Отрочество

П: партЕр, перелИть – перелилА, перезвонИт, плодоносИть, плодоносИт, повторЁнный, повторИть – повторИт, поделЁнный, поднЯв, позвАть – позвала, позвонИшь – позвонИт, полилА, понЯв, понЯвший, понЯть – поняла, портфЕль, ПОручни, послАть – послала, пОчестей, прибыВ, прибыТЬ – приБыл – прибыла – приБыло, придАное, принЯть – приНял – приНяли –приняла, принятый - приНят – принята, принУдить, приручЁнный, проживший, прожОрлива, прозорлИва

Р: рвать – рвала

С: сверлИть – сверлиШь – сверлиТ, свЁкла, сирОты, слИвовый (слива), смазлИва, снять – сняла, снятый – снята, сОгнутый, создАв, создАть – создалА, созЫв, сорвАть – сорвала, сортировАть, сорИть – сорИт, срЕдства, статуя, столЯр, суетлИва

Т: тамОжня, тОртов, тОрты

У: убрАть – убрала, убыстрИть, углубИть, углубИт, укрепИть – укрепИт

Ф: формировАть

Ц: цепОчка

Ч: чЕлюстей, чЕрпать

Ш: шАрфы, шофЁр, школЯр

Щ: щемИть – щемИт, щЁлкать

Э: экспЕрт

ПОДСКАЗКИ к заданию 4

Ударное окончание!	Ударный первый слог корня!	Проверочное однокоренное слово с ударным слогом!	Ударное окончание!	Ударный последний слог!
<p>включИт вручИт защемИт звонИт кровоточИт наделИт накрениИт облегчИт ободрИт обостриИт одождИт окружИт сверлиИт углубИт укрепИт щемИт</p> <p>но: плодонОсит, плодоноСИть</p>	<p>аэропОрты бАнты Иксы крАны пОрты склАды тОрты шАрфы шпрИцы</p>	<p>кАшлянуть (кАшель) вероисповЕдание (вЕдать) освЕдомиться (вЕдать) Отрочество (Отрок) мЕстностей (мЕсто) бухгалтеров (бухгалтер) надОлго (дОлго) нОгтя (нОготь) пОчестей (пОчесть) сирОты (нет сирОт) слиВовой (слиВа) куХонный (куХня) чЕлюстей (чЕлюсть) лЕкторов (лЕктор)</p> <p>Запомните: договОры как протокоЛы</p>	<p>бралА вернА взялА влилАсь воспринялА воссоздалА ворвалАсь гналАсь добралАсь дождалАсь занялА заперлА заселенА лгалА лилА ловкА навралА налилА налитА началА принялА принялА рвалА снялА</p> <p>но: клАла укрАла крАлась послАла</p>	<p>водопровОд газопровОд нефтепровОд</p> <p>но: электропрОвод</p> <p>премировАть нормировАть баловАть пломбировАть опломбировАть (тренировАть - проверочное слово для данных глаголов)</p>

ЗАДАНИЕ 6

ГРАММАТИЧЕСКИЕ ОШИБКИ

1. Ошибка в построении предложения с причастным оборотом

№ ошибки	толкование ошибки	пример ошибки
Ошибка 1	ошибка в согласовании определения с определяемым словом (в окончании)	<i>Голос, звучащая вдалеке...</i>
Ошибка 2	нарушен порядок слов в построении причастного оборота	<i>Не подкреплённые слова фактами (какие?)</i>
Ошибка 3	неверное употребление формы причастия: поскольку смысл причастного оборота относится к прошлому, нужно употребить причастие прошедшего времени	<i>Вчера состоящиеся (н.вр.) соревнования</i> (правильно: <i>состоявшиеся</i>)
Ошибка 4	с причастиями частица БЫ не употребляется, т. к. у причастий нет форм наклонений.	<i>дело, прославившее бы</i>
Ошибка 5	причастный оборот стоит не после определяемого слова, от чего теряется смысл.	<i>Мы видели луга и леса, покрытые цветами.</i>
Ошибка 6	употребление страдательного причастия вместо действительного и наоборот	<i>реферат, написавшийся учеником в нынешнем учебном году...</i>
Ошибка 7	при определяемом слове не должно стоять указательное (тот, этот и др.) местоимение	<i>Я учусь в той школе, стоящей на улице Мира.</i>
Ошибка 8	причастия не могут употребляться в будущем времени	<i>Надо готовиться к олимпиаде,~~~~ проходящей в следующее воскресенье.</i>
Ошибка 9	отбрасывание суффикса -ся в причастиях, образованных от возвратных глаголов	<i>Улыбающие лица</i> ~~~~~

Ошибки в построении предложения с деепричастным оборотом

1. Нельзя допускать разнобой в употреблении видов деепричастий	<p>Нельзя: <i>Читая</i> (несов. в.) статью и отметив (сов.в.) нужный материал, я делаю выписки.</p> <p>Надо: <i>Читая</i> статью и отмечая нужный материал, я делаю выписки.</p> <p style="text-align: center;">или</p> <p>Прочитав статью и отметив нужный материал, я сделал выписки.</p>
2. Глагол-сказуемое и деепричастие не должны обозначать действия разных предметов и лиц.	<p>Нельзя: <i>Подъезжая к станции, у меня с головы слетела шляпа.</i></p> <p>Надо:</p> <p><i>Когда я подъезжал к станции, у меня слетела шляпа.</i></p> <p><i>Подъезжая к станции, я почувствовал, что у меня слетела шляпа.</i></p>
3. Деепричастный оборот не может быть употреблён в безличном предложении, в котором подлежащее логически выражено.	<p>Нельзя: <i>Подходя к лесу, мне стало холодно.</i></p> <p>Надо: <i>Подходя к лесу, я почувствовал, что мне стало холодно.</i></p>

4. Основной ошибкой при образовании деепричастий является использование одного суффикса вместо другого.	Нельзя: Я набирала номер, <i>положА</i> трубку на стол. Надо: Я набирала номер, <i>положиВ</i> трубку на стол.
5. Частотными являются ошибки такого рода при употреблении фразеологизмов	Нельзя: Я бросился вон <i>очертиВ</i> голову. Надо: Я бросился вон <i>очертЯ</i> голову.

Ошибки в употреблении падежной формы существительного с предлогом

БЛАГОДАРИ СОГЛАСНО ВОПРОКИ НАПЕРЕРЕЗ НАПЕРЕКОР ПОДОБНО	существительное е в Д.п (кому?)	ПО (в значении «после») + существительное в П.п (по чем?)
благодаря умению согласно расписанию вопреки правилам		по окончании по приезде по истечении по прибытии по завершении по истечении по прилете

ЗАДАНИЕ 7

ОСНОВНАЯ или **главная мысль текста** (идея) — это то, что хотел нам сказать автор, то, ради чего он написал этот текст. (ЗАЧЕМ НАПИСАН ТЕКСТ? КАКУЮ МЫСЛЬ АВТОР ХОЧЕТ ДОНЕСТИ ДО ЧИТАТЕЛЯ?)

Основная мысль текста обычно передаёт **оценку автора** предмета речи.

ЗАДАНИЕ 8

МИКРОТЕМА — это составная часть общей темы **текста**. Условно её можно назвать главной мыслью абзаца.

Микротему можно определить по ключевым словам и ключевым предложениям абзаца.

ЗАДАНИЕ 9

Метафора	Троп: это слово или выражение, которое употребляется в переносном значении на основе сходства двух предметов или явлений по какому-либо Либо	Щёки горят, кольцо дыма, золотые кудри; крыло самолёта, завыл мотор, заря жизни, град пуль. В лицо полетели тысячи маленьких холодных <i>пуль</i> (В.Шукшин)
-----------------	--------------------------------------------------------------------------------------------------------------------------------------------------------	-----------------------------------------------------------------------------------------------------------------------------------------------------------------

Олицетворение	Троп: Разновидность метафоры, присвоение предметам неживой природы свойств живых существ. Олицетворением называют и перенос человеческих свойств на животных.	Ветер <i>спит</i> , и всё <i>немеет</i> , Только бы уснуть; Ясный воздух сам <i>робеет</i> На мороз дохнуть. (А.Фет)
Сравнение	Троп , основанный на сопоставлении одного явления или понятия с другим. Обычно сравнение выражается 1) с помощью слов <i>как, будто, точно, словно, похоже, наподобие, подобно</i> и т.п. 2) в форме творительного падежа 3) сравнительной степенью прил. или наречия 4) с помощью сравнительного придаточного.	А сосны гнутся, <i>как живые</i> , И так задумчиво шумят... (И.С.Тургенев) <i>Ярким солнцем</i> в саду пламенеет костёр Эти глаза <i>зеленее</i> моря
Примечание: в отличие от <i>метафоры</i> <i>сравнение</i> всегда двучленно: в нём называются оба сопоставляемых предмета (явления, признака, действия)		
Эпитет	Троп: образное определение, слово или словосочетание, определяющее лицо, предмет, явление или действие с субъективных позиций автора	<i>Побледневшие, нежно-стыдливые</i> , Распустились в болотной глуши Белых лилий цветы <i>молчаливые</i> , И вокруг них шелестят камыши. (К. Бальмонт)
Литота	Преуменьшение	И шествуя важно В спокойствии чинном Лошадку ведет Под узды мужичек В больших сапогах, В полушубке овчинном, В больших рукавицах...
Гипербола	(от греческого - преувеличение) образное выражение, содержащее непомерное преувеличение размера, силы, значения и т.д. какого -либо предмета, явления.	1) Между тем перед глазами ехавших расстилалась уже широкая, <i>бесконечная</i> равнина, перехваченная цепью холмов. 2) <i>Редкая птица</i> долетит до середины Днепра
Перифраз (описательный оборот)	1) Выражение, являющееся описательной передачей смысла другого выражения или слова. 2) Троп, состоящий в замене названия лица, предмета или явления описанием их существенных признаков или указанием на их характерные черты.	Пишущий эти строки (т.е Я) Царь зверей (т.е лев). Туманный Альбион (т.е Англия). Творец Гамлета (т.е. Шекспир).
Фразеологизм	воспроизводимые в готовом виде словосочетания или предложения. Неделимые словосочетания	<i>как белка в колесе</i> водить за нос <i>хранить как зеницу ока</i> мелкая <i>сошка</i> <i>грош цена</i> <i>ни днём ни ночью</i>

Морфологические средства:

Частотное употребление частей речи: большое количество глаголов, или существительных, или прилагательных...

Фонетические средства:

Стилистические – фигуры:

риторический вопрос (выражение утверждения в вопросительной форме),
риторическое восклицание (выражение утверждения в восклицательной форме),
риторическое обращение (служит не столько для называния адресата, сколько для выражения отношения к тому, о чём говорится в тексте),
анафора (единоначатие)
эпифора (повторение слова или группы слов в конце строк, строф или предложений),
подхват (повтор какого-либо отрезка речи в начале следующего за ним соответствующего отрезка речи: *Серпилин молчал. Молчал и думал...*),
синтаксический параллелизм (сходное построение предложений),
многосоюзиe (полисиндетон),
бессоюзиe (асиндетон),
эллипсис (намеренный пропуск какого-либо члена предложения или части предложения: *В твоих садах – цветы, в моих – печаль*),
инверсия (обратный порядок слов в предложении),
парцелляция (вычленение),
градация (расположение слов, предложений в порядке усиления (возрастания) или ослабления (убывания) признака),
антитеза (противопоставление),
оксюморон (соединение несовместимых понятий: *горькая радость, шумит тишина*),
именительный темы (*Москва! как много в этом звуке...*), **умолчание** (оформляется с помощью многоточия), **вопросно-ответное единство** (автор задаёт вопрос и сам же на него отвечает),
цитирование

Лексический повтор – это стилистическая фигура,

состоящая в повторении какого-либо члена предложения (слова), части предложения или целого предложения, нескольких предложений, строфы с целью привлечь к ним особое внимание.

СИНТАКСИЧЕСКИЕ СРЕДСТВА:

1) синтаксическая структура предложений

(**однородные члены** предложения, **односоставные** предложения, **неполные предложения**, **распространенные** или **нераспространенные предложения**, **вводные слова** и **словосочетания**, **обособленные члены предложения**),

2) **разные ФОРМЫ РЕЧИ** (диалог, монолог, “скрытый” диалог, **прямая речь**)
восклицательные предложения или **вопросительные предложения**,

ЗАДАНИЕ 11

ВИД СВЯЗИ (СОГЛАСОВАНИЕ, УПРАВЛЕНИЕ, ПРИМЫКАНИЕ)

Тип связи	Примеры	Какой частью речи является зависимое слово	Характеристика связи
⊂	Частые встречи.	Прилагательное.	Главное слово диктует зависимому род, число и падеж,
	Летящий мяч.	Причастие.	

	<i>Наше право. Всякий человек Любое решение</i>	Согласуемое местоимение.	поэтому зависимое слово стоит в том же роде, числе и падеже, что и главное.
	<i>Третий ряд.</i>	Порядковое числительное.	
	<i>Красавица дочка. Профессор Петров.</i>	Согласуемое существительное.	
Управление	<i>Начало игры. Жарко у печки.</i>	Существительное (часто с предлогом).	Главное слово диктует зависимому только падеж. Зависимое слово «застывает» в определенном падеже (часто с предлогом).
	Попросить её (кого?).	Местоимение в функции существительного.	
Примыкание	<i>Ходить пешком.</i>	Наречие.	Главное слово не способно диктовать зависимому свою форму, потому что зависимое не изменяется.
	<i>Спать стоя.</i>	Деепричастие.	
	<i>Просил остаться. Желание знать. Хотел вернуться.</i>	Неопределенная форма глагола.	
	<i>Стать лучше.</i>	Сравнительная степень прил-ого.	
	<i>Его книга Её глаза Их мечты</i>	Притяжательные местоимения ЕГО, ЕЁ, ИХ (отвечают на вопрос чей? Чья? Чьё? Чьи?)	

(Алгоритм)

1. Определите главное и зависимое слово.
2. Определите, чем выражено зависимое слово.
3. Если зависимое слово выражено наречием, деепричастием, неопределенной формой глагола, простой сравнительной степенью прилагательного (не сказуемое),



несклоняемым существительным (метро, пальто), притяжательные местоимения их, её, его.

то это **ПРИМЫКАНИЕ**



4. Если другими частями речи, то смотрим



Изменяются оба слова



СОГЛАСОВАНИЕ



Изменяется **главное** слово, а **зависимое** слово остаётся в **определённом косвенном падеже**

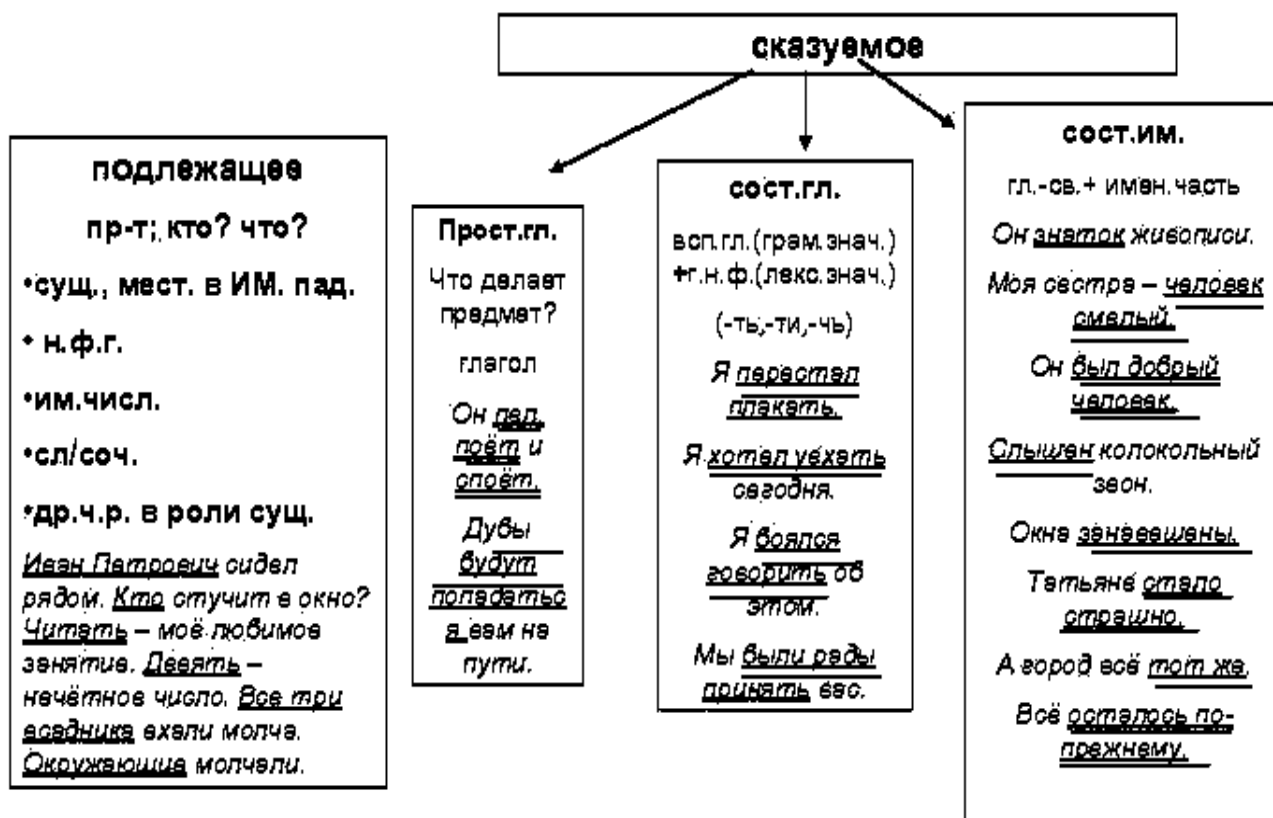
УПРАВЛЕНИЕ

Красивый человек (согласование, т.к. изменяется оба слова)

Читать быстро (примыкание, т.к. зависимое слово выражено наречием)

ЗАДАНИЕ 12

ГРАММАТИЧЕСКАЯ ОСНОВА



ЗАДАНИЕ 13

ОДНОСОСТАВНЫЕ ПРЕДЛОЖЕНИЯ

с главным членом-сказуемым:

- 1. Определённо-личное:** сказуемое – глагол в форме 1 или 2 лица ед. или мн.ч., наст. вр или буд. вр., повел. или изъявит. наклон., к которому легко можно добавить отсутствующие местоимения **Я, МЫ, ТЫ, ВЫ.** Например: Выйду (я) на улицу. Дайте (вы) мне коня.
 - 2. Неопределённо – личное:** сказуемое – глагол в форме 3 лица мн.ч. в наст. или буд. времени и в форме мн.ч. прош. врем., к которому легко можно добавить отсутствующее местоимение **ОНИ.** Например: В дверь постучались. На балконе дачи зажгли свет.
 - 3. Безличное:** сказуемое, при котором нет и не может быть подлежащего. К сказуемым в таких предложениях, если рядом нет существительных или местоимений в косвенных падежах, можно добавить местоимение **МНЕ, МЕНЯ** или наречие **ГДЕ-ТО.** Например: Уже (где-то) вечерело. Весело.
- Сказуемое может быть выражено:**
1. Безличным глаголом, обозначающим состояние человека или природы. Например: Вечерет.
 2. Безличной формой личного глагола в 3л. ед.ч. н. или б. вр. или ср.р. ед.ч. пр. вр. Например: Пахло сеном. Пахнет сеном.
 3. Безличной формой глагола **быть** в отрицательных предложениях; Например: Герасима не было на дворе. Дождя не будет.
 4. Словом **нет.** Например: У меня нет линейки.
 5. Неопределённой формой глагола. Например: Быть дождю. Нужно учиться.

6. Наречием, кратким страдательным причастием в форме среднего рода.

Например: *В избе жарко натоплено.*

7. Категорией состояния. Например: *На улице холодно. Жарко.*

Примечание № 1: если сказуемое выражено глаголом ед.ч. м.р. или ж. р. пр. вр., то такое предложение является двусоставным, неполным. *Пошла в кино. Зашел на минутку.*

Примечание № 2:

2. Среди односоставных предложений выделяются **обобщённо-личные**, в которых выражены действия обобщённого лица, но это лицо не названо. Часто используются в пословицах, афоризмах. Главный член предложения обычно выражен глаголом 1-го, 2-го лица ед.ч. и мн.ч. или глаголом 3-го лица мн.ч.

Например: *На деньги ума не купишь. Береги честь смолоду. За оскорбление деньгами не платят. Что посеешь, то и пожнешь. Не очень-то нынче стариков уважают.*

с главным членом предложения - подлежащим

назывное

имеет один главный член предложения – **подлежащее**, выраженное **существительным в форме И.п. или количественно-именным сочетанием**. Оно сообщает о том, что какое-нибудь явление или предмет существует (имеется) в настоящем.

Примечание:

- 1) В роли главного члена (подлежащего) может выступать личное местоимение: *Вот она. Отчизна!*
- 2) В роли главного члена числительное: *Двенадцать... Сейчас, наверно, прошел он через посты. Час... Сейчас он добрался к подножию высоты. Два... Он теперь, должно быть, ползет на самый хребет. Три... Поскорей бы, чтобы его не застал рассвет.*
- 3) В роли главного члена количественно-именное сочетание: *Десять часов.*

Например: *Лес. Просека. Ночь. Весна. Три войны, три голодных поры, то, чем век наградил.*

ЗАДАНИЕ 14

ВВОДНЫЕ СЛОВА

значения	вводные слова	примеры
1. Разная степень уверенности	Конечно, бесспорно, безусловно, несомненно, безусловно, разумеется, само собой разумеется, кажется, вероятно, очевидно, возможно, верно, без сомнения, без всякого сомнения, казалось бы, видимо, по-видимому, подлинно, в самом деле, действительно, правда, не правда ли, в сущности, по существу, право, чай, надо полагать, думаю, надеюсь, полагаю, должно быть, может, может быть, наверное, пожалуй, по всей вероятности и др.	Дождь, <i>кажется</i> , кончился.
2. Различные чувства	К счастью, к радости, к общей радости, на счастье, на радость, к стыду, к несчастью, по несчастью, на беду, удивительное дело, кужасу, к сожалению, к удивлению, к досаде, чего доброго, к огорчению, странное дело, нечего греха таить, не ровен час и др.	Дождь, <i>к счастью</i> , закончился.
3. Источник информации	По сообщению (кого-либо), по словам (кого-либо), по мнению (кого-либо), по-моему, по-твоему, по сообщению (кого-либо), на мой взгляд, по слухам, по преданию, слышно, дескать, мол,	<i>По-моему</i> , дождь кончился.

	помнится, говорят, сообщают, передают и др.	
4. Порядок мыслей и их связь	Во-первых, во-вторых, в-третьих, итак, таким образом, напротив, однако, впрочем, с одной стороны, с другой стороны, в частности, таким образом, главное, впрочем, между прочим, кроме того, сверх того, кстати, кстати сказать, к слову сказать, повторяю, подчеркиваю, скажем, стало быть, наконец, значит, следовательно, наоборот, например, к примеру и др.	Итак, дождь кончился. Вскоре, <i>однако</i> , сомнения рассеялись.
5. Замечания о способах оформления мыслей	Одним словом, словом, иначе говоря, лучше сказать, попусту говоря, короче говоря, другими словами, так сказать, грубо говоря, мягко выражаясь, если можно так сказать, если можно так выразиться, с позволения сказать, лучше сказать, что называется и др.	Одним словом, всё обошлось благополучно.
6. Слова, обращенные к собеседнику с целью привлечь его внимание к сообщаемому.	Видишь (ли), видите (ли), понимаешь (ли), понимаете (ли), знаешь (ли), знаете (ли), пойми, поймите, послушайте, поверьте, согласитесь, вообразите, представьте себе, помилуйте, извините, простите, веришь (ли), пожалуйста, помилуйте, заметьте себе, сделайте милость, скажите на милость, если хотите знать и др.	Верите ли, я все-таки сделала это.
7. Указывают оценку меры того, о чем говорится.	Самое большее, самое меньшее, по крайней мере, без преувеличений и др.	Мы, самое большее, завтра сделаем то, что обещали.
8. Выражают экспрессивность высказывания.	По правде, по совести, по справедливости, кроме шуток, страшно вспомнить, смешно сказать, не в укор будь сказано, надо признаться, честно говоря, между нами говоря, между нами будь сказано и др.	Завтра, страшно вспомнить, будет десять лет, как мы знакомы.

ЗАДАНИЕ 15

ОБОСОБЛЕННЫЕ ОПРЕДЕЛЕНИЯ

Обособляются: 1) Распространенные определения, выраженные, причастным оборотом или прилагательным с зависимым словом (опредетельные обороты), стоящие после определяемого слова.	<i>Человек, /не помнящий прошлого/, лишает себя грядущего. (Прич. об. стоит после определяемого слова)</i> <i>Чистые звуки музыки, /похожие на голоса серебряных труб/, привели его в восторг.</i> (Прил. с зависимым словом стоит после определяемого слова)
2) Одиночное определение, если стоит после определяемого слова или если оно оторвано в тексте от определяемого слова.	<i>Капитанка потянулась, зевнула и, сердитая, угрюмая, пошла по комнате</i>
3) Распространенные или одиночные определения, стоящие непосредственно перед определяемым существительным, если они имеют добавочное обстоятельственное значение	<i>/Уставшие после долгой дороги/, ребята присели отдохнуть на поляне. (Причина)</i>
4) Определения, относящиеся к личному местоимению.	<i>А ОН, /мятежный/, просит бури.</i> <i>МЫ, /утомлённые/, только к семи часам вернулись домой.</i>

ЗАДАНИЕ 16

ОБОСОБЛЕННЫЕ ОБСТОЯТЕЛЬСТВА

<p>Обособляются обстоятельства, выраженные деепричастием или деепричастным оборотом</p>	<p>Мальчик шел по улице, <u>напевая</u>. Напевая, мальчик шел по улице. Мальчик, <u>напевая</u>, шел по улице. Листья, <u>тихо шелестя</u>, осыпались с деревьев. <u>Тихо шелестя</u>, листья падали с деревьев. Листья падали с деревьев, <u>тихо шелестя</u>.</p>
<p>Уточняющее обстоятельство</p>	<p>Завтра, часов в шесть, зайдёте к директору. Концерт состоится вечером, <u>в семь часов</u>. Магазин находится в центре, <u>прямо на площади</u>.</p>
<p>Обособляются обстоятельства уступки с предлогами невзирая на, несмотря на, вопреки Такие обстоятельства заменить придаточным предложением уступки с союзом <i>хотя</i>.</p>	<p><u>Невзирая на непогоду</u>, мы решили идти назад к морю. Небо было ясным, <u>вопреки прогнозам синоптиков</u>. Друзья, <u>несмотря на размолвку</u>, быстро помирились.</p>
<p>Сравнительные обороты</p>	<p>Вокруг высокого чела, <u>как тучи</u>, локоны чернеют. Парусник проплыл мимо, <u>подобно белокрылой птице</u>. Дом стоял на отшибе, <u>будто отшельник</u>.</p>