

# Descobrendo o Poder da IA



CONHEÇA DICAS E TRUQUES PARA USAR TODA  
A CAPACIDADE DA INTELIGÊNCIA ARTIFICIAL A SEU FAVOR

**GUALTER ABREU**

# Introdução

---

A Inteligência Artificial (IA) não é mais um conceito futurista – ela está presente em nossas vidas, ajudando em tarefas do dia a dia de maneira simples e acessível. Este guia é para você que quer aproveitar o potencial da IA, mesmo sem ser um especialista em tecnologia. Vamos explorar ferramentas úteis e como usá-las com exemplos práticos.



# 01

**Organizando o dia  
com Assistentes Virtuais**

# Assistentes Virtuais

Os assistentes virtuais, como o Google Assistant, Alexa e Siri, podem ser grandes aliados para organizar sua rotina.

Fale para a Alexa: *"Alexa, me lembre de beber água a cada 2 horas."*

Com isso, você terá alertas configurados em intervalos regulares.

Outra ideia: Peça ao Google Assistant para adicionar compromissos à agenda:

Pode usar frases como *"Adicione uma reunião com o cliente segunda-feira às 15h."*

Com isso, ele vai criar na sua agenda um evento, disponível para consulta pelo celular, ou internet, de maneira sincronizada.



Hi, how can I help?

# 02

**Melhorando Estudos com  
Ferramentas de IA**



# Melhorando os Estudos

A IA pode ajudar estudantes a aprender mais rápido e melhor.

Ferramentas como **ChatGPT** ou **Chatbots Educacionais** podem te auxiliar e responder perguntas que auxiliem no entendimento dos temas:


Perguntando "*Explique resumidamente a Revolução Francesa em linguagem simples*", pode-se obter resultados com um resumo claro e objetivo do tema, que torne mais claro o entendimento de como ocorreu a Revolução Francesa.



Outra ferramenta muito útil é a **Grammarly**.

Ela auxilia ao revisar redações e trabalhos acadêmicos, corrigindo erros de gramática e sugerindo melhorias.

Você pode colar seu texto no Grammarly, e veja as sugestões de ajustes.



# 03

**Aprimorando a  
Produtividade no Trabalho**

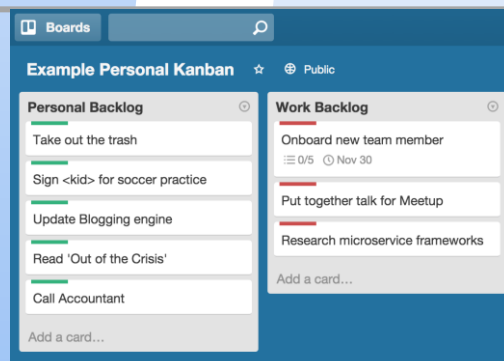
# Aprimorando a Produtividade

Ferramentas de IA também são essenciais no ambiente profissional, onde agilidade e organização são fundamentais. Soluções como Notion AI e Trello tornam a gestão de projetos mais eficiente e intuitiva.

Com o Notion AI, você pode automatizar a criação de listas de tarefas. Por exemplo, ao digitar "Crie uma lista de tarefas com prioridades para hoje", a ferramenta organiza suas atividades em categorias como "Alta prioridade" e "Tarefas rápidas". Isso ajuda a manter o foco no que realmente importa.



No Trello, é possível integrar a IA para sugerir próximas etapas em projetos ou automatizar a atualização de cards. Por exemplo, você pode configurar para que, ao marcar uma tarefa como "Concluída", o sistema automaticamente notifique sua equipe. Essas automações não apenas economizam tempo, mas também aumentam a produtividade do time.





# 04

**Simplificando a Criação  
de Conteúdo**


# Criação de Conteúdo

Criar textos, imagens ou posts para redes sociais pode ser muito mais simples com a ajuda de ferramentas baseadas em IA, como Canva e ChatGPT. Essas plataformas oferecem soluções rápidas e criativas para quem deseja produzir conteúdo.

Com o Canva, você pode gerar designs profissionais com poucos cliques. Um exemplo seria usar a IA integrada para criar um post de Instagram: "*Crie um design de post com a frase 'Promoção de Verão'.*" A ferramenta gera modelos prontos para edição, economizando tempo e garantindo um visual atraente.



Já o ChatGPT pode ser utilizado para escrever legendas criativas ou textos promocionais. Um exemplo seria: "*Escreva uma legenda animada para uma foto de praia.*" O resultado pode ser algo como: "*Sol, mar e diversão! Venha curtir o melhor do verão conosco.*" Isso torna o processo de criação mais dinâmico e eficiente.



05

**Facilitando Tarefas  
Cotidianas**

# Facilitando o Dia a Dia

Mesmo atividades simples do dia a dia podem ser otimizadas com IA. Desde planejar receitas até traduzir textos em tempo real, as possibilidades são infinitas.

Aplicativos de IA para receitas, como o Tasty ou Yummly, podem sugerir pratos com base nos ingredientes que você tem em casa. Por exemplo: *"Sugira uma receita com frango, arroz e vegetais."* Em segundos, você recebe opções detalhadas com modos de preparo.



Outra ferramenta útil é o Google Lens. Basta escanear textos ou imagens para traduções instantâneas ou pesquisas rápidas. Imagine estar viajando e precisar traduzir o cardápio de um restaurante: é só apontar a câmera e obter a tradução na hora. Essas soluções tornam o dia a dia mais prático e eficiente.



# 06

**O Que É um Prompt e  
Como Usá-lo de  
Forma Eficiente**

# O Que é um Prompt ?

Um prompt é a instrução ou pergunta que você fornece a uma ferramenta de inteligência artificial para obter uma resposta ou executar uma tarefa.

Ele funciona como o comando inicial que orienta a IA sobre o que fazer, sendo essencial para garantir que o resultado gerado seja relevante e útil.

## Por que o Prompt é Importante?



O prompt é o ponto de partida para qualquer interação com a IA. Um bom prompt deve ser claro, específico e conter os detalhes necessários para evitar interpretações erradas. Por exemplo, ao usar uma IA para criar um resumo, você pode dizer:

Prompt: *"Resuma a Segunda Guerra Mundial em 3 parágrafos, destacando os principais pontos."*


Resultado esperado: Um texto conciso e bem-estruturado que resume os aspectos mais importantes do evento.

Quanto mais detalhado o prompt, maior a chance de obter um resultado que atenda suas expectativas. Isso é especialmente útil em tarefas como geração de texto, organização de ideias ou respostas a perguntas complexas.





# O Que é um Prompt ?

## Dicas para Criar Prompts Eficazes


 **Seja Claro e Objetivo:** Evite frases ambíguas ou muito gerais. Diga exatamente o que deseja

 "Conte algo sobre história"


 "Explique as principais causas da Primeira Guerra Mundial, focando nos fatores econômicos"

 **Adicione Contexto:** Contextualizar a solicitação ajuda a IA a entender melhor o que você precisa

"Escreva uma carta formal pedindo um aumento de salário. Inclua exemplos de minhas realizações, como aumento de produtividade em 20%"

 **Teste e Ajuste:** Nem sempre o primeiro prompt gera o resultado ideal. Experimente variações até encontrar a melhor abordagem

**Primeira tentativa:** *"Crie um resumo deste texto"* 

**Ajuste:** *"Resuma este texto em no máximo 150 palavras, destacando soluções tecnológicas mencionadas"* 

# 07

**Conclusão**

# Concluindo

A Inteligência Artificial está ao alcance de todos, simplificando tarefas e otimizando tempo. Explore as ferramentas deste guia e veja como pequenos passos podem trazer grandes mudanças na sua rotina. Com o uso adequado, você pode transformar atividades diárias em experiências mais ágeis e produtivas. Pronto para começar?



Esse E-book foi gerado por IA, e diagramado por humano. Foi criado com objetivo educacional, para cumprir as exigências do Bootcamp DIO - CAIXA - IA Generativa com Microsoft Copilot.

Autor:

Gualter Abreu Silva Junior

<https://www.linkedin.com/in/gualter-abreu>



## Muito obrigado!!