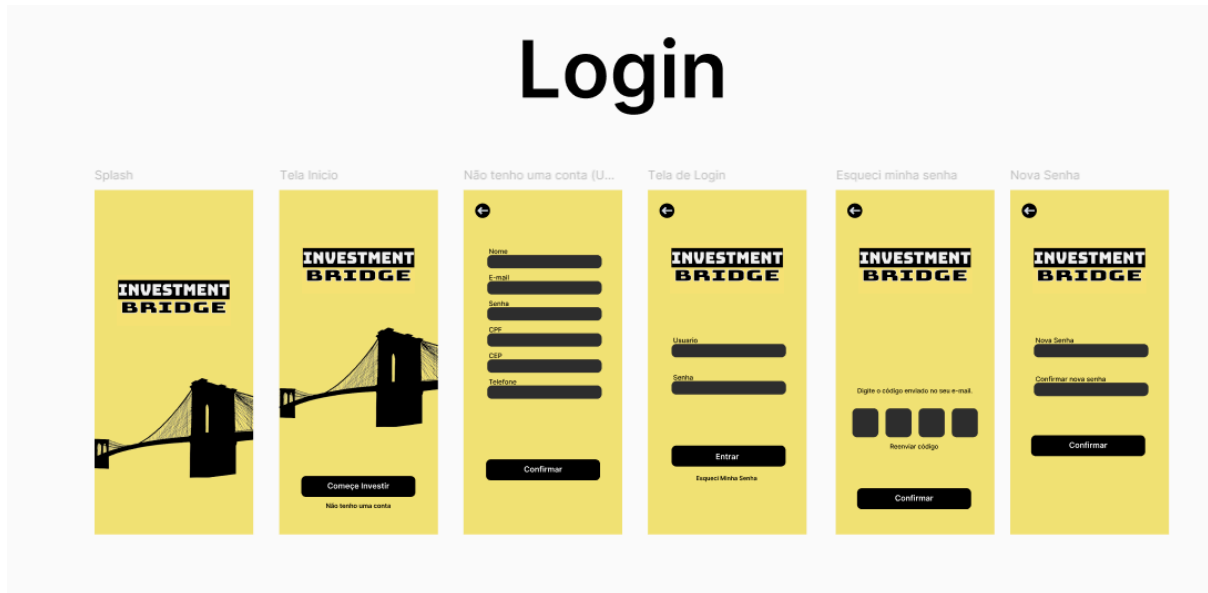


Funcionamento das Telas

INVESTMENT BRIDGE



Splash:

(em algumas outras telas de splash, usamos como uma tela de carregamento)

- **Descrição:** Exibem o logotipo do aplicativo junto a um fundo minimalista com cores predominantes amarelo e preto.

Tela de Início

- Apresenta opções para iniciar o uso do app ou criar uma conta.

Cadastro

- Formulário para registro de novos usuários com informações pessoais e de contato.

Tela de Login

- Permite acessar a conta inserindo usuário e senha.

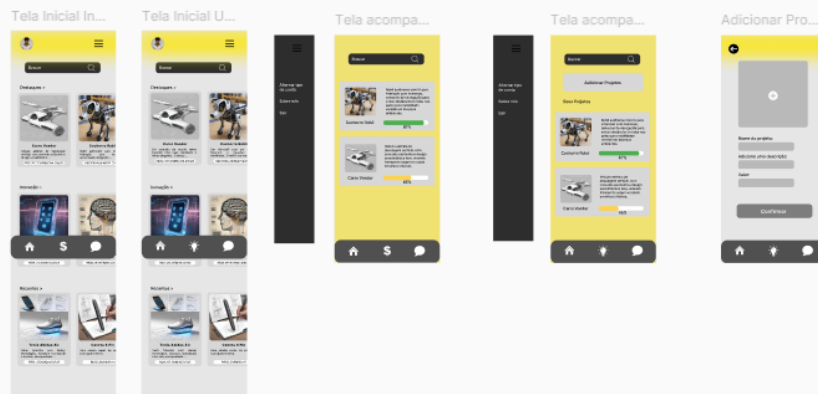
Esqueci minha senha

- Solicita código enviado por e-mail para redefinição de senha.

Nova Senha

- Formulário para criar e confirmar uma nova senha.

Funcionamento do App



Tela Inicial - Investidor

- Exibe os produtos cadastrados com imagens e detalhes organizados em cards interativos, permitindo visualização rápida do investidor.

Tela Inicial - Usuário

- Mostra uma interface similar à inicial, mas com opções personalizadas de navegação e filtros baseados nas preferências do usuário.

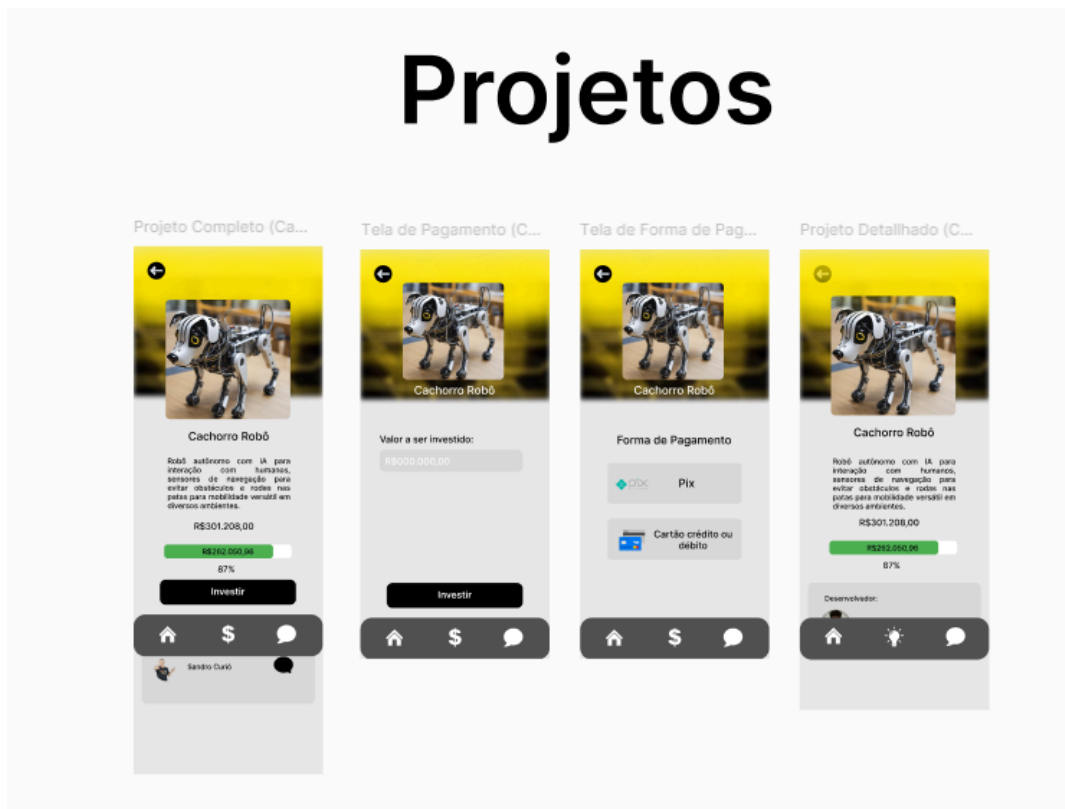
Tela de Acompanhamento

- Permite monitorar o progresso de uso ou venda de produtos, mostrando gráficos de status e sugestões de ações.

Tela de Adicionar Produto

- Interface para cadastrar novos itens, permitindo inserção de fotos, descrição e categorias com rapidez e praticidade.

Projetos



Projeto Completo

- Exibe informações detalhadas de um item selecionado, incluindo dados do progresso e atualizações específicas.

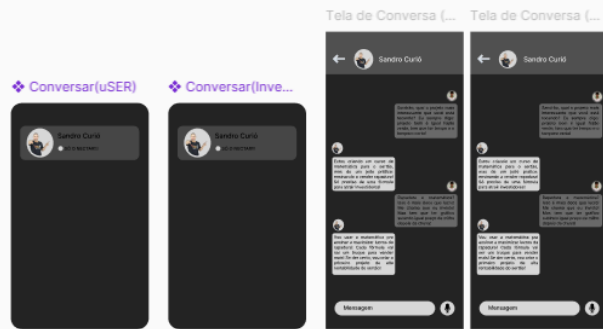
Tela de Pagamento

- Tela onde o investidor pode digitar o valor desejado a investir.

Tela Forma de Pagamento

- O investidor escolhe qual o tipo de pagamento, se será PIX ou cartão de crédito/débito.

Conversa



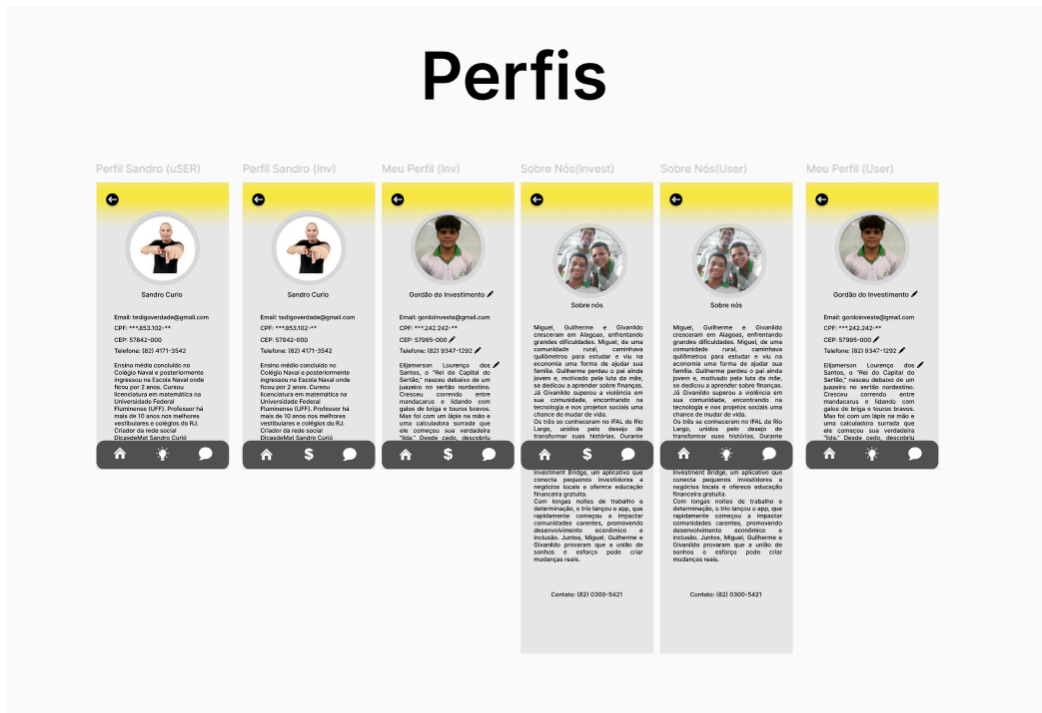
Conversa

- Pode selecionar o contato com o qual deseja conversar.

Tela de Conversa

- Tela onde ocorre a conversa.

Perfis



Perfil Sandro

- Mostra informações de contato e descrição profissional do usuário Sandro

Meu Perfil

- Exibe os dados do investidor logado, com foco na gestão de investimentos e edições rápidas de informações.

Sobre Nós

- Apresenta a história dos fundadores, destacando desafios enfrentados e valores do app voltados para investidores.

Pagamento


Tela PIX

- Exiba QR Code e informações para pagamento instantâneo via PIX.

Tela Cartão

- Permite inserir dados do cartão para finalizar o pagamento de forma segura.

Carregamento



Splash 2

- Carregamento de tela, transição que faz quando muda do usuário para o investidor.

Splash 3


- Carregamento de tela, transição que faz quando muda do investidor para o usuário.

Splash 4


- Carregamento de tela, animação de processamento do pagamento feito.

Paleta de Cores(Predominantes)

1. **Amarelo:** Representa o ouro, riqueza e prosperidade, remetendo à valorização e ao sucesso financeiro. É a cor principal para destacar a proposta do app voltada para investimentos.



2. **Preto:** Simboliza elegância e seriedade, reforçando a confiança e profissionalismo necessários em plataformas financeiras.



3. **Cinza Claro:** Evoca estabilidade e neutralidade, criando um fundo discreto que permite que os elementos relacionados ao dinheiro e aos investimentos se destaquem.

