

Présentation projet

« Créez un réseau social d'entreprise »

Rossinot Guillaume

Sommaire :

- Présentation du projet
- Architecture du site
- Démonstration du site avec code
- Technologie utilisées

Présentation du projet :

3



Groupomania est une entreprise de plus de 600 collaborateurs. Son activité principale est dans la grande distribution. L'entreprise a remarquée une baisse de productivité depuis 6 mois et souhaite donc développer un réseaux social d'entreprise afin améliorer le bien être des salariés et d'augmenter leur motivation au travail .

Présentation du projet :

Voici les exigences émises par le comité de pilotage :

- la présentation des fonctionnalités doit être simple ;
- la création d'un compte doit être simple et possible depuis un téléphone mobile ;
- le profil doit contenir très peu d'informations pour que sa complétion soit rapide ;
- la suppression du compte doit être possible ;
- l'accès à un forum où les salariés publient des contenus multimédias doit être présent ;
- l'accès à un forum où les salariés publient des textes doit être présent ;
- les utilisateurs doivent pouvoir facilement repérer les dernières participations des employés ;
- le ou la chargé-e de communication Groupomania doit pouvoir modérer les interactions entre les salariés ;

Architecture du site :

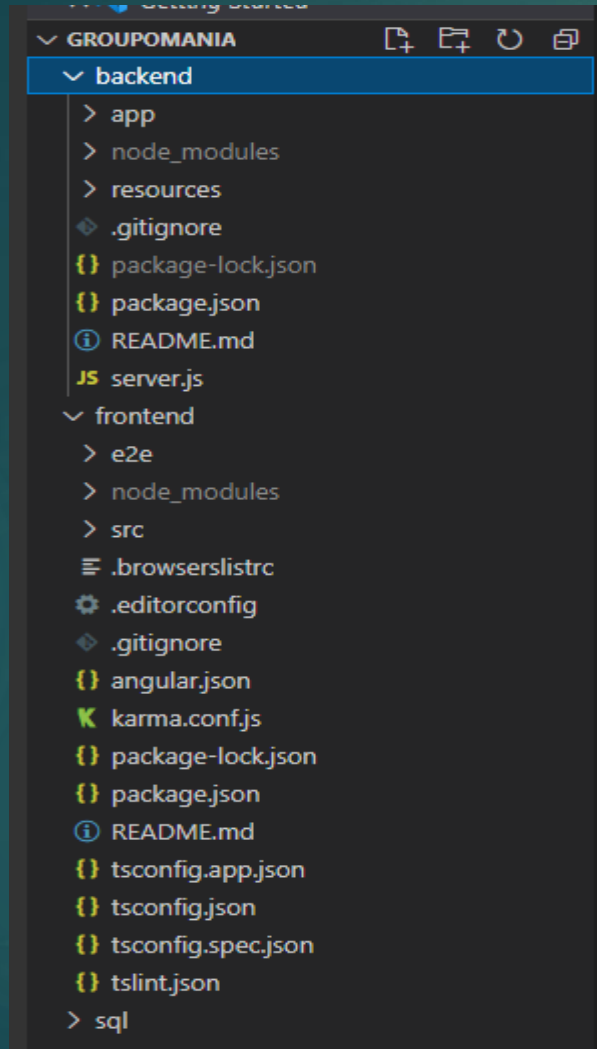
5

Le site est composé de 2 dossier différents, le dossier frontend et le dossier backend .

- Le dossier frontend contient tout le design et le coter front du site, étant fourni par l'entreprise ce dossier n'as pas été modifier.
- Le dossier backend contient toute la partie back du site, c'est-à-dire tout le code qui contient l'API ainsi que les fonctionnalités du site.

Architecture du site :

6



Démonstration du site :

7

La page d'accueil :

La page d'accueil affiche la liste des différents posts créé par les utilisateurs.

[« Prev](#) [1](#) [2](#) [Next »](#)

Articles List




Image:

titre : testfdghsdfsdf**titre** : testfdghsdfsdf

Description : Hacque adfabilitate confisus cum eadem postridie feceris, ut incognitus haerebis et repentinus, hortatore illo hesterno clientes numerando, qui sis vel unde venias diutius ambigente agnitus vero tandem et adscitus in amicitiam si te salutandi adsiduitati dederis triennio indiscretus et per tot dierum defueris tempus, reverteris ad paria perferenda, nec ubi esses interrogatus et quo tandem miser discesseris, aetatem omnem frustra in stipite conteres summittendo.



Image:

titre : testsdfsdfsdfs**titre** : testsdfsdfsdfs**Description** : test

Image:

titre : testadminfgdgd**titre** : testadminfgdgd**Description** : testItems per Page:

Détails du post:


La page de posts récupère les info du post via son ID, recupere également les commentaires lié a cette article.

Détails du post:

9

Article :

Image:



Title: testfdghsdfsd

titre : testfdghsdfsd

Description:

Hacque adfabilitate confisus cum eadem postridie feceris, ut incognitus haerebis et repentinus, hortatore illo hesterno clientes numerando, qui sis vel unde venias diutius ambigente agnitus vero tandem et adscitus in amicitiam si te salutandi adsiduitati dederis triennio indiscretus et per tot dierum defueris tempus, reverteris ad paria perferenda, nec ubi esses interrogatus et quo tandem miser discesseris, aetatem omnem frustra in stipite conteres summittendo.

Poster par: test test

Commentaire :

test de commentaire

Poster par: test test

Hacque adfabilitate confisus cum eadem postridie feceris, ut incognitus haerebis et repentinus, hortatore illo hesterno clientes numerando, qui sis vel unde venias diutius ambigente agnitus vero tandem et adscitus in amicitiam si te salutandi adsiduitati dederis triennio indiscretus et per tot dierum defueris tempus, reverteris ad paria perferenda, nec ubi esses interrogatus et quo tandem miser discesseris, aetatem omnem frustra in stipite conteres summittendo.

Poster par: test test

Ajouter un commentaire :

Submit

Inscription

10

La page d'inscription est relativement simple afin de correspondre a la demande du client, il est demander que 4 champs:

- le nom
- le prenom
- l'email
- le mot de passe

Inscription

10

nom

prenom

Email

Password

Sign Up

Création d'un post :

La page de création d'un post est basique il est juste demander de mettre un titre, une description et une image.

Création d'un post :

11

Title

Description

Sélect. fichiers

Aucun fichier choisi

Panneau admin :

12

Un panneau admin a été ajouté afin de faciliter la gestion des utilisateurs par un admin de l'application

Panneau admin :

12

Panneau admin :

Id :	Nom :	Prenom :	Email :	Delete :
17	test	test	test@test.com	Delete
Items per page: 5 0 of 0 < < > >				

Technologies utilisées :

16

- Express
- Sequelize pour la création de la bdd et la gestion coté backend
- Mysql (via l'outil wamp)
- Jsonwebtoken
- Le framework Angular 11 pour le front (dont formsmodule pour les formulaires, ngxpaginationmodule pour le système de pagination des posts, matpaginator/mattable pour afficher la liste des users dans le panneau admin)
- bootstrap pour les formulaire et certain design

Des questions?

Merci !