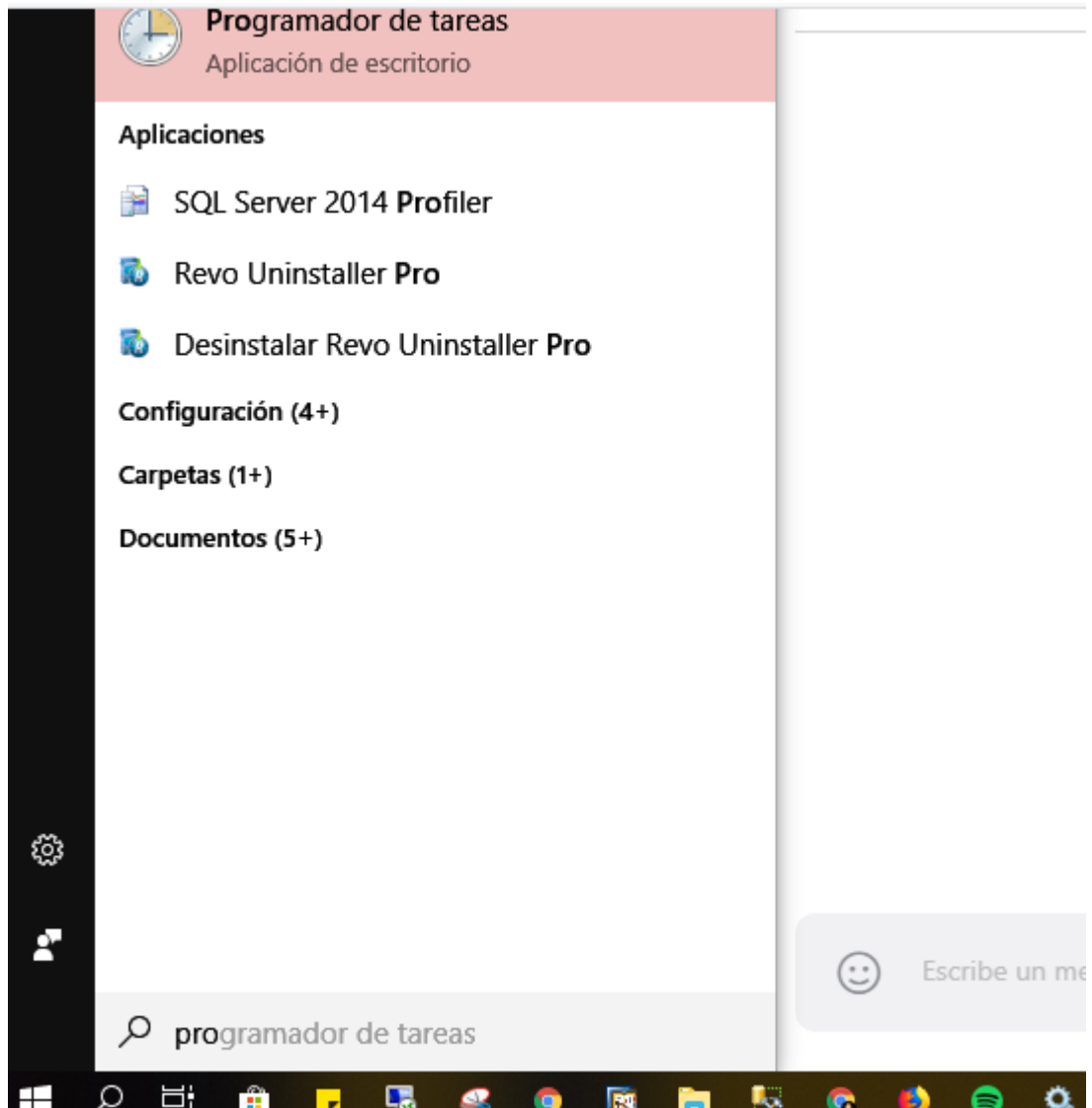


INSTRUCTIVO REINICIO SERVICIO AUTOMATICO FACTURACION ELECTRONICA

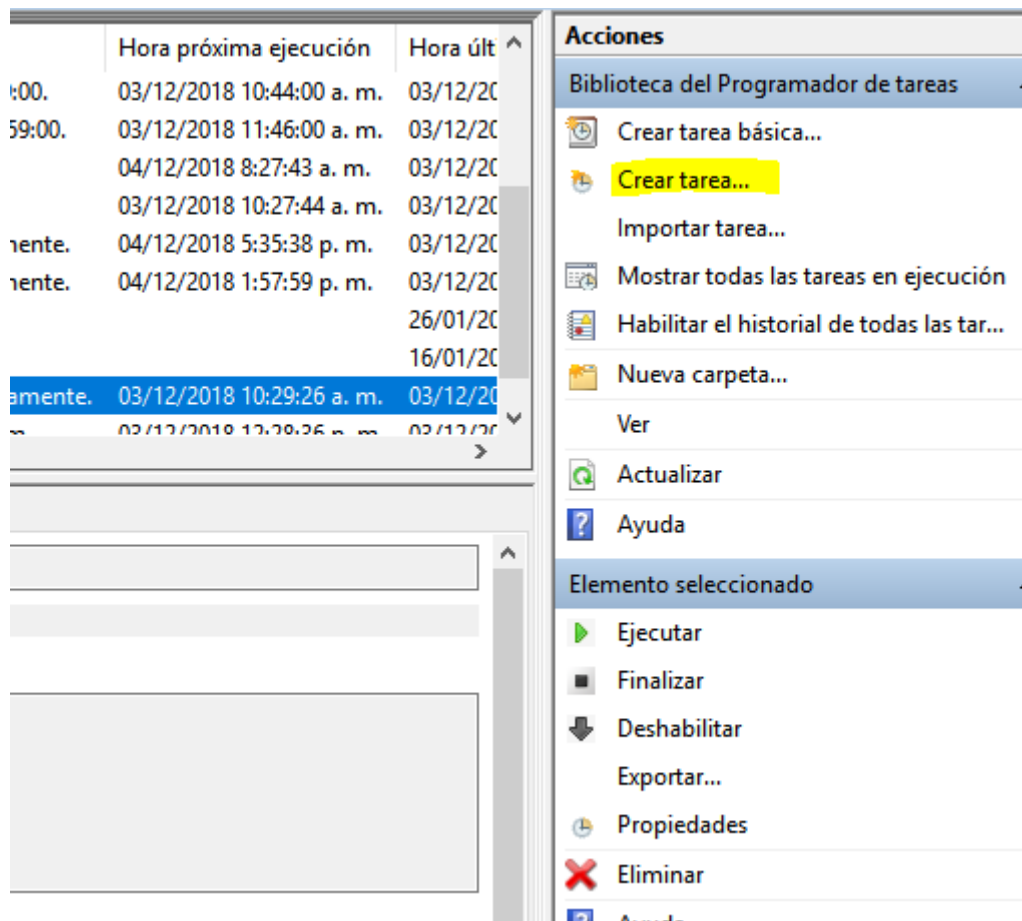
1. Descargar y descomprimir el archivo Reinicio_WS
2. Copiar el archivo en la ruta C:\Program Files
(x86)\Consensus\Servicio_Facturacion_Electronica_OkOne

> Este equipo > Disco local (C:) > Archivos de programa (x86) > Consensus > Servicio_Facturacion_Electronica_OkOne				
Nombre	Fecha de modificación	Tipo	Tamaño	
ArchivosEnviadosFE	14/11/2018 3:39 p. m.	Carpeta de archivos		
ArchivosFE	30/11/2018 5:20 p. m.	Carpeta de archivos		
ArchivosLog	03/12/2018 9:17 a. m.	Carpeta de archivos		
ArchivosPausadosFE	19/11/2018 9:50 a. m.	Carpeta de archivos		
Reinicio_WS	30/11/2018 3:34 p. m.	Carpeta de archivos		
Config.xml	19/11/2018 9:48 a. m.	Archivo XML	1 KB	
ConfiguracionWSFacElectronica.exe	30/04/2018 1:04 p. m.	Aplicación	40 KB	
Consultas_HANA.xml	14/11/2018 1:03 p. m.	Archivo XML	86 KB	
Consultas_SQLSERVER.xml	14/11/2018 3:49 p. m.	Archivo XML	80 KB	
CrystalDecisions.CrystalReports.Engine.dll	18/04/2017 4:39 a. m.	Extensión de la apl...	372 KB	
CrystalDecisions.ReportAppServer.Client...	18/04/2017 4:39 a. m.	Extensión de la apl...	64 KB	
CrystalDecisions.ReportAppServer.Com...	18/04/2017 4:39 a. m.	Extensión de la apl...	48 KB	
CrystalDecisions.ReportAppServer.Com...	18/04/2017 4:39 a. m.	Extensión de la apl...	132 KB	
CrystalDecisions.ReportAppServer.Com...	18/04/2017 4:39 a. m.	Extensión de la apl...	36 KB	
CrystalDecisions.ReportAppServer.Contr...	18/04/2017 4:39 a. m.	Extensión de la apl...	172 KB	
CrystalDecisions.ReportAppServer.CubeD...	18/04/2017 4:39 a. m.	Extensión de la apl...	36 KB	
CrystalDecisions.ReportAppServer.DataD...	18/04/2017 4:39 a. m.	Extensión de la apl...	256 KB	
CrystalDecisions.ReportAppServer.DataSe...	18/04/2017 4:39 a. m.	Extensión de la apl...	56 KB	
CrystalDecisions.ReportAppServer.Object...	18/04/2017 4:39 a. m.	Extensión de la apl...	5 KB	
CrystalDecisions.ReportAppServer.Prompt...	18/04/2017 4:39 a. m.	Extensión de la apl...	152 KB	
CrystalDecisions.ReportAppServer.Report...	18/04/2017 4:39 a. m.	Extensión de la apl...	364 KB	
CrystalDecisions.ReportAppServer.XmlSe...	18/04/2017 4:39 a. m.	Extensión de la apl...	16 KB	
CrystalDecisions.Shared.DLL	18/04/2017 4:39 a. m.	Extensión de la apl...	864 KB	

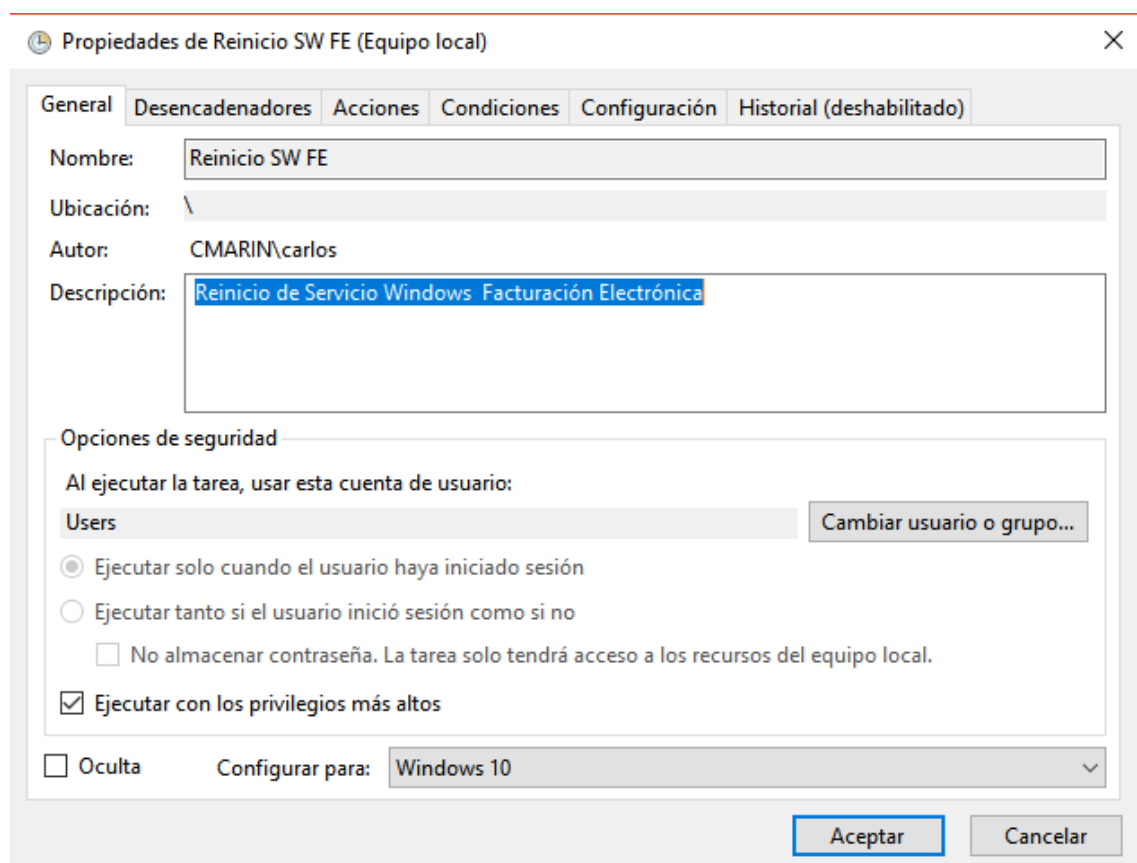
3. En inicio de Windows buscar "programador de tareas"



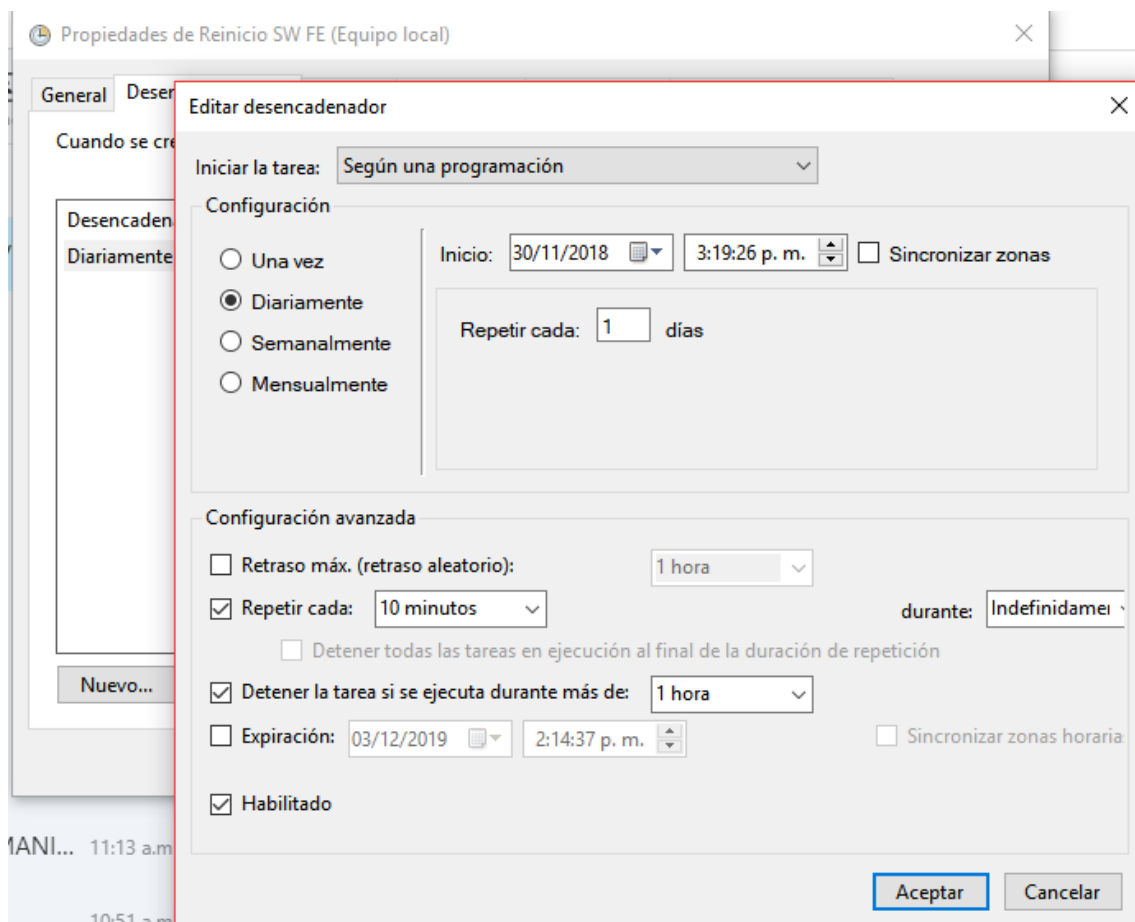
4. En la ventana generada presionar la opción "Crear a tarea"



5. En la pestaña general configure de esa manera

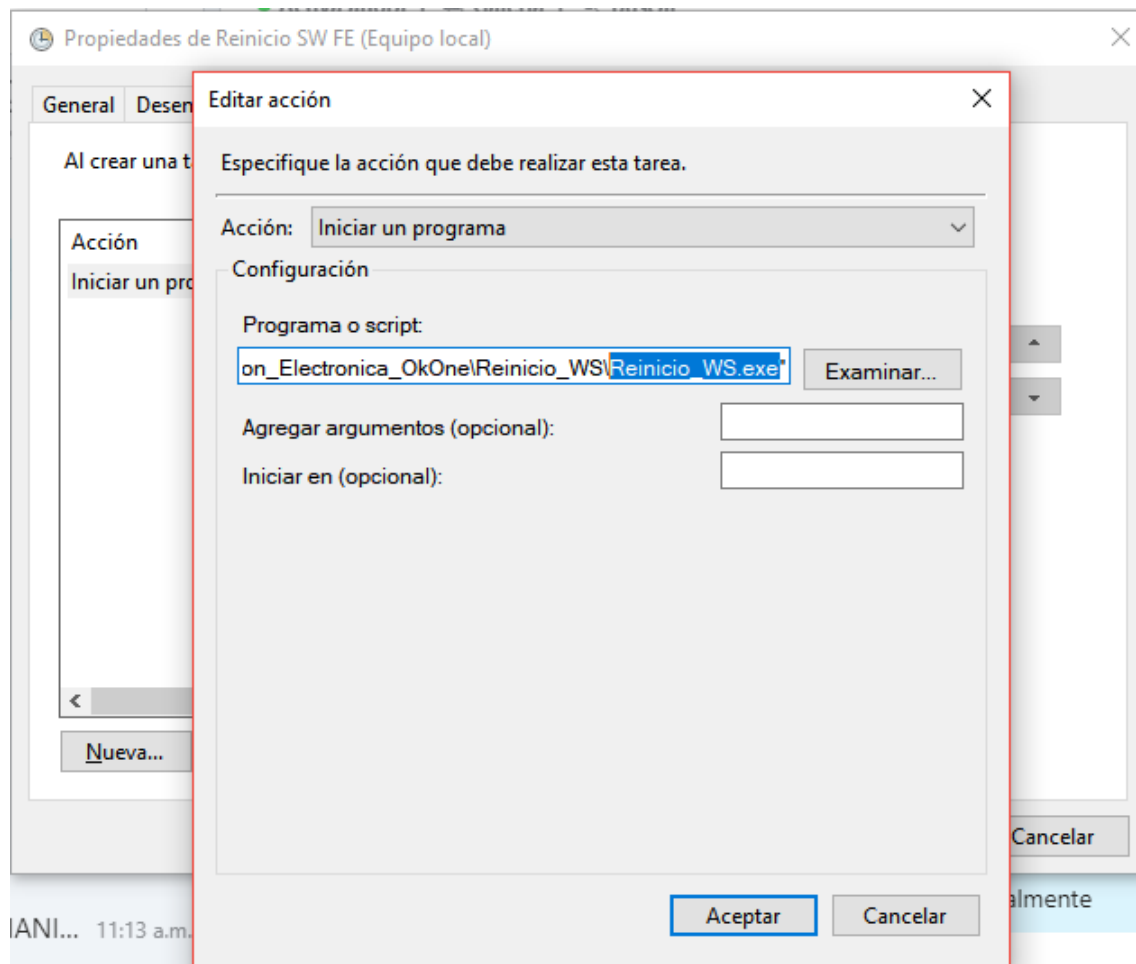


5. En la pestaña desencadenantes presionar el botón "Nuevo" y configurar así



En la opción Repetir cada, poner la opción deseada, igual que en la parte superior seleccionar, diaria, semanal o mensualmente

6. En la pestaña acciones presionar el botón nuevo
y en la ventana generada presionar "Examinar" y buscar el archivo guardado con extensión
.exe



7. La pestaña condiciones de la siguiente manera

The screenshot shows the 'Propiedades de Reinicio SW FE (Equipo local)' dialog box with the 'Condiciones' tab selected. The dialog has a title bar with a close button (X) and a tab bar with 'General', 'Desencadenadores', 'Acciones', 'Condiciones', 'Configuración', and 'Historial (deshabilitado)'. The main content area contains the following text and controls:

Especifique las condiciones que, junto a los desencadenadores, determinarán si se debe ejecutar la tarea. Si alguna de las condiciones especificadas no se cumple, no se ejecutará la tarea.

Inactivo

☐ Iniciar la tarea solo si el equipo está inactivo durante: 10 minutos

Esperar a que esté inactivo durante: 1 hora

☒ Detener si el equipo deja de estar inactivo

☐ Reiniciar si el estado de inactividad se reanuda

Energía

☐ Iniciar la tarea solo si el equipo está conectado a la corriente alterna

☐ Detener si el equipo empieza a usar la batería

☐ Activar el equipo para ejecutar esta tarea

Red

☐ Iniciar solo si la siguiente conexión de red está disponible:

Cualquier conexión

At the bottom right, there are 'Aceptar' and 'Cancelar' buttons.

8.

The screenshot shows the 'Propiedades de Reinicio SW FE (Equipo local)' dialog box with the 'Configuración' tab selected. The dialog has a title bar with a close button (X) and a tab bar with 'General', 'Desencadenadores', 'Acciones', 'Condiciones', 'Configuración', and 'Historial (deshabilitado)'. The main content area contains the following text and controls:

Especifique la configuración adicional que afecta al comportamiento de la tarea.

☒ Permitir que la tarea se ejecute a petición

☐ Ejecutar tarea lo antes posible si no hubo inicio programado

☐ Si la tarea no se ejecuta, reiniciarla cada: 1 minuto

Intentar el reinicio un máximo de: 3 veces

☒ Detener la tarea si se ejecuta durante más de: 3 días

☒ Detener tarea en ejecución si no finaliza cuando se solicite

☐ Eliminar tareas no reprogramadas después de: 30 días

Aplicar la siguiente regla si la tarea ya está en ejecución:

No iniciar una instancia nueva

At the bottom right, there are 'Aceptar' and 'Cancelar' buttons.

9. la pestaña historial no se hace nada

