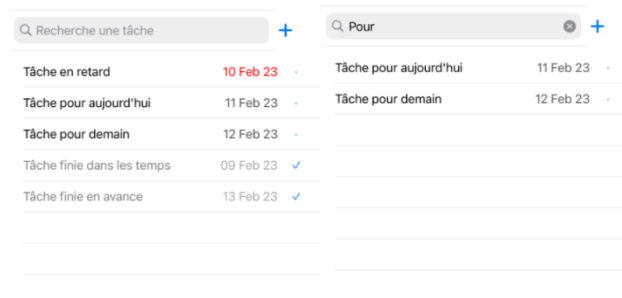


## Compte rendu de développement mobile

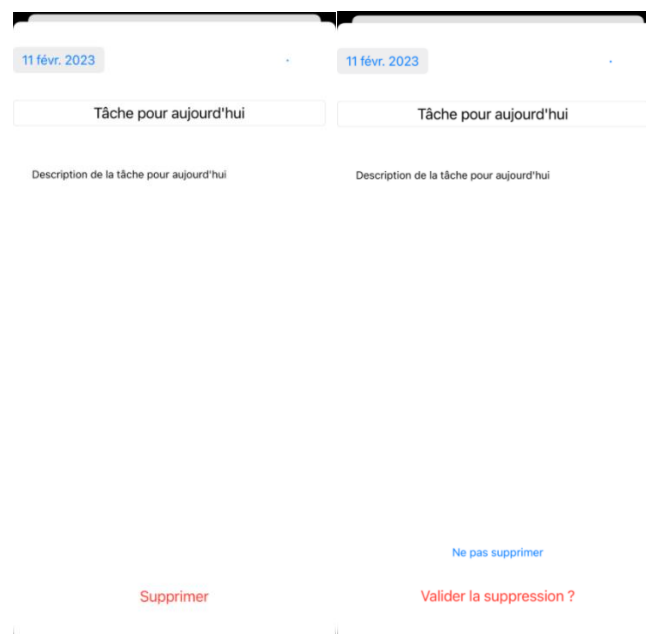
L'application affiche dans sa vue principale la liste des tâches, et propose la recherche et la création de nouvelle tâche directement depuis cette vue :



Exemple de TodoList et démonstration de la recherche

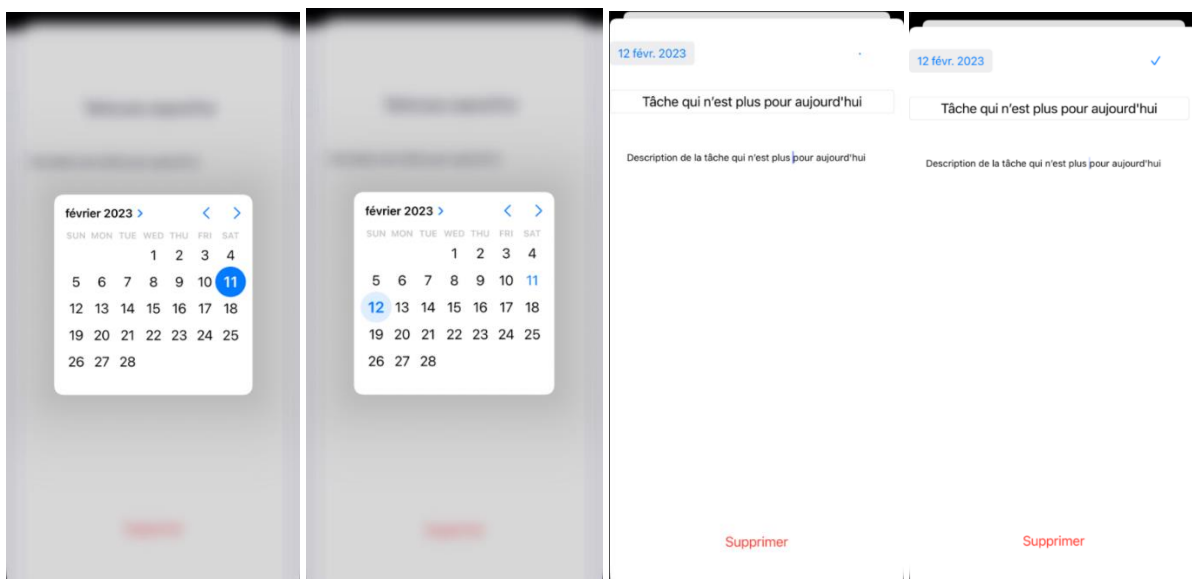
Le nom de la tâche et la date à laquelle elle doit être réalisée sont tous deux affichés dans cette vue, afin d'informer d'un seul coup d'œil l'utilisateur des différentes échéances. Les tâches accomplies sont grisées et envoyées en bas de la liste pour prioriser l'affichage des tâches qu'il reste à accomplir, les tâches sont ensuite triées par date. Les dates dépassées s'affichent en rouge quand elles ne sont pas accomplies.

Cliquer sur une tâche ouvre la vue de la tâche qui permet de modifier tous ses paramètres. Il est également possible de la supprimer, mais une confirmation est nécessaire afin d'empêcher toute mauvaise manipulation :

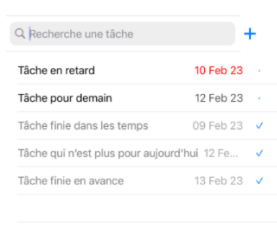


Vue de la tâche et validation de la suppression

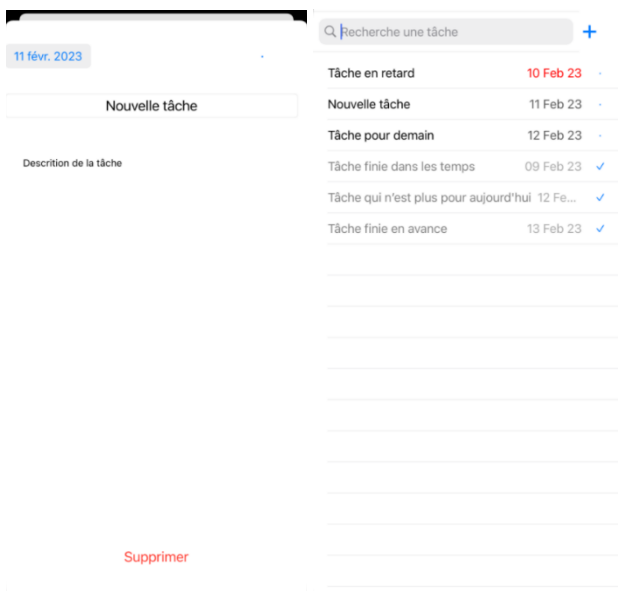
Modification intuitive des différents paramètres en cliquant dessus :



Les paramètres sont mis à jour dans la vue principale dès la fermeture de la vue détaillée :



Il est possible de créer une nouvelle tâche :



L'écran de création de tâche est le même, il est ouvert automatiquement et permet de réduire le nombre de vue à créer et à maintenir tout en uniformisant l'interface et facilitant l'interaction pour les utilisateurs.