





# Front Feedbacks

📁 카테고리	Feedback
📄 상태	In Review
✍️ 작성자	 HyunSu Choi
🕒 마지막 수정일	@2025년 11월 18일
⤴️ 중요도	중간
🏷️ 태그	
👥 담당 부서	Front
🔗 공유 대상	Frontend & UI UX
👤 Handout	 현 김

@현 김

## Portfolio

\*\*\*가장 크게 먼가 이상해보이는 이유는 이거 같음

— 텍스트 정보량이 너무 많은듯 ! —

필요없는 정보들이라는 게 아니라, 한 페이지에 너무 많은 정보량이 오로지 텍스트로만 전달되는 것이 문제인 것 같음. 페이지 안에 페이지를 넣는 식으로 해결하는 게 나아보임

Binance의 Assets 탭을 벤치마크로 삼아서 페이지를 차라리 분할하는 방식으로 진행하자

이게 너한테도 각 페이지별 할당할 내용이 적은 양으로 분할돼서 더 편할 것으로 보임

→ 우선순위:

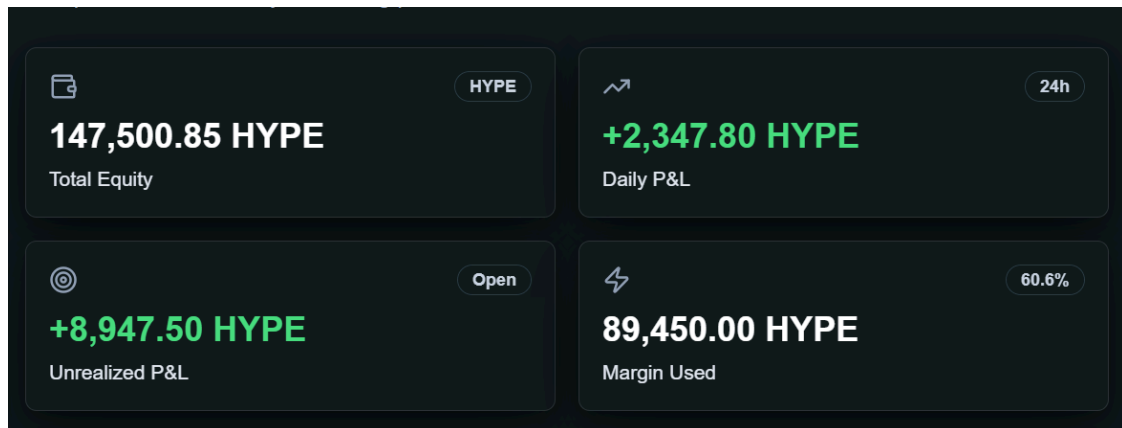
1. Binance Assets 탭을 보고, 어떤 식으로 짤건지 구조 생각하기

2. 어떤 부분들을 차트화 (꺾은선, 파이차트) 할 것인지 생각하기

아래는 Critical 한 사항들 따로 적어놓음 (아예 빼거나 다른 곳으로 이동해야할거같은 부분들)

1. Total Equity 말고 Total Value 로

2. HYPE 작은 버튼? 저거 필요없으니 지워도 될듯 나머지도 다 필요없으니까 작은 버튼



3. Margin Used 는 필요없음 (Margin Used는 레버리지임)

4. Medium Risk는 어떤 의미인지 ? 의미 딱히 없으면 그냥 없애도 될듯

5. History가 없음.. Transaction history도, Position History, Order History 모두 확인 불가. 이건 큰 문제임

a. History가 있어야 되고 그걸 csv뺐을 수 있는 것도 있어야 함 (이건 쉬워서 아마 너가 코딩 한방에 해도 바로 뺐힐거임)

6. PnL Cards

a. 이거는 Positions나 Analytics쪽에서, History 볼 때 바로 버튼 눌러서 거기에서 할 수 있게 해야 할듯. PnL Cards를 따로 만들면 안될거같아.

7. Creator Earnings & Liquidity → Referrals와 합쳐서, "Rewards" 탭을 만들자 차라리

8. 그리고 전반적으로, +를 눌러서 전체 기록이나 전체를 다 볼 수 있게 되었는데 없었는 것이 없음 이 페이지에. 그게 문제인듯 더보기로넘어가지 않더라도 크게 상세보기로 볼 수 있도록 해놔야 한다고 생각 (그래야 일관성 측면에서 좋을듯)

## Referrals

- 이걸 큰 피드백을 줄 수가 없는게 내용이 별로 없어서 마니 피드백이 불가함
- Binance, MEXC, Axiom 이 세 케이스의 Referrals 페이지를 직접 확인해보는 게 중요할듯함. 어떤 Column이 필요하고 어떤 표가 필요한지, 어떻게 csv 추출 형식이 나오는지 등등. 그리고 어떻게 Affiliation 요청을 하도록 하는지.
- 이걸 레퍼런스 체크 해서 계획 세우고 다시 만들어본 뒤에 피드백하는 게 적절할듯
- 그리고, Rewards 탭으로 Creator Earnings, Liquidity랑 같이 묶어서 처리하자. 안에서 페이지 세부페이지로 나누거나 하자. (한페이지에 모든 정보 다는 X)