

[TOB-213] TOB-59 >> US6-TC2 >> Belirtilen format dışında sertifika ekleme yapılabiliyor. Created: 01/Mar/24 Updated: 01/Mar/24			
Status:	To Do		
Project:	TOBETOTEST		
Components:	None		
Affects versions:	None		
Fix versions:	None		
Type:	Bug	Priority:	Medium
Reporter:	Şeyma Gündoğdu	Assignee:	Şeyma Gündoğdu
Resolution:	Unresolved	Votes:	0
Labels:	None		
Remaining Estimate:	Not Specified		
Time Spent:	Not Specified		
Original estimate:	Not Specified		
Issue links:	Defect		
	created by	TOB-59	US6-TC2: Kullanıcının sertifika ekley... To Do
	created by	TOB-63	US6: Sertifikalarım Test Execution To Do
Sprint:			

Description

Action	Data	Expected Result	Actual Result
E-posta alanını doldurun geçerli email-geçerli şifre	test123@gmail.com	-	-
Şifre alanını doldurun.geçerli email-geçerli şifre	test123	-	-
Giriş Yap butonuna tıklayın.	-	kullanıcı siteye başarılı giriş yapmalı	-
Profil oluşturma alanında yer alan başla butonuna tıkla.	-	-	-
Sertifikalarım alanına tıkla.	-	-	-
Dosya yükle alanına tıkla.	-	-	-
İstenilen formatta bir adet dosya yükle. (DOC/DOCX, PDF)	-	Burada sadece DOC/DOCX ve PDF formatları desteklenmesi gerekmektedir.	Burada PNG formatı kabul etmektedir. Dosya boyut uyarısı vermemektedir.DOC/DOCX formatı kabul etmemektedir.

--

[TOB-212] TOB-59 >> US6-TC1 >> Belirtilen format dışında sertifika ekleme yapılabiliyor. Created: 01/Mar/24 Updated: 01/Mar/24			
Status:	To Do		
Project:	TOBETOTEST		
Components:	None		
Affects versions:	None		
Fix versions:	None		
Type:	Bug	Priority:	Medium
Reporter:	Sümeyye KayaÖztürk	Assignee:	Şeyma Gündoğdu
Resolution:	Unresolved	Votes:	0
Labels:	None		
Remaining Estimate:	Not Specified		
Time Spent:	Not Specified		
Original estimate:	Not Specified		
Issue links:	Defect		
	created by	TOB-58	US6-TC1: Kullanıcının sertifika ekley... To Do
	created by	TOB-63	US6: Sertifikalarım Test Execution To Do
Sprint:			















Description

Action	Data	Expected Result	Actual Result
E-posta alanını doldurun geçerli email-geçerli şifre	test123@gmail.com	-	-
Şifre alanını doldurun.geçerli email-geçerli şifre	test123	-	-
Giriş Yap butonuna tıklayın.	-	kullanıcı siteye başarılı giriş yapmalı	-
Profil oluştur alanında yer alan başla butonuna tıkla.	-	-	-
Sertifikalarım alanına tıkla.	-	-	-
Dosya yükle alanına tıkla.	-	-	-
İstenilen formatta bir adet dosya yükle. (DOC/DOCX, PDF)	-	-	Burada PNG formatı kabul etmektedir. Dosya boyut uyarısı vermemektedir.DOC/DOCX formatı kabul etmemektedir.

--

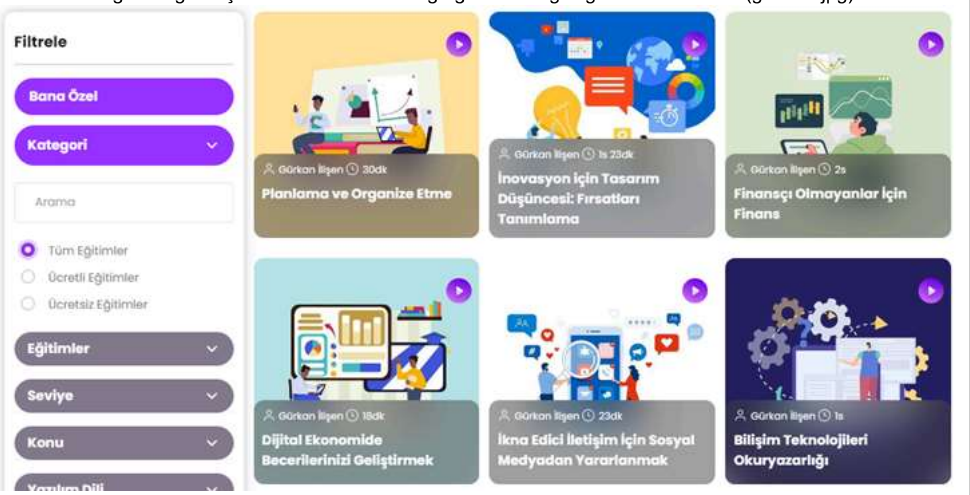

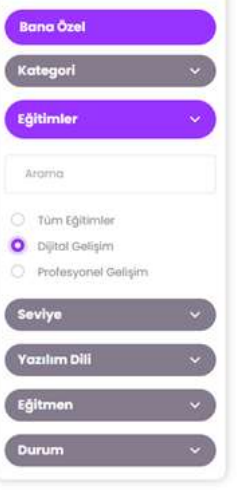
[TOB-211] TOC-84>>US8-TC3>> İlgili filtreleme görüntülenmemektedir.. Created: 01/Mar/24 Updated: 01/Mar/24	
Status:	To Do
Project:	TOBETOTEST
Components:	None
Affects versions:	None
Fix versions:	None

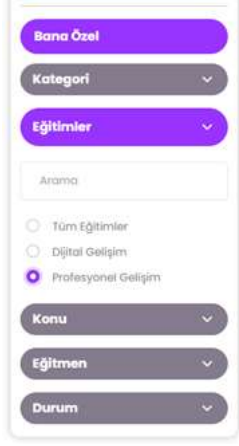
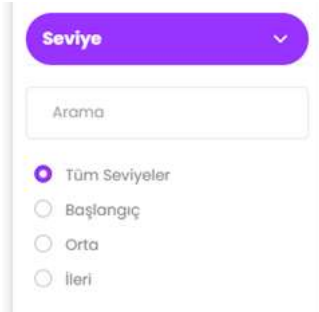
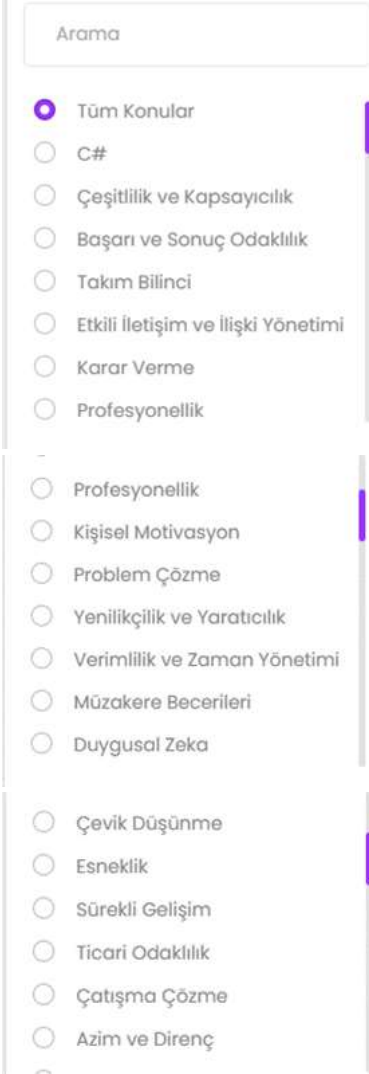
Type:	Bug	Priority:	Medium
Reporter:	Sümeyye KayaÖztürk	Assignee:	Büşra AYDIN
Resolution:	Unresolved	Votes:	0
Labels:	None		
Remaining Estimate:	Not Specified		
Time Spent:	Not Specified		
Original estimate:	Not Specified		

Attachments:	 image-1.png  image-10.png  image-11.png  image-12.png  image-13.png  image-2.png  image-3.png  image-4.png  image-5.png  image-6.png  image-7.png  image-8.png  image-9.png  image.png		
Issue links:	Defect created by TOB-84 US8-TC3 : Katalog sayfası filtreleme ... To Do created by TOB-94 US8: Katalog Sayfası Test Execution To Do		
Sprint:			

Description

Action	Data	Expected Result
E-posta alanını doldurun geçerli email-geçerli şifre	test123@gmail.com	-
Şifre alanını doldurun.geçerli email-geçerli şifre	test123	-
Giriş Yap butonuna tıklayın.	-	kullanıcı başarılı şekilde siteye giriş yapmalı
https://tobeto.com/platform sayfasına gidin.	-	-
Kategori filtre çubuğuna tıklayın.	-	-

<p>Kategori filtresi altında bir arama kutucuğu ve "Tüm Eğitimler", "Ücretli Eğitimler", "Ücretsiz Eğitimler" filtreleme başlıklarının olup olmadığını kontrol edin.</p>		<p>Arama kutucuğu ve ilgili başlıklar ve arama kutucuğu görseldeki gibi görüntülenmelidir. (görsel3.jpg)</p> 
<p>Kategori filtre çubuğuna tekrar tıklayın.</p>		
<p>Eğitimler filtre çubuğuna tıklayın.</p>		
<p>Eğitimler filtresi altında bir arama kutucuğu ve "Tüm Eğitimler", "Dijital Gelişim", "Profesyonel Gelişim" filtreleme başlıklarının olup olmadığını kontrol edin.</p>		<p>Arama kutucuğu ve ilgili başlıklar ve arama kutucuğu görseldeki gibi görüntülenmelidir. (görsel4.jpg)</p> 
<p>Dijital Gelişim filtre başlığına tıklayın.</p>		<p>"Dijital Eğitim" filtresi seçildiğinde 'Konu' filtreleme başlığı görseldeki gibi görüntülenmemelidir. (görsel5.jpg)</p> 
<p>Profesyonel Gelişim filtre başlığına tıklayın.</p>		<p>"Profesyonel Eğitim" filtresi seçildiğinde 'Seviye' ve 'Yazılım Dili' filtreleme başlığı görseldeki gibi görüntülenmemelidir. (görsel6.jpg)</p>

			
Eğitimler filtre çubuğuna tekrar tıklayın.	-	-	-
Seviye filtre çubuğuna tıklayın.	-	-	-
Seviye filtresi altında bir arama kutucuğu ve "Başlangıç", "Orta", "İleri" filtreleme başlıklarının olup olmadığını kontrol edin.	-	<p>Arama kutucuğu ve ilgili başlıklar ve arama kutucuğu görseldeki gibi görüntülenmelidir. (görsel7.jpg)</p> 	-
Konu filtre çubuğuna tıklayın.	-	<p>Sistemde bulunan eğitimler filtreleme başlıkları ve arama kutucuğu görsellerdeki gibi görüntülenmelidir. (görsel8.jpg,görsel9.jpg, görsel10.jpg, görsel11.jpg, görsel12.jpg, görsel13.jpg, görsel14.jpg, görsel15.jpg)</p> 	-

- ☐ Proaktif Olma
- ☐ Kariyer Yönetimi
- ☐ Stres Yönetimi
- ☐ Kritik Düşünme
- ☐ Kişisel Güç ve Güvenilirlik
- ☐ Özdisiplin

- ☐ Programlama
- ☐ Yazılım Geliştirme
- ☐ Finansta Mükemmellik
- ☐ İK' da Mükemmellik
- ☐ Bilişim Teknolojileri
- ☐ İş İngilizcesi
- ☐ Sigortacılıkta Mükemmellik

- ☐ Sigortacılıkta Mükemmellik
- ☐ Müşteri Duyarlılık
- ☐ Proje Yönetimi
- ☐ Ekip Yönetimi
- ☐ Stratejik Düşünme
- ☐ Liderlikte İletişim
- ☐ UI/UX Tasarımı

- ☐ VUCA Dünyası
- ☐ Dijital Dünyada Sosyal Medya İletişimi
- ☐ Büyük Veri
- ☐ Dijital Dönüşüm
- ☐ Dijital Okuryazarlık

- ☐ Sürdürülebilirlik
- ☐ Mutluluk
- ☐ Kişisel Gelişim

Konu filtre çubuğuna tekrar tıklayın.

-

-

-

Yazılım Dili filtre çubuğuna tıklayın.

-

Sistemde bulunan yazılım dili filtreleme başlıkları ve arama kutucuğu görseldeki gibi görüntülenmelidir. (görsel16.jpg)

İl
a
C
il
fi
s
",
u
b
e
g
E
s
g
v

Yazılım Dili

Arama

Tüm Diller

ASP.NET

Bootstrap

SASS

JavaScript

JQuery

AJAX

SQL

C#

HTML

CSS

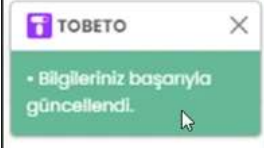
Javascript

React

[TOB-210] TOB-123 >> US19-TC5 >> Başarısız Kişisel Bilgilerim Telefon Numarası Alanı Ekleme.. Created: 01/Mar/24 Updated: 01/Mar/24			
Status:	To Do		
Project:	TOBETOTEST		
Components:	None		
Affects versions:	None		
Fix versions:	None		
Type:	Bug	Priority:	Medium
Reporter:	Sümeyye KayaÖztürk	Assignee:	Büşra AYDIN
Resolution:	Unresolved	Votes:	0
Labels:	None		
Remaining Estimate:	Not Specified		
Time Spent:	Not Specified		
Original estimate:	Not Specified		
Attachments:	aa.png aa.png		
Issue links:	<div>Defect</div> <div>created by TOB-123 US19-TC5: Başarısız kişisel bilgileri... To Do</div> <div>created by TOB-134 US19: Kişisel Bilgilerim Sayfası Test... To Do</div>		
Sprint:			

Description


Action	Data	Expected Result	Actual Result
E-posta alanını doldurun geçerli email-geçerli şifre	test123@gmail.com	-	-
Şifre alanını doldurun.geçerli email-geçerli şifre	test123	-	-
Giriş Yap butonuna tıklayın.	-	kullanıcı siteye başarılı giriş yapmalı	-
https://tobeto.com/platform sayfasına git.	-	-	-
"Profilini Oluştur" alanındaki "Başla" butonuna tıklayın.	-	-	-
Ad ve Soyad girin.	test pytest	-	-
10 haneden az olacak şekilde bir telefon numarası girin.	535535353	-	-
Doğum tarihini girin.	01/01/2001	-	-

TC Kimlik Numarası girin.	11223344555	-	-
E-Posta alanını doldurun.	test123@gmail.com	-	-
Ülke alanını seçenekler arasından seçin.	Türkiye	-	-
İl alanını seçenekler arasından seçin.	İstanbul	-	-
İlçe alanını seçenekler arasından seçin.	Pendik	Ekranda telefon numarası alanının altında "*Telefon numaranızı 10 karakterli olacak şekilde giriniz." uyarı mesajı görüntülenmelidir.	Sistem 10 karakterden az telefon numarası girildiğinde de bilgiyi sisteme kaydediyor ve görseldeki uyarı mesajı ekranda görüntüleniyor. 

[TOB-208] TOB-80 >> US10-TC2 >> Ekranda kayıtlı sosyal medya hesabı görüntülenmiştir.. Created: 01/Mar/24 Updated: 01/Mar/24

Status:	To Do
Project:	TOBETOTEST
Components:	None
Affects versions:	None
Fix versions:	None

Type:	Bug	Priority:	Medium
Reporter:	Sümeyye KayaÖztürk	Assignee:	Büşra AYDIN
Resolution:	Unresolved	Votes:	0
Labels:	None		
Remaining Estimate:	Not Specified		
Time Spent:	Not Specified		
Original estimate:	Not Specified		

Attachments:	 image.png
Issue links:	Defect created by TOB-80 US10-TC2: Başarısız sosyal medya hesa... To Do created by TOB-88 US10: Medya Hesaplarım Test Execution To Do
Sprint:	

Description

Action	Data	Expected Result
E-posta alanını doldurun geçerli email-geçerli şifre	test123@gmail.com	-
Şifre alanını doldurun.geçerli email-geçerli şifre	test123	-
Giriş Yap butonuna tıklayın.	-	kullanıcı siteye başarılı giriş yapmalı
"Ana Sayfa" üzerinden "Profilini Oluştur" alanındaki "Başla" butonuna tıklayın.	-	-
Açılır liste üzerinden	-	-

"Instagram" uygulamasını seçin.		
Metin kutucuğunu doldurun.	instagram@instagram.com	-
Sayfayı yenileyin.	-	<p>Ekranı kayıtlı sosyal medya hesabı görüntülenmemelidir.</p> <p>Ana Sayfa Profilim Değerlendirmeler Katalog Takvim İstanbul Kodluyor</p> <p>Kişisel Bilgilerim Seçiniz* https://</p> <p>Deneyimlerim Kaydet</p> <p>Eğitim Hayatım</p> <p>Yetkinliklerim</p> <p>Sertifikalarım</p> <p>Medya Hesaplarım</p> <p>Yabancı Dillerim</p> <p>Ayarlar</p>

[TOB-207] TOB-167 >> US21-TC7 >> Hepsini Göster / Okunmuş Olanları Gizle Buton Kontrolü Created: 01/Mar/24 Updated: 01/Mar/24			
Status:	To Do		
Project:	TOBETOTEST		
Components:	None		
Affects versions:	None		
Fix versions:	None		
Type:	Bug	Priority:	Medium
Reporter:	Sümeyye KayaÖztürk	Assignee:	Büşra AYDIN
Resolution:	Unresolved	Votes:	0
Labels:	None		
Remaining Estimate:	Not Specified		
Time Spent:	Not Specified		
Original estimate:	Not Specified		
Attachments:	12.jpg 13.jpg 14.jpg 15.jpg 16.jpg 17.jpg		
Issue links:	Defect created by TOB-168 US21-TC7: Hepsini Göster / Okunmuş Ol... To Do created by TOB-171 US21: Duyuru ve Haberlerim Sayfası Te... To Do		
Sprint:			

Description

Action	Data	Expected Resu
E-posta alanını doldurun geçerli email-geçerli şifre	test123@gmail.com	-
Şifre alanını doldurun.geçerli email-geçerli şifre	test123	-
Giriş Yap butonuna tıklayın.	-	kullanıcı sitye başarılı giriş yapı
Duyuru ve Haberlerim	-	-

sekmesine tıklayın.		
Daha fazla göster butonuna tıklayın.	-	-
Hepsini Göster butonunun görüntülendiğini kontrol edin.		-
Duyurulardan birinin altındaki 'Devamını Oku' alanına tıklayın.		-
Açılan pencereyi kontrol edin.		-
Pencerenin sağ üst köşesindeki kapat simgesine tıklayın.		-
Hepsini Göster butonuna tıklayın.		-
Butonun Okunmuş Olanları Gizle olarak değiştiğini kontrol edin.		-
Okunan duyuruların görüntülenmediğini kontrol edin.	-	Okunmuş olan duyurular 'Okunmuş Olanları Gizle' butonuna tıklandığında Duyurularım sayfasında görüntülenmemeye

[TOB-206] TOB-174 >> US24-TC2 >> Beğeni simgesi kaldırıldığında ekranda uyarı görüntülenmiyor.. Created: 01/Mar/24 Updated:

01/Mar/24

Status:

To Do

Project:

TOBETOTEST

Components:	None		
Affects versions:	None		
Fix versions:	None		
Type:	Bug	Priority:	Medium
Reporter:	Sümeyye KayaÖztürk	Assignee:	Büşra AYDIN
Resolution:	Unresolved	Votes:	0
Labels:	None		
Remaining Estimate:	Not Specified		
Time Spent:	Not Specified		
Original estimate:	Not Specified		
Issue links:	Defect created by TOB-174 US24-TC2: Eğitimlerde Beğeni Simgesi ... To Do created by TOB-181 US24: Asenkron Eğitim Paneli Test Exe... To Do		
Sprint:			

Description

Action	Data	Expected Result	Actual Result
E-posta alanını doldurun geçerli email-geçerli şifre	test123@gmail.com	-	-
Şifre alanını doldurun.geçerli email-geçerli şifre	test123	-	-
Giriş Yap butonuna tıklayın.	-	başarılı bir şekilde siteye giriş yapılmalı	-
"Eğitimlerim" butonuna tıklayın.	-	-	-
Asenkron eğitim içeriğine tıklayın.	-	Kullanıcı asenkron eğitim sayfasına erişmelidir.	-
Eğitim içeriğine girin.	-	-	-
Renksiz gözükken kalp butonuna tıklayın.	-	Kalp butonu kırmızı renge dönüşmeli ve beğeni sayısı görünmelidir.	-
Kalp butonuna tekrar tıklayın.	-	Kalp butonu rengi kırmızısından renksiz renge dönmelidir. Ekran'da 'Favorilerden çıkarma işlemin başarıyla gerçekleşti.' uyarısı görüntülenmelidir.	Beğeni simgesi kaldırıldığında ekranda uyarı görüntülenmiyor.

[TOB-204] TOB-191 >> US23-TC2 >> Beğeni simgesi kaldırıldığında ekranda uyarı görüntülenmiyor. Created: 01/Mar/24 Updated: 01/Mar/24			
Status:	To Do		
Project:	TOBETOTEST		
Components:	None		
Affects versions:	None		
Fix versions:	None		
Type:	Bug	Priority:	Medium
Reporter:	Büşra AYDIN	Assignee:	Unassigned
Resolution:	Unresolved	Votes:	0
Labels:	None		
Remaining Estimate:	Not Specified		
Time Spent:	Not Specified		
Original estimate:	Not Specified		
Issue links:	Defect created by TOB-191 US23-TC2: Eğitimlerde beğeni simgesi ... To Do created by TOB-198 US23: Senkron Eğitim Paneli Test Exec... To Do		

Sprint:	
---------	--

Description

Beğeni simgesi kaldırıldığında ekranda herhangi bir uyarı çıkmamaktadır. İşlem gerçekleştiğinde ekranda "Favorileriden çıkarma işlemin başarıyla gerçekleşti." uyarısı görüntülenmelidir.

[TOB-203] TOB-45 >> US3-TC3 >> Kayıtlı olmayan e-mail hesabına , bildirim gönderildiğine dair uyarı görüntüleniyor.

Created: 01/Mar/24 Updated: 01/Mar/24

Status:	To Do
Project:	TOBETOTEST
Components:	None
Affects versions:	None
Fix versions:	None

Type:	Bug	Priority:	Medium
Reporter:	Sümeyye KayaÖztürk	Assignee:	Sümeyye KayaÖztürk
Resolution:	Unresolved	Votes:	0
Labels:	None		
Remaining Estimate:	Not Specified		
Time Spent:	Not Specified		
Original estimate:	Not Specified		

Issue links:	Defect		
	created by	TOB-45	US3-TC3: Kullanıcının sistemde kayıtlı...
	created by	TOB-9	US3: Şifre Yenileyebilme Test Execution
Sprint:	TOB Sprint 1		

Description

Action	Data	Expected Result	Actual Result
E-posta alanını doldurun.	test123456@hotmail.com	-	-
Gönder butonuna tıklayın.	-	açılır pencerede "• Girdiğiniz e-posta sistemde kayıtlı değildir." bildirimi 5 saniye boyunca görüntülenmelidir.	"• Şifre sıfırlama linkini e-posta adresinize gönderdik. Lütfen gelen kutunuzu kontrol edin." uyarısı görüntülenmektedir

[TOB-202] TOB-147 >> US15-TC1 >> Mezuniyet yılını seçince, devam ediyorum onay kutucuğu aktif kalıyor. Created: 14/Feb/24

Updated: 23/Feb/24

Status:	To Do
Project:	TOBETOTEST
Components:	None
Affects versions:	None
Fix versions:	None

Type:	Bug	Priority:	Medium
Reporter:	Sümeyye KayaÖztürk	Assignee:	Şeyma Gündoğdu
Resolution:	Unresolved	Votes:	0
Labels:	None		
Remaining Estimate:	Not Specified		
Time Spent:	Not Specified		
Original estimate:	Not Specified		

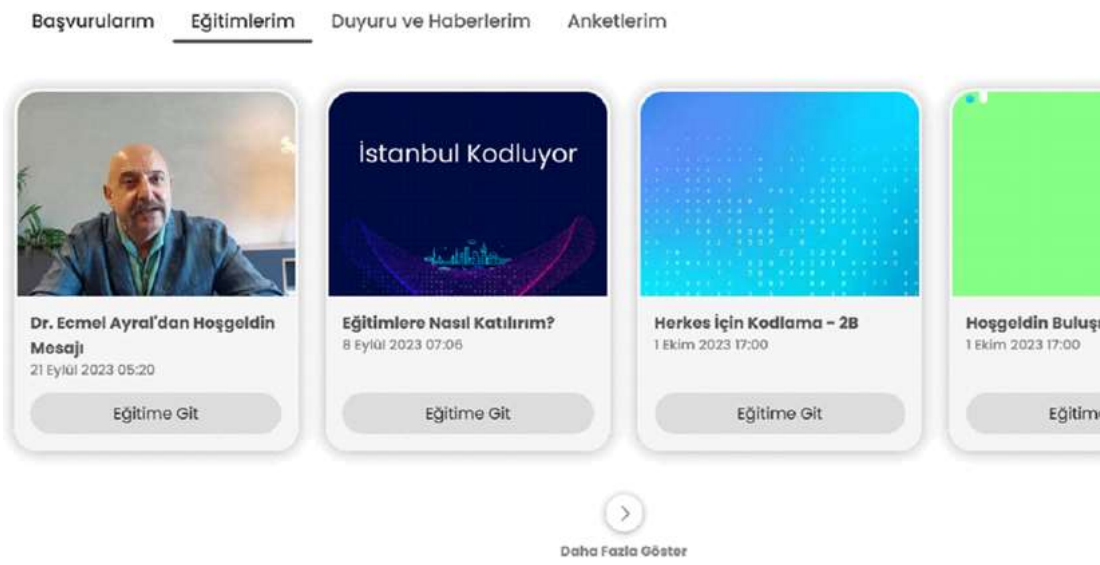
Issue links:	Defect			
	created by	TOB-116	US15-TC1: Kullanıcının eğitim bilgile...	To Do
	created by	TOB-147	US15: Eğitim Hayatım Test Execution	To Do
Sprint:				

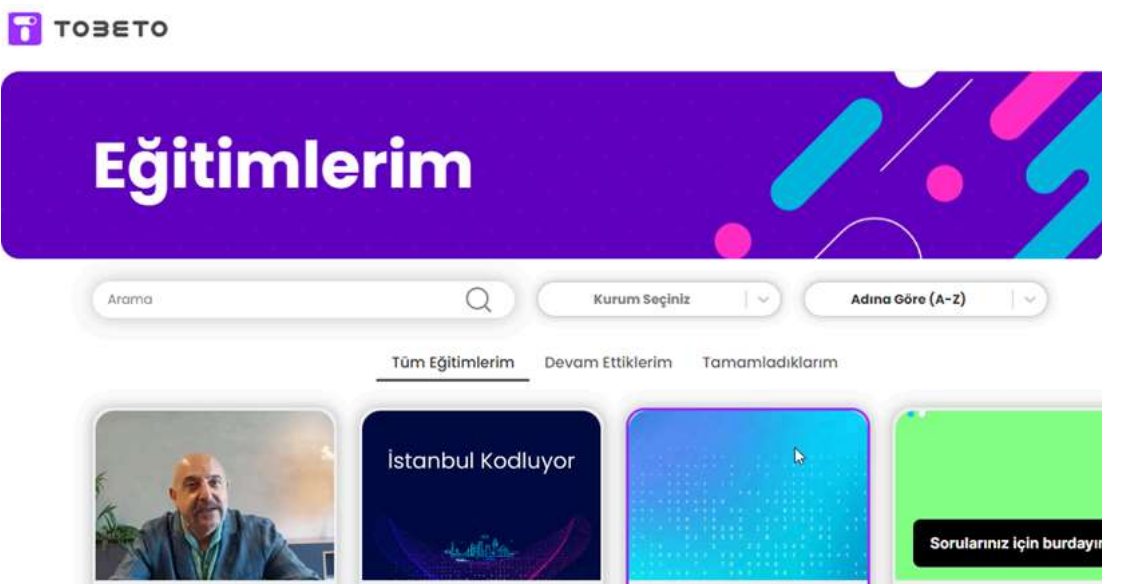
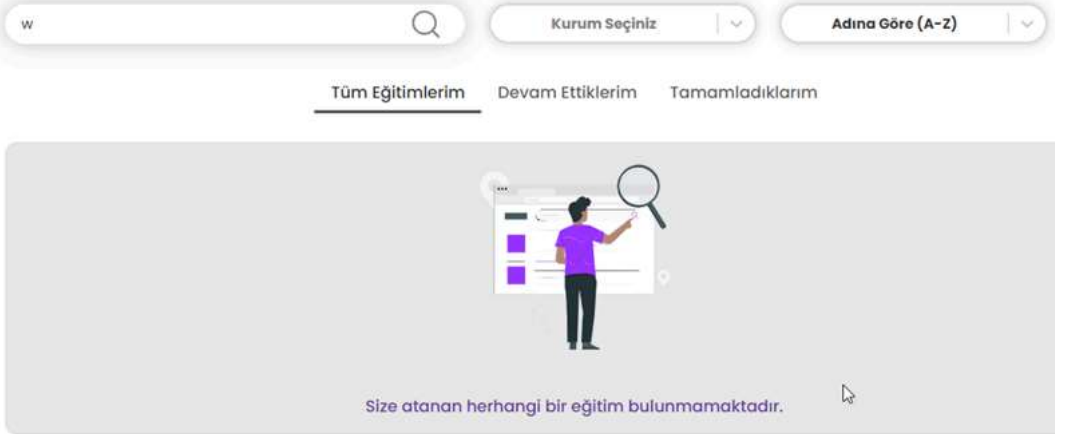
Description			
Action	Data	Expected Result	Actual Result
E-posta alanını doldurun \$ {data_status} \${email} Şifre alanını doldurun.\$ {data_status}	\$ {password}	-	-
Giriş Yap butonuna tıklayın.	-	\$ {expected_result}	-
"Ana Sayfa" üzerinden "Profilini Oluştur" alanındaki "Başla" butonuna tıklayın	-	-	-
'Eğitim hayatım' sekmesine tıklayın	-	-	-
'Eğitim durumu' alanından bir eğitim durumu seçin üniversite adını girin bölüm adını girin	Lisans Sakarya matematik	-	-
Açılır takvimden mezuniyet yılını seçin.	-	Mezuniyet yılı seçim alanı pasif olmalı	-
Açılır takvimden başlangıç yılını seçin	2006	Kullanıcı başlangıç yılını seçtiğinde mezuniyet yılı alanı aktif olmalıdır	-
Açılır takvimden mezuniyet yılını seçin	2010	Sistem başlangıç yılından önceki tarihlerin seçimine izin vermemeli ve 'devam ediyorum' onay kutucuğu pasif olmalıdır BUG: DEVAM EDİYORUM KUTUCUĞU AKTİF OLUYOR bunu test koşunca bug açıp sil	"Devam ediyorum" onay kutucuğu pasif olmuyor

[TOB-175] TOB-174 >> US24-TC2 >> Kalp Simgesini Geri Alma Kontrolü Created: 13/Feb/24 Updated: 23/Feb/24			
Status:	To Do		
Project:	TOBETOTEST		
Components:	None		
Affects versions:	None		
Fix versions:	None		
Type:	Bug	Priority:	Medium
Reporter:	Şeyma Gündoğdu	Assignee:	Büşra AYDIN
Resolution:	Unresolved	Votes:	0
Labels:	None		
Remaining Estimate:	Not Specified		
Time Spent:	Not Specified		
Original estimate:	Not Specified		
Sprint:			

Description	
Favori butonuna tekrar tıklandığında 'Favorilerden çıkarma işlemin başarıyla gerçekleşti.' uyarısı görüntülenememektedir.	

[TOB-144] TOB-138 >> US13-TC1 >> Tamamlanma yüzdesi 100'den az olanlar da görüntüleniyor. Created: 06/Feb/24 Updated: 14/Feb/24	
Status:	In Progress
Project:	TOBETOTEST

Description		
Action	Data	Expected Result
E-posta alanını doldurun \$ {data_status} \$ {email} \$ {password} Şifre alanını doldurun. \$ {data_status}	\$ {password}	-
Giriş Yap butonuna tıklayın.	-	\$ {result} Kullanıcı başarılı bir şekilde sisteme giriş yapmalı ve ana sayfaya yönlendirilmeli.
'Eğitimlerim' sekmesine tıklayın	-	Kullanıcı kendisine tanımlanan eğitimleri maksimum 4 adet olacak şekilde görüntüleyebilmeli 
'Daha fazla göster ' butonuna tıklayın.	-	Kullanıcı 'eğitimlerim' sayfasına yönlendirilmeli ve eğitimler adına göre baştan son alfabetik sıralama olacak şekilde listelenmeli olarak 'Tüm Eğitimlerim' sekmesi görüntülenmelidir

		
Arama çubuğuna eğitim isimleri ile eşleşen veri girin	h	Girilen karakterle eşleşen eğitimler eş zamanlı listelenmeli
Arama çubuğuna eğitim isimleri ile eşleşmeyen veri girin	w	<p>"Size atanan herhangi bir eğitim bulunmamaktadır." Yazısı görüntülenmelidir.</p> 
Sayfayı yenileyin	-	Eğitimler arama ayarları sıfırlanmış şekilde görüntülenmeli(default)
"Kurum seçiniz" arama çubuğuna tıklayın	-	Eğitimleri veren kurumların adı açılır listede görüntülenmeli ve karakter girişi yapılabildiğini gösteren imleç yanıp sönmeli
Filtreleme çubuğundan kurum seçimi yapın	-	Eş zamanlı olarak yalnızca seçilen kurumun verdiği eğitimler listelenmeli ve arama çubuğunda seçilen kurumun ismi görüntülen
Kurum seçimi filtreleme çubuğuna karakter girişi yapınız	Data : 'İ' ; 'İsta' ; 'i'	Girilen karakterle eşleşen kurum adları listelenmeye devam etmeli
Kurum seçimi filtreleme çubuğuna eğitim ismi içinde herhangi bir karakterle eşleşmeyen karakter girişi yapınız	Data : 'is' ; 'ü'	'Seçenek Bulunamadı' yazısı listede görüntülenmeli
En az iki adet kurum seçimi yapın	-	Filtreleme çubuğunun içinde seçilme sırasına göre yan yana kurum adları görüntülenmeli
Sayfayı yenileyin	-	Eğitimler filtreleme ayarları sıfırlanmış şekilde görüntülenmeli

Sıralama çubuğunun üzerine tıklayın.	-	Açılır listede neye göre seçenek yapılmak istendiğini belirten seçenekler bulunmalı
'Adına göre (A-Z)' seçeneğine tıklayın	-	Eğitimler alfabetik sıraya göre baştan sona sıralanmalı
'Adına göre (Z-A)' seçeneğine tıklayın	-	Eğitimler alfabetik sıraya göre sondan başa sıralanmalı
'Tarihe göre (Y-E)' seçeneğine tıklayın.	-	Eğitimler tarihe göre yeniden eskiye olacak şekilde sıralanmalı
'Tarihe göre (E-Y)' seçeneğine tıklayın	-	Eğitimler tarihe göre eskiden yeniye olacak şekilde sıralanmalı
'Tüm Eğitimlerim' başlık sekmesine tıklayın	-	Tıklanan Başlık altında seçilen sekmeye göre yer değiştirebilen çizgi olmalıdır
'Devam Ettiklerim' başlık sekmesine tıklayın	-	Başlık altında seçilen sekmeye göre yer değiştirebilen çizgi olmalı ve devam edilmekte olan eğitimler görüntülenmeli
Görüntülenen eğitimlerden herhangi birinin altındaki 'Eğitime Git' Butonuna tıklayın	-	Açılan sayfadaki eğitimin tamamlanma yüzdesi 100'den az olmalıdır.
'Tamamladıklarım' başlık sekmesine tıklayın	-	Başlık altında seçilen sekmeye göre yer değiştirebilen çizgi olmalı ve tamamlanan eğitimler görüntülenmeli
Görüntülenen eğitimlerden herhangi birinin altındaki 'Eğitime Git' Butonuna tıklayın	-	Açılan sayfadaki eğitimin tamamlanma yüzdesi 100 olmalıdır.

[TOB-143] TOB-138 >> US13-TC1 >> Devam ettiklerim sekmesine tıklandığında; biten eğitimler de listeleniyor. Created:

06/Feb/24 Updated: 13/Feb/24

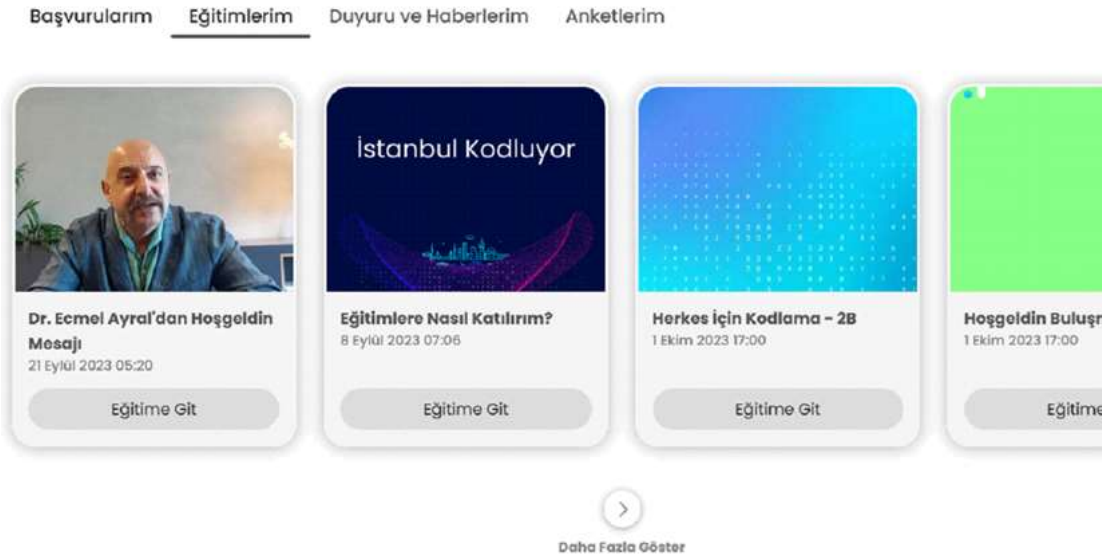
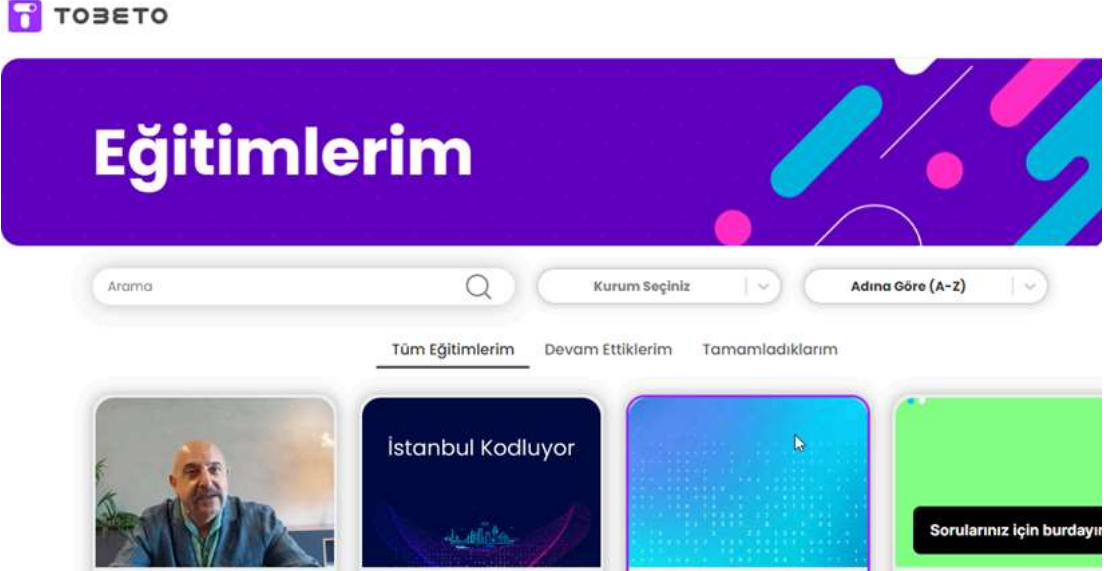
Status:	In Progress
Project:	TOBETOTEST
Components:	None
Affects versions:	None
Fix versions:	None

Type:	Bug	Priority:	High
Reporter:	Sümeyye KayaÖztürk	Assignee:	Sümeyye KayaÖztürk
Resolution:	Unresolved	Votes:	0
Labels:	None		
Remaining Estimate:	Not Specified		
Time Spent:	Not Specified		
Original estimate:	Not Specified		

Attachments: image-1.png image-2.png image-3.png image-4.png image.png

Issue links:	Defect			
	created by	TOB-108	US13-TC1: Kullanıcının 'Eğitimlerim' ...	To Do
	created by	TOB-138	US13: Eğitimlerim Bölümü Test Execution	To Do
Sprint:	TOB Sprint 1			

Description

Action	Data	Expected Result
E-posta alanını doldurun \$ {data_status} \${email} Şifre alanını doldurun.\$ {data_status}	\$ {password}	-
Giriş Yap butonuna tıklayın.	-	\$ {result} Kullanıcı başarılı bir şekilde sisteme giriş yapmalı ve ana sayfaya yönlendirilmeli.
'Eğitimlerim' sekmesine tıklayın	-	Kullanıcı kendisine tanımlanan eğitimleri max. 4 adet olacak şekilde görüntüleyebilmeli 
'Daha fazla göster' butonuna tıklayın.	-	Kullanıcı 'eğitimlerim' sayfasına yönlendirilmeli ve eğitimler adına göre baştan son alfabetik sıralama olacak şekilde listelenmeli olarak 'Tüm Eğitimlerim' sekmesi görüntülenmelidir 
Arama çubuğuna eğitim isimleri ile eşleşen veri girin	h	Girilen karakterle eşleşen eğitimler eş zamanlı listelenmeli
Arama çubuğuna eğitim isimleri ile eşleşmeyen veri girin	w	"Size atanan herhangi bir eğitim bulunmamaktadır." Yazısı görüntülenmelidir.

Sayfayı yenileyin	-	Eğitimler arama ayarları sıfırlanmış şekilde görüntülenmeli(default)
"Kurum seçiniz" arama çubuğuna tıklayın	-	Eğitimleri veren kurumların adı açılır listede görüntülenmeli ve karakter girişi yapabildiğini gösteren imleç yanıp sönmeli
Filtreleme çubuğundan kurum seçimi yapın	-	Eş zamanlı olarak yalnızca seçilen kurumun verdiği eğitimler listelenmeli ve arama çubuğunda seçilen kurumun ismi görüntülenmeli
Kurum seçimi filtreleme çubuğuna karakter girişi yapınız	Data : 'i' ; 'İsta' ; 'i'	Girilen karakterle eşleşen kurum adları listelenmeye devam etmeli
Kurum seçimi filtreleme çubuğuna eğitim ismi içinde herhangi bir karakterle eşleşmeyen karakter girişi yapınız	Data : 'is' ; 'ü'	'Seçenek Bulunamadı' yazısı listede görüntülenmeli
En az iki adet kurum seçimi yapın	-	Filtreleme çubuğunun içinde seçilme sırasına göre yan yana kurum adları görüntülenmeli
Sayfayı yenileyin	-	Eğitimler filtreleme ayarları sıfırlanmış şekilde görüntülenmeli
Sıralama çubuğunun üzerine tıklayın.	-	<p>Açılır listede neye göre seçenek yapılmak istendiğini belirten seçenekler bulunmalı</p>
'Adına göre (A-Z)' seçeneğine tıklayın	-	Eğitimler alfabetik sıraya göre baştan sona sıralanmalı
'Adına göre (Z-A)' seçeneğine tıklayın	-	Eğitimler alfabetik sıraya göre sondan başa sıralanmalı
'Tarihe göre (Y-E)' seçeneğine tıklayın.	-	Eğitimler tarihe göre yeniden eskiye olacak şekilde sıralanmalı
'Tarihe göre (E-Y)' seçeneğine tıklayın	-	Eğitimler tarihe göre eskiden yeniye olacak şekilde sıralanmalı
'Tüm Eğitimlerim' başlık sekmesine tıklayın	-	Tıklanan Başlık altında seçilen sekmeye göre yer değiştirebilen çizgi olmalıdır
'Devam Ettiklerim' başlık sekmesine tıklayın	-	Başlık altında seçilen sekmeye göre yer değiştirebilen çizgi olmalı ve devam edilmekte olan eğitimler görüntülenmeli
Görüntülenen eğitimlerden herhangi birinin altındaki 'Eğitime Git' Butonuna tıklayın	-	<p>Açılan sayfadaki eğitimin tamamlanma yüzdesi 100'den az olmalıdır.</p>

[TOB-142] TOB-138 >> US13-TC1 >> Tamamlanma yüzdesi 100 olanlar da görüntüleniyor. Created: 06/Feb/24 Updated: 20/Feb/24

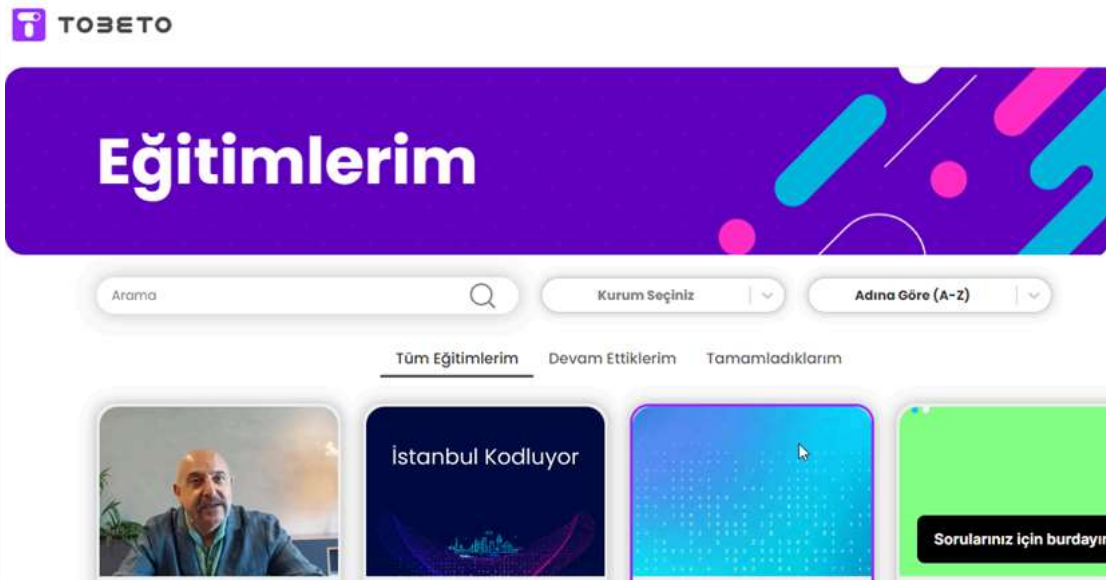
Status:	In Progress
Project:	TOBETOTEST
Components:	None
Affects versions:	None
Fix versions:	None

Type:	Bug	Priority:	High
Reporter:	Sümeyye KayaÖztürk	Assignee:	Sümeyye KayaÖztürk
Resolution:	Unresolved	Votes:	0
Labels:	None		
Remaining Estimate:	Not Specified		
Time Spent:	Not Specified		
Original estimate:	Not Specified		

Attachments:	image-1.png image-2.png image-3.png image.png
Issue links:	Defect created by TOB-108 US13-TC1: Kullanıcının 'Eğitimlerim' ... To Do created by TOB-138 US13: Eğitimlerim Bölümü Test Execution To Do
Sprint:	TOB Sprint 1

Description

Action	Data	Expected Result
E-posta alanını doldurun \$ {data_status} \${email}} Şifre alanını doldurun.\${data_status}	\$ {password}	-
Giriş Yap butonuna tıklayın.	-	\$ {result} Kullanıcı başarılı bir şekilde sisteme giriş yapmalı ve ana sayfaya yönlendirilmeli.
'Eğitimlerim' sekmesine tıklayın	-	Kullanıcı kendisine tanımlanan eğitimleri max. 4 adet olacak şekilde görüntüleyebilmeli
'Daha fazla göster' butonuna tıklayın.	-	Kullanıcı 'eğitimlerim' sayfasına yönlendirilmeli ve eğitimler adına göre baştan son alfabetik sıralama olacak şekilde listelenmeli olarak 'Tüm Eğitimlerim' sekmesi görüntülenmelidir



Arama çubuğuna eğitim isimleri ile eşleşen veri girin

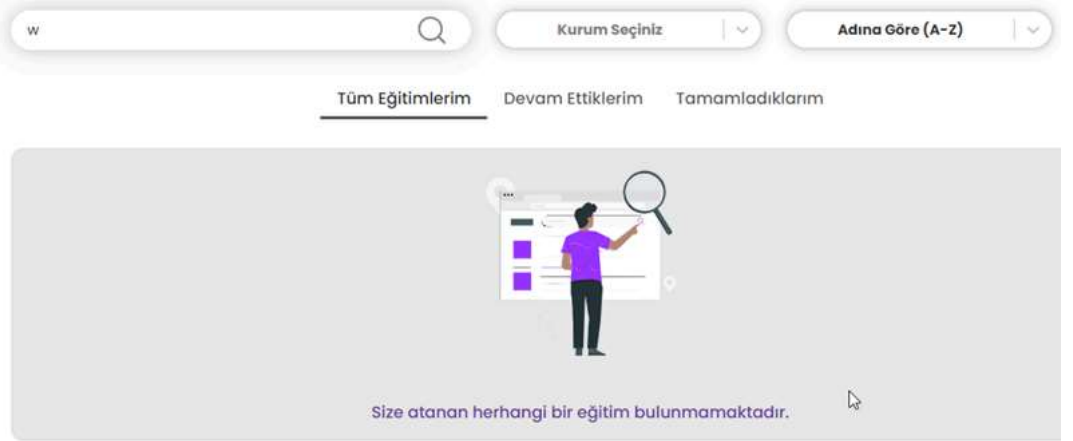
h

Girilen karakterle eşleşen eğitimler eş zamanlı listelenmeli

Arama çubuğuna eğitim isimleri ile eşleşmeyen veri girin

w

"Size atanan herhangi bir eğitim bulunmamaktadır."
Yazısı görüntülenmelidir.



Sayfayı yenileyin

-

Eğitimler arama ayarları sıfırlanmış şekilde görüntülenmeli(default)

"Kurum seçiniz" arama çubuğuna tıklayın

-

Eğitimleri veren kurumların adı açılır listede görüntülenmeli ve karakter girişi yapılabilirdiğini gösteren imleç yanıp sönmeli

Filtreleme çubuğundan kurum seçimi yapın

-

Eş zamanlı olarak yalnızca seçilen kurumun verdiği eğitimler listelenmeli ve arama çubuğunda seçilen kurumun ismi görüntülen

Kurum seçimi filtreleme çubuğuna karakter girişi yapınız

Data : 'İ' ;
'İsta' ; 'İ'

Girilen karakterle eşleşen kurum adları listelenmeye devam etmeli

Kurum seçimi filtreleme çubuğuna eğitim ismi içinde herhangi bir karakterle eşleşmeyen karakter girişi yapınız

Data : 'is' ;
'ü'

'Seçenek Bulunamadı' yazısı listede görüntülenmeli

En az iki adet kurum seçimi yapın

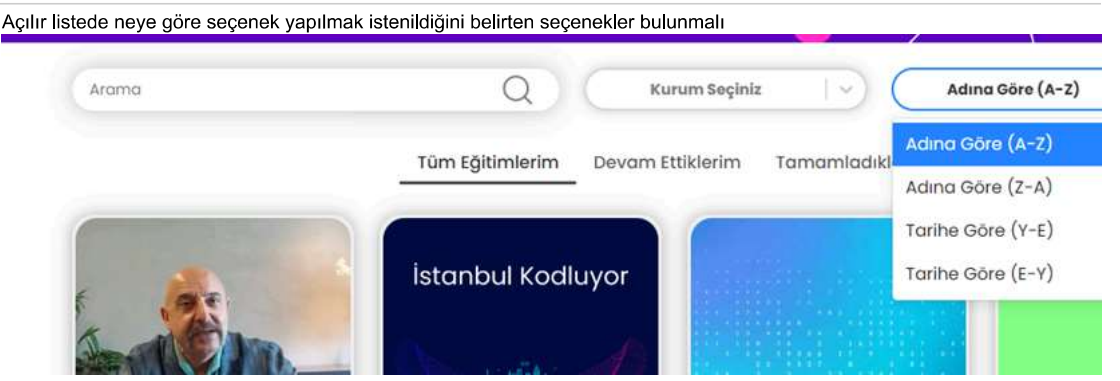
-

Filtreleme çubuğunun içinde seçilme sırasına göre yan yana kurum adları görüntülenmeli

Sayfayı yenileyin

-

Eğitimler filtreleme ayarları sıfırlanmış şekilde görüntülenmeli

Sıralama çubuğunun üzerine tıklayın.	-	<p>Açılır listede neye göre seçenek yapılmak istendiğini belirten seçenekler bulunmalı</p> 
'Adına göre (A-Z)' seçeneğine tıklayın	-	Eğitimler alfabetik sıraya göre baştan sona sıralanmalı
'Adına göre (Z-A)' seçeneğine tıklayın	-	Eğitimler alfabetik sıraya göre sondan başa sıralanmalı
'Tarihe göre (Y-E)' seçeneğine tıklayın.	-	Eğitimler tarihe göre yeniden eskiye olacak şekilde sıralanmalı
'Tarihe göre (E-Y)' seçeneğine tıklayın	-	Eğitimler tarihe göre eskiden yeniye olacak şekilde sıralanmalı
'Tüm Eğitimlerim' başlık sekmesine tıklayın	-	Tıklanan Başlık altında seçilen sekmeye göre yer değiştirebilen çizgi olmalıdır
'Devam Ettiklerim' başlık sekmesine tıklayın	-	Başlık altında seçilen sekmeye göre yer değiştirebilen çizgi olmalı ve devam edilmekte olan eğitimler görüntülenmeli