

## **PERATURAN DAN KETENTUAN PESERTA TOEFL ITP PREDICTION ONLINE THE LANGUAGE ACCESS**

### **PERATURAN SEBELUM UJIAN**

1. Pastikan pada saat ujian menggunakan laptop/desktop dengan aplikasi zoom yang telah terinstal dan dengan kamera yang dapat beroperasi.
2. Siapkan cermin untuk memastikan bahwa seluruh ruangan dan area di sekitar peserta tampak jelas dalam kamera atau menggunakan 2 device (tidak diperkenankan mengaktifkan background)
3. Ujian akan dilaksanakan dengan web Google Classroom. Pastikan anda memiliki akun email gmail.
4. Pastikan anda mengetahui cara mengakses google classroom.
5. Pastikan pada saat ujian anda menggunakan jaringan internet yang stabil dengan kuota setidaknya 3 GB (tiga gigabyte).
6. Siapkan dan pastikan tempat duduk yang nyaman dengan pencahayaan yang cukup dan suasana yang tenang.

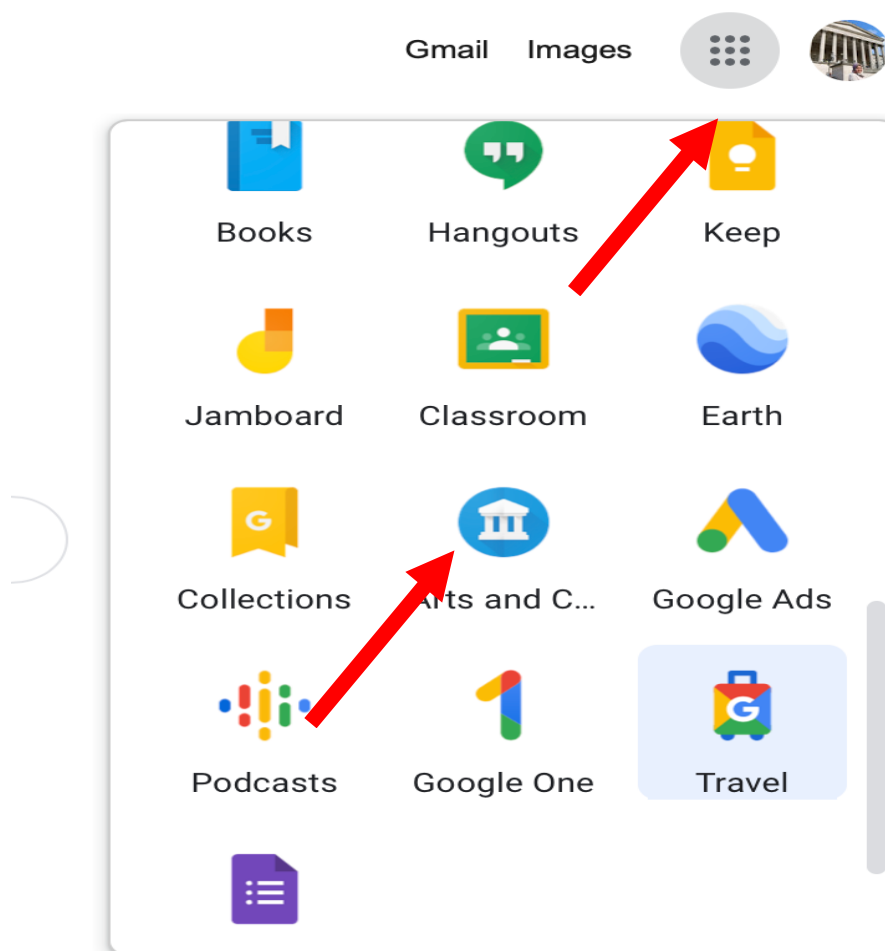
### **PERATURAN SELAMA UJIAN**

1. Komunikasikan keperluan ujian anda melalui fitur chat di zoom.
2. Peserta tidak diperbolehkan terhubung dengan headset/ speaker/ telephone dengan orang lain selama proses ujian.
3. Tidak diperbolehkan untuk menerima telepon atau ke toilet selama ujian persesi berlangsung.
4. Anda tidak diperbolehkan untuk didampingi atau dibantu dengan orang lain selama proses ujian.
5. Makanan dan minuman tidak diizinkan berada disekitar area ujian. Anda tidak diijinkan untuk makan dan minum selama pelaksanaan ujian
6. Jika Anda mengalami masalah pada saat ujian, silakan Klik Icon angkat tangan, Proctor akan menghentikan sementara ujian Anda, sehingga Anda dapat mengkomunikasikan pertanyaan atau masalah Anda secara tertulis.


8. Jika terjadi kesalahan yang mengakibatkan secure browser menutup dan mengunci secara tidak terduga. Nyalakan kembali komputer Anda dan lakukan lagi mulai sesi. Keterlambatan untuk kembali ke classroom lebih dari 10 menit maka akan dianggap sudah selesai.
9. Jika pada saat ujian proctor menemukan bahwa peserta ujian melakukan kecurangan maka ujian Anda akan dihentikan dan tidak akan dinilai kemudian Anda akan dikeluarkan dari daftar peserta ujian.
10. Anda tidak diperbolehkan untuk klik tanda 'Back' atau 'kembali' karena akan menghapus record nilai anda dan menyebabkan test error.

### TAHAP UJIAN SIMULASI

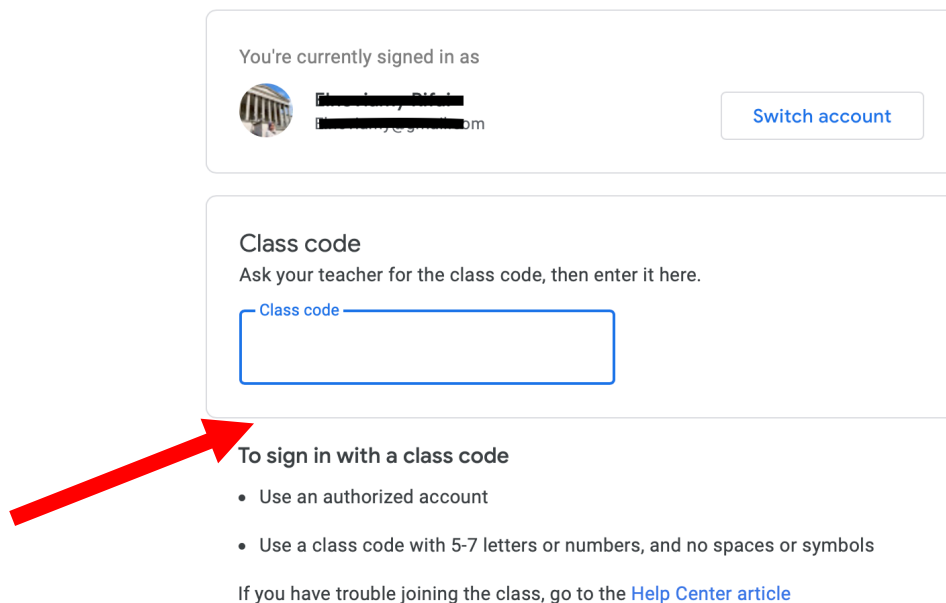
1. Silahkan masuk ke Google Classroom. Google Classroom berada di bagian atas kiri desktop anda, jika dilihat dari browser. Ikon Google Classroom berada di bagian bawah.




2. Di sudut kanan atas, anda akan melihat icon + klik, dan pilih Join Class.



3. Masukkan kode kelas yang akan diberikan oleh admin The Language Access.



You're currently signed in as

 **[REDACTED]**  
[REDACTED]@gmail.com

[Switch account](#)

**Class code**  
Ask your teacher for the class code, then enter it here.


Class code




**To sign in with a class code**

- Use an authorized account
- Use a class code with 5-7 letters or numbers, and no spaces or symbols


If you have trouble joining the class, go to the [Help Center article](#)

4. Anda akan melihat satu tugas percobaan. Mohon kerjakan Ujian percobaan sebelum Ujian dimulai. Hal ini wajib dilakukan. Ujian simulasi akan berada di bagian Classwork. Klik pada tautan google form dan mulai mengerjakan.

Stream **Classwork** People Grades 



  Google Calendar  Class Drive folder


## SIMULASI TOEFL


 **Soal Simulasi (Bukan Ujian Sebenarnya)** Posted 4:21 PM

No due date

Ujian ini adalah simulasi sebelum anda mengikuti TOEFL Prediction Test oleh The Language Access. Anda diwajibkan mengerjakannya sehingga mengetahui proses ujian sebenarnya dan mengetahui apabila ada kendala dalam mengakses dan menjawab soal.

 Turned in
  Assigned

 Rubric: 1 criterion • 1 pt


**Ujian Simulasi IELTS Predi...**  
 Google Forms

[View assignment](#)

### TAHAP UJIAN SEBENARNYA

1. Seperti saat mengerjakan soal simulasi, anda akan menemukan tautan tiap section dengan urutan sebagai berikut:
  - Section 1: Listening
  - Section 2: Structure and Written Expression
  - Section 3: Reading Comprehension
2. Anda harus mengerjakan ujian sesuai urutan yang muncul di bagian 'Classwork'.
3. Tautan diatur dengan menggunakan tenggat waktu. Tautan soal tidak akan dapat diakses setelah tenggat waktu.
4. Waktu pengerjaan adalah sebagai berikut:
  - Section 1: Listening (30 Menit)
  - Section 2: Structure and Written Expression (25 Menit)
  - Section 3: Reading Comprehension (55 Menit)
5. Ketika anda melakukan submit, kami memberikan 5 menit waktu istirahat sebelum anda melakukan ujian pada section selanjutnya.

## **TAHAPAN SETELAH SELESAI UJIAN**

1. Hasil ujian berupa sertifikat softcopy akan dikirimkan ke alamat email peserta selambat – lambatnya 2 (dua) hari kerja.
2. Kami akan tetap menerbitkan sertifikat meskipun jumlah skor kurang dari 400.
3. The Language Access berkomitmen untuk menjaga kredibilitas dari hasil tes peserta, maka kami tidak akan menambahkan atau meningkatkan skor peserta pada sertifikat.
4. Apabila peserta memiliki pertanyaan dan keluhan, mohon sampaikan melalui email kami pada [tlaaccessmedan@gmail.com](mailto:tlaaccessmedan@gmail.com).