

1ª

Série

Educação Financeira

**MATERIAL
DIGITAL**

Fontes de renda e empregabilidade

**2º bimestre
Aula 5**

**Ensino
Médio**

Secretaria da
Educação



SÃO PAULO
GOVERNO DO ESTADO

Conteúdos

- Renda: dados estatísticos sobre renda e empregabilidade.

Objetivos

- Reconhecer os diferentes tipos de fonte de renda.



Inadimplentes no Brasil

- Na última aula, a turma foi dividida em quatro grupos para discutir o índice de inadimplência do Brasil, com base nos dados do Serasa. Cada grupo analisou o texto de acordo com diferentes faixas etárias: até 25 anos, de 26 a 40 anos, de 41 a 60 anos e acima de 60 anos.

Agora, defina um integrante do grupo para, de modo breve, apresentar quais dados, informações e impressões foram sintetizadas por vocês.

Inadimplência no Brasil – 2024



Link para PDF



Reprodução – SERASA, 2024. Disponível em:

<https://cdn.builder.io/o/assets%2Fb212bb18f00a40869a6cd42f77cbeefc%2F1ebcd23cbdb647aca8a13eed2beb2125?alt=media&token=293951c0-1de8-49fc-a112-5ce6e8771348&apiKey=b212bb18f00a40869a6cd42f77cbeefc>.

Acesso em: 12 mar. 2025.

Quanto o brasileiro gasta e com o quê

O IBGE, de tempos em tempos, elabora um raio-x completo dos gastos das famílias brasileiras. Esse é o trabalho da Pesquisa de Orçamentos Familiares, conhecida como POF. A pesquisa aborda aspectos ligados ao rendimento das famílias brasileiras, variação patrimonial, consumo e gastos, e permite traçar um perfil das condições de vida do nosso povo a partir da análise de seus orçamentos domésticos.

Para refletir

Vocês acham que as oportunidades de trabalho e renda são iguais para todos? Por quê?



20 minutos

Link para vídeo



IBGE Explica – Gastos do brasileiro



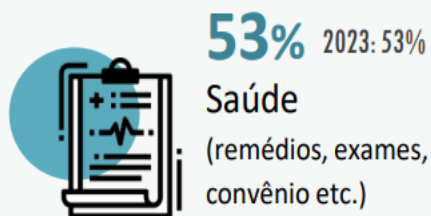
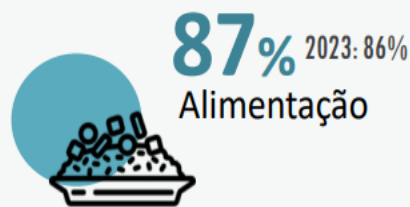
Como o IBGE realiza a Pesquisa de Orçamentos Familiares que compreende em entender os hábitos de consumo da nossa população, bem como as características dos domicílios no país.

IBGE. Pesquisa de orçamentos familiares do Brasil • IBGE explica. Disponível em: https://youtu.be/944F0paMei0?si=rz9sWfz_QYRfW-Aj
Acesso em: 12 mar. 2025.

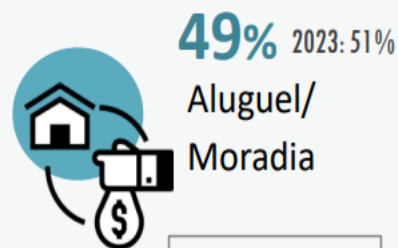
Foco no conteúdo

Com relação ao orçamento doméstico, **a alimentação permanece como o item que mais causa impacto em nove de cada dez residências** paulistanas. Gastos com **saúde e moradia são citados em pouco mais da metade** dos lares, mantendo-se em segundo lugar no ranking

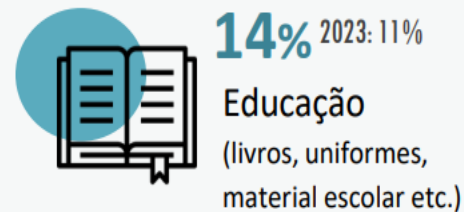
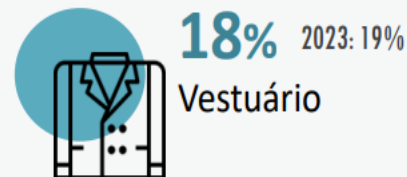
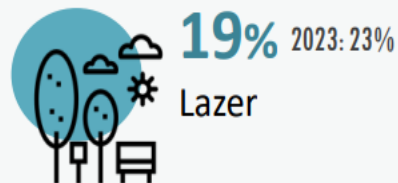
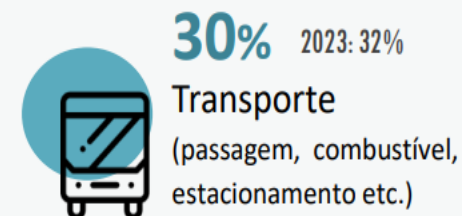
Total de menções



60 anos ou mais (**69%**)
Classe AB (**64%**)
Possui, convive, se relaciona com
alguém com deficiência (**60%**)
Mulheres (**59%**, ante 47% entre homens)



25 a 34 anos (**64%**)



2023: 5%
4% Não sabem/
Não responderam

A pesquisa foi realizada pela Rede Nossa São Paulo (RNSP) com 800 entrevistados em todas as regiões de SP, no período de 01 a 18 de dezembro de 2023.

Reprodução – REDE NOSSA SÃO PAULO (RNSP), 2023. Disponível em: https://www.nossasaopaulo.org.br/wp-content/uploads/2024/05/Viver-em-SP_Pobreza-e-renda_completa.pdf. Acesso em: 12 mar. 2025.

Renda familiar mensal

A reportagem indica quais itens impactam mais o orçamento doméstico de acordo com a pesquisa realizada pela Rede Nossa São Paulo em dezembro de 2023.

VIREM E CONVERSEM

O que chamou sua atenção sobre os itens que mais impactam o orçamento doméstico?

Ao abordar a temática da renda familiar mensal, podemos pensar nos tipos de renda que se adequam a cada perfil familiar. O próximo slide apresenta exemplos de diferentes tipos de rendas. São possibilidades interessantes para pensarmos sobre formas de renda.

Tabela 1 – Tipos de renda e suas características

Tipos de renda	Descrição	Exemplos	Fonte
Renda ativa	Resulta do trabalho direto, em que há troca de tempo e esforço por dinheiro.	Salário, comissões, honorários, freelances.	CNN Brasil
Renda passiva	Gerada sem necessidade de trabalho constante; resultado de investimentos ou ativos.	Aluguel de imóveis, dividendos, juros de aplicações.	InvestNews
Renda extra	Complementa a renda principal, geralmente de forma esporádica.	Venda de produtos, trabalhos temporários, bicos.	Exame
Renda de investimentos	Provém de aplicações financeiras, com ou sem risco, que geram retorno ao longo do tempo.	Tesouro Direto, ações, CDB, fundos de investimento.	Tesouro Direto
Renda social	Benefícios governamentais ou sociais concedidos a partir de programas públicos.	Aposentadoria, Bolsa Família, seguro-desemprego.	IBGE
Renda empresarial	Proveniente de lucros de um negócio próprio ou participação em empresas.	Lucro de empresa, participação societária.	Sebrae



Tipos de renda

Qual das opções representa uma renda social ou governamental?

- A** Dividendos de uma empresa
- B** Lucro de uma empresa própria
- C** Benefício de aposentadoria do INSS
- D** Salário de um estágio remunerado



Tipos de renda

Qual das opções representa uma renda social ou governamental?

- A

Dividendos de uma empresa

✗
- B

Lucro de uma empresa própria

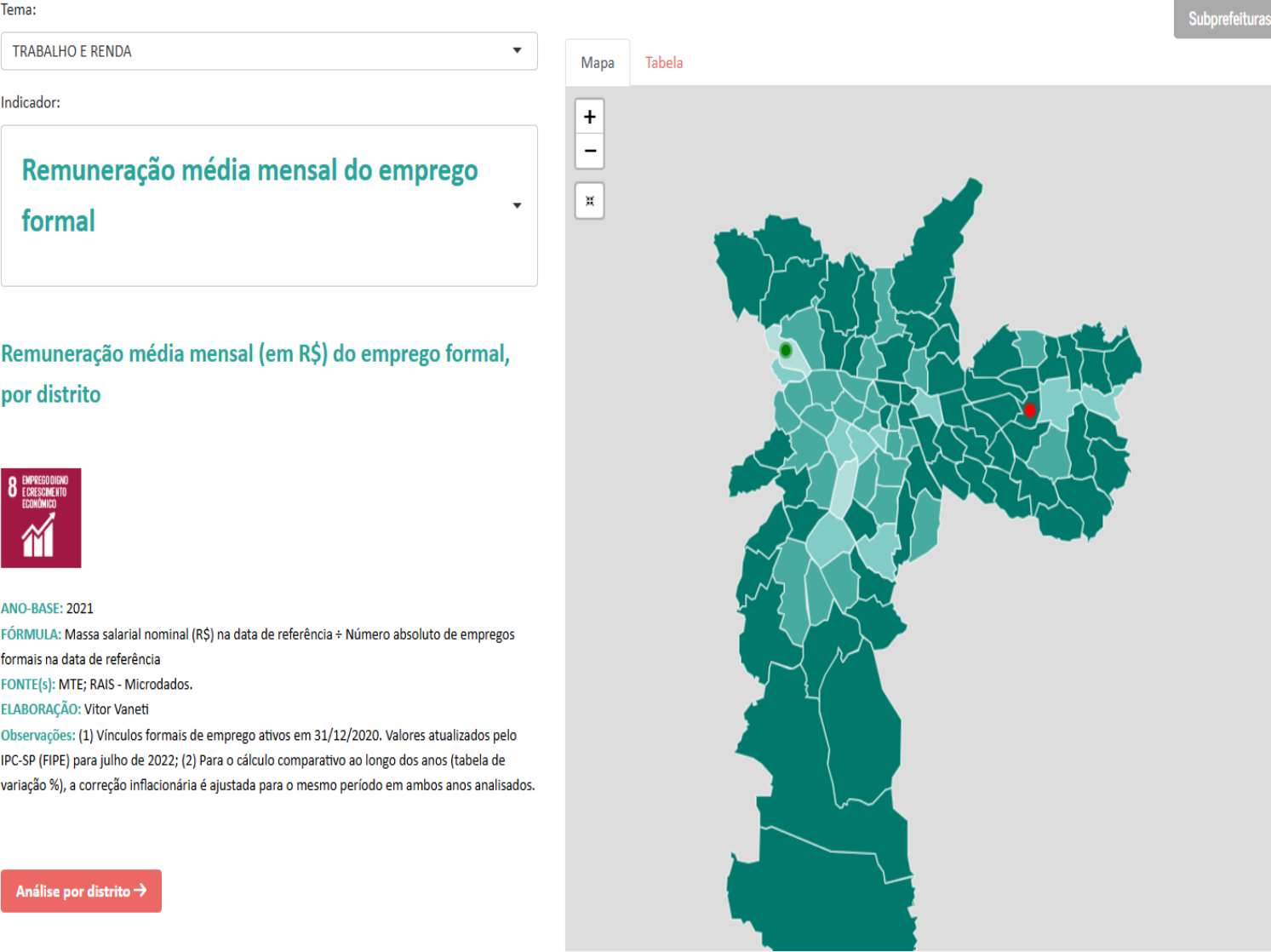
✗
- C

Benefício de aposentadoria do INSS

✓
- D

Salário de um estágio remunerado

✗



MELHOR/PIOR VALOR

8.515,29

São Domingos

2.200,7

Artur Alvim

Média dos Distritos

3.722,7

DESIGUALTÔMETRO

3,9x

2.200,7 - 3.779,35

3.779,35 - 5.358

5.358 - 6.936,64

6.936,64 - 8.515,29

No Mapa da Desigualdade, a coleta de dados foi realizada em 2022/2023. A pesquisa é uma iniciativa da Rede Nossa São Paulo que busca revelar as desigualdades em áreas geográficas por meio de suas diferenças regionais.

Reprodução – INSTITUTO CIDADES SUSTENTÁVEIS, 2024. Disponível em: <https://institutocidadessustentaveis.shinyapps.io/mapadesigualdadesaopaulo2024/>. Acesso em: 12 mar. 2025.

Mapa da Desigualdade – O abismo entre as rendas

Desigualdade que canta

*Por que em São Domingos a renda é tão alta,
Enquanto em Artur Alvim, a vida se maltrata?
O que faz a balança assim se inclinar,
E quais são os passos pra isso mudar?
Que fatores constroem esse abismo de chão,
Onde o trabalho não rende o mesmo pão?
Que pontes podemos, juntos, erguer,
Pra essa distância deixar de crescer?*

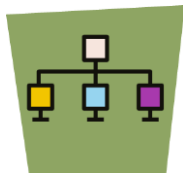
O Mapa da Desigualdade mostra uma grande diferença de renda entre São Domingos (maior renda) e Artur Alvim (menor renda). *Quais fatores podem contribuir para essa disparidade e que medidas poderiam ser tomadas para reduzir essa diferença?*



Na aula de hoje:



Analizamos criticamente os tipos de renda e a desigualdade social que está diretamente relacionada a ela.



Abordamos uma visão mais ampla sobre os tipos de renda.

FICA A DICA



Assista ao videoclipe da música “**A carne**”, interpretada por **Elza Soares**, e faça uma relação entre a letra da música e o Mapa da Desigualdade.

SOARES, Elza. A carne - Elza Soares (videoclipe oficial). 2023. Disponível em: <https://youtu.be/yktrUMoc1Xw?si=Lx5chNOcUMZ7nzpq>. Acesso em: 25 mar. 2025.

Referências

CABRAL, U. A. Em 2023, massa de rendimentos e rendimento domiciliar per capita atingem recorde. **Agência IBGE**, 19 abr. 2024. Disponível em: <https://agenciadenoticias.ibge.gov.br/agencia-noticias/2012-agencia-de-noticias/noticias/39809-em-2023-massa-de-rendimentos-e-rendimento-domiciliar-per-capita-atingem-recorde>. Acesso em: 12 mar. 2025.

EDUCAÇÃO SÃO PAULO. **Página inicial**, [s.d.]. Disponível em: <https://www.educacao.sp.gov.br/>. Acesso em: 12 mar. 2025.

ELZA SOARES. A Carne – Elza Soares (Videoclipe Oficial). **YouTube**, 3 jul. 2017. Disponível em: <https://youtu.be/yktrUMoc1Xw?si=Lx5chNOcUMZ7nzipq>. Acesso em: 12 mar. 2025.

EXAME. **Renda extra**: como parar de depender do salário para pagar as contas?, 12 maio 2022. Disponível em: https://exame.com/invest/minhas-financas/renda-extra-como-parar-de-depender-do-salario-para-pagar-as-contas_red-01/. Acesso em: 12 mar. 2025.

ORTEGA, F. Renda passiva: o que é e dicas para ganhar dinheiro investindo. **InvestNews**, 23 jul. 2021. Disponível em: <https://investnews.com.br/guias/renda-passiva-o-que-e/>. Acesso em: 12 mar. 2025.

Referências

REDE NOSSA SÃO PAULO (RNSP). **Pesquisa viver em São Paulo: pobreza e renda**. 2023. Disponível em: https://www.nossasaopaulo.org.br/wp-content/uploads/2024/05/Viver-em-SP_Pobreza-e-renda_completa.pdf. Acesso em: 12 mar. 2025.

SÃO PAULO (Estado). Secretaria da Educação. **Currículo Paulista: etapa Ensino Médio**, 2020. Disponível em: https://efape.educacao.sp.gov.br/curriculopaulista/wp-content/uploads/2023/02/CURR%C3%8DCULO-PAULISTA-etapa-Ensino-M%C3%A9dio_ISBN.pdf. Acesso em: 12 mar. 2025.

SERVIÇO BRASILEIRO DE APOIO ÀS MICRO E PEQUENAS EMPRESAS (SEBRAE). **Atlas dos Pequenos Negócios é lançado nos 50 anos do Sebrae**, [s.d.]. Disponível em: https://sebrae.com.br/sites/PortalSebrae/canais_adicionais/conheca_quemsomos. Acesso em: 12 mar. 2025.

SERVIÇOS DE ASSESSORIA S.A. (SERASA). **Como viver de renda: estratégias para a independência financeira**, 17 abr. 2024. Disponível em: <https://www.serasa.com.br/blog/como-viver-renda/>. Acesso em: 12 mar. 2025.

SERVIÇOS DE ASSESSORIA S.A. (SERASA). **Mapa da inadimplência e renegociação de dívidas**, 2024. Disponível em:

<https://cdn.builder.io/o/assets%2Fb212bb18f00a40869a6cd42f77cbeefc%2F1ebcd23cbdb647aca8a13eed2beb2125?alt=media&token=293951c0-1de8-49fc-a112-5ce6e8771348&apiKey=b212bb18f00a40869a6cd42f77cbeefc>. Acesso em: 12 mar. 2025.

SERVIÇOS DE ASSESSORIA S.A. (SERASA). **O que é comprometimento de renda**, 16 out. 2023. Disponível em: <https://www.serasa.com.br/credito/blog/comprometimento-renda/>. Acesso em: 12 mar. 2025.

TESOURO DIRETO. **Simule sua aposentadoria com nossa calculadora!**, [s.d.]. Disponível em: <https://www.tesourodireto.com.br/rendamais/>. Acesso em: 12 mar. 2025.

Identidade visual: imagens © Getty Images

