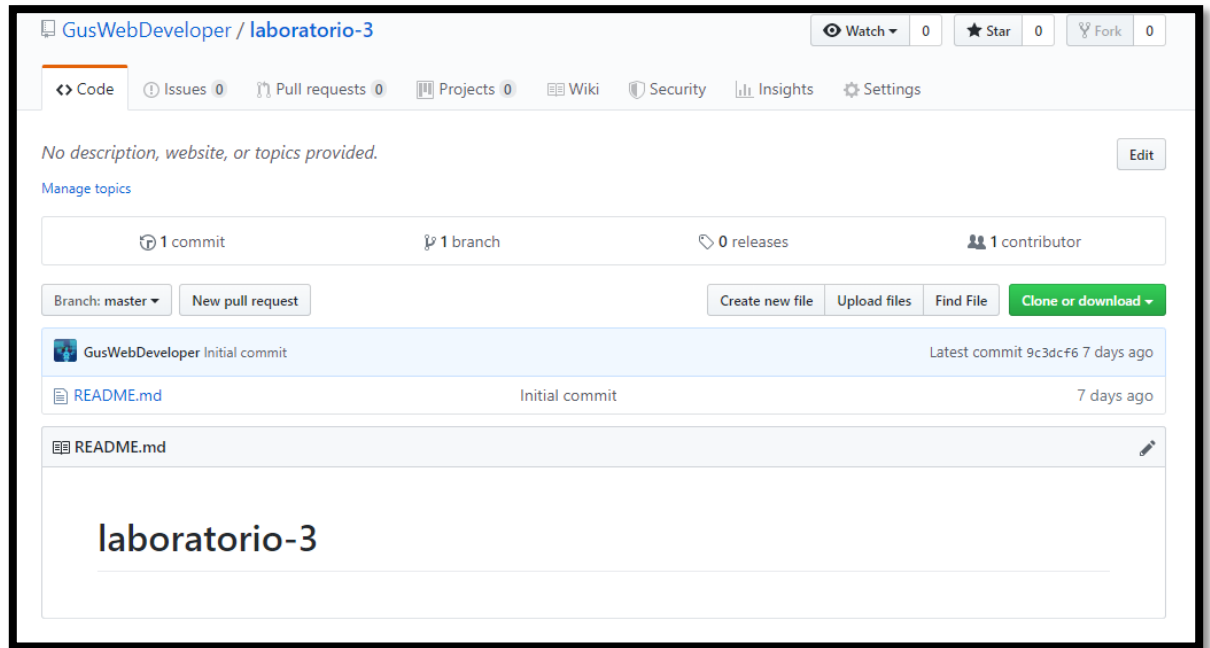


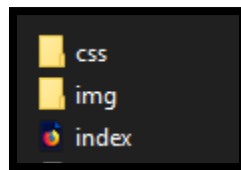
Página Web – Laboratorio 3

0901-16-420 Gustavo Perez

1. Creación de Repositorio para almacenar código fuente



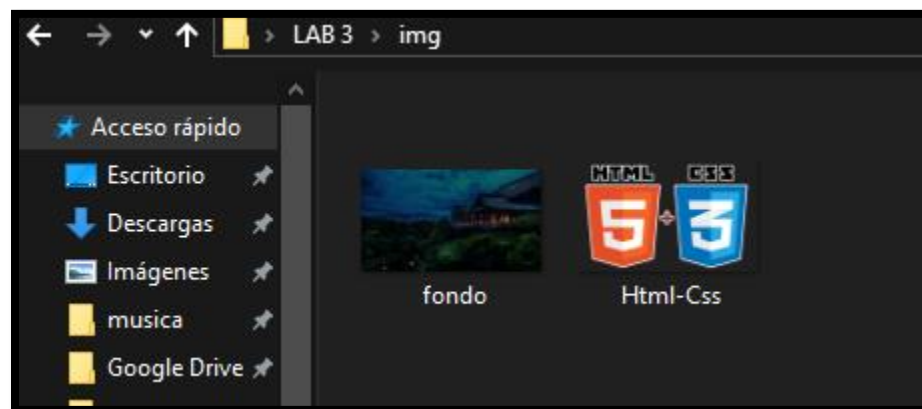
2. Creación de carpetas de contenidos de la página



3. Creación de estructura base de la página en vsCode

```
<> index.html ▸ body
1  <!DOCTYPE html>
2
3  <head>
4      <meta charset="utf-8"> <!-- Metadata para el navegador -->
5      <title>GusWebDeveloper</title> <!-- Titulo de la pagina Web -->
6
7      <link rel="stylesheet" type="text/css" href="css/style.css">
8
9  </head>
10
11 <body>
12
13
14
15
16     <footer> 0901-16-420 Gustavo Perez</footer>
17
18 </body>
19
20 </html>
```

4. Descarga de Imágenes para la Pagina



5. Inclusión de contenedores básicos

```
<center>

<h1>
  Laboratorio #3
</h1>



<div>

  <span>Uno</span>
  <span>Dos</span>
  <span>Tres</span>

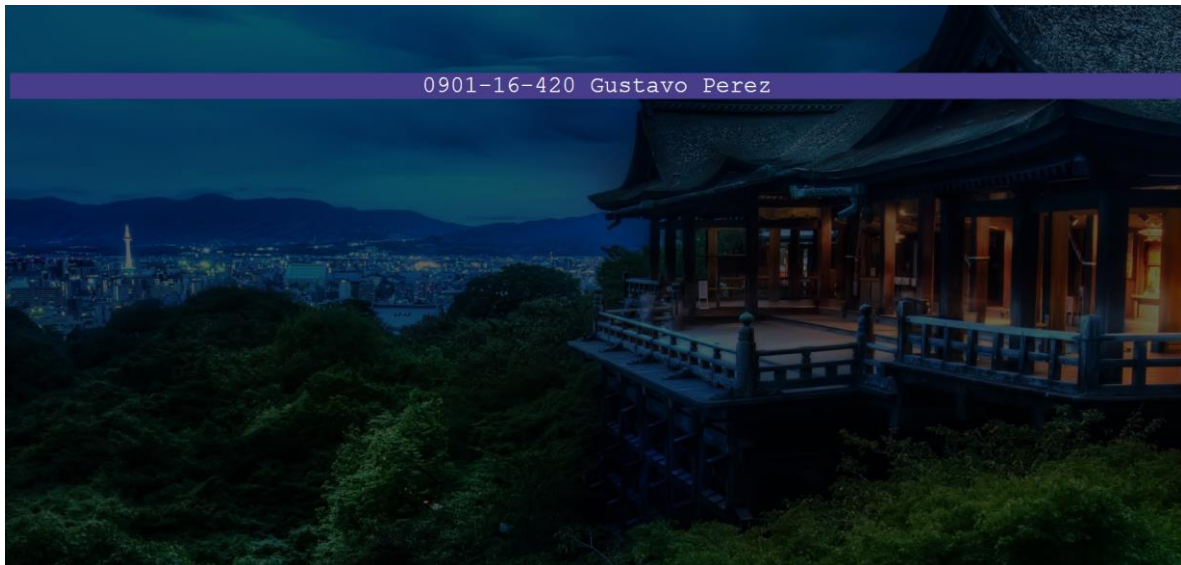
</div>

<h2> Lorem Ipsum es simplemente el texto de relleno de las imprentas y archivos de texto. Lorem Ipsum ha sido el
      texto de relleno estándar de las industrias desde el año 1500, cuando un impresor (N. del T. persona que se
      dedica a la imprenta) desconocido usó una galería de textos y los mezcló de tal manera que logró hacer un
      libro de textos especimen. No sólo sobrevivió 500 años, sino que tambien ingresó como texto de relleno en
      documentos electrónicos, quedando esencialmente igual al original. Fue popularizado en los 60s con la
      creación de las hojas "Letraset", las cuales contenian pasajes de Lorem Ipsum, y más recientemente con
      software de autoedición, como por ejemplo Aldus PageMaker, el cual incluye versiones de Lorem Ipsum.
</h2>

<br>
<br>
```

6. Se agregó una imagen de fondo para la pagina y se le dieron estilos en Css.


```
body
{
  background: #36688d;
  background-image: url(../img/fondo.jpg);
  background-repeat: no-repeat;
  background-attachment: fixed;
  background-position: 50%,50%;
  background-size: auto;
}
```



7. Se incluyo una imagen y un div con 3 contenedores Span alineados en bloque.

```
span
{
    font-family: 'Courier New', Courier, monospace;
    font-size: 1cm;
    background: #6A8A82;
    border-radius: 20px solid ;
    padding: 20px;
    margin: 3%;
    display: inline-block;
}

div
{
    background: #282726;
    border-radius: 20px;
    width: 90%;
    align-content: center;
}
```



8. Se incluyo una etiqueta de tabla tomada de un generador de código online y una de párrafo.

```
<table>
  <thead>
    <tr>
      <th>Uno</th>
      <th>Dos</th>
      <th>Tres</th>
    </tr>
  </thead>
  <tbody>
    <tr>
      <td>celda1_1</td>
      <td>celda2_1</td>
      <td>celda3_1</td>
    </tr>
    <tr>
      <td>celda1_2</td>
      <td>celda2_2</td>
      <td>celda3_2</td>
    </tr>
    <tr>
      <td>celda1_2</td>
      <td>celda2_2</td>
      <td>celda3_2</td>
    </tr>
  </tbody>
</table>

<br>
<h2> Lorem Ipsum es simplemente el texto de relleno de las imprentas y archivos de texto. Lorem Ipsum ha sido el
texto de relleno estándar de las industrias desde el año 1500, cuando un impresor (N. del T. persona que se
dedica a la imprenta) desconocido usó una galería de textos y los mezcló de tal manera que logró hacer un
libro de textos especimen. No sólo sobrevivió 500 años, sino que tambien ingresó como texto de relleno en
documentos electrónicos, quedando esencialmente igual al original. Fue popularizado en los 60s con la
creación de las hojas "Letraset", las cuales contenian pasajes de Lorem Ipsum, y más recientemente con
software de autoedición, como por ejemplo Aldus PageMaker, el cual incluye versiones de Lorem Ipsum.
</h2>
```

9. Se añadieron estilos a la tabla y al parrafo inferior.

```
table
{
    border: solid #202020;
    width: 90%;
    font-family: 'Segoe UI', Tahoma, Geneva, Verdana, sans-serif;
    text-align: center;
    text-shadow: #000;
}
thead
{
    font-size: 25px;
    background: #A37C27;
    color: #fff;
    border: solid #FFFF;
}
tbody
{
    text-align: center;
    background: #563838;
    color: #fff;
    border: solid #FFFF;
}
```


```
h2
{
    font-family: cursive;
    font-size: 0.5cm;
    background: #A37C27;
    border-radius: 20px;
    padding : 10px;
    width: 90%;
    color: #000;
}
```

Resultado final

Archivo | C:\Users\ggang\Desktop\LAB%203\index.html

Laboratorio #3

HTML + CSS



Uno Dos Tres

Uno	Dos	Tres
celda1_1	Celda2_1	Celda3_1
Celda1_2	Celda2_2	Celda3_2
Celda1_2	Celda2_2	Celda3_2

Lorem Ipsum es simplemente el texto de relleno de las imprentas y archivos de texto. Lorem Ipsum ha sido el texto de relleno estándar de las industrias desde el año 1500, cuando un impresor (N. del T. persona que se dedica a la imprenta) desconocido usó una galería de textos y los mezcló de tal manera que logró hacer un libro de textos especimen. No sólo sobrevivió 500 años, sino que también ingresó como texto de relleno en documentos electrónicos, quedando esencialmente igual al original. Fue popularizado en los 60s con la creación de las hojas "Letraset", las cuales contenían pasajes de Lorem Ipsum, y más recientemente con software de autoedición, como por ejemplo Aldus PageMaker, el cual incluye versiones de Lorem Ipsum.

0901-16-420 Gustavo Perez