

People Analytics | Mapeamento dos colaboradores da Empowerdata



207

Funcionários Ativos

R\$ 1.392.870

Custo Mensal

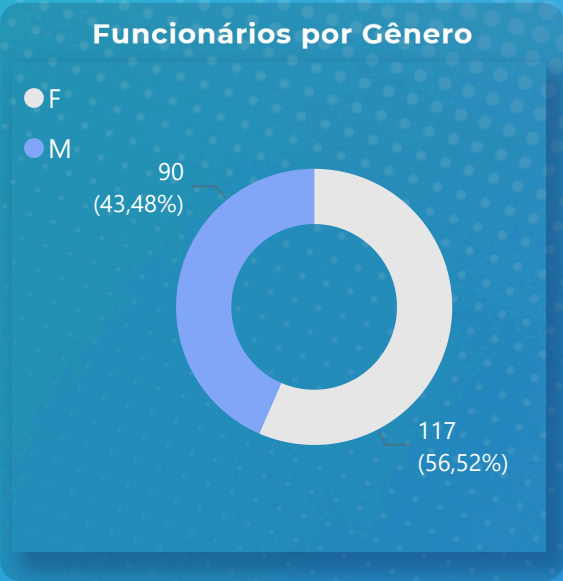
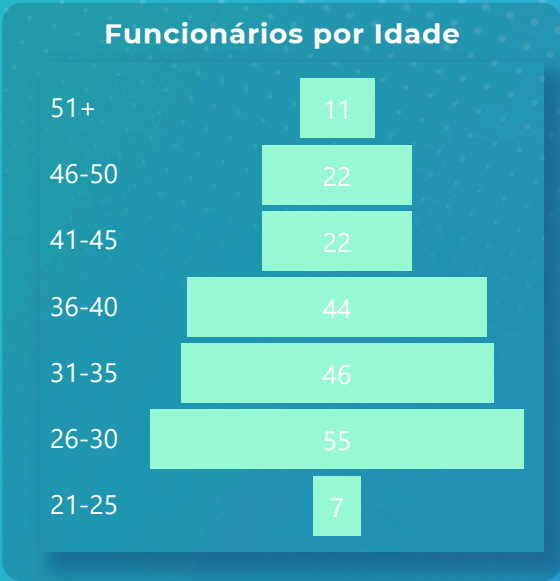
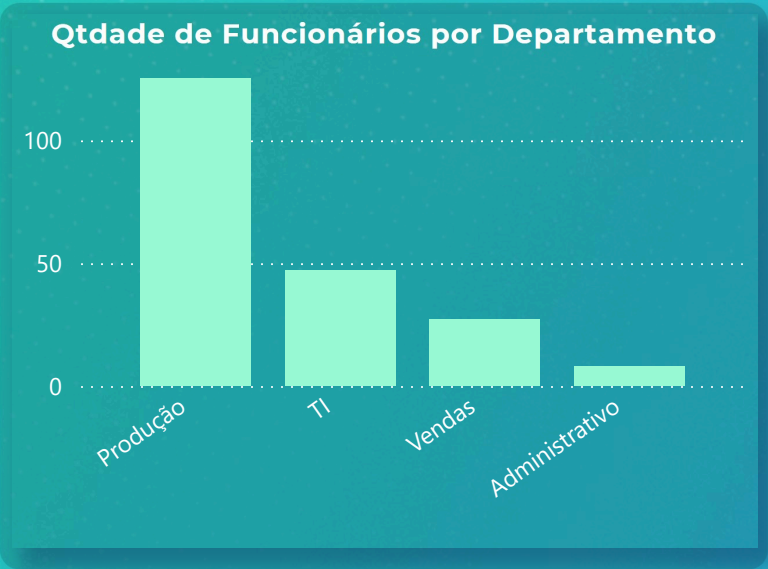
Departamento

Administrativo

Produção

TI

Vendas



Custo por Departamento

Departamento	Custo Mensal	%
Produção	R\$ 645.524	46,34%
TI	R\$ 465.715	33,44%
Engenheiro de Software	R\$ 165.413	11,88%
Gerente de TI	R\$ 86.456	6,21%
Analista de Suporte de TI	R\$ 77.194	5,54%
Analista de BI	R\$ 61.500	4,42%
Analista de Dados	R\$ 60.852	4,37%
Diretor de TI	R\$ 14.300	1,03%
Vendas	R\$ 215.200	15,45%
Total	R\$ 1.392.870	100,00%

