

Pesquisador de Objetos

Conectar

DESKTOP-N51LB16 (SQL Server 14.0.1000.169 - sa)

Bancos de Dados

Bancos de Dados do Sistema

Instantâneos do Banco de Dados

VENDAS SUCOS

Diagramas de Banco de Dados

Tabelas

Tabelas

Tabelas

Tabelas

Tabelas

Tabelas

Tabelas

Tabelas

Tabelas

Tabelas

Tabelas

Tabelas

Tabelas

Tabelas

Tabelas

Tabelas

Tabelas

Tabelas

Tabelas

Tabelas

Tabelas

Tabelas

Tabelas

Tabelas

Tabelas

Tabelas

Tabelas

Tabelas

Tabelas

Tabelas

Tabelas

Tabelas

Tabelas

Tabelas

Tabelas

Tabelas

Tabelas

Tabelas

Tabelas

Tabelas

Tabelas

Tabelas

Tabelas

Tabelas

Tabelas

Tabelas

Tabelas

Tabelas

Tabelas

Tabelas

SQLQuery13.sql - D:\AS SUCOS (sa (56))

/***** Script do comando SelectTopNRows de SSMS *****/

```
SELECT TOP (1000) [MATRICULA]
, [NOME]
, [BAIRRO]
, [COMISSÃO]
, [DATA ADMISSÃO]
, [FÉRIAS]
FROM [VENDAS SUCOS].[dbo].[VENDEDORES]
```

Novo Banco de Dados...

Nova Consulta

Script de Banco de Dados como

Tarefas

Políticas

Facetas

Iniciar PowerShell

Relatórios

Renomear

Excluir

Atualizar

Propriedades

DATA ADMISSÃO (date, nulo)

FÉRIAS (bit, nulo)

Chaves

Restrições

Gatilhos

Índices

Estatísticas

Exibições

Recursos Externos

Sinônimos

Programação

Service Broker

Armazenamento

Segurança

SUCOS_VENDAS

Diagramas de Banco de Dados

Tabelas

Desanexar...

Colocar Offline

Colocar Online

Ampliar

Criptografar Colunas...

Classify Data...

Avaliação de Vulnerabilidade

Reduzir

Fazer Backup...

Restaurar

Espelhar...

Iniciar Monitor de Espelhamento de Banco de Dados...

Enviar Logs de Transações...

Gerar Scripts...

Gerar listas de verificação de migração OLTP em memória

Extrair Aplicativo da Camada de Dados...

Implantar Banco de Dados no Banco de Dados do Microsoft Azure...

Exportar Aplicativo da Camada de Dados...

Registrar como Aplicativo da Camada de Dados...

Atualizar Aplicativo da Camada de Dados...

Excluir Aplicativo da Camada de Dados...

Importar Arquivo Simples...

Importar Dados...

Exportar Dados...

Copiar Banco de Dados...

Gerenciar Criptografia de Banco de Dados...

Localizar Resultados 1

Localizar Resultados 1

Escolher uma Fonte de Dados

Selecione a origem da qual os dados devem ser copiados.



Fonte de dados:

Flat File Source

- Geral
- Colunas
- Avançado
- Visualização

Selecione um arquivo e especifique suas propriedade e o formato.

Nome do arquivo: C:\Users\gustavo.felix\Downloads\ Procurar...

Localidade: Português (Brasil) ☐ Unicode

Página de código: 1252 (ANSI - Latino I)

Formato: Delimitado

Qualificador de texto: <nenhum>

Delimitador de linha de cabeçalho: {CR}{LF}

Linhas de cabeçalho a serem ignoradas: 0

☒ Nomes de coluna na primeira linha de dados

Help

< Back

Next >

Finish >>|

Cancel

Escolher um Destino

Especifique onde os dados devem ser copiados.

Destino:

SQL Server Native Client 11.0

Nome do servidor:

~~HELLO_WORLD_01~~

Autenticação

- ☒ Usar Autenticação do Windows
- ☐ Usar Autenticação do SQL Server

Nome de usuário:

Senha:

Banco de dados:

HELLO_WORLD_01

Atualizar

Novo...

Help

< Back

Next >

Finish >>|

Cancel

Selecionar Tabelas e Exibições de Origem

Escolha uma ou mais tabelas e exibições para cópia.



Tabelas e exibições:

<input checked="" type="checkbox"/> Origem:	Destino: BRRIOWN040142
<input checked="" type="checkbox"/> C:\Users\gustavo.felix\Downloads\Vendedores.csv	[dbo].[VENDEDORES]

Editar Mapeamentos...

Visualizar...

Help

< Back

Next >

Finish >>|

Cancel

Origem: C:\Users\gustavo.felix\Downloads\Vendedores.csv

Destino: [dbo].[VENDEDORES]

- ☐ Criar tabela de destino

Editar SQL...
- ☐ Excluir linhas na tabela de destino

☐ Ignorar e recriar tabela de destino
- ☒ Anexar linhas à tabela de destino

☐ Habilitar inserção de identidade

Mapeamentos:

Origem	Destino	Tipo	Permit...	Taman...	Precisão	Esc...	
MATRICULA	MATRÍCULA	varchar	<input type="checkbox"/>	5			
NOME	NOME	varchar	<input checked="" type="checkbox"/>	100			
COMISSÃO	COMISSÃO	float	<input checked="" type="checkbox"/>				
DATA ADMISSÃO...	DATA ADMISSÃO	date	<input checked="" type="checkbox"/>				
FERIAS	FÉRIAS	bit	<input checked="" type="checkbox"/>				
BAIRRO	BAIRRO	varchar	<input checked="" type="checkbox"/>	50			
	<ignorar>						
	BAIRRO						



Coluna de origem: BAIRRO cadeia de caracteres [DT_STR] (50)

Revisar Mapeamento de Tipo de Dados







Selecione uma tabela para verificar como seus tipos de dados são mapeados para aqueles no destino e como ela lida com problemas de conversão.



Tabela:

Origem	Destino
 C:\Users\gustavo.felix\Downloads\Vendedores.csv	 [dbo].[VENDEDORES]

Mapeamento de tipo de dados:

	Coluna de Orig...	Tipo de Origem	Coluna de Des...	Tipo de Destino	Conve...	Se Houver ...	Se Houver ...
	MATRICULA	cadeia de cara...	MATRÍCULA	varchar			
	NOME	cadeia de cara...	NOME	varchar			
	COMISSÃO	cadeia de cara...	COMISSÃO	float	<input checked="" type="checkbox"/>	Usar Global	Usar Global
	DATA ADMIS...	cadeia de cara...	DATA ADMIS...	date	<input checked="" type="checkbox"/>	Usar Global	Usar Global
	FERIAS	cadeia de cara...	FÉRIAS	bit	<input checked="" type="checkbox"/>	Usar Global	Usar Global
	BAIRRO	cadeia de cara...	BAIRRO	varchar			

Para exibir os detalhes da conversão, clique duas vezes na linha que contém o tipo de origem da coluna a ser convertida

Se Houver Erro (global)

Falha

▼

Se Houver Truncamento (global)

Falha

▼

Salvar e Executar Pacote

Indica se o pacote SSIS deve ser salvo ou não.



☒ Executar imediatamente

☐ Salvar Pacote SSIS

☒ SQL Server

☐ Sistema de arquivos

Nível de proteção do pacote:

Criptografar dados confidenciais com chave de usuário ▼

Senha:

Digite a senha novamente:

Help

< Back

Next >

Finish >>|

Cancel

A execução foi concluída com êxito



✓ Success

11 Total 0 Error
10 Success 1 Warning

Details:

	Action	Status	Message
✓	Inicializando a Tarefa Fluxo de Dados	Success	
✓	Inicializando Conexões	Success	
✓	Configuração de Comando do SQL	Success	
✓	Configurando a Conexão de Origem	Success	
✓	Configuração de Conexão de Destino	Success	
⚠	Validando	Warning	Messages...
✓	Preparação para Execução	Success	
i	Pré-executar	Success	
i	Executando	Success	
i	Copiando para [dbo].[VENDEDORES]	Success	4 filas transferidas
i	Pós-executar	Success	

Filter ▾

Stop

Report ▾

Close