



[ESQUECI MINHA SENHA](#)

ENTRAR

CH

00000111






00000111


SENHA...


[ESQUECI MINHA SENHA](#)

ENTRAR



\*\*\*\*\*






00000111

\*\*\*\*\*



[ESQUECI MINHA SENHA](#)


ENTRAR



VEÍCULO...

VIAGEM...

PRÓXIMO



12345

8001-02

PRÓXIMO



ENZO ALMEIDA

00000111

VEICULO 12345


VIAGEM 8001-02



TESTAR SISTEMA



INICIAR UTILIZAÇÃO



SOLICITAR  
MANUTENÇÃO



RELATÓRIOS



# BEM VINDO !





ENZO ALMEIDA

00000111

VEICULO 12345

VIAGEM 8001-02



TESTAR SISTEMA



INICIAR UTILIZAÇÃO



SOLICITAR  
MANUTENÇÃO



RELATÓRIOS



# CENTRO DE TESTE DOS COMPONENTES

- BASE FIXA DA PLATAFORMA
- PLATAFORMA MÓVEL
- DEGRAU DA PLATAFORMA
- RAMPA TRAVA DA CADEIRA
- RAMPA FRONTAL
- UNIDADE HIDRAULICA
- TERMINAL COM FUSÍVEL
- PLATAFORMA AUXILIAR
- SINAL LUMINOSO
- BOLSA DE BOTOEIRA
- PEGA-MAO DA PLATAFORMA



- SENSOR DE PESO
- SENSOR DE PRESENÇA
- FECHAMENTO DAS TORRES DA BASE FIXA
- FECHAMENTO DAS TORRES DA BASE FIXA
- CARRO DA PLATAFORMA MÓVEL
- CHAVE DE POSIÇÃO DE ESCADA
- FECHAMENTO DO VÃO TRASEIRO
- TRAVA DO ACELERADOR
- CÂMERA
- ABA LATERAL
- BOTOEIRA DE COMANDO



INICIAR TESTE



ENZO ALMEIDA

00000111

VEICULO 12345


VIAGEM 8001-02



TESTAR SISTEMA



INICIAR UTILIZAÇÃO



SOLICITAR  
MANUTENÇÃO



RELATÓRIOS



LIGAR




DESLIGAR

SUBIR PLATAFORMA



DESCER PLATAFORMA



- ✓ FREIOS
- ✓ ACESSO
- ✓ PESO
- ✓ TRAVA



ENZO ALMEIDA

00000111

VEICULO 12345


VIAGEM 8001-02



TESTAR SISTEMA



INICIAR UTILIZAÇÃO




SOLICITAR  
MANUTENÇÃO



RELATÓRIOS



## DEFEITO ENCONTRADO NA UNIDADE HIDRÀULICA



O DEFEITO ENCONTRADO PODE COMPROMETER O  
FUNCIONAMENTO DO ELEVADOR EM SUA EXECUÇÃO,  
DESEJA CONFIRMAR SOLICITAÇÃO DE MANUTENÇÃO ?



SIM



NÃO



ENZO ALMEIDA

00000111

VEICULO 12345


VIAGEM 8001-02



TESTAR SISTEMA



INICIAR UTILIZAÇÃO



SOLICITAR  
MANUTENÇÃO




RELATÓRIOS




SOLICITAÇÃO CONFIRMADA COM  
SUCESSO!

OS1234567




## CONCLUÍDO



SETOR... 


ENTRAR



ADMINISTRATIVO/GERÊNCIA ▼

ADMINISTRATIVO/GERÊNCIA  
MANUTENÇÃO/MECÂNICA  
T.I.

ENTRAR



[ESQUECI MINHA SENHA](#)

ENTRAR






RICARDO SOARES

10

SETOR - ADMINISTRATIVO/GERENCIA




RELATÓRIOS  
DE  
MANUTENÇÃO




RELATÓRIO  
DE  
UTILIZAÇÃO



RELATÓRIOS  
DE  
CUSTOS



# BEM VINDO !






RICARDO SOARES

10

SETOR - ADMINISTRATIVO/GERENCIA




VALIDAÇÃO  
DE  
FUNCIONÁRIO



CADASTRO  
DE  
PARCEIROS

# BEM VINDO !







RICARDO SOARES

10

SETOR - ADMINISTRATIVO/GERENCIA



RELATÓRIOS  
DE  
MANUTENÇÃO



RELATÓRIO  
DE  
UTILIZAÇÃO



RELATÓRIOS  
DE  
CUSTOS



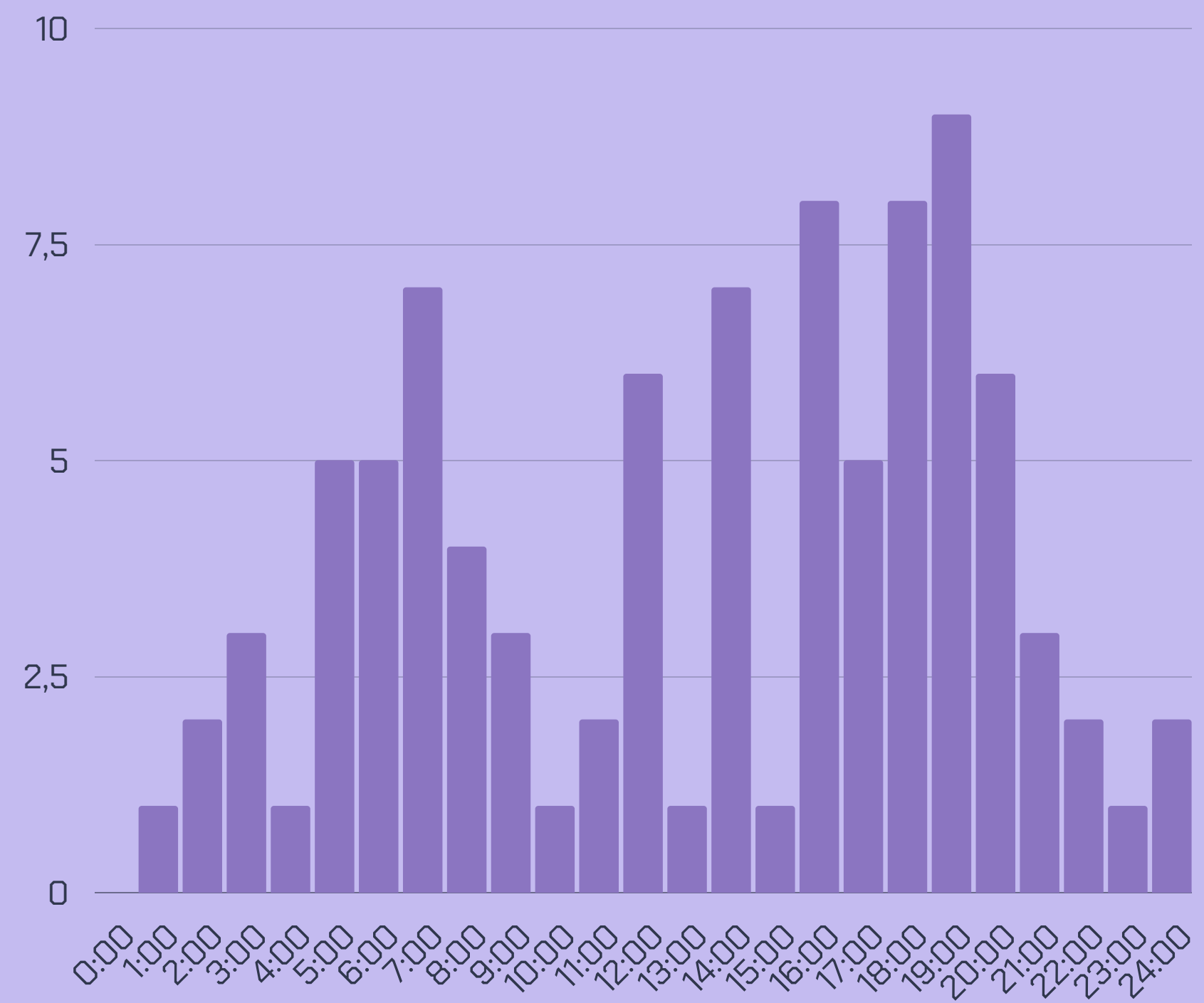
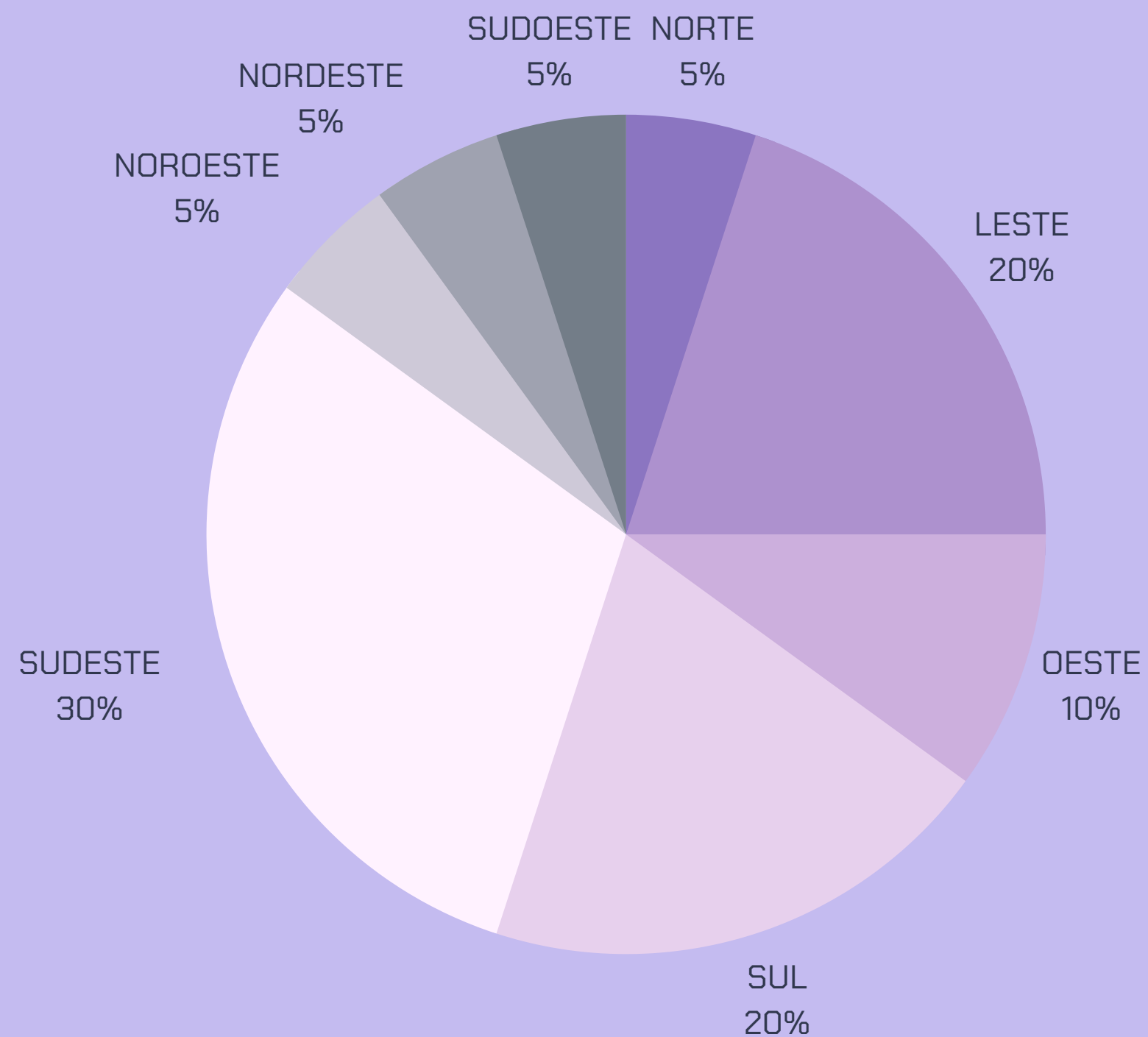
LINHA


PERÍODO

DE



ATÉ





 CORRETIVA




COMPONENTE	QUANTIDADE DE TROCAS	COMPRAS(R\$)	PRÓXIMA TROCA
SENSOR DE PESO	2	60,00	24/12/2027
CÂMERA	-	-	-
TRAVA DO ACELERADOR	3	300,00	10/06/2025



RICARDO SOARES

10

SETOR - ADMINISTRATIVO/GERENCIA



PESQUISAR POR NOME

PESQUISAR POR USUARIO



VALIDAÇÃO  
DE  
FUNCIONÁRIO



CADASTRO  
DE  
PARCEIROS



PESQUISAR POR SETOR

CONFIRMAR VALIDAÇÃO ?

NÃO

SIM

NOME

☐ ENZO ALMEIDA

☐☐

USUARIO

12345678

SETOR

OPERÁRIO

VALIDAR ?






RICARDO SOARES

10

SETOR - ADMINISTRATIVO/GERENCIA



VALIDAÇÃO  
DE  
FUNCIONÁRIO



CADASTRO  
DE  
PARCEIROS



PARCEIRO

☒ CADASTRAR

☐ CONSULTAR

NOME FANTASIA

RAZÃO SOCIAL

CNPJ

TEL

CEP

BAIRRO

E-MAIL

R

IDADE


Nº

UF


CONFIRMAR CADASTRO ?

NÃO


SIM



CANCELAR



APAGAR




SALVAR



RICARDO SOARES

10

SETOR - ADMINISTRATIVO/GERENCIA



VALIDAÇÃO  
DE  
FUNCIONÁRIO



CADASTRO  
DE  
PARCEIROS



PARCEIRO



CADASTRAR



CONSULTAR

NOME FANTASIA

GHM SOLUÇÕES TECNOLÓGICAS

RAZÃO SOCIAL

GHM SOLUÇÕES TECNOLÓGICAS

CNPJ

27.787.260/0002-10

DESEJA EXCLUIR  
CADASTRO ?

NÃO

SIM



GHM SOLUÇÕES TECNOLÓGICAS

27.787.260/0002-10



EDITAR



VER



EXCLUIR





JOSE ROSA

12033

SETOR - MANUTENÇÃO/MECÂNICA




ESTOQUE DE  
PEÇAS



TESTAGEM  
ATUALIZADA



SITUAÇÃO DE  
VEÍCULOS



SOLITAÇÃO  
DE  
MANUTENÇÃO  
EXTERNA




# BEM VINDO !



JOSE ROSA

12033

SETOR - MANUTENÇÃO/MECÂNICA




ESTOQUE DE  
PEÇAS



TESTAGEM  
ATUALIZADA



SITUAÇÃO DE  
VEÍCULOS



SOLITAÇÃO  
DE  
MANUTENÇÃO  
EXTERNA



PESQUISAR POR COMPONENTE

CILINDRO HIDRÁULICO

PESQUISAR POR PEÇA

PEÇA	QUANTIDADE	COMPONENTE
<input type="radio"/> ÊMBOLO	10	CILINDRO HIDRÁULICO
<input type="radio"/> BUCHA	20	CILINDRO HIDRÁULICO
<input type="radio"/> KIT REPARO	5	CILINDRO HIDRÁULICO

QUANTIDADE DE PEÇAS

CONFIRMAR SOLICITAÇÃO ?

NÃO



SIM



SOLICITAR PEÇA ?






JOSE ROSA

12033

SETOR - MANUTENÇÃO/MECÂNICA




ESTOQUE DE  
PEÇAS



TESTAGEM  
ATUALIZADA



SITUAÇÃO DE  
VEÍCULOS



SOLITAÇÃO  
DE  
MANUTENÇÃO  
EXTERNA



## CENTRO DE TESTE DOS COMPONENTES

BASE FIXA DA PLATAFORMA  
PLATAFORMA MÓVEL  
DEGRAU DA PLATAFORMA  
RAMPA TRAVA DA CADEIRA  
RAMPA FRONTAL  
UNIDADE HIDRAULICA  
TERMINAL COM FUSÍVEL  
PLATAFORMA AUXILIAR  
SINAL LUMINOSO  
BOLSA DE BOTOEIRA  
PEGA-MAO DA PLATAFORMA



SENSOR DE PESO

SENSOR DE PRESENÇA

FECHAMENTO DAS TORRES DA BASE FIXA

FECHAMENTO DAS TORRES DA BASE FIXA

CARRO DA PLATAFORMA MÓVEL

CHAVE DE POSIÇÃO DE ESCADA

FECHAMENTO DO VÃO TRASEIRO

TRAVA DO ACELERADOR

CÂMERA

ABA LATERAL

BOTOEIRA DE COMANDO



**INICIAR TESTE**



LIBERADO



JOSE ROSA

12033

SETOR - MANUTENÇÃO/MECÂNICA




ESTOQUE DE  
PEÇAS



TESTAGEM  
ATUALIZADA



SITUAÇÃO DE  
VEÍCULOS



SOLITAÇÃO  
DE  
MANUTENÇÃO  
EXTERNA



PESQUISAR POR PARCEIRO

DESCRIÇÃO

GHM SOLUÇÕES TECNOLÓGICAS  
COHYBRA  
COSTEX

ENVIAR SOLICITAÇÃO ?

NÃO



SIM



SOLICITAR MANUTENÇÃO EXTERNA ?

