



Suivi des dépenses Telecom



Identifiant



Mot de passe

Se connecter

[Mot de passe oublié ?](#)



Accueil



Tech.



Finan.



Conso.



Optim.



Toutes les Business Unit



N° de compte client



De

Jan. 2018



à

Déc. 2018



Jan. 2018

Déc. 2018

État du parc sur la période



Répartition Lignes



35%

402

Smartphones en fin de période



217

Voix seule

4G

120

Cartes Data



402

Smartphones



13

Autres

Évolution du parc téléphonique



Répartition Coûts



Par rapport à la même période précédente

433

K€ HT facturés au total sur la période

Abonnements

150 K€

Consommation

151 K€

Autres

132 K€

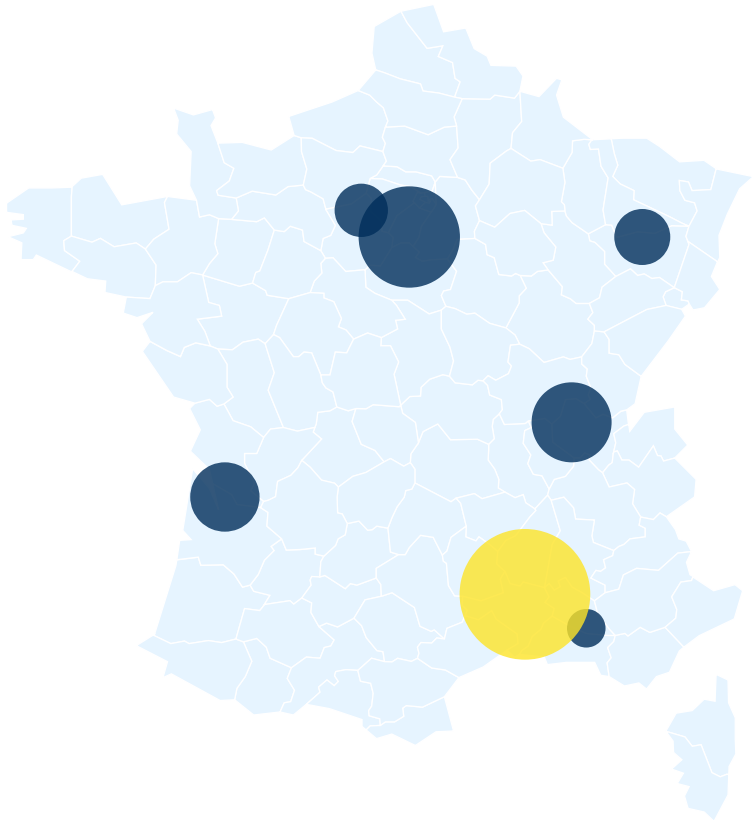
Total HT facturé

433 K€

Évolution des dépenses



Répartition Géographique



Business Units



Comptes clients

Détail des consommations



Accueil



Tech.



Finan.



Conso.



Optim.



Toutes les Business Unit ▼



N° de compte client ▼



De

Jan. 2018 ▼

à

Déc. 2018 ▼



Évolution technique sur la période

Jan. 2018

Déc. 2018



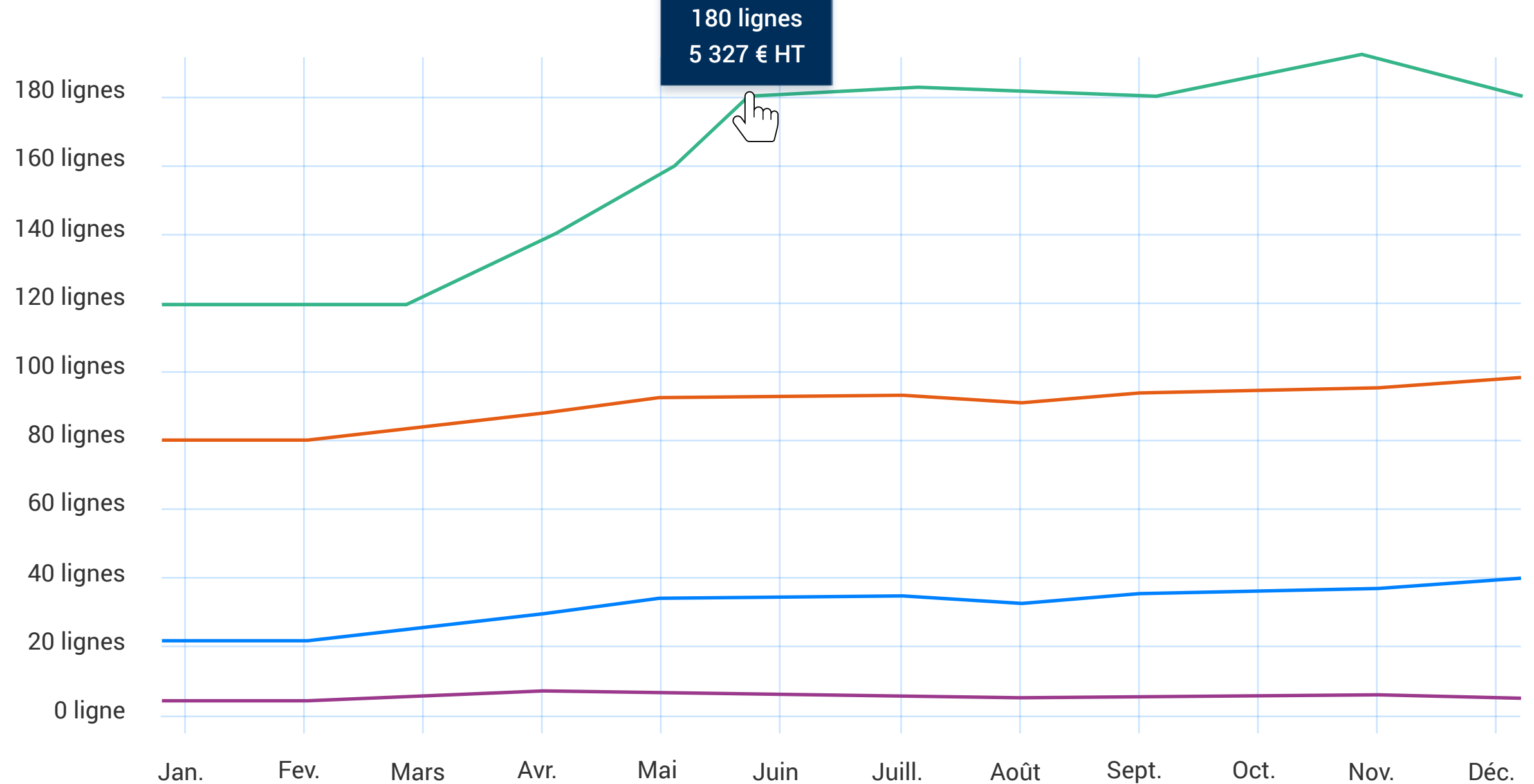
Nombres de lignes par type

Voix seule

Smartphones

Carte data

Autres





Accueil



Tech.



Finan.



Conso.



Optim.



Toutes les Business Unit



N° de compte client



De

Jan. 2018



à

Déc. 2018



Évolution financière sur la période

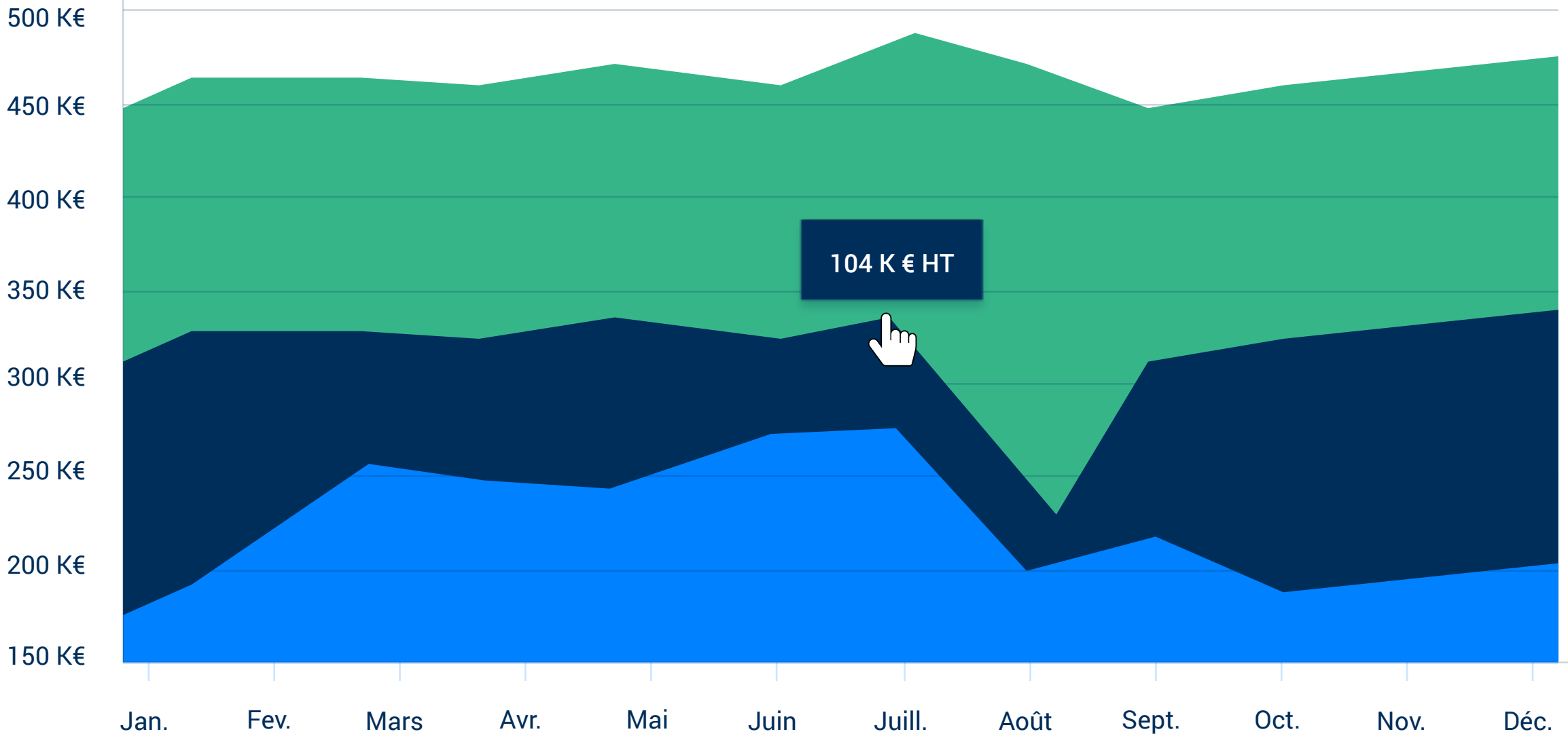
Jan. 2018

Déc. 2018



Dépenses par type de coûts

Abonnements Consommation Autres





Accueil



Tech.



Finan.



Conso.



Optim.



Toutes les Business Unit

N° de compte client

De Jan. 2018

à Déc. 2018

Consommation sur la période

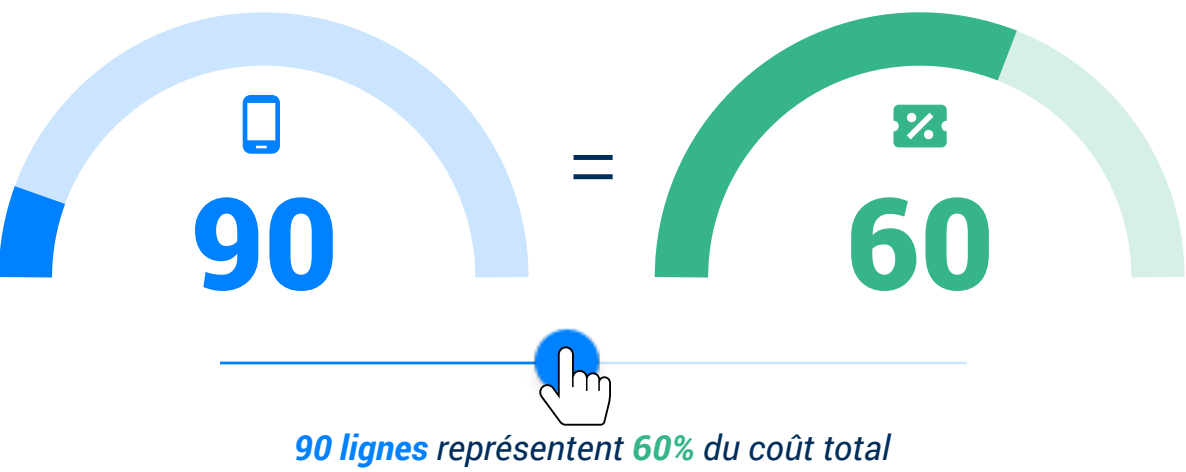
Jan. 2018

Déc. 2018



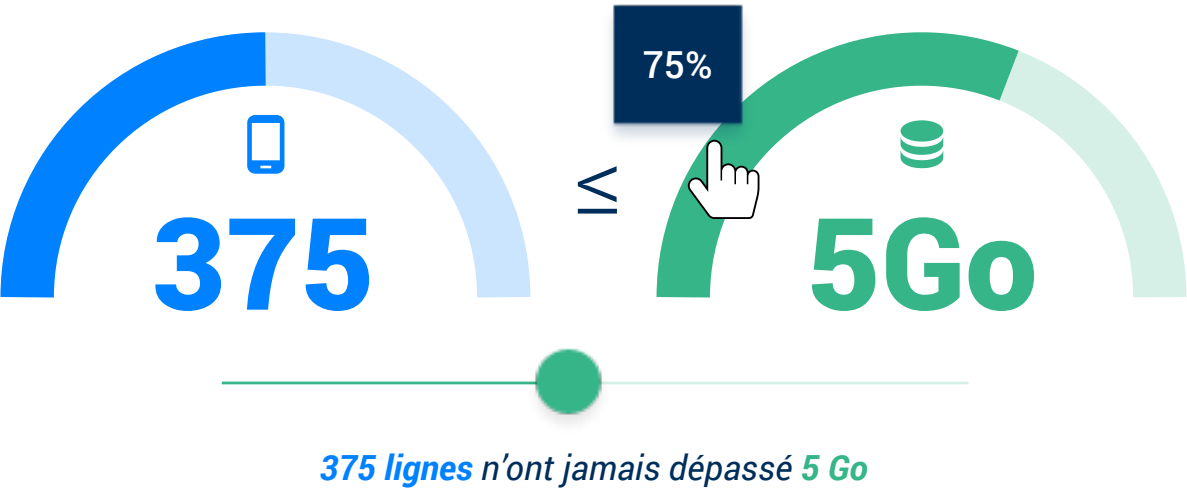
Pourcentage
Facture

Détails



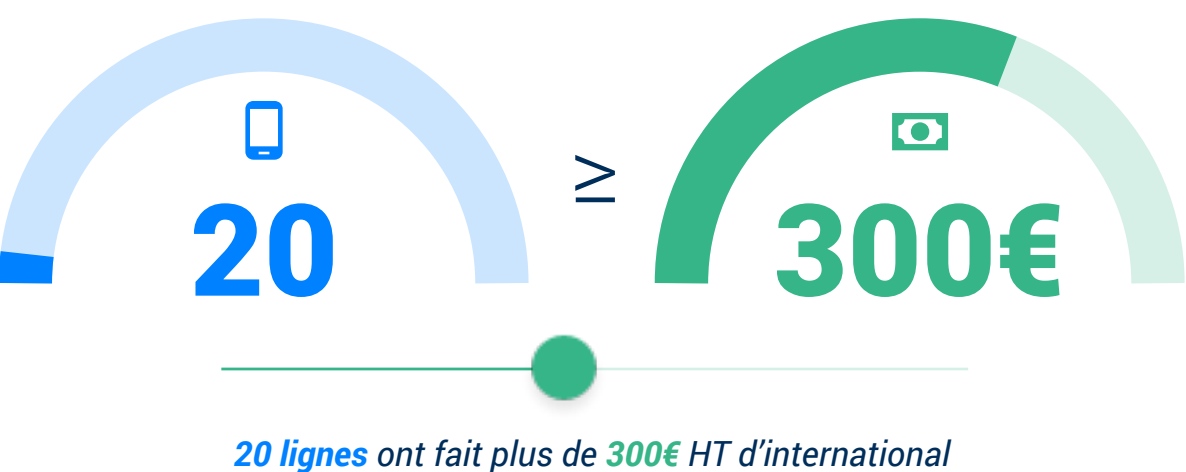
Utilisation
Fair-Use Data

Détails



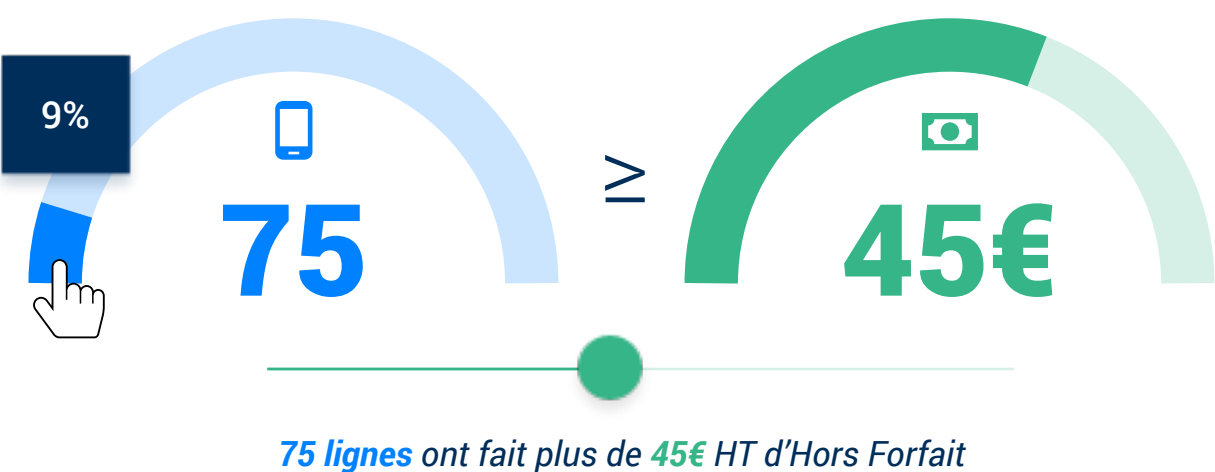
Dépense
International

Détails



Dépense
Hors Forfait

Détails





Accueil



Tech.



Finan.



Conso.



Optim.



Retour



Toutes les Business Unit

N° de compte client

De

Jan. 2018

à

Déc. 2018

Consommation sur la période

Jan. 2018

Déc. 2018



Pourcentages des dépenses par lignes

Coût

100%

90%

75%

60%

45%

30%

15%

0%

10

101

201

301

401

501

601

701

Lignes

104 K € HT



% dépenses	Nb de lignes
25 %	70 lignes
50 %	100 lignes
75 %	297 lignes
100 %	701 lignes



Accueil



Tech.



Finan.



Conso.



Optim.



Retour



Toutes les Business Unit

N° de compte client

De

Jan. 2018

à

Déc. 2018

Consommation sur la période

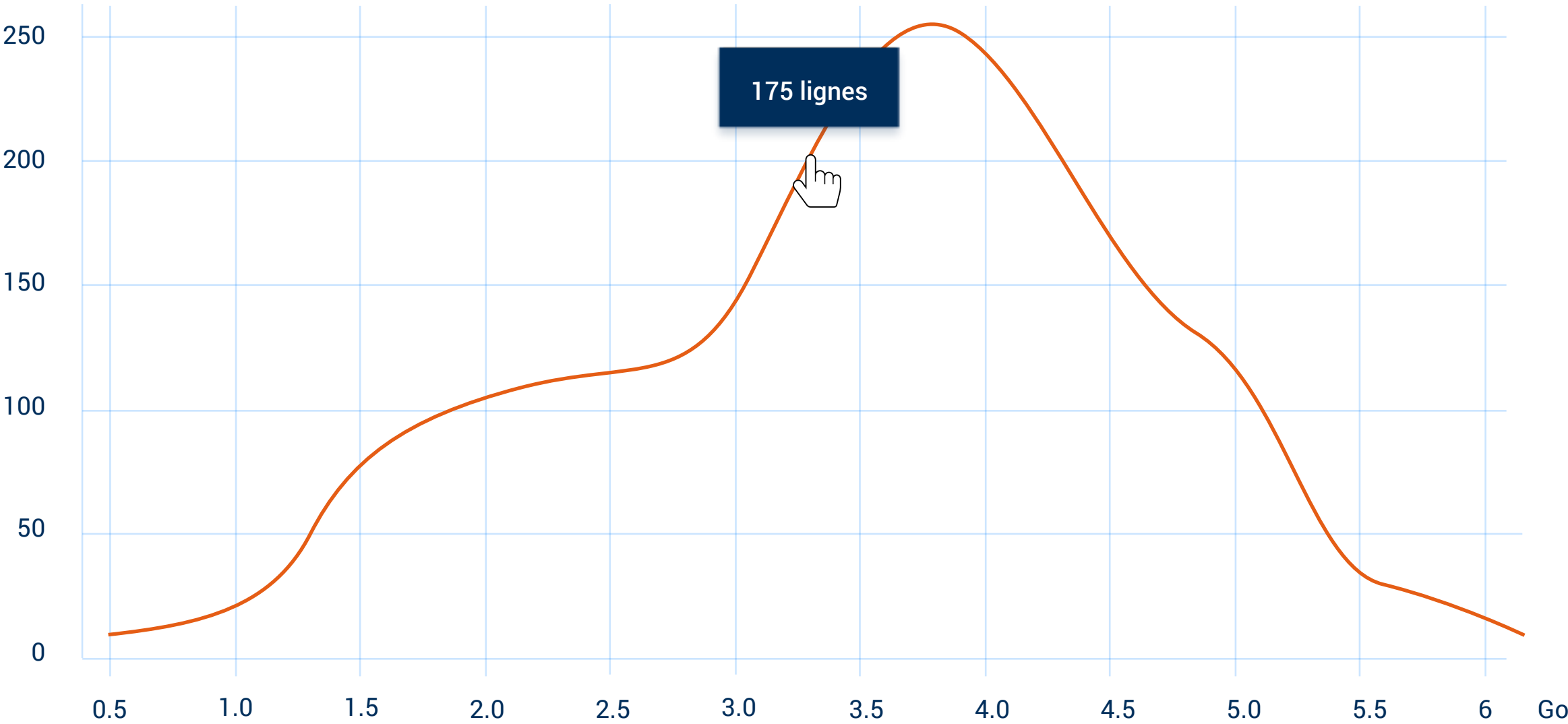
Jan. 2018

Déc. 2018



Consommation data par ligne

Lignes



Consommation sur la période



Détails des consommations par utilisateur

[illegible]